

宮城県感染症発生動向調査情報(月報)
2016年9月

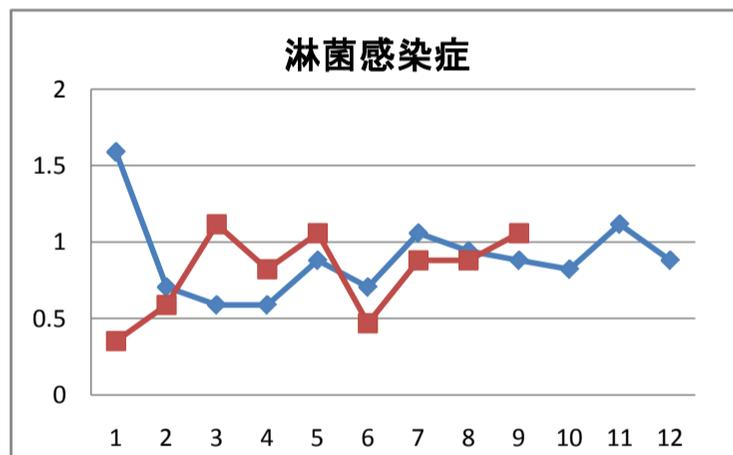
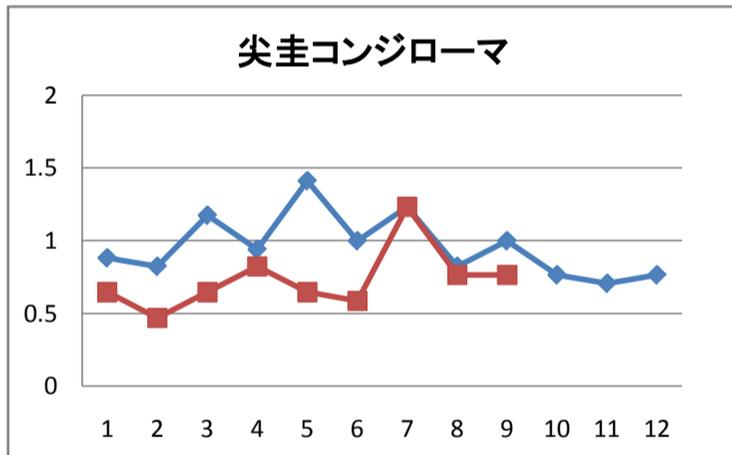
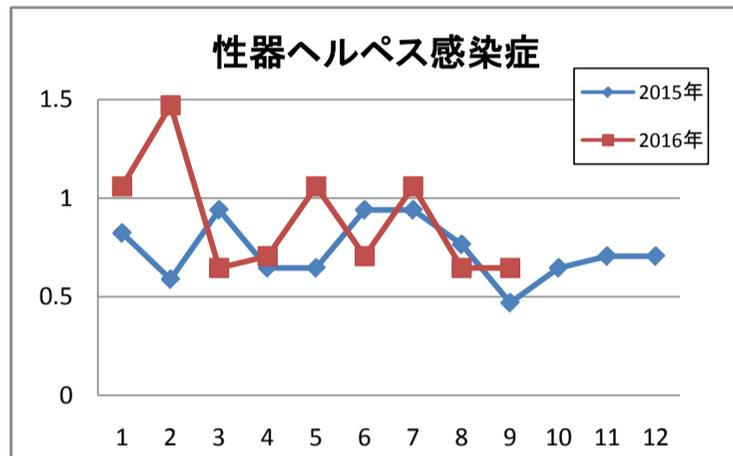
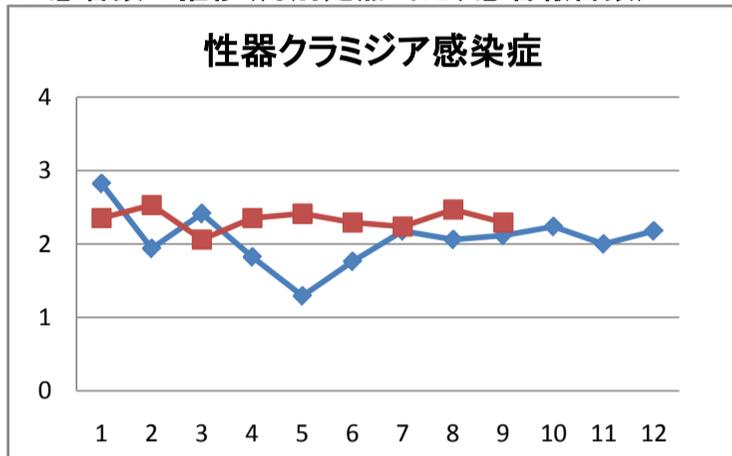
発行 平成28年10月13日

1. 月報集計

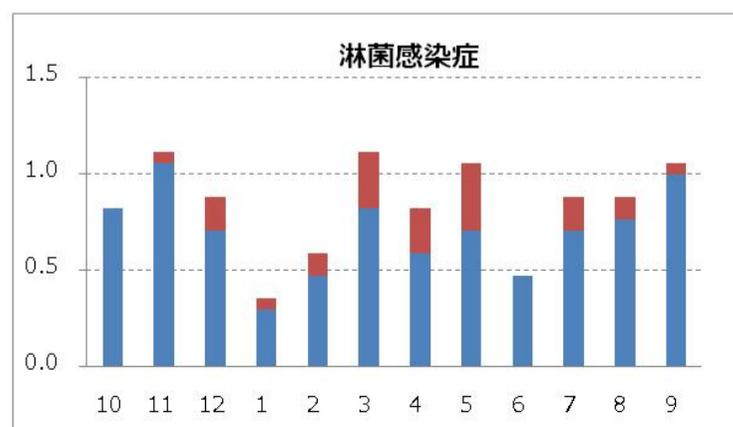
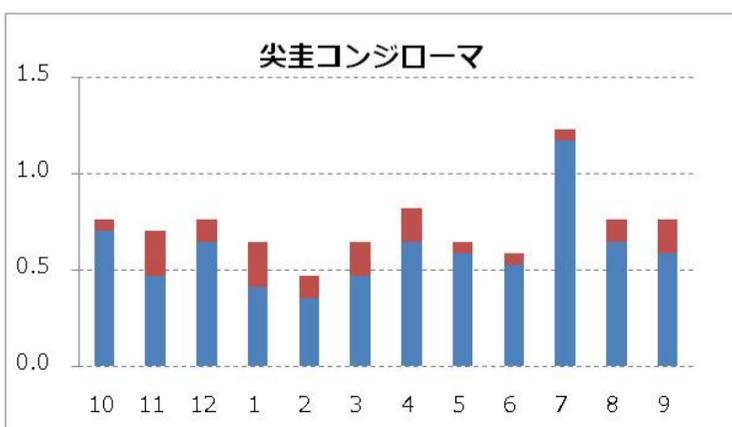
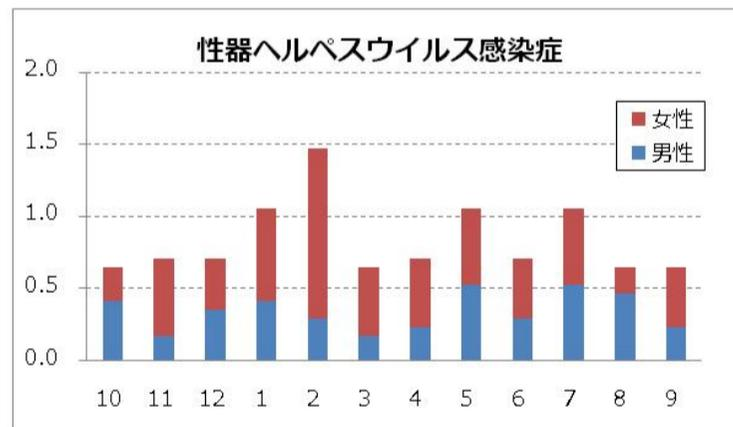
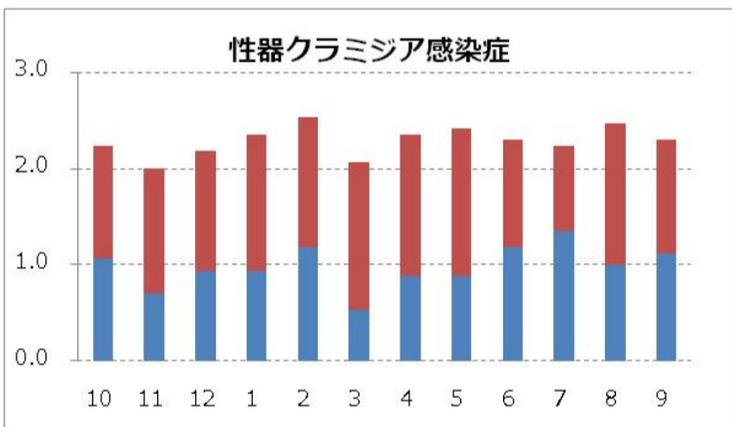
上段: 報告数, 下段: 定点当たり報告数

疾病名	保健所								仙台市	宮城県(含む仙台市)			平成28年 累計
	仙南	塩釜	大崎	栗原	登米	石巻	気仙沼	男		女	総計		
1 性器クラミジア感染症	1 1.00	3 1.00	3 1.50	0	1 1.00	1 1.00	0	30 3.75	19 1.12	20 1.18	39 2.29	357 21.00	
2 性器ヘルペスウイルス感染症	0	0	0	0	0	1 1.00	0	10 1.25	4 0.24	7 0.41	11 0.65	138 8.12	
3 尖圭コンジローマ	0	1 0.33	0	0	1 1.00	0	0	11 1.38	10 0.59	3 0.18	13 0.76	112 6.59	
4 淋菌感染症	0	1 0.33	9 4.50	0	0	0	0	8 1.00	17 1.00	1 0.06	18 1.06	123 7.24	
5 メチシリン耐性黄色ブドウ球菌感染症	0	4 4.00	1 1.00	1 1.00	3 3.00	2 2.00	2 2.00	0	9 0.75	4 0.33	13 1.08	168 14.00	
6 ペニシリン耐性肺炎球菌感染症	0	0	0	0	0	0	0	0	0	0	0	25 2.08	
7 薬剤耐性緑膿菌感染症	0	0	0	0	0	0	0	0	0	0	0	3 0.25	

2. 患者数の推移(月別定点当たり患者報告数)



3. 過去12カ月男女比(月別定点当たり患者報告数)



4. 全数把握対象疾患報告状況

疾患名	9月			2016年累計 県全域	
	宮城県	仙台市	県全域		
二類感染症	結核	16	13	29	336
三類感染症	コレラ				0
	細菌性赤痢				2
	腸管出血性大腸菌感染症	10	4	14	89
四類感染症	E型肝炎		1	1	6
	A型肝炎				4
	つつが虫病				4
	デング熱		2	2	3
	マラリア		1	1	2
	レジオネラ症	3		3	29
	レプトスピラ症				0
五類感染症	アメーバ赤痢	1	2	3	15
	ウイルス性肝炎				3
	カルバペネム耐性腸内細菌感染症		2	2	15
	急性脳炎				1
	クロイツフェルト・ヤコブ病				3
	劇症型溶血性レンサ球菌感染症				8
	後天性免疫不全症候群				7
	ジアルジア症				0
	梅毒	1	1	2	13
	破傷風		1	1	4
	風しん				1
	麻しん				0
	侵襲性インフルエンザ菌感染症				1
	侵襲性肺炎球菌感染症	1		1	40
	水痘(入院例)				1
播種性クリプトコックス症				4	

宮城県保健環境センター(宮城県結核・感染症情報センター)

電話 022-257-7228 FAX 022-256-3362

ホームページアドレス: <http://www.pref.miyagi.jp/soshiki/hokans//kansen-center.html>