

令和 4 年

宮城の港湾統計

宮城県土木部港湾課

例 言

- 1 本書は、統計法に基づく指定統計として、港湾調査規則（昭和26年3月10日運輸省令第13号）により実施した港湾調査の結果を主たる内容として、宮城県の港勢を収録したものである。
- 2 本書に計上した数値の調査期間は、令和4年1月から令和4年12月までの1年間である。
- 3 本県における調査港湾は、次のとおりである。
 - (1) 甲種港湾 仙台塩釜港（仙台港区・塩釜港区・石巻港区・松島港区）
 - (2) 乙種港湾 気仙沼港，雄勝港，荻浜港，女川港，金華山港※県管理港湾のうち、表浜港及び御崎港は、調査対象港湾に指定されていない。
※平成27年1月の調査対象港湾の改正により、港湾調査規則上、仙台塩釜港は石巻港及び松島港を加え、4港区からなる新たな仙台塩釜港となった。本書においては平成26年以前の石巻港及び松島港も仙台塩釜港の石巻港区及び松島港区として統計を整理している。
ただし、仙台塩釜港としての統計値は、平成26年以前は仙台港区及び塩釜港区の値とし、平成27以降は統合後の4港区（仙台港区、塩釜港区、石巻港区、松島港区）の値としている。
- 4 船舶及び貨物は、次の方法により調査、集計したものである。
 - (1) 入港船舶は、積載貨物の有無にかかわらず、総トン数5トン以上の船舶について調査したものである。
 - (2) 海上出入貨物は、船舶及びはしけにより出入した貨物をすべて調査したものである。
 - (3) 貨物の数量は、トン単位であり、原則として「フレート・トン」による。すなわち、容積は1.133m³（40立方フィート）、重量は1,000kgをもって1トンとしており、重量又は容積においていずれか大なる方をもって計算したものである。ただし、商慣習上、上記の原則によらない貨物は商慣習によることとした。
 - (4) 自動車航送船（フェリーボート）による貨物数量は、航送車輛（自動車）台数に車種別換算率（容積トン）を乗じたものである。
- 5 貨物の品種分類は、「港湾統計に用いる品種分類」（平成11年12月13日運情統第263号の2）によるものである。
なお、輸送貨物品目分類の改訂に伴い平成30年1月以降の調査分より「321:石油製品」としていた分類を「320:揮発油」「321:その他の石油」の2つの分類としている。

目 次

【全港湾】

1	グラフで見る宮城の港湾	1
2	概 要	12
2-1	入港船舶の概要	12
2-2	海上出入貨物の概要	13
3	入港船舶隻数及び海上出入貨物	16
(1)	入港船舶隻数及び総トン数年次別表	16
(2)	海上出入貨物の年次別表	17
(3)	海上出入貨物の公共専用別表	18
(4)	海上出入貨物の品種別表	19
(5)	宮城県港湾取扱貨物量年次別総括表	20

【甲種港湾】

仙台塩釜港

1	グラフで見る仙台塩釜港	21
2	概 要	32
2-1	入港船舶の概要	32
2-2	海上出入貨物の概要	33
2-3	施設利用の概要	36
3	入港船舶	37
(1)	入港船舶年次別表	37
(2)	入港最大船舶年次別表	37
(3)	入港船舶船種別月別表	38
(4)	入港船舶トン数階級別表	39
(5)	船舶乗降人員年次別表	40
(6)	船舶乗降人員月別表	40
4	海上出入貨物	41
(1)	海上出入貨物の年次別表	41
(2)	海上出入貨物の公共専用別表	42
(3)	海上出入貨物の品種別表	43
(4)	海上出入貨物の品種別月別表 (輸出)	44
(5)	〃 (輸入)	45
(6)	〃 (移出)	46
(7)	〃 (移入)	47
(8)	コンテナ貨物年次別表	48

仙台塩釜港 (仙台港区)

1	グラフで見る仙台塩釜港 (仙台港区)	51
2	概 要	62
2-1	入港船舶の概要	62
2-2	海上出入貨物の概要	63
2-3	施設利用の概要	66
3	入港船舶	67
(1)	入港船舶年次別表	67

(9)	海上出入貨物の品種別港別表（内国貿易）	246
(10)	" （自航）	249
(11)	外国貿易相手国別品種別表	250
(12)	内国貿易相手都道府県別品種別表	252
5	港湾施設の利用状況	256
(1)	泊地係船岸及び本船荷役集計表	256
(2)	係留施設別貨物集計表	256
(3)	係留施設別品種別貨物取扱数量表（合計）	257
(4)	" （輸出）	258
(5)	" （輸入）	259
(6)	" （移出）	260
(7)	" （移入）	261
(8)	上屋利用状況表	262
(9)	陸上貯木場利用状況表	262

仙台塩釜港（松島港区）

1	グラフで見る仙台塩釜港（松島港区）	263
2	概 要	264
2-1	入港船舶の概要	264
3	入港船舶	265
(1)	入港船舶年次別表	265
(2)	入港最大船舶年次別表	265
(3)	入港船舶船種別月別表	266
(4)	入港船舶トン数階級別表	267
(5)	船舶乗降人員年次別表	268
(6)	船舶乗降人員月別表	268

【乙種港湾】

気仙沼港

1	入港船舶年次別表	269
2	船舶乗降人員年次別表	269
3	海上出入貨物の年次別表	270
4	海上出入貨物の品種別表	271

雄 勝 港

1	入港船舶年次別表	272
---	----------	-----

荻 浜 港

1	入港船舶年次別表	273
2	海上出入貨物の年次別表	274

女川港

1	入港船舶年次別表	275
2	船舶乗降人員年次別表	275
3	海上出入貨物の年次別表	276
4	海上出入貨物の品種別表	277

金華山港

1	入港船舶年次別表	278
2	船舶乗降人員年次別表	278
3	海上出入貨物の年次別表	279
4	海上出入貨物の品種別表	280

【資料】

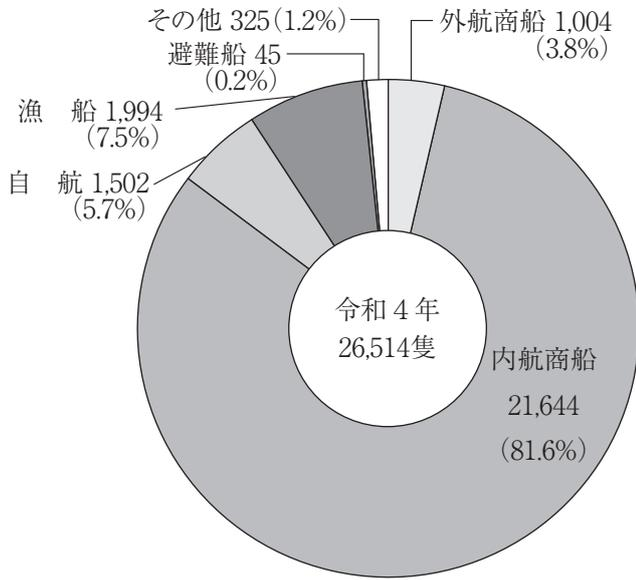
1	港湾調査に用いる品種分類表	281
2	貨物数量の単位	288

全 港 湾

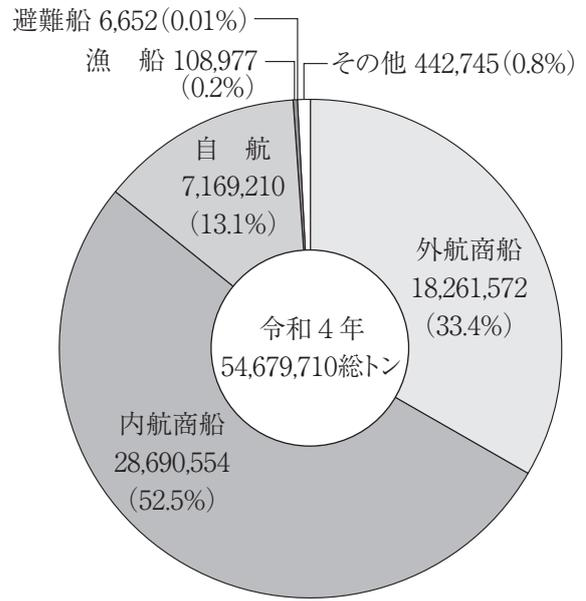
1. グラフで見る宮城の港湾

入港船舶の部

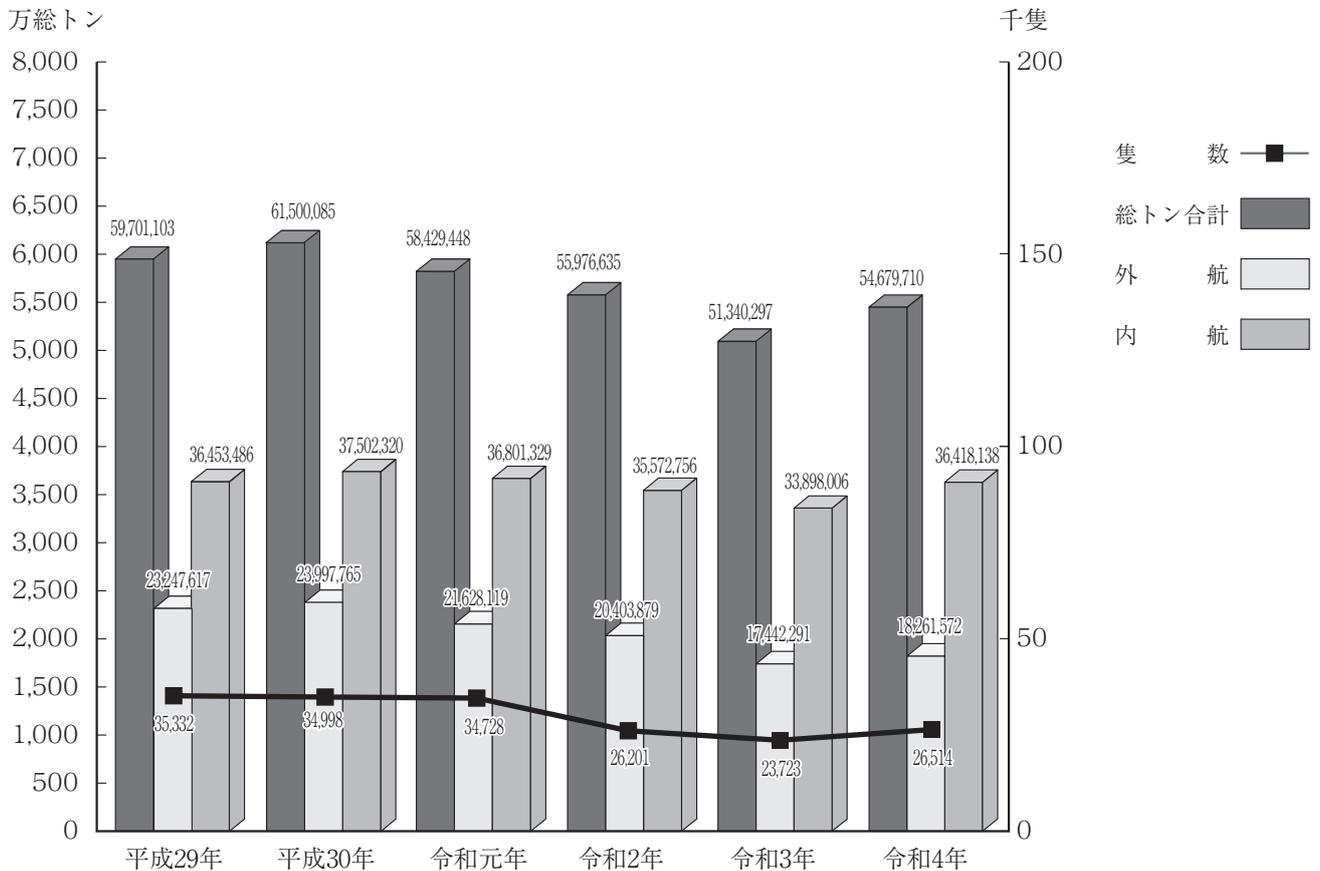
(1) 船種別隻数比較



(2) 船種別総トン数比較

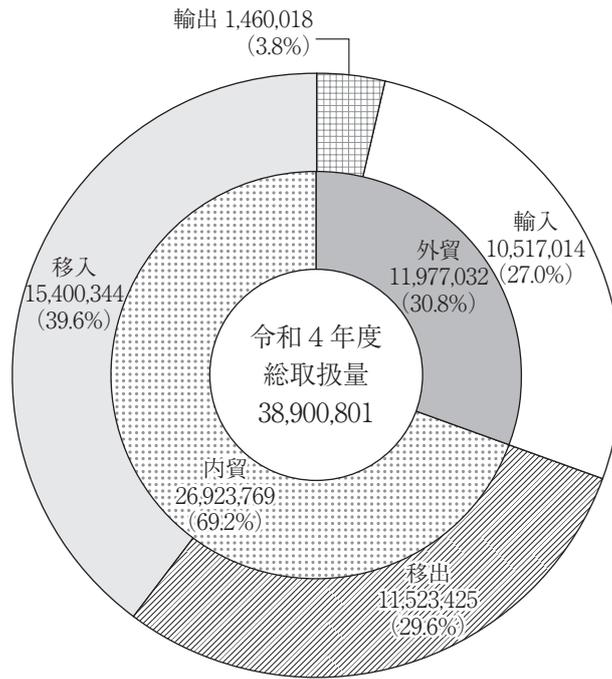


(3) 入港船舶年次比較

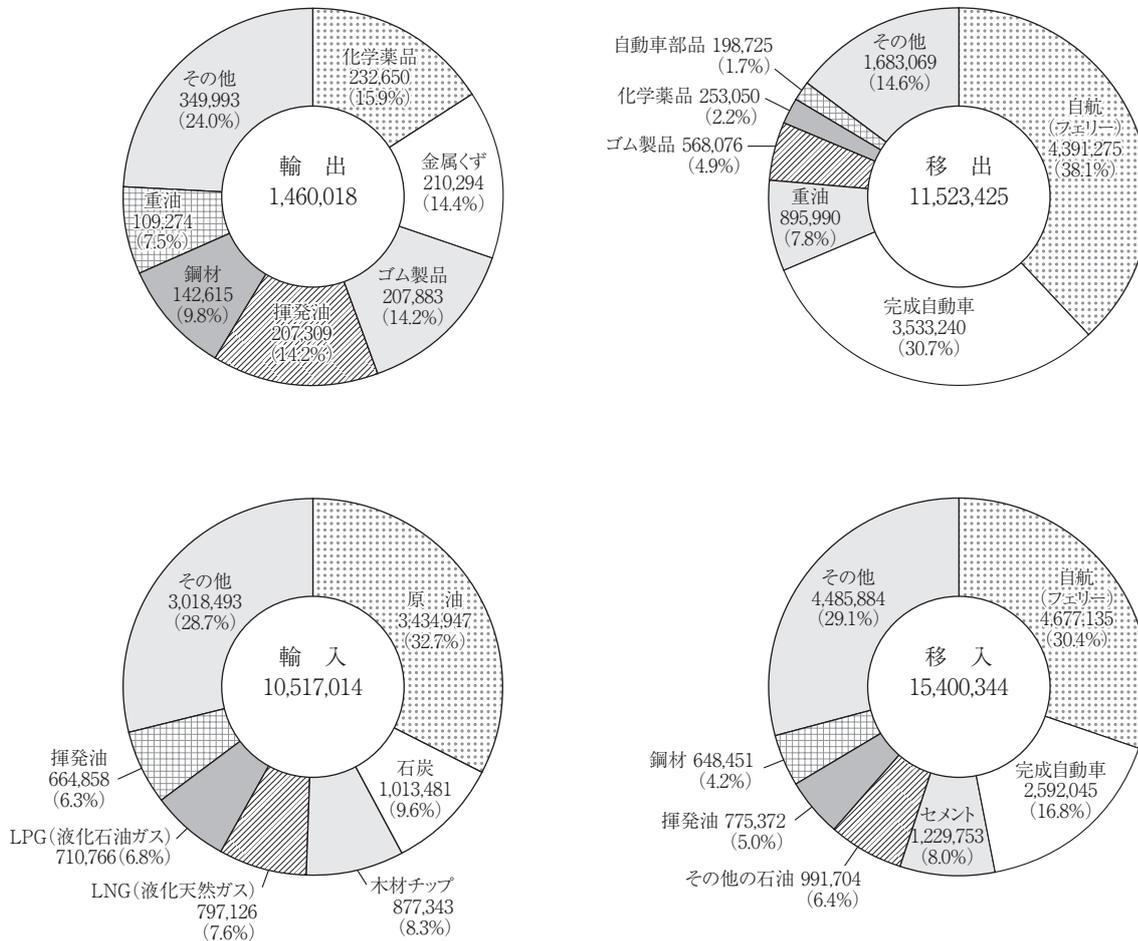


海上出入貨物の部

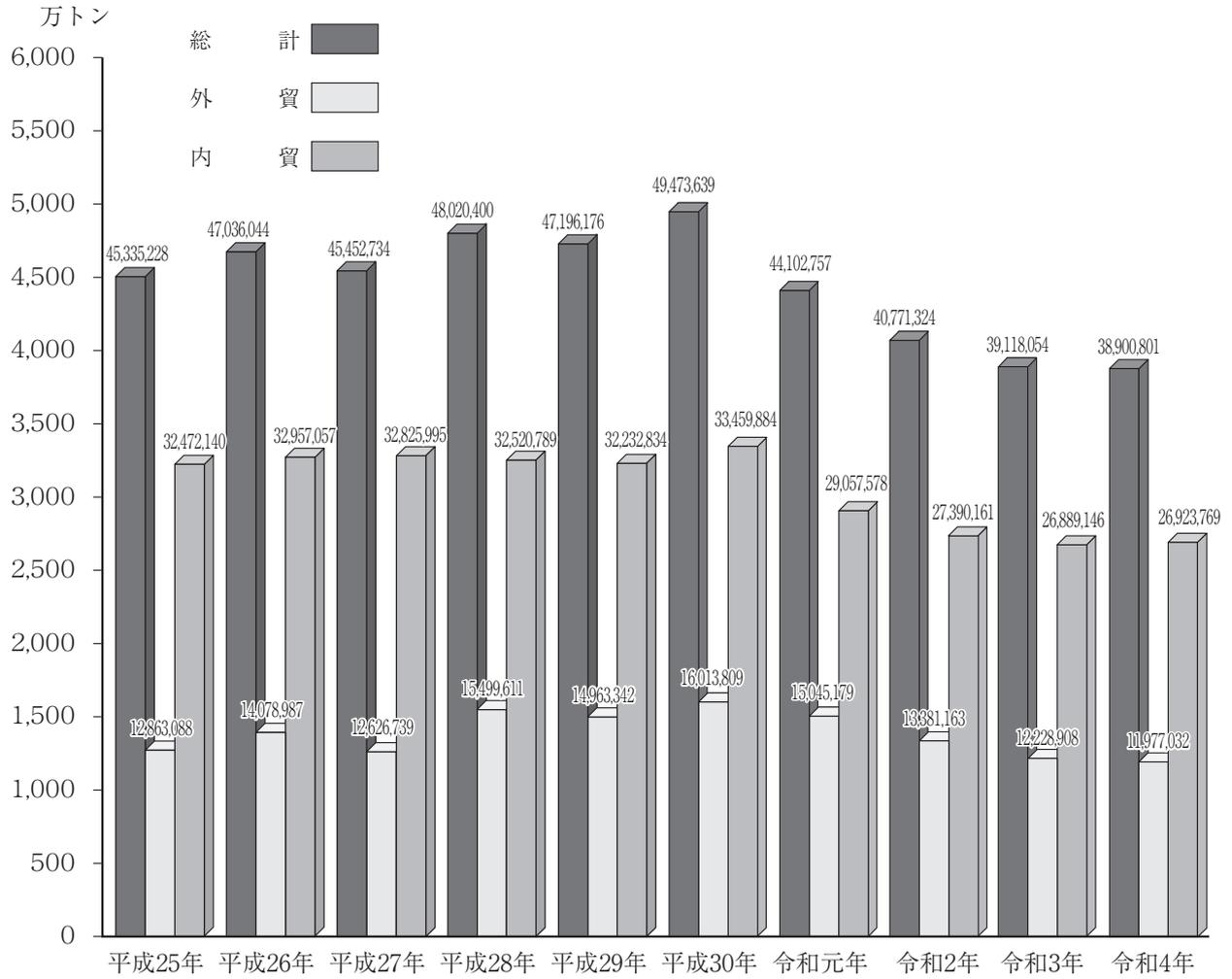
(1) 輸移出入別構成 (単位：フレート・トン)



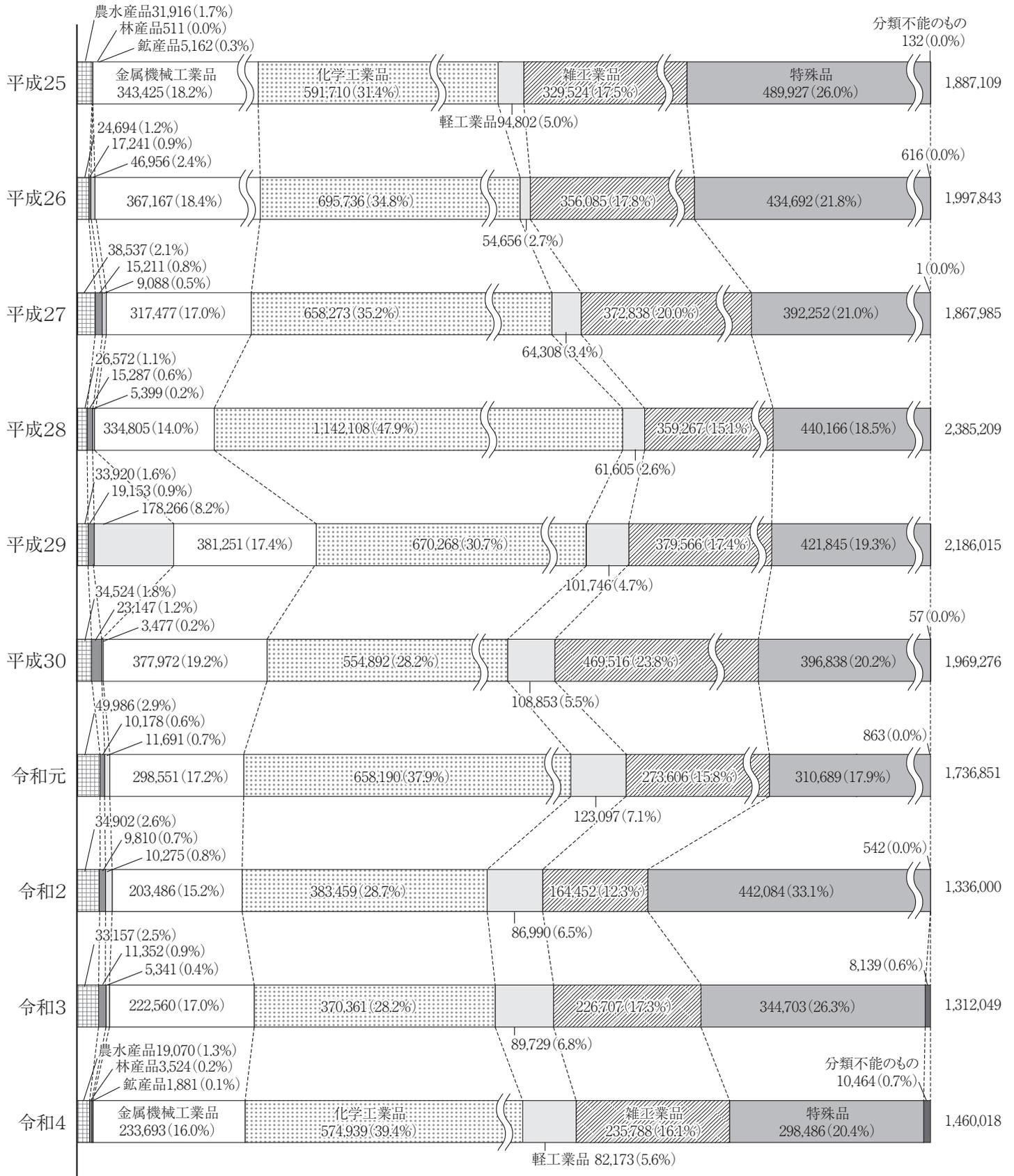
(2) 輸移出入毎の品種別構成 (単位：フレート・トン)



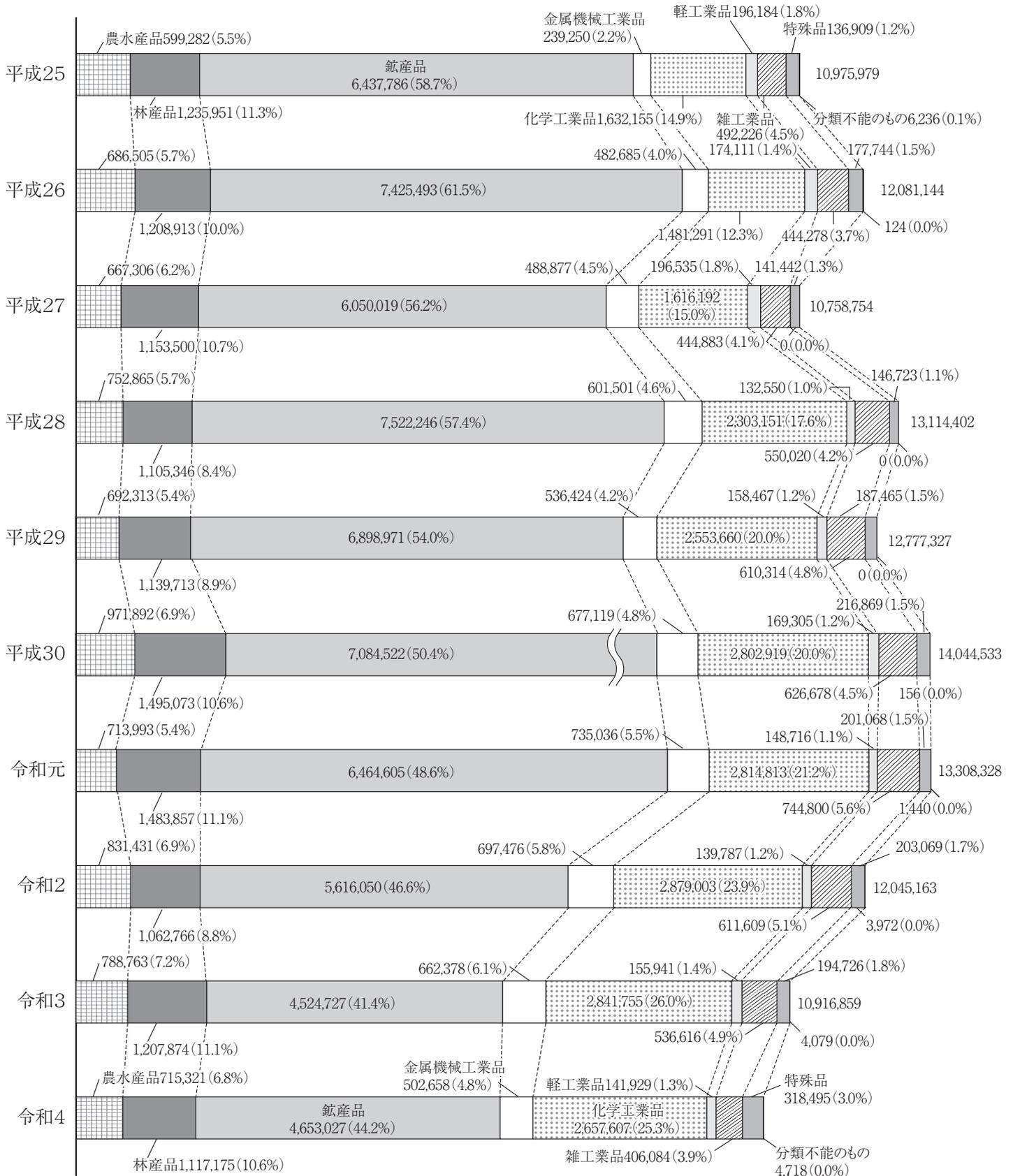
(3) 取扱貨物量年次別比較



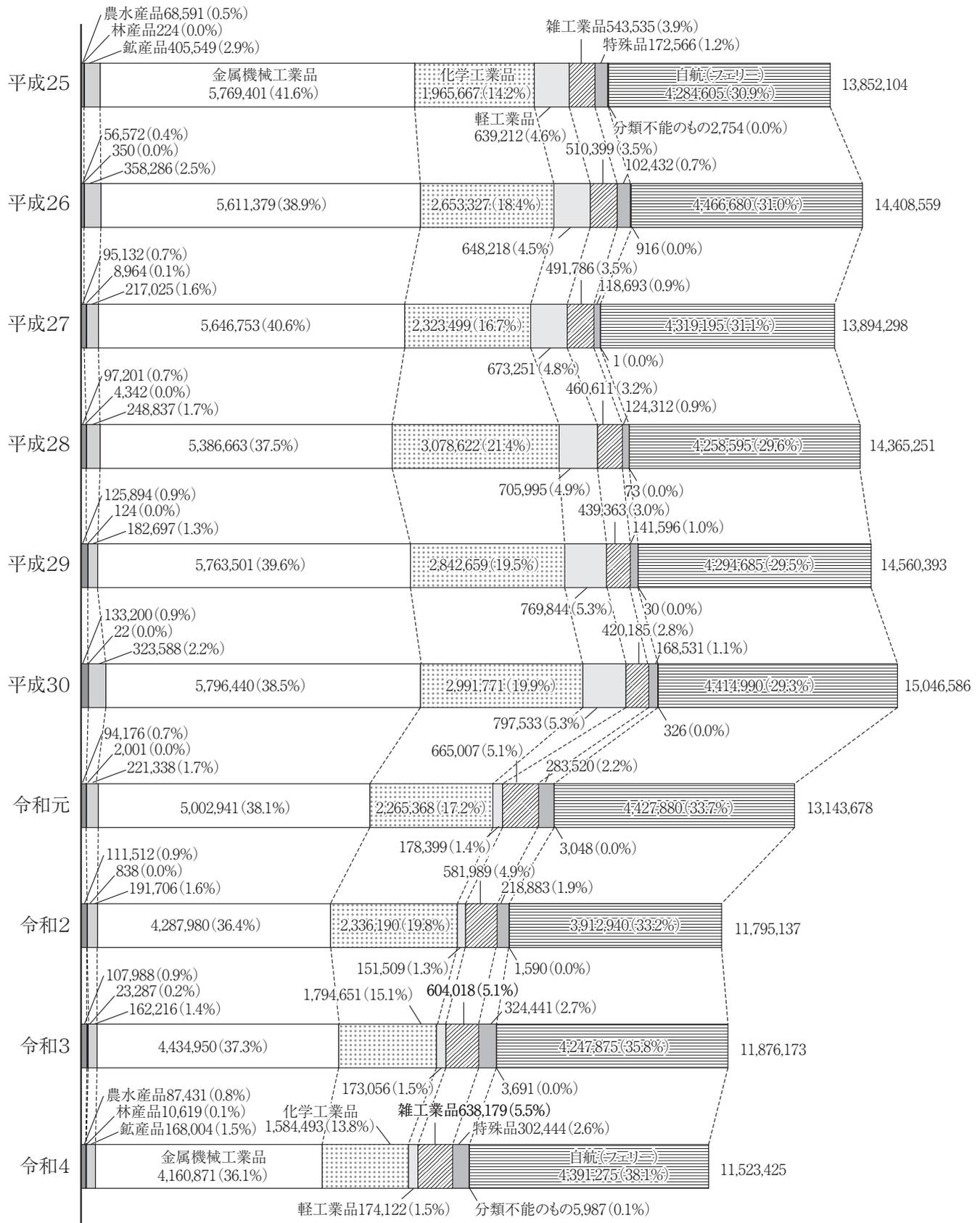
(4) 輸出貨物品種別構成年次比較 (単位：フレート・トン)



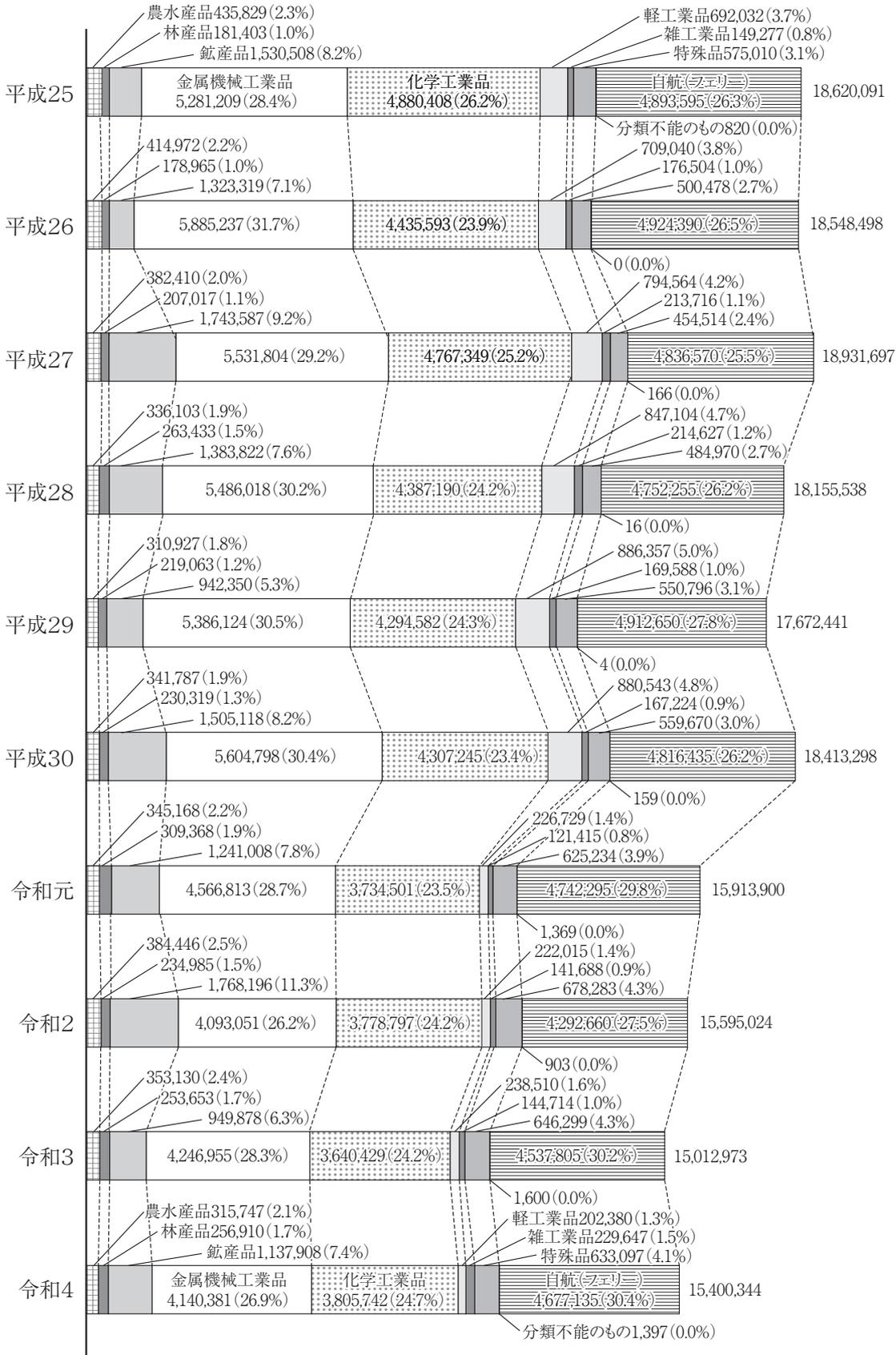
(5) 輸入貨物品種別構成年次比較 (単位：フレート・トン)



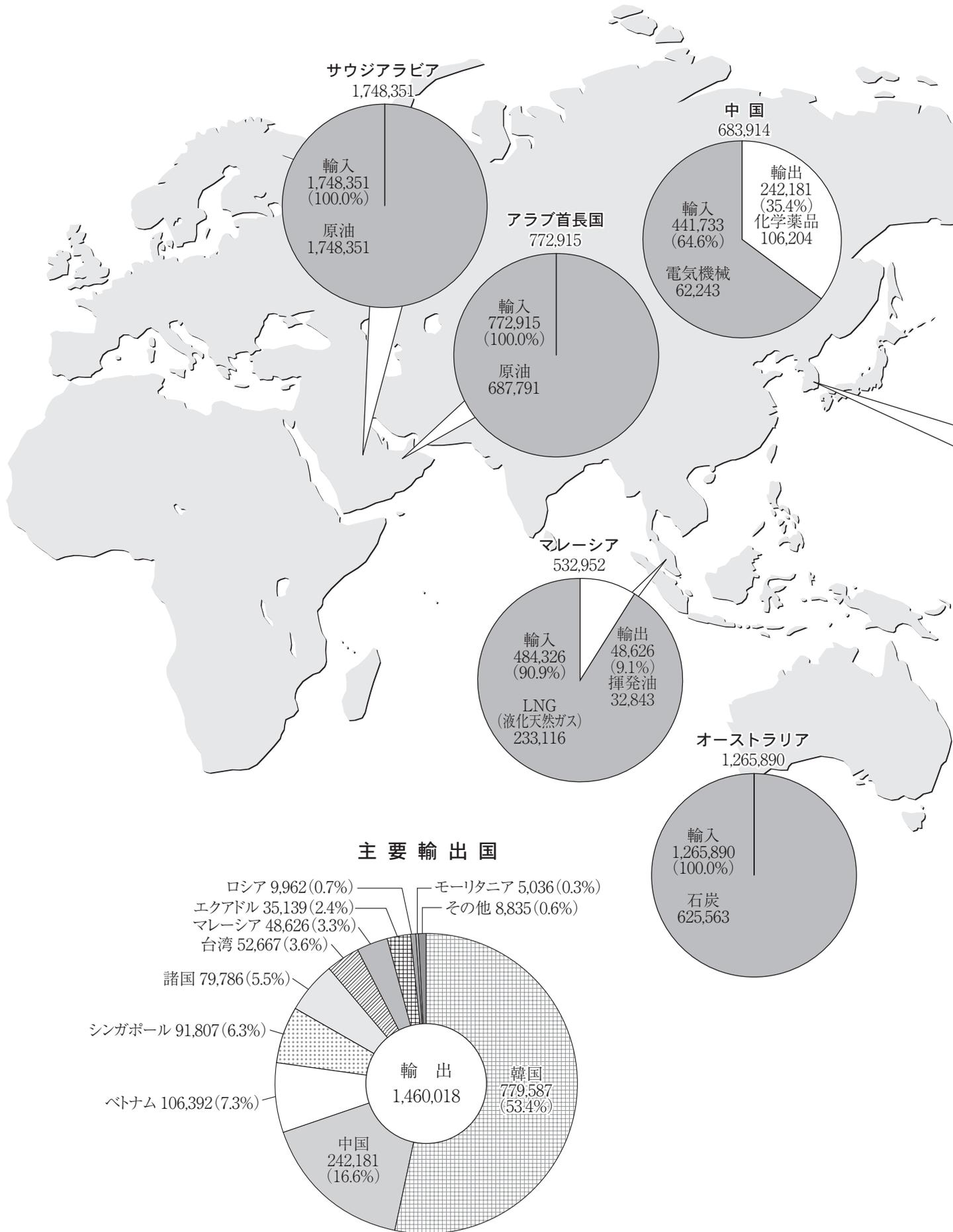
(6) 移出貨物品種別構成年次比較 (単位：フレート・トン)

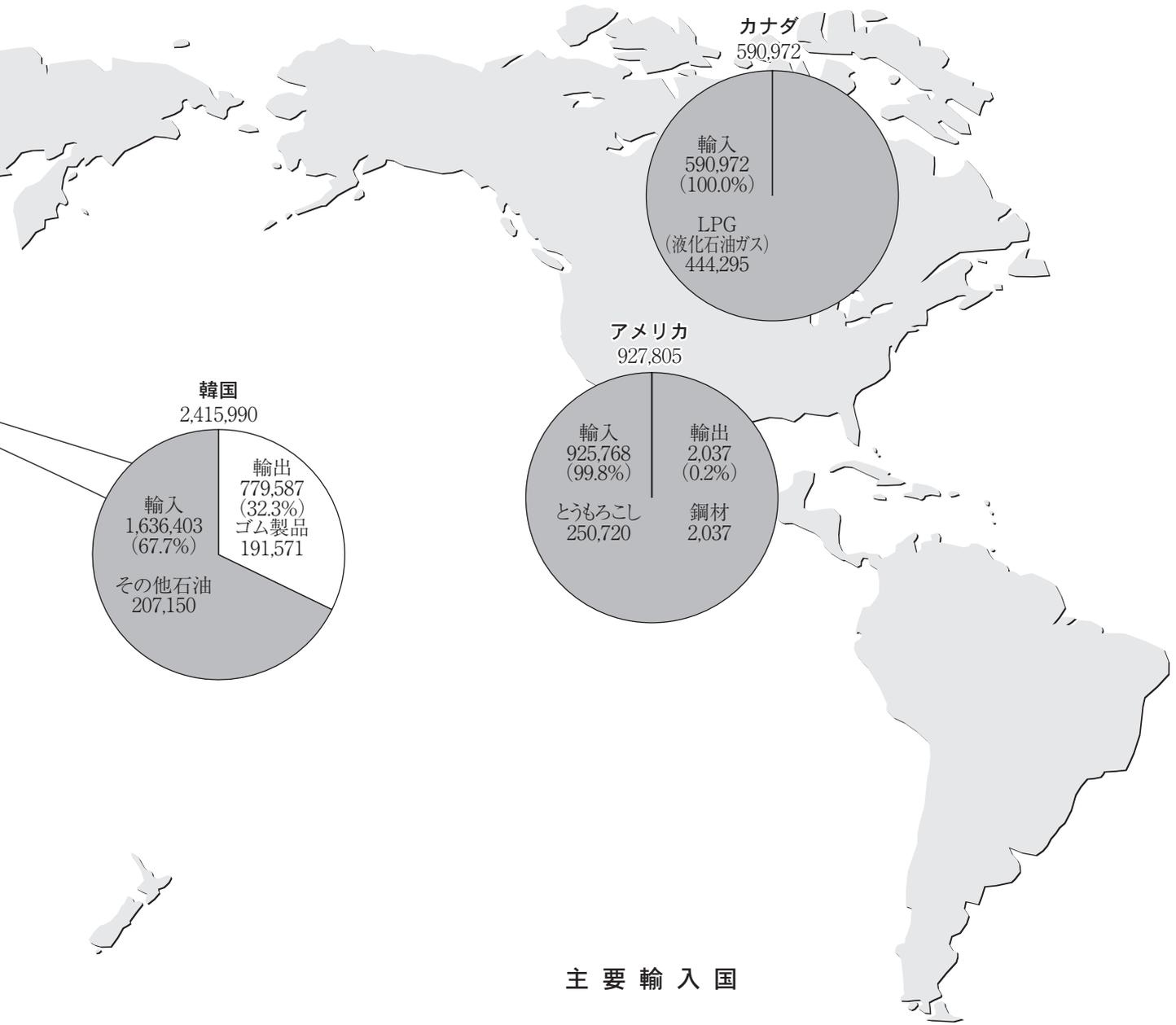


(7) 移入貨物品種別構成年次比較 (単位：フレート・トン)

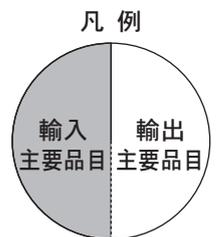
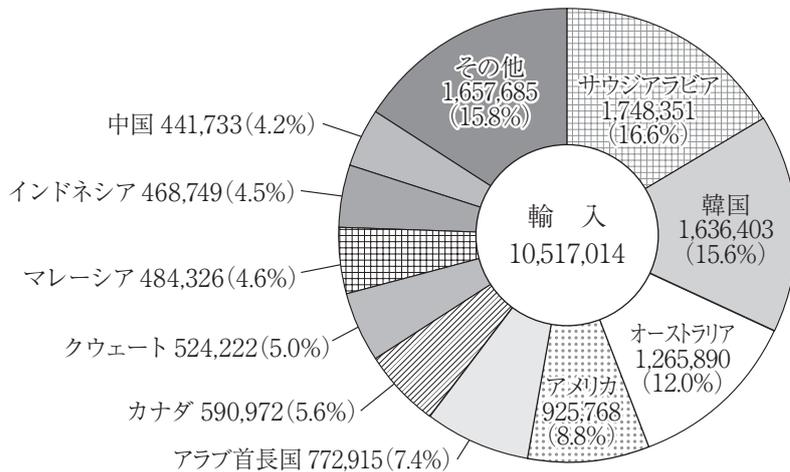


(8) 外国貿易国別構成 (単位：フレート・トン)



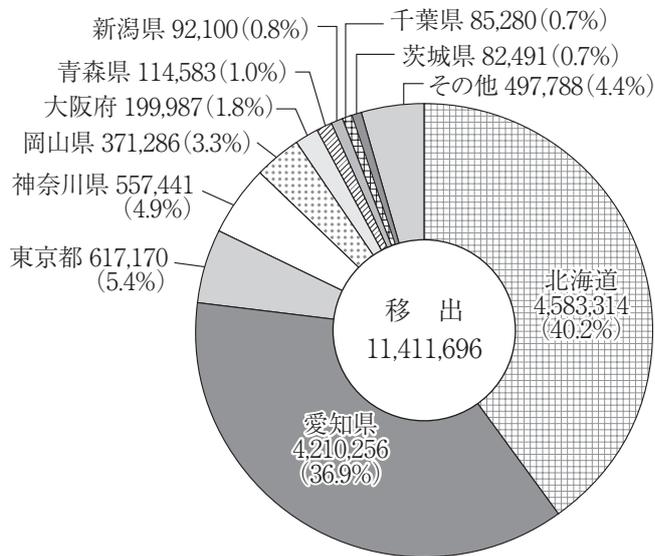


主 要 輸 入 国

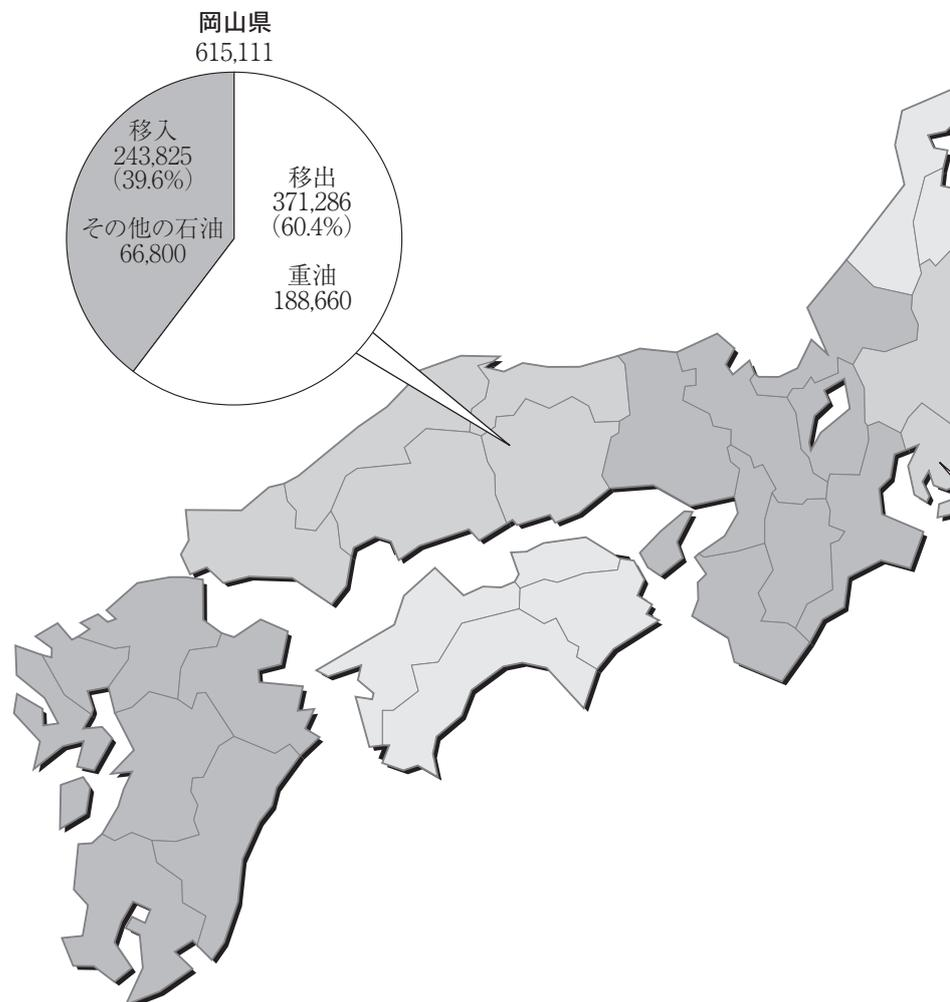
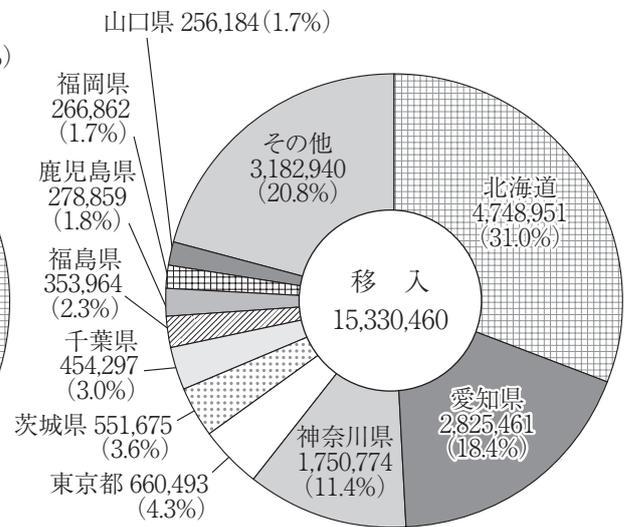


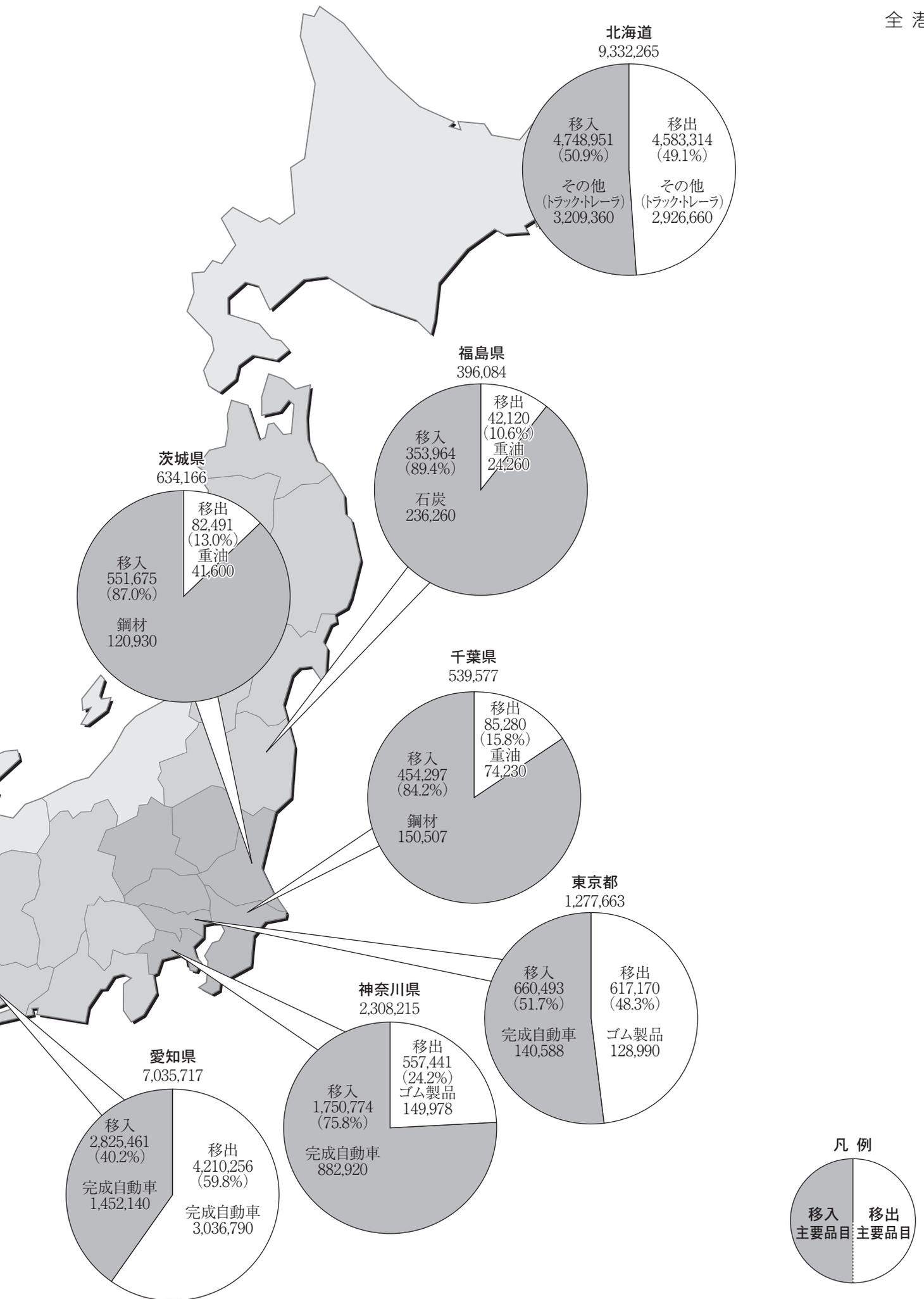
(9) 内国貿易都道府県別構成 (単位：フレート・トン)

主要移出都道府県



主要移入都道府県





2. 概要

2-1 入港船舶の概要

宮城県全港湾入港船舶前年比較表

港別（港區別）		令和4年（A）	構成比（%）	令和3年（B）	増減（A）-（B）	前年比（%）
合 計	隻 数	26,514	100.0	23,756	2,758	111.6
	総トン数	54,679,710	100.0	51,340,297	3,339,413	106.5
仙 台 塩 釜 港	隻 数	22,919	86.4	19,352	3,567	118.4
	総トン数	54,402,977	99.5	51,075,465	3,327,512	106.5
仙 台 塩 釜 港 （仙 台 港 区）	隻 数	5,825	22.0	5,874	49	99.2
	総トン数	46,585,058	85.2	43,865,298	2,719,760	106.2
仙 台 塩 釜 港 （塩 釜 港 区）	隻 数	7,646	28.8	6,389	1,257	119.7
	総トン数	2,678,116	4.9	2,482,842	195,274	107.9
仙 台 塩 釜 港 （石 巻 港 区）	隻 数	2,370	8.9	2,384	△ 14	99.4
	総トン数	4,429,232	8.1	4,219,134	210,098	105.0
仙 台 塩 釜 港 （松 島 港 区）	隻 数	7,078	26.7	4,705	2,373	150.4
	総トン数	710,571	1.3	508,191	202,380	139.8
気 仙 沼 港	隻 数	259	1.0	224	35	115.6
	総トン数	106,976	0.2	81,932	25,044	130.6
そ の 他 港 湾	隻 数	3,336	12.6	4,180	△ 844	79.8
	総トン数	169,757	0.3	182,900	△ 13,143	92.8

令和4年における宮城県内全港湾の入港船舶の合計は、隻数が26,514隻、総トン数が54,679,710総トンであり、前年と比較して、隻数で2,758隻（11.6%）増加し、総トン数では3,339,413総トン（6.5%）増加している。

各港別の隻数については、仙台塩釜港が22,919隻で宮城県内全港湾の86.4%を占めて最も多く、そのうち塩釜港区が7,646隻で、宮城県内全港湾の28.8%を占めている。

総トン数については、仙台塩釜港が54,402,977総トンと宮城県内全港湾の99.5%を占め、そのうち仙台港区が46,585,058総トンと宮城県内全港湾の85.2%を占めている。次いで、石巻港区が4,429,232総トンで宮城県内港湾の8.1%、塩釜港区が2,678,116総トンで、宮城県内全港湾の4.9%となっている。

宮城県全港湾平均船型の推移

(単位：総トン)

港別（港區別）	平成30年	令和元年	令和2年	令和3年	令和4年
全 港 湾	1,757.2	1,682.5	2,136.4	2,161.2	2,062.3
仙 台 塩 釜 港	2,102.4	2,000.2	2,535.3	2,639.3	2,373.7
仙 台 塩 釜 港（仙 台 港 区）	7,414.7	7,500.7	7,519.1	7,467.7	7,997.4
仙 台 塩 釜 港（塩 釜 港 区）	363.7	326.3	385.3	388.6	350.3
仙 台 塩 釜 港（石 巻 港 区）	1,624.6	1,865.8	1,644.9	1,769.8	1,868.9
仙 台 塩 釜 港（松 島 港 区）	93.8	87.6	97.6	108.0	100.4
気 仙 沼 港	722.9	683.8	505.3	365.8	413.0
そ の 他 4 港	38.9	39.1	50.8	43.8	50.9

2-2 海上出入貨物の概要

宮城県全港湾海上出入貨物前年比較表

区 分	令和4年 (A)	構成比 (%)	令和3年 (B)	増減 (A)-(B)	前年比 (%)	
合 計	38,900,801	100.0	39,118,054	△ 217,253	99.4	
外貨貨物	輸 出	1,460,018	3.8	1,312,049	147,969	111.3
	輸 入	10,517,014	27.0	10,916,859	△ 399,845	96.3
	計	11,977,032	30.8	12,228,908	△ 251,876	97.9
内貨貨物	移 出	11,523,425	29.6	11,876,173	△ 352,748	97.0
	移 入	15,400,344	39.6	15,012,973	387,371	102.6
	計	26,923,769	69.2	26,889,146	34,623	100.1

令和4年における宮城県内全港湾の取扱貨物量の合計は 38,900,801 トンであり、前年と比較して 217,253 トン (0.6%) 減少している。

そのうち、外貨貨物は 11,977,032 トンで全体の 30.8%、内貨貨物は 26,923,769 トンで全体の 69.2% となっている。

宮城県全港湾主要取扱貨物前年比較表 (82品目)

品 種	令和4年 (A)	構成比 (%)	令和3年 (B)	増減 (A)-(B)	前年比 (%)
合 計	38,900,801	100.0	39,118,054	△ 217,253	99.4
999 自航(フェリー)	9,068,410	23.3	8,785,680	282,730	103.2
252 完成自動車	6,147,687	15.8	6,443,279	△ 295,592	95.4
171 原油	3,897,725	10.0	3,670,740	226,985	106.2
320 揮発油	1,820,169	4.7	1,691,403	128,766	107.6
321 その他の石油	1,328,679	3.4	1,255,941	72,738	105.8
131 石炭	1,284,098	3.3	1,171,750	112,348	109.6
そ の 他	15,354,033	39.5	16,099,261	△ 745,228	95.4

取扱貨物については、自航(フェリー)が 9,068,410 トンと取扱貨物量全体の 23.3%を占め、前年と比較して 282,730 トン (3.2%) 増加している。

自航(フェリー)を除いた主な品種は、完成自動車、原油、揮発油であり、それらで取扱貨物量全体の 30.5% を占めている。

(1) 輸 出

宮城県全港湾主要輸出貨物前年比較表（82品目）

品 種	令和4年 (A)	構成比 (%)	令和3年 (B)	増減 (A)-(B)	前年比 (%)
合 計	1,460,018	100.0	1,312,049	147,969	111.3
351 化 学 薬 品	232,650	15.9	173,652	58,998	134.0
481 金 属 く ず	210,294	14.4	234,808	△ 24,514	89.6
451 ゴ ム 製 品	207,883	14.2	196,531	11,352	105.8
320 揮 発 油	207,309	14.2	102,724	104,585	201.8
222 鋼 材	142,615	9.8	138,097	4,518	103.3
311 重 油	109,274	7.5	50,716	58,558	215.5
そ の 他	349,993	24.0	415,521	△ 65,528	84.2

輸出は 1,460,018 トンで、貨物量全体の 3.8%であり、前年と比較して 147,969 トン（11.3%）増加している。

主な品種は、化学薬品、金属くず、ゴム製品であり、それらで輸出全体の 44.5%を占めている。

(2) 輸 入

宮城県全港湾主要輸入貨物前年比較表（82品目）

品 種	令和4年 (A)	構成比 (%)	令和3年 (B)	増減 (A)-(B)	前年比 (%)
合 計	10,517,014	100.0	10,916,859	△ 399,845	96.3
171 原 油	3,434,947	32.7	3,410,132	24,815	100.7
131 石 炭	1,013,481	9.6	939,615	73,866	107.9
111 木 材 チ ッ プ	877,343	8.3	933,957	△ 56,614	93.9
322 L N G (液化天然ガス)	797,126	7.6	912,436	△ 115,310	87.4
323 L P G (液化石油ガス)	710,766	6.8	754,206	△ 43,440	94.2
320 揮 発 油	664,858	6.3	745,914	△ 81,056	89.1
そ の 他	3,018,493	28.7	3,220,599	△ 202,106	93.7

輸入は 10,517,014 トンで、貨物量全体の 27.2%を占めており、前年と比較して 399,845 トン（3.7%）減少している。

主な品種は、原油、石炭、木材チップであり、それらで輸入全体の 50.6%を占めている。

(3) 移 出

宮城県全港湾主要移出貨物前年比較表（82品目）

品 種	令和4年(A)	構成比(%)	令和3年(B)	増減(A)-(B)	前年比(%)
合 計	11,523,425	100.0	11,876,173	△ 352,748	97.0
999 自航(フェリー)	4,391,275	38.1	4,247,875	143,400	103.4
252 完成自動車	3,533,240	30.7	3,847,583	△ 314,343	91.8
311 重油	895,990	7.8	1,210,024	△ 314,034	74.0
451 ゴム製品	568,076	4.9	542,715	25,361	104.7
351 化学薬品	253,050	2.2	282,423	△ 29,373	89.6
255 自動車部品	198,725	1.7	190,030	8,695	104.6
その他	1,683,069	14.6	1,555,523	127,546	108.2

移出は11,523,425トンで、貨物量全体の29.6%を占めており、前年と比較して352,748トン(3.0%)減少している。そのうち、自航(フェリー)が4,391,275トンと移出全体の38.1%となっており、前年と比較して143,400トン(3.4%)増加している。

自航(フェリー)を除いた主な品種は、完成自動車、重油、ゴム製品であり、それらで移出全体の43.4%を占めている。

(4) 移 入

宮城県全港湾主要移入貨物前年比較表（82品目）

品 種	令和4年(A)	構成比(%)	令和3年(B)	増減(A)-(B)	前年比(%)
合 計	15,400,344	100.0	15,012,973	387,371	102.6
999 自航(フェリー)	4,677,135	30.4	4,537,805	139,330	103.1
252 完成自動車	2,592,045	16.8	2,587,962	4,083	100.2
281 セメント	1,229,753	8.0	1,241,034	△ 11,281	99.1
321 その他の石油	991,704	6.4	1,042,515	△ 50,811	95.1
320 揮発油	775,372	5.0	711,044	64,328	109.0
222 鋼材	648,451	4.2	761,096	△ 112,645	85.2
その他	4,485,884	29.1	4,131,517	354,367	108.6

移入は15,400,344トンで、貨物量全体の39.6%を占めており、前年と比較して387,371トン(2.6%)増加している。そのうち、自航(フェリー)が4,677,135トンと移入全体の30.4%となっており、前年と比較して139,330トン(3.1%)増加している。

自航(フェリー)を除いた主な品種は、完成自動車、セメント、その他の石油であり、それらで移入全体の31.2%を占めている。

3. 入港船舶及び海上出入貨物

(1) 入港船舶隻数及び総トン数年次別表

区 分	合 計		仙台塩釜港*1		仙台塩釜港 (仙台港区)		仙台塩釜港 (塩釜港区)	
	隻 数	総トン数	隻 数	総トン数	隻 数	総トン数	隻 数	総トン数
昭和54年	130,888	36,066,556	21,349	25,866,840	4,402	19,185,541	16,947	6,681,299
昭和55年	134,179	35,963,937	20,528	26,145,678	4,812	20,810,135	15,716	5,335,543
昭和56年	124,302	34,617,913	19,813	25,430,684	4,631	20,396,231	15,182	5,034,453
昭和57年	125,572	36,099,452	20,314	25,835,900	4,582	20,363,463	15,732	5,472,437
昭和58年	127,770	37,316,826	20,083	27,158,087	4,592	21,537,314	15,491	5,620,773
昭和59年	128,779	37,067,203	21,567	26,792,164	4,806	21,048,562	16,761	5,743,602
昭和60年	130,593	34,262,896	24,381	23,753,352	4,847	18,341,114	19,534	5,412,238
昭和61年	128,567	35,784,344	22,985	24,771,330	4,876	19,602,910	18,109	5,168,420
昭和62年	134,131	36,736,139	23,081	25,198,842	5,261	19,866,872	17,820	5,331,970
昭和63年	128,695	38,295,648	23,096	26,441,565	5,471	20,802,878	17,625	5,638,687
平成元年	137,005	42,223,631	24,420	29,114,784	5,714	23,314,692	18,706	5,800,092
平成2年	133,397	46,109,680	24,604	33,154,076	5,938	27,303,550	18,666	5,850,526
平成3年	129,797	48,237,391	25,106	35,494,034	6,275	29,442,500	18,831	6,051,534
平成4年	138,672	50,721,368	25,310	37,638,336	6,744	31,522,207	18,566	6,116,129
平成5年	149,343	51,279,760	24,364	38,629,658	6,894	32,599,657	17,470	6,300,001
平成6年	150,339	52,440,178	25,137	39,148,112	7,102	32,845,649	18,035	6,302,463
平成7年	150,116	53,999,122	25,199	40,180,734	7,241	33,942,443	17,958	6,238,291
平成8年	153,090	55,463,748	24,821	42,275,612	7,140	36,024,179	17,681	6,251,433
平成9年	144,148	57,650,123	24,288	44,072,563	7,027	38,004,966	17,261	6,067,597
平成10年	153,143	54,550,836	23,381	42,259,455	6,786	36,476,939	16,595	5,782,516
平成11年	147,364	53,219,593	24,650	40,855,266	6,722	35,244,274	17,928	5,610,992
平成12年	138,463	50,669,078	25,107	38,551,598	6,847	33,145,705	18,260	5,405,893
平成13年	135,776	51,114,117	23,639	39,860,769	6,540	34,863,106	17,099	4,997,663
平成14年	132,271	50,052,043	22,824	38,968,130	6,165	34,399,560	16,659	4,568,570
平成15年	91,771	51,240,567	22,503	41,654,444	6,537	37,255,294	15,966	4,399,150
平成16年	87,971	52,931,329	22,619	43,544,165	6,674	39,290,731	15,945	4,253,434
平成17年	80,993	52,668,222	22,475	43,523,951	6,780	39,546,359	15,695	3,977,592
平成18年	77,900	54,492,209	22,535	45,044,956	7,024	41,184,122	15,511	3,860,834
平成19年	76,442	53,939,015	21,865	45,068,806	6,982	41,488,214	14,883	3,580,592
平成20年	66,227	52,306,039	19,684	43,903,400	6,510	40,538,965	13,174	3,364,435
平成21年	66,948	48,909,389	19,657	41,204,016	5,971	37,983,048	13,686	3,220,968
平成22年	64,868	51,227,192	21,581	43,358,257	6,247	40,094,302	15,334	3,263,955
平成23年	22,134	31,160,012	9,475	28,016,397	3,850	25,114,209	5,625	2,902,188
平成24年	36,839	49,517,799	17,627	44,888,467	6,372	41,026,972	11,255	3,861,495
平成25年	38,557	52,632,263	17,735	47,199,590	6,686	43,702,189	11,049	3,497,401
平成26年	37,835	53,142,827	17,427	47,335,916	6,782	43,825,986	10,645	3,509,930
平成27年	38,049	52,412,525	30,096	51,748,635	6,648	43,269,938	10,787	3,453,472
平成28年	36,925	57,245,114	30,388	56,756,248	7,046	47,926,049	10,763	3,707,395
平成29年	35,333	59,702,891	28,207	59,147,956	6,906	50,589,071	8,597	3,463,318
平成30年	34,998	61,500,085	29,006	60,981,524	6,985	51,791,948	8,999	3,273,365
令和元年	34,789	58,624,724	28,797	58,106,163	6,557	49,182,235	9,218	3,007,717
令和2年	26,201	55,976,635	21,965	55,687,042	6,428	48,332,952	7,194	2,771,985
令和3年	23,756	51,340,297	19,352	51,075,465	5,874	43,865,298	6,389	2,482,842
令和4年	26,514	54,679,710	22,919	54,402,977	5,825	46,585,058	7,646	2,678,116

区 分	仙台塩釜港 (石巻港区)*2		仙台塩釜港 (松島港区)*3		気 仙 沼 港		その他4港	
	隻 数	総トン数	隻 数	総トン数	隻 数	総トン数	隻 数	総トン数
昭和54年	15,829	5,105,207	7,478	915,736	47,378	2,156,637	38,854	2,022,136
昭和55年	15,762	4,961,029	7,368	929,548	48,694	2,052,795	41,827	1,874,887
昭和56年	14,012	4,353,139	7,150	912,326	44,113	2,125,356	39,214	1,796,408
昭和57年	13,078	4,884,409	7,736	1,067,449	44,889	2,409,331	39,555	1,902,363
昭和58年	12,052	4,978,112	8,018	1,123,080	46,377	2,229,636	41,240	1,827,911
昭和59年	12,504	5,133,798	8,985	1,130,347	44,337	2,306,435	41,386	1,704,459
昭和60年	11,429	5,238,582	9,617	1,187,350	43,004	2,349,097	42,162	1,734,515
昭和61年	9,580	5,568,542	8,424	1,094,854	45,276	2,450,828	42,302	1,898,790
昭和62年	9,465	5,972,534	13,095	1,285,594	45,093	2,492,756	43,397	1,786,413
昭和63年	9,200	6,086,177	8,773	1,173,043	45,171	2,653,722	42,455	1,941,141
平成元年	9,067	6,696,728	14,074	1,525,010	46,950	2,750,229	42,494	2,136,880
平成2年	8,837	6,992,981	13,907	1,525,292	46,013	2,638,055	40,036	1,799,276
平成3年	8,653	7,088,392	8,616	1,181,106	47,833	2,714,690	39,589	1,759,169
平成4年	8,514	6,804,995	15,831	1,560,395	49,061	2,808,436	39,956	1,909,206
平成5年	8,620	6,649,108	30,010	1,551,839	50,520	2,866,641	35,829	1,582,514
平成6年	8,862	7,132,314	33,135	1,630,084	45,497	2,877,762	37,708	1,651,906
平成7年	8,393	7,366,107	28,456	1,591,432	50,613	2,974,732	37,455	1,886,117
平成8年	8,359	6,910,140	27,580	1,568,651	54,430	2,895,052	37,900	1,814,293
平成9年	8,637	7,323,565	20,509	1,562,660	53,490	2,837,652	37,224	1,853,683
平成10年	8,457	6,352,334	27,523	1,444,010	55,703	2,959,431	38,079	1,535,606
平成11年	8,180	6,455,066	25,288	1,627,822	54,579	2,845,219	34,667	1,436,220
平成12年	7,676	5,806,264	24,378	1,814,904	47,434	2,983,294	33,868	1,513,018
平成13年	7,288	5,429,290	26,918	1,802,794	47,589	2,924,770	30,342	1,096,494
平成14年	7,097	5,434,418	24,422	1,804,374	45,642	2,738,943	32,286	1,106,178
平成15年	6,948	5,482,258	22,394	1,742,491	5,028	1,298,552	34,898	1,062,822
平成16年	6,796	5,385,054	21,078	1,691,847	4,923	1,408,510	32,555	901,753
平成17年	6,476	5,085,660	23,579	1,677,791	4,909	1,430,840	23,554	949,980
平成18年	6,374	5,317,482	23,048	1,670,777	4,954	1,402,167	20,989	1,056,827
平成19年	6,157	5,116,298	25,775	1,563,498	4,966	1,400,424	17,679	789,989
平成20年	5,881	4,789,791	20,202	1,685,429	4,776	1,398,718	15,684	528,701
平成21年	5,539	4,373,216	19,728	1,358,686	5,022	1,457,388	17,002	516,083
平成22年	5,503	4,625,275	17,170	1,364,502	4,822	1,373,811	15,792	505,347
平成23年	1,674	1,969,848	6,442	616,056	992	347,825	3,551	209,886
平成24年	2,214	3,135,918	9,703	948,688	260	112,326	7,035	432,400
平成25年	2,741	3,923,679	9,337	960,565	446	231,820	8,298	316,609
平成26年	2,870	4,267,076	9,265	943,039	484	294,876	7,789	301,920
平成27年	2,925	4,081,452	9,736	943,773	576	378,990	7,377	284,900
平成28年	2,998	4,230,435	9,581	892,369	310	251,191	6,227	237,675
平成29年	2,784	4,183,388	9,920	912,179	358	285,835	6,768	269,100
平成30年	3,067	4,982,651	9,955	933,560	417	301,454	5,575	217,107
令和元年	2,660	4,962,987	10,603	929,186	194	132,661	5,496	214,662
令和2年	2,435	4,005,306	5,908	576,799	164	82,869	4,072	206,724
令和3年	2,384	4,219,134	4,705	508,191	224	81,932	4,180	182,900
令和4年	2,370	4,429,232	7,078	710,571	259	106,976	3,336	169,757

*1 平成27年より石巻港区・松島港区を含む

*2 平成26年までは石巻港 *3 平成26年までは松島港

(2) 海上出入貨物の年次別表

(単位：フレート・トン)

年次	合 計			外 国 貿 易			内 国 貿 易		
	計	輸移出	輸移入	計	輸 出	輸 入	計	移 出	移 入
昭和28年	1,714,468	349,967	1,364,501	22,025	7,828	14,197	1,692,443	342,139	1,350,304
昭和29年	1,637,158	385,175	1,251,983	20,506	6,065	14,441	1,616,652	379,110	1,237,542
昭和30年	1,873,661	507,195	1,366,466	27,484	9,719	17,765	1,846,177	497,476	1,348,701
昭和31年	1,853,779	513,049	1,340,730	34,397	20,346	14,051	1,819,382	492,703	1,326,679
昭和32年	2,064,934	568,621	1,496,313	54,819	12,841	41,978	2,010,115	555,780	1,454,335
昭和33年	2,016,979	445,024	1,571,955	40,459	4,793	35,666	1,976,520	440,231	1,536,289
昭和34年	2,071,681	416,960	1,654,721	34,944	3,603	31,341	2,036,737	413,357	1,623,380
昭和35年	2,467,707	366,914	2,100,793	44,466	6,530	37,936	2,423,241	360,384	2,062,857
昭和36年	2,790,519	472,716	2,317,803	67,232	5,770	61,462	2,723,287	466,946	2,256,341
昭和37年	3,538,955	454,121	3,084,834	70,163	5,525	64,638	3,468,792	448,596	3,020,196
昭和38年	3,667,121	486,579	3,180,542	120,842	4,659	116,183	3,546,279	481,920	3,064,359
昭和39年	4,201,895	579,907	3,621,988	238,737	3,212	235,525	3,963,158	576,695	3,386,463
昭和40年	4,528,764	528,140	4,000,624	234,965	4,624	230,341	4,293,799	523,516	3,770,283
昭和41年	4,969,157	566,337	4,402,820	294,531	2,110	292,421	4,674,626	564,227	4,110,399
昭和42年	6,024,656	639,604	5,385,052	501,320	2,906	498,414	5,523,336	636,698	4,886,638
昭和43年	6,968,932	693,422	6,275,510	826,891	2,926	823,965	6,142,041	690,496	5,451,545
昭和44年	7,728,788	735,815	6,992,973	1,020,582	26,244	994,338	6,708,206	709,571	5,998,635
昭和45年	8,967,927	848,862	8,119,065	1,308,492	20,234	1,288,258	7,659,435	828,628	6,830,807
昭和46年	10,971,157	1,442,827	9,528,330	2,600,926	21,506	2,579,420	8,370,231	1,421,321	6,948,910
昭和47年	12,485,601	1,975,668	10,509,933	3,211,062	12,853	3,198,209	9,274,539	1,962,815	7,311,724
昭和48年	17,923,182	2,934,280	14,988,902	5,281,949	11,632	5,270,317	12,641,233	2,922,648	9,718,585
昭和49年	21,030,814	4,407,428	16,623,386	6,089,419	28,975	6,060,444	14,941,395	4,378,453	10,562,942
昭和50年	23,573,838	5,561,239	18,012,599	6,942,827	58,364	6,884,463	16,631,011	5,502,875	11,128,136
昭和51年	24,091,874	5,619,874	18,472,000	6,926,292	150,438	6,775,854	17,165,582	5,469,436	11,696,146
昭和52年	24,896,169	5,960,099	18,936,070	6,347,161	135,276	6,211,885	18,549,008	5,824,823	12,724,185
昭和53年	26,427,357	6,213,877	20,213,480	5,907,638	114,455	5,793,183	20,519,719	6,099,422	14,420,297
昭和54年	29,607,849	6,468,103	23,139,746	7,806,248	104,187	7,702,061	21,801,601	6,363,916	15,437,685
昭和55年	29,299,366	6,556,298	22,743,068	7,171,276	137,302	7,033,974	22,128,090	6,418,996	15,709,094
昭和56年	27,685,560	6,508,615	21,176,945	6,674,992	155,481	6,519,511	21,010,568	6,353,134	14,657,434
昭和57年	28,159,403	6,272,691	21,886,712	6,935,676	106,443	6,829,233	21,223,727	6,166,248	15,057,479
昭和58年	28,172,437	6,074,477	22,097,960	7,671,955	130,150	7,541,805	20,500,482	5,944,327	14,556,155
昭和59年	29,516,028	6,561,519	22,954,509	7,924,920	174,226	7,750,694	21,591,108	6,387,293	15,203,815
昭和60年	29,056,631	6,710,905	22,345,726	7,420,885	196,468	7,224,417	21,635,746	6,514,437	15,121,309
昭和61年	29,542,116	6,354,266	23,187,850	8,190,732	145,554	8,045,178	21,351,384	6,208,712	15,142,672
昭和62年	30,350,447	6,301,007	24,049,440	8,584,444	76,668	8,507,776	21,766,003	6,224,339	15,541,664
昭和63年	32,977,935	6,961,393	26,016,542	9,272,319	53,531	9,218,788	23,705,616	6,907,862	16,797,754
平成元年	38,342,964	8,801,936	29,541,028	10,014,299	48,909	9,965,390	28,328,665	8,753,027	19,575,638
平成2年	40,363,025	9,239,733	31,123,292	10,356,139	37,335	10,318,804	30,006,886	9,202,398	20,804,488
平成3年	41,419,279	9,949,985	31,469,294	10,130,896	91,411	10,039,485	31,288,383	9,858,574	21,429,809
平成4年	41,134,702	9,560,804	31,573,898	10,941,445	73,311	10,868,134	30,193,257	9,487,493	20,705,764
平成5年	42,501,757	10,699,983	31,801,774	11,374,939	72,447	11,302,492	31,126,818	10,627,536	20,499,282
平成6年	43,238,199	10,787,553	32,450,646	11,124,683	96,861	11,027,822	32,113,516	10,690,692	21,422,824
平成7年	46,325,233	12,417,918	33,907,315	11,158,220	167,753	10,990,467	35,167,013	12,250,165	22,916,848
平成8年	47,028,695	12,357,480	34,671,215	11,360,588	171,961	11,188,627	35,668,107	12,185,519	23,482,588
平成9年	47,338,717	13,076,209	34,262,508	12,102,016	415,409	11,686,607	35,236,701	12,660,800	22,575,901
平成10年	44,356,579	12,351,987	32,004,592	11,522,969	514,462	11,008,507	32,833,610	11,837,525	20,996,085
平成11年	44,142,361	12,131,895	32,010,466	12,275,791	642,696	11,633,095	31,866,570	11,489,199	20,377,371
平成12年	44,255,975	12,155,696	32,100,279	11,231,205	672,919	10,558,286	33,024,770	11,482,777	21,541,993
平成13年	44,008,542	12,030,523	31,978,019	11,903,398	860,970	11,042,428	32,105,144	11,169,553	20,935,591
平成14年	42,720,455	12,007,678	30,712,777	12,367,211	1,134,438	11,232,773	30,353,244	10,873,240	19,480,004
平成15年	44,266,096	13,031,925	31,234,171	12,700,720	1,155,302	11,545,418	31,565,376	11,876,623	19,688,753
平成16年	44,693,127	13,361,830	31,331,297	13,003,250	1,300,240	11,703,010	31,689,877	12,061,590	19,628,287
平成17年	44,356,126	13,649,288	30,706,838	12,514,496	1,419,624	11,094,872	31,841,630	12,229,664	19,611,966
平成18年	45,977,835	14,996,591	30,981,244	12,747,026	1,511,883	11,235,143	33,230,809	13,484,708	19,746,101
平成19年	47,516,781	16,623,411	30,893,370	12,327,366	1,635,181	10,692,185	35,189,415	14,988,230	20,201,185
平成20年	43,874,067	15,002,066	28,872,001	11,686,470	1,715,611	9,970,859	32,187,597	13,286,455	18,901,142
平成21年	37,872,937	12,624,554	25,248,383	10,990,312	1,838,491	9,151,821	26,882,625	10,786,063	16,096,562
平成22年	40,612,844	13,688,969	26,923,875	12,851,873	2,069,637	10,782,236	27,760,971	11,619,332	16,141,639
平成23年	27,342,524	10,078,217	17,264,307	3,993,639	699,922	3,293,717	23,348,885	9,378,295	13,970,590
平成24年	42,005,939	15,385,939	26,620,000	11,486,731	1,469,590	10,017,141	30,519,208	13,916,349	16,602,859
平成25年	45,335,283	15,739,213	29,596,070	12,863,088	1,887,109	10,975,979	32,472,195	13,852,104	18,620,091
平成26年	47,036,044	16,406,402	30,629,642	14,078,987	1,997,843	12,081,144	32,957,057	14,408,559	18,548,498
平成27年	45,452,734	15,762,283	29,690,451	12,626,739	1,867,985	10,758,754	32,825,995	13,894,298	18,931,697
平成28年	48,020,400	16,750,460	31,269,940	15,499,611	2,385,209	13,114,402	32,520,789	14,365,251	18,155,538
平成29年	47,196,176	16,746,408	30,449,768	14,963,342	2,186,015	12,777,327	32,232,834	14,560,393	17,672,441
平成30年	49,473,693	17,015,862	32,457,831	16,013,809	1,969,276	14,044,533	33,459,884	15,046,586	18,413,298
令和元年	44,102,757	14,880,529	29,222,228	15,045,179	1,736,851	13,308,328	29,057,578	13,143,678	15,913,900
令和2年	40,771,324	13,131,137	27,640,187	13,381,163	1,336,000	12,045,163	27,390,161	11,795,137	15,595,024
令和3年	39,118,054	13,188,222	25,929,832	12,228,908	1,312,049	10,916,859	26,889,146	11,876,173	15,012,973
令和4年	38,900,801	12,983,443	25,917,358	11,977,032	1,460,018	10,517,014	26,923,769	11,523,425	15,400,344

(3) 海上出入貨物の品種別公共・専用別表

(単位:フレート・トン)

総括表	区 分	合 計	外 貿			内 貿		
			計	輸 出	輸 入	計	移 出	移 入
公共 専用	フェリー貨物を除く	29,832,391	11,977,032	1,460,018	10,517,014	17,855,359	7,132,150	10,723,209
	＃ 含む	38,900,801	11,977,032	1,460,018	10,517,014	26,923,769	11,523,425	15,400,344
	フェリー貨物を除く	17,793,198	5,457,368	787,022	4,670,346	12,335,830	5,433,513	6,902,317
	＃ 含む	17,797,463	5,457,368	787,022	4,670,346	12,340,095	5,435,828	6,904,267
	フェリー貨物を除く	12,039,193	6,519,664	672,996	5,846,668	5,519,529	1,698,637	3,820,892
	＃ 含む	21,103,338	6,519,664	672,996	5,846,668	14,583,674	6,087,597	8,496,077

(単位:フレート・トン)

品 類 ・ 品 種 別	合 計	公 共					専 用				
		計	輸 出	輸 入	移 出	移 入	計	輸 出	輸 入	移 出	移 入
合 計	38,900,801	17,797,463	787,022	4,670,346	5,435,828	6,904,267	21,103,338	672,996	5,846,668	6,087,597	8,496,077
011 農水産品	128,150	127,886		62,927	8,440	56,519	264				264
021 麦	30,244	30,244	8,746	9,123	3,447	8,928					
022 とうもろこし	603,008	525,516		474,902		50,614	77,492				77,492
023 豆	2,653	2,653		939	718	996					
024 その他雑穀	3,798	2,937		58		2,879	861				861
031 野菜・果物	36,973	36,973	159	15,639	418	20,757					
041 綿	2,354	2,354		935		1,419					
051 その他農産品	7,747	7,747		4,506	900	2,341					
061 羊毛											
071 その他畜産品	32,622	32,622	704	13,141	4,346	14,431					
081 水産	290,020	290,020	9,461	133,151	69,162	78,246					
091 原木	195,517	195,517	2,398	100,990	3,242	88,887					
092 製材	230,605	230,605	537	105,395	493	124,180					
101 樹脂	38,954	38,954		18,813		20,141					
111 木材チップ	902,843	902,843	589	877,343	6,866	18,045					
112 その他林産品	8,654	8,654		7,484	18	1,152					
121 薪炭	11,655	11,655		7,150		4,505					
131 石炭	1,284,098	1,003,469		1,003,323		146	280,629	10,158		2,084	268,387
141 鉄鉱石	22	22		22							
151 金属	2,477	2,477	1,335	1,076	44	22					
161 砂利	424,314	424,314		26,408	46,640	351,266					
162 石材	121,821	121,821		11,029	107,105	3,687					
171 原油	3,897,725	66		66			3,897,659		3,434,881		462,778
181 リン鉱石	6,350	6,350				6,350					
191 石灰	65,461	65,461		65,343		118					
201 原塩	43,425	43,425		36,794		6,631					
211 非金属鉱物	115,127	115,127	546	63,927	12,131	38,523					
221 鉄鋼	135,107	33,483	18,560	12,223	315	2,385	101,624		2,150	821	98,653
222 鋼材	997,244	400,230	17,706	123,747	81,436	177,341	597,014	124,909		995	471,110
231 非鉄金属	55,251	55,251	6,819	23,107	5,023	20,302					
241 金属製品	261,997	105,807	14,695	34,756	22,440	33,916	156,190			149,110	7,080
251 鉄道車両	1,420	1,420	50	100	85	1,185					
252 完成自動車	6,147,687	6,147,687	15,772	6,630	3,533,240	2,592,045					
253 その他輸送車両	26,004	26,004	1,047	22,060	73	2,824					
254 二輪自動車	14,021	14,021	203	13,778		40					
255 自動車部品	445,087	445,071	19,352	27,687	198,709	199,323	16			16	
256 その他輸送機械	564,362	564,362	598	2,329	118,068	443,367					
261 産業機械	111,062	111,030	8,199	51,524	9,642	41,665	32				32
262 電気機械	268,924	268,923	2,667	178,109	40,856	47,291	1				1
263 測量・光学・医療用器械	3,202	3,202	1,561	353	118	1,170					
264 事務用機器	840	840	508	313	19						
265 その他機械	5,395	5,395	1,047	2,797	900	651					
271 陶磁器	1,126	1,126		910		216					
281 セメント	1,252,873	1,252,873	1,964	12,378	8,778	1,229,753					
291 ガラス	12,747	12,747	3,896	1,607	37	7,207					
301 窯業品	41,889	25,067	335	8,514	7,354	8,864	16,822		4,979		11,843
311 重油	1,279,764	11,180				1,180	1,268,584	109,274		895,990	263,320
320 揮発油	1,820,169	1,500				1,500	1,818,669	207,309	664,858	172,630	773,872
321 その他の石油	1,328,679	1,716	122	507	237	850	1,326,963		215,869	120,240	990,854
322 LNG(液化天然ガス)	888,482						888,482		797,126		91,356
323 LPG(液化石油ガス)	817,864	1,059		1,059			816,805		709,707	79,605	27,493
324 その他石油製品	66,867	747	50	300	20	377	66,120			26,750	39,370
331 コークス	59,996	56,851		8,620	120	48,111	3,145		3,145		
341 石炭製品	13,544	5,757		3,462		2,295					7,787
351 化学薬品	768,338	215,904	1,146	66,335	1,659	146,764	552,434	231,504	2,800	251,391	66,739
361 化学肥料	72,735	72,735	1,413	34,926	12,490	23,906					
371 染料・塗料・合成樹脂等	197,708	196,903	17,926	120,505	7,192	51,280	805				805
381 紙・パルプ	328,857	328,857	71,285	49,680	140,347	67,545					
391 糸及び紡績半製品	17,654	17,654	845	6,923	294	9,592					
401 その他繊維工業品	16,593	16,593	8,940	3,500	193	3,960					
411 砂糖	9,856	9,856		8,118	20	1,718					
421 製造食品	104,252	104,252	1,032	49,970	5,858	47,392					
422 飲料	46,290	46,290	71	16,189	13,067	16,963					
423 水	35,256	35,256		2,924	10,769	21,563					
424 たばこ											
425 その他食料工業品	41,846	41,846		4,625	3,574	33,647					
431 がん具	10,724	10,724	53	8,731	212	1,728					
441 衣服・身廻り・はきもの	107,501	107,501	2,733	80,194	3,282	21,292					
442 文房具・運動娯楽用品・楽器	14,020	14,020	1,035	9,129	526	3,330					
443 家具・装備品	131,222	131,222	1,942	95,980	3,799	29,501					
444 その他日用品	115,670	115,670	5,870	60,852	29,993	18,955					
451 ゴム製品	869,554	869,554	207,883	49,273	568,076	44,322					
461 木製品	232,589	232,589	5,295	93,137	28,689	105,468					
471 その他製造工業品	28,418	28,418	10,977	8,788	3,602	5,051					
481 金属くず	477,926	357,324	210,294	6,013	130,818	10,199	120,602				120,602
491 再利用資材	228,304	228,304	68,920	21,978	67,715	69,691					
501 動植物性製造飼料	617,743	577,550	2,098	182,564	35,220	357,668	40,193				40,193
511 廃棄物	7,422	7,422	453		120	6,849					
512 廃土	61,092	61,092		1,745	45,376	13,971					
521 輸送用容器	150,743	150,743	14,719	105,621	19,248	11,155					
531 取合せ品	9,292	9,292	2,002	574	3,947	2,769					
541 分類不能のもの	22,566	22,566	10,464	4,718	5,987	1,397					
999 フェリー	9,068,410	4,265			2,315	1,950	9,064,145			4,388,960	4,675,185

(4) 海上出入貨物の品種別外貿・内貿別表

(単位:プレートン)

品 類 ・ 品 種 別	合 計			外 国 貿 易			内 国 貿 易		
	計	輸移出	輸移入	計	輸 出	輸 入	計	移 出	移 入
合 計	38,900,801	12,983,443	25,917,358	11,977,032	1,460,018	10,517,014	26,923,768	11,523,425	15,400,344
(1)農水産品	1,137,569	106,501	1,031,068	734,391	19,070	715,321	403,179	87,431	315,747
011 麦	128,150	8,440	119,710	62,927		62,927	65,223	8,440	56,783
021 米	30,244	12,193	18,051	17,869	8,746	9,123	12,375	3,447	8,928
022 とうもろこし	603,008		603,008	474,902		474,902	128,106		128,106
023 豆 類	2,653	718	1,935	939		939	1,714	718	996
024 その他雑穀	3,798		3,798	58		58	3,740		3,740
031 野菜・果物	36,973	577	36,396	15,798	159	15,639	21,175	418	20,757
041 綿花	2,354		2,354	935		935	1,419		1,419
051 その他農産品	7,747	900	6,847	4,506		4,506	3,241	900	2,341
061 羊									
071 その他畜産品	32,622	5,050	27,572	13,845	704	13,141	18,777	4,346	14,431
081 水産品	290,020	78,623	211,397	142,612	9,461	133,151	147,408	69,162	78,246
(2)林産品	1,388,228	14,143	1,374,085	1,120,699	3,524	1,117,175	267,529	10,619	266,910
091 原木	195,517	5,640	189,877	103,388	2,398	100,990	92,129	3,242	88,887
092 製材	230,605	1,030	229,575	105,932	537	105,395	124,673	493	124,180
101 樹脂類	38,954		38,954	18,813		18,813	20,141		20,141
111 木材チップ	902,843	7,455	895,388	877,932	589	877,343	24,911	6,866	18,045
112 その他林産品	8,654	18	8,636	7,484		7,484	1,170	18	1,152
121 薪炭	11,655		11,655	7,150		7,150	4,505		4,505
(3)鉱産品	5,960,820	169,885	5,790,935	4,654,908	1,881	4,653,027	1,305,912	168,004	1,137,908
131 石炭	1,284,098	2,084	1,282,014	1,013,481		1,013,481	270,617	2,084	268,533
141 鉄鉱石	22		22	22		22			
151 金属鉱	2,477	1,379	1,098	2,411	1,335	1,076	66	44	22
161 砂利・砂	424,314	46,640	377,674	26,408		26,408	397,906	46,640	351,266
162 石灰	121,821	107,105	14,716	11,029		11,029	110,792	107,105	3,687
171 原油	3,897,725		3,897,725	3,434,947		3,434,947	462,778		462,778
181 りん鉱石	6,350		6,350				6,350		6,350
191 石灰	65,461		65,461	65,343		65,343	118		118
201 原塩	43,425		43,425	36,794		36,794	6,631		6,631
211 非金属鉱物	115,127	12,677	102,450	64,473	546	63,927	50,654	12,131	38,523
(4)金属機械工業品	9,037,603	4,394,564	4,643,039	736,351	233,693	502,658	8,301,252	4,160,871	4,140,381
221 鉄鋼	135,107	19,696	115,411	32,933	18,560	14,373	102,174	1,136	101,038
222 鋼材	997,244	224,051	773,193	267,357	142,615	124,742	729,887	81,436	648,451
231 非鉄金属	55,251	11,842	43,409	29,926	6,819	23,107	25,325	5,023	20,302
241 金属製品	261,997	186,245	75,752	49,451	14,695	34,756	212,546	171,550	40,996
251 鉄道車両	1,420	135	1,285	150	50	100	1,270	85	1,185
252 完成自動車	6,147,687	3,549,012	2,598,675	22,402	15,772	6,630	6,125,285	3,533,240	2,592,045
253 その他輸送車両	26,004	1,120	24,884	23,107	1,047	22,060	2,897	73	2,824
254 二輪自動車	14,021	203	13,818	13,981	203	13,778	40		40
255 自動車部品	445,087	218,077	227,010	47,039	19,352	27,687	398,048	198,725	199,323
256 その他輸送用機械	564,362	118,666	445,696	2,927	598	2,329	561,435	118,068	443,367
261 産業機械	111,062	17,841	93,221	59,723	8,199	51,524	51,339	9,642	41,697
262 電気機械	268,924	43,523	225,401	180,776	2,667	178,109	88,148	40,856	47,292
263 測量・光学・医療用器械	3,202	1,679	1,523	1,914	1,561	353	1,288	118	1,170
264 事務用機器	840	527	313	821	508	313	19		19
265 その他機械	5,395	1,947	3,448	3,844	1,047	2,797	1,551	900	651
(5)化学工業品	8,622,781	2,159,432	6,463,349	3,232,546	574,939	2,657,607	5,390,235	1,584,493	3,805,742
271 陶磁器	1,126		1,126	910		910	216		216
281 セメント	1,252,873	10,742	1,242,131	14,342	1,964	12,378	1,238,531	8,778	1,229,753
291 ガラス類	12,747	3,933	8,814	5,503	3,896	1,607	7,244	37	7,207
301 窯業品	41,889	7,689	34,200	13,828	335	13,493	28,061	7,354	20,707
311 重油	1,279,764	1,005,264	274,500	109,274	109,274		1,170,490	895,990	274,500
320 揮発油	1,820,169	379,939	1,440,230	872,167	207,309	664,858	948,002	172,630	775,372
321 その他の石油	1,328,679	120,599	1,208,080	216,498	122	216,376	1,112,181	120,477	991,704
322 LNG(液化天然ガス)	888,482		888,482	797,126		797,126	91,356		91,356
323 LPG(液化石油ガス)	817,864	79,605	738,259	710,766		710,766	107,098	79,605	27,493
324 その他石油製品	66,867	26,820	40,047	350	50	300	66,517	26,770	39,747
331 コークス	59,996	120	59,876	11,765		11,765	48,231	120	48,111
341 石炭製品	13,544		13,544	3,462		3,462	10,082		10,082
351 化学薬品	768,338	485,700	282,638	301,785	232,650	69,135	466,553	253,050	213,503
361 化学肥料	72,735	13,903	58,832	36,339	1,413	34,926	36,396	12,490	23,906
371 染料・塗料・合成樹脂等	197,708	25,118	172,590	138,431	17,926	120,505	59,277	7,192	52,085
(6)軽工業品	600,604	256,295	344,309	224,102	82,173	141,929	376,520	174,122	202,380
381 紙・パルプ	328,857	211,632	117,225	120,965	71,285	49,680	207,892	140,347	67,545
391 糸及び紡績半製品	17,654	1,139	16,515	7,768	845	6,923	9,886	294	9,592
401 その他繊維工業品	16,593	9,133	7,460	12,440	8,940	3,500	4,153	193	3,960
411 砂糖	9,856	20	9,836	8,118		8,118	1,738	20	1,718
421 製食品	104,252	6,890	97,362	51,002	1,032	49,970	53,250	5,858	47,392
422 飲料	46,290	13,138	33,152	16,260	71	16,189	30,030	13,067	16,963
423 水	35,256	10,769	24,487	2,924		2,924	32,332	10,769	21,563
424 たばこ									
425 その他食料工業品	41,846	3,574	38,272	4,625		4,625	37,221	3,574	33,647
(7)雑工業品	1,509,698	873,967	635,731	641,872	235,788	406,084	867,826	638,179	229,647
431 がん具	10,724	265	10,459	8,784	53	8,731	1,940	212	1,728
441 衣服・身廻品・はきもの	107,501	6,015	101,486	82,927	2,733	80,194	24,574	3,282	21,292
442 文房具・運動娯楽用品・楽器	14,020	1,561	12,459	10,164	1,035	9,129	3,856	526	3,330
443 家具・装備品	131,222	5,741	125,481	97,922	1,942	95,980	33,300	3,799	29,501
444 その他日用品	115,670	35,863	79,807	66,722	5,870	60,852	48,948	29,993	18,955
451 ゴム製品	869,554	775,959	93,595	257,156	207,883	49,273	612,398	568,076	44,322
461 木製品	232,589	33,984	198,605	98,432	5,295	93,137	134,157	28,689	105,468
471 その他製造工業品	28,418	14,579	13,839	19,765	10,977	8,788	8,653	3,602	5,051
(8)特殊品	1,552,522	600,930	951,592	616,981	298,486	318,495	935,541	302,444	633,097
481 金属くず	477,926	341,112	136,814	216,307	210,294	6,013	261,619	130,818	130,801
491 再利用資材	228,304	136,635	91,669	90,898	68,920	21,978	137,406	67,715	69,691
501 動植物性製造飼肥料	617,743	37,318	580,425	184,662	2,098	182,564	433,081	35,220	397,861
511 廃棄物	7,422	573	6,849	453		453	6,969	120	6,849
512 廃土	61,092	45,376	15,716	1,745		1,745	59,347	45,376	13,971
521 輸送用容器	150,743	33,967	116,776	120,340	14,719	105,621	30,403	19,248	11,155
531 取合せ	9,292	5,949	3,343	2,576	2,002	574	6,716	3,947	2,769
541 分類不能のもの	22,566	16,451	6,115	15,182	10,464	4,718	7,384	5,987	1,397
999 フェリ	9,068,410	4,391,275	4,677,135				9,068,410	4,391,275	4,677,135

(5) 宮城港灣取扱貨物量年次別總括表

港 名	区 分	平成12年度												R/M(%)	R/R									
		13	14	15	16	18	21	22	23	24	25	26	27			28	29	30	31年度	02年度	03年度	04年度		
仙台港	輸入	619,884	783,133	1,040,769	1,659,906	1,217,823	1,438,530	1,549,755	1,719,790	1,971,232	672,443	1,380,184	1,819,539	1,930,100	1,867,985	2,385,200	2,186,015	1,903,270	1,796,851	1,336,000	1,312,049	1,468,018	111%	147,969
	輸出	7,107,151	7,766,491	7,871,277	7,975,671	8,055,111	7,330,033	7,088,588	7,476,417	8,138,293	2,292,472	8,184,181	8,795,156	9,748,794	10,758,754	13,114,402	12,777,327	14,044,533	13,308,328	12,045,163	10,916,859	10,517,014	96%	-389,845
	外貨	7,727,033	8,509,624	8,869,987	9,055,666	9,272,831	8,768,663	8,639,343	8,477,216	10,000,525	2,904,922	9,564,729	10,614,095	11,663,804	12,626,739	15,049,611	14,903,342	16,013,809	15,045,179	13,881,663	12,228,908	11,977,032	96%	-251,876
	移出	10,385,716	10,147,718	9,836,237	11,076,366	11,287,939	14,323,377	12,052,043	10,149,180	10,883,000	8,798,159	13,663,817	13,413,882	14,072,884	13,735,653	14,220,091	14,440,969	14,921,832	13,034,339	11,679,549	11,803,888	11,431,696	97%	-382,162
	移入	19,416,492	18,834,035	17,274,224	17,418,528	17,517,575	17,875,842	18,305,872	17,658,471	14,146,194	13,212,424	15,684,676	16,944,464	17,482,334	18,384,394	17,538,924	17,680,737	17,900,998	15,642,813	15,376,571	14,883,338	15,330,460	103%	445,122
	内貨	29,970,208	28,982,653	27,109,461	28,484,963	28,285,767	30,733,731	32,629,079	29,619,514	24,842,878	25,299,203	22,190,574	29,344,893	30,358,346	30,914,788	32,128,357	31,579,015	32,822,830	28,677,372	27,065,620	26,689,196	26,742,156	100%	62,906
	計	37,697,243	37,552,277	35,919,447	37,530,569	38,668,728	41,397,422	38,248,857	33,990,094	35,868,728	25,195,623	35,968,728	40,973,041	42,586,962	44,755,066	47,478,626	46,664,988	48,306,630	43,722,351	40,437,883	38,918,104	38,719,188	99%	-198,916
	輸出	6,480,006	7,053,006	7,285,685	7,448,547	7,682,642	7,260,750	7,009,869	6,701,489	8,441,477	2,263,683	8,078,161	8,694,091	9,637,696	8,486,059	10,838,241	10,361,623	10,855,170	10,478,094	9,551,574	8,368,004	8,179,796	98%	-188,208
	移出	7,990,794	7,819,410	8,306,582	8,460,354	8,512,690	8,435,445	8,296,675	9,021,517	9,886,386	9,299,285	11,396,181	10,332,646	11,065,144	12,038,219	12,306,647	12,629,944	12,609,984	12,066,827	10,667,327	9,513,132	9,204,752	100%	-40,543
	移入	10,292,525	9,942,478	9,658,387	10,485,986	11,460,674	12,763,872	14,244,660	12,486,075	10,110,260	12,885,092	13,559,191	13,303,185	13,983,288	13,922,692	14,904,098	14,381,000	14,649,692	14,629,981	11,882,174	11,532,658	11,244,524	97%	-322,905
計	15,296,776	15,327,067	14,088,340	14,465,672	14,778,000	15,417,012	16,084,022	14,990,827	12,577,121	10,277,860	13,079,783	14,866,016	14,706,371	14,858,905	14,539,417	14,354,071	14,905,403	12,774,188	12,817,634	12,451,134	12,863,399	100%	412,285	
内貨	25,890,301	25,275,455	23,749,727	25,331,688	25,888,674	28,181,485	27,476,902	22,686,903	23,386,299	19,173,673	26,638,974	28,169,201	28,671,659	28,161,687	28,633,515	28,635,074	29,645,095	25,594,539	24,399,608	23,984,792	24,068,151	100%	83,359	
計	32,680,045	33,098,755	32,054,309	33,782,012	34,570,770	36,942,633	38,903,412	35,912,847	30,983,578	33,315,840	22,960,159	35,938,259	38,502,417	40,067,840	41,651,734	40,941,721	42,275,079	37,661,396	35,057,655	33,497,924	33,540,740	100%	42,816	
輸出	9,096	15,929	26,812	58,188	68,369	117,419	123,359	123,679	124,613	95,168	48,946	159,024	180,684	161,615	131,779	124,247	129,934	71,297	46,922	106,761	67,486	117%	9,683	
移出	627,145	713,485	528,582	527,124	392,469	62,257	69,283	79,719	55,928	96,816	106,420	101,065	108,098	121,576	92,633	75,292	323,559	30,354	49,011	34,716	22,362	64%	-12,354	
移入	636,241	730,414	529,404	856,312	600,833	193,233	203,398	480,541	91,984	78,336	265,444	281,749	289,713	253,355	217,880	205,226	394,856	77,276	155,772	92,519	89,848	97%	-2,671	
移出	291,191	205,240	179,850	180,379	107,518	94,060	78,317	65,988	32,920	61,831	82,466	110,697	107,176	73,882	55,330	109,753	238,663	91,169	43,607	140,705	117,445	86%	-23,280	
移入	4,119,716	3,497,668	3,186,884	2,882,866	2,739,575	2,458,230	2,221,680	2,067,644	1,893,035	1,839,073	2,934,337	2,605,093	2,078,148	2,138,983	2,192,173	2,193,956	1,971,442	1,970,183	1,969,257	1,814,363	1,617,254	104%	63,903	
内貨	4,390,907	3,703,078	3,366,734	3,052,245	2,817,093	2,592,296	2,300,937	2,138,612	1,925,975	1,900,904	3,017,093	2,705,179	2,189,145	2,248,139	2,266,065	2,249,295	2,081,945	2,008,840	2,000,756	1,858,940	1,757,959	102%	40,643	
計	5,017,148	4,433,322	3,919,138	3,748,562	3,307,393	2,731,972	2,493,830	2,337,610	2,166,516	2,022,888	3,095,330	2,971,163	2,470,884	2,512,882	2,519,420	2,471,175	2,286,421	2,003,702	2,138,322	2,014,312	1,856,478	102%	37,972	
輸出	4,412,062	3,266,571	69,854	68,787	76,657	215,140	196,066	168,856	116,192	94,921	27,473	89,442	67,570	77,743	59,121	80,984	101,604	302,369	71,488	67,651	93,544	66%	-39,996	
移出	3,424,692	3,266,571	3,439,637	3,660,127	3,446,214	3,588,011	3,362,152	2,884,271	2,394,404	2,443,943	1,901,244	1,832,560	2,338,350	2,151,119	2,178,528	2,340,407	2,865,795	2,790,880	2,444,678	2,514,139	2,914,856	92%	-199,283	
移入	3,484,338	3,327,387	3,480,991	3,667,864	3,222,271	3,803,151	3,588,218	3,047,127	2,510,586	2,328,884	1,928,717	1,922,602	2,248,393	2,418,083	2,210,220	2,559,512	2,451,489	2,988,969	2,901,676	2,667,444	2,625,257	92%	-208,662	
移出	294,954	194,191	180,768	186,439	157,566	144,517	177,473	208,243	174,533	207,047	160,102	101,004	302,369	171,488	67,651	70,654	50,156	333,417	869,098	744,684	816,950	66%	-31,046	
移入	1,177,117	1,099,942	1,284,740	1,384,264	1,590,597	1,158,968	1,190,840	1,163,826	998,040	1,068,367	696,785	739,846	1,402,966	1,273,887	1,343,554	1,025,551	935,221	935,412	1,022,877	797,772	946,445	96%	-71,042	
計	4,836,409	4,621,020	4,954,939	5,238,567	5,170,434	5,106,036	4,926,331	4,417,196	3,683,169	4,944,218	1,685,604	2,763,092	3,953,158	3,758,478	3,620,845	3,335,717	3,436,846	3,957,858	3,923,153	3,365,216	3,283,998	92%	-279,704	
輸出	40,759	17,221	14,875	6,570	6,360	2,921	585	0	2,500	3,484	0	0	0	0	0	0	0	0	0	0	0	-	0	
移出	49,832	3,366	1,859	620	1,685	730	0	0	0	0	0	0	0	0	0	0	0	0	0	0	0	-	0	
移入	516,266	565,159	472,314	351,068	306,080	269,220	274,127	268,536	285,641	295,665	49,390	5,230	0	149,729	8,500	0	0	0	0	0	0	-	0	
移出	823,462	844,614	796,613	741,202	704,709	601,166	583,941	560,900	529,287	560,188	245,075	132,245	222,946	382,282	401,548	340,890	363,157	464,046	235,189	142,880	79,285	60%	-39,797	
移入	1,399,553	1,436,660	1,259,661	1,094,460	1,048,881	873,437	858,093	824,336	817,431	849,237	294,465	137,195	222,946	352,002	500,008	340,890	363,157	464,046	235,189	142,880	79,285	60%	-30,212	
輸出	0	0	0	0	0	0	0	0	0	0	0	0	0	0	0	0	0	0	0	0	0	-	0	
移出	0	0	0	0	0	0	0	0	0	0	0	0	0	0	0	0	0	0	0	0	0	-	0	
移入	0	0	0	0	0	0	0	0	0	0	0	0	0	0	0	0	0	0	0	0	0	-	0	
計	207,838	262,185	388,981	282,751	290,752	213,032	267,733	182,706	233,711	190,644	149,678	135,853	114,877	152,163	145,160	119,484	124,754	109,119	115,888	74,315	102,144	141%	29,829	
移出	124,922	156,400	131,427	134,749	115,406	110,725	121,022	117,945	99,537	76,950	16,313	46,252	49,995	45,427	55,724	48,547	48,254	35,888	75,773	49,350	30,396	63%	-17,954	
移入	332,760	418,885	515,408	397,500	415,158	323,757	334,305	385,678	282,243	310,661	206,367	195,590	164,872	197,500	200,884	168,031	173,008	145,817	191,361	126,665	132,540	110%	11,875	
計	2,541,993	2,035,931	4,489,004	3,988,733	3,928,287	19,746,101	20,201,185	18,901,142	16,096,562	16,141,639	13,970,590	16,602,839	18,620,991	18,548,488	18,931,697	17,472,441	18,413,298	15,943,300	15,895,624	15,012,973	15,400,344	100%	387,371	
輸出	672,919	860,970	1,139,488	1,155,302	1,200,240	1,451,883	1,635,811	1,718,611	1,838,490	2,069,637	699,922	1,469,806	1,887,109	1,997,843	1,867,985	2,385,200	2,186,015	1,909,270	1,736,851	1,336,000	1,312,049	111%	147,969	
移出	10,388,296	11,042,428	11,239,773	11,545,438	11,903,010	10,692,185	9,979,869	9,151,821	10,382,236	3,293,717	10,077,141	10,975,979	12,081,144	10,758,754	13,114,402	12,777,327	14,044,533	13,308,328	12,045,163	10,916,859	10,517,014	96%	-389,845	
移入	11,231,205	11,903,398																						

甲種港湾

仙 台 塩 釜 港

(仙台港区)

(塩釜港区)

(石巻港区)

(松島港区)

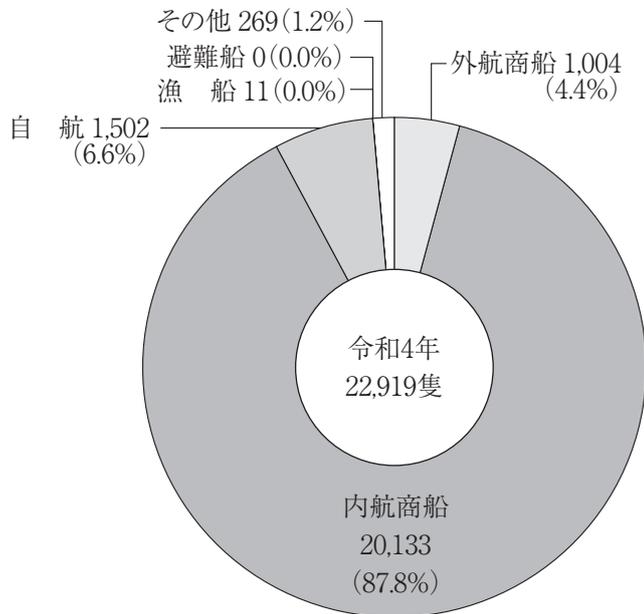
仙台塩釜港

仙 台 塩 釜 港

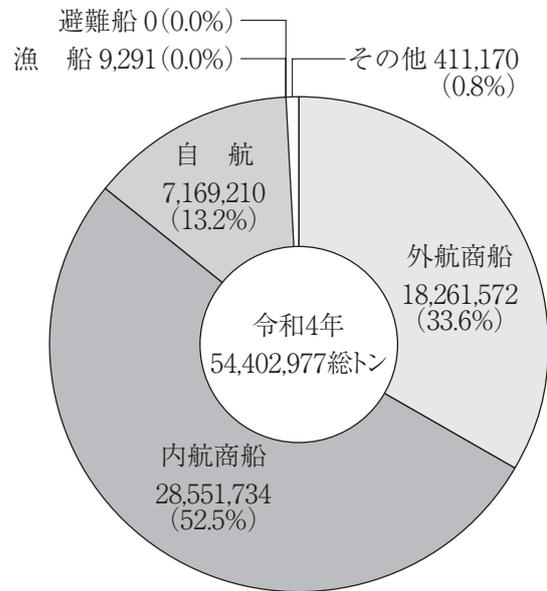
1. グラフで見る仙台塩釜港

入港船舶の部

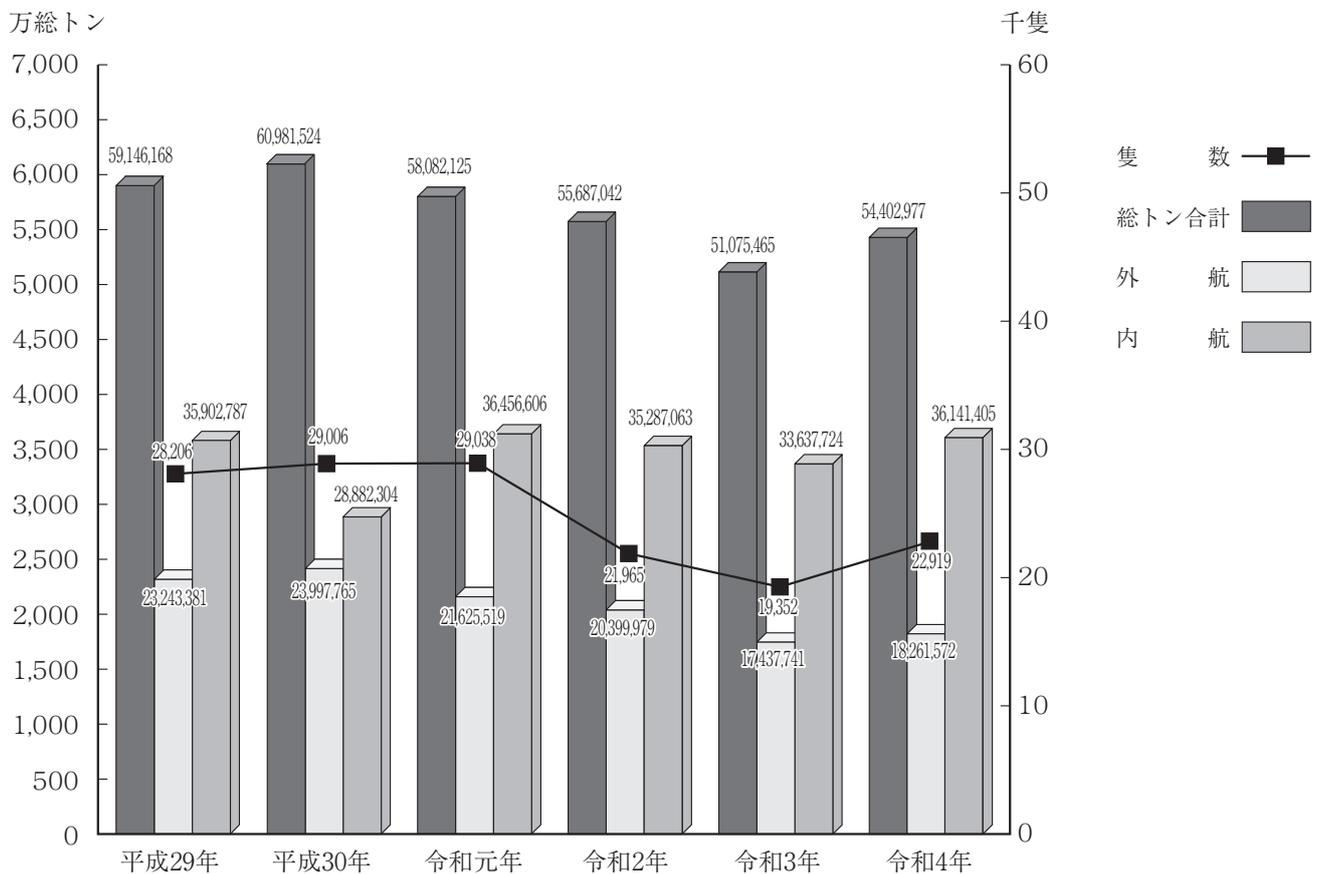
(1) 船種別隻数比較



(2) 船種別総トン数比較

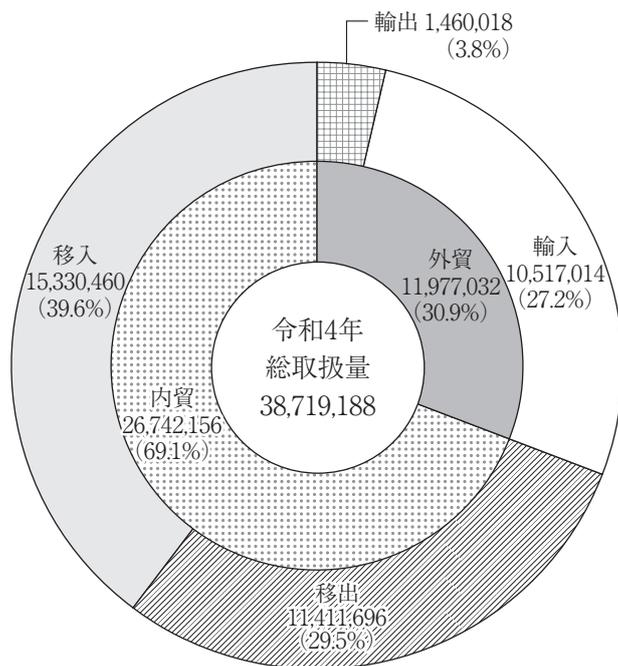


(3) 入港船舶年次比較

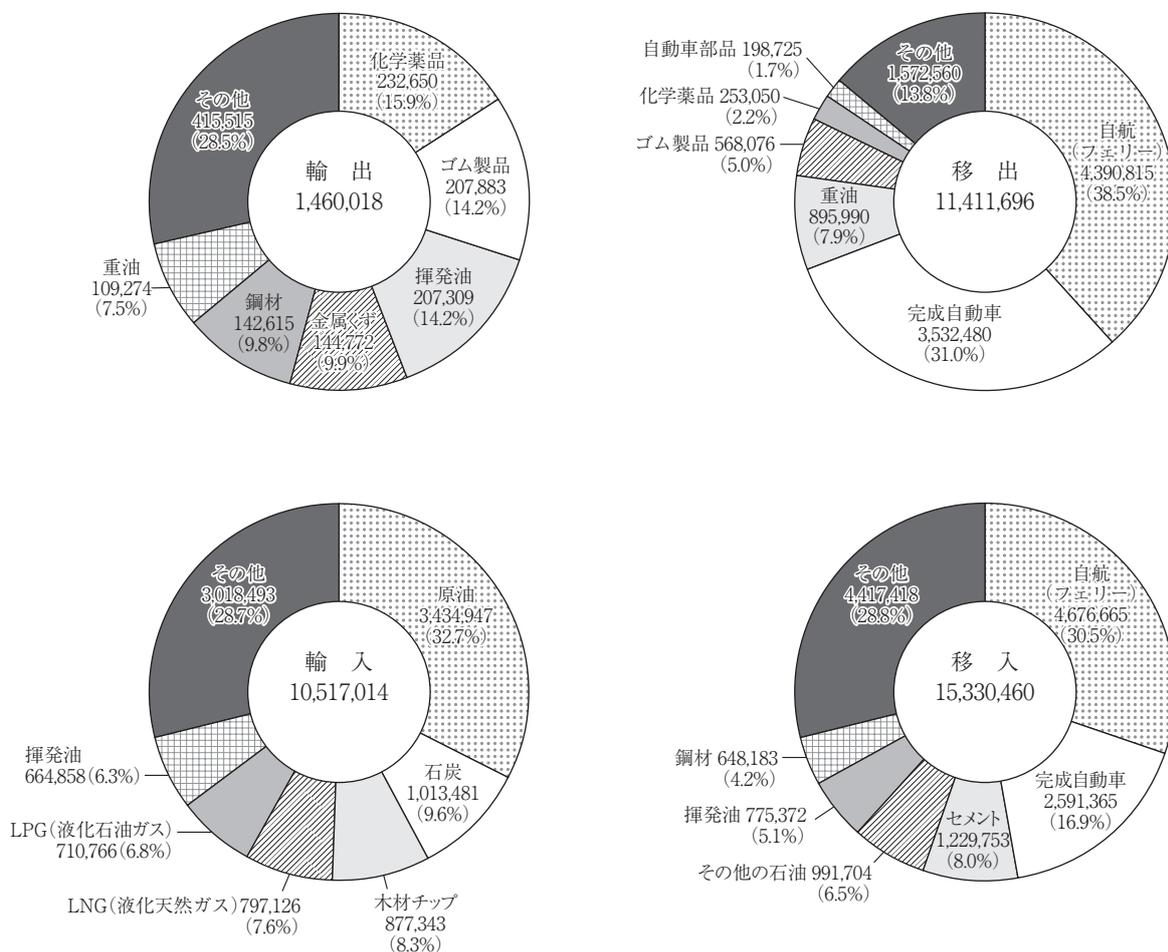


海上出入貨物の部

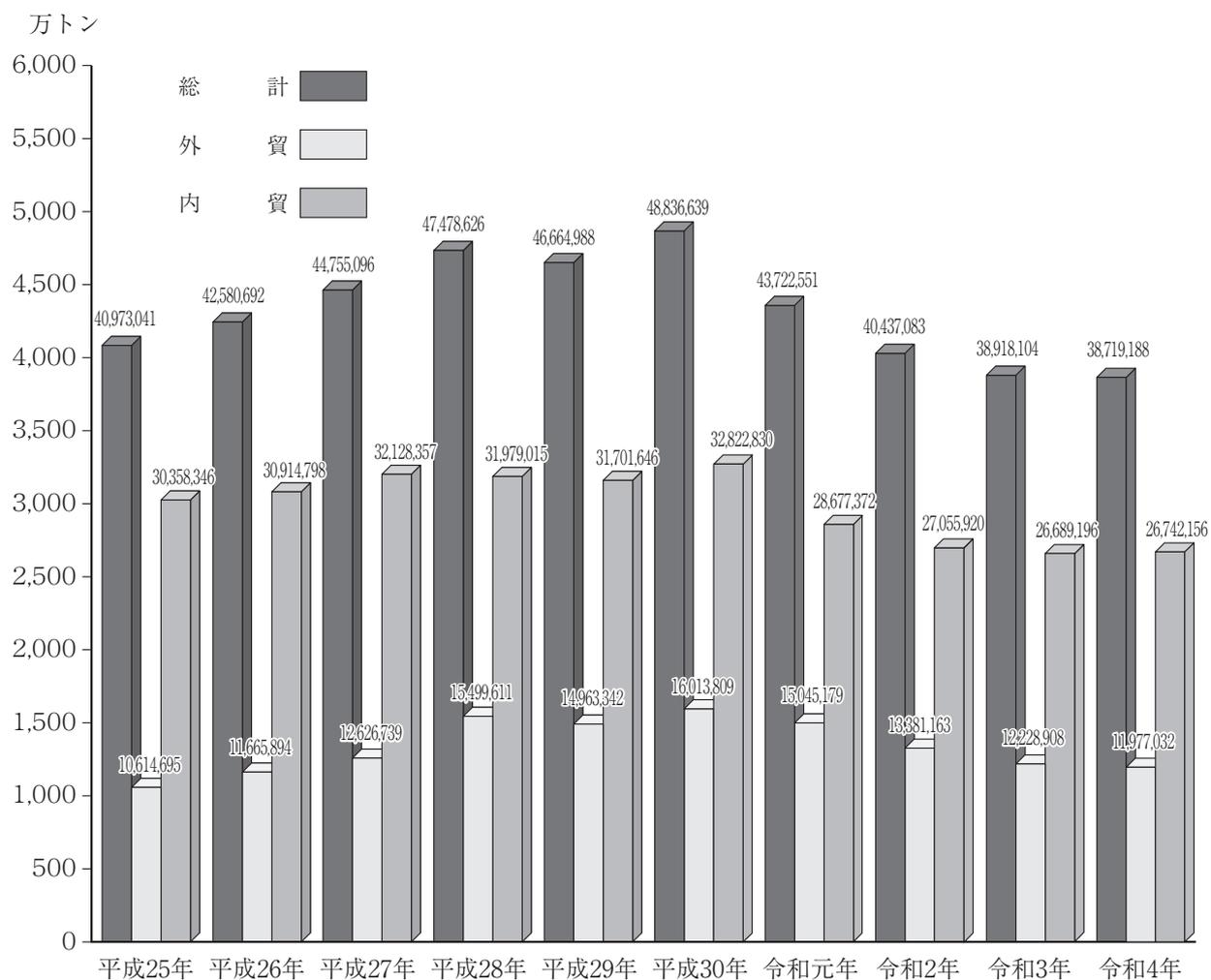
(1) 輸移出入別構成 (単位：フレート・トン)



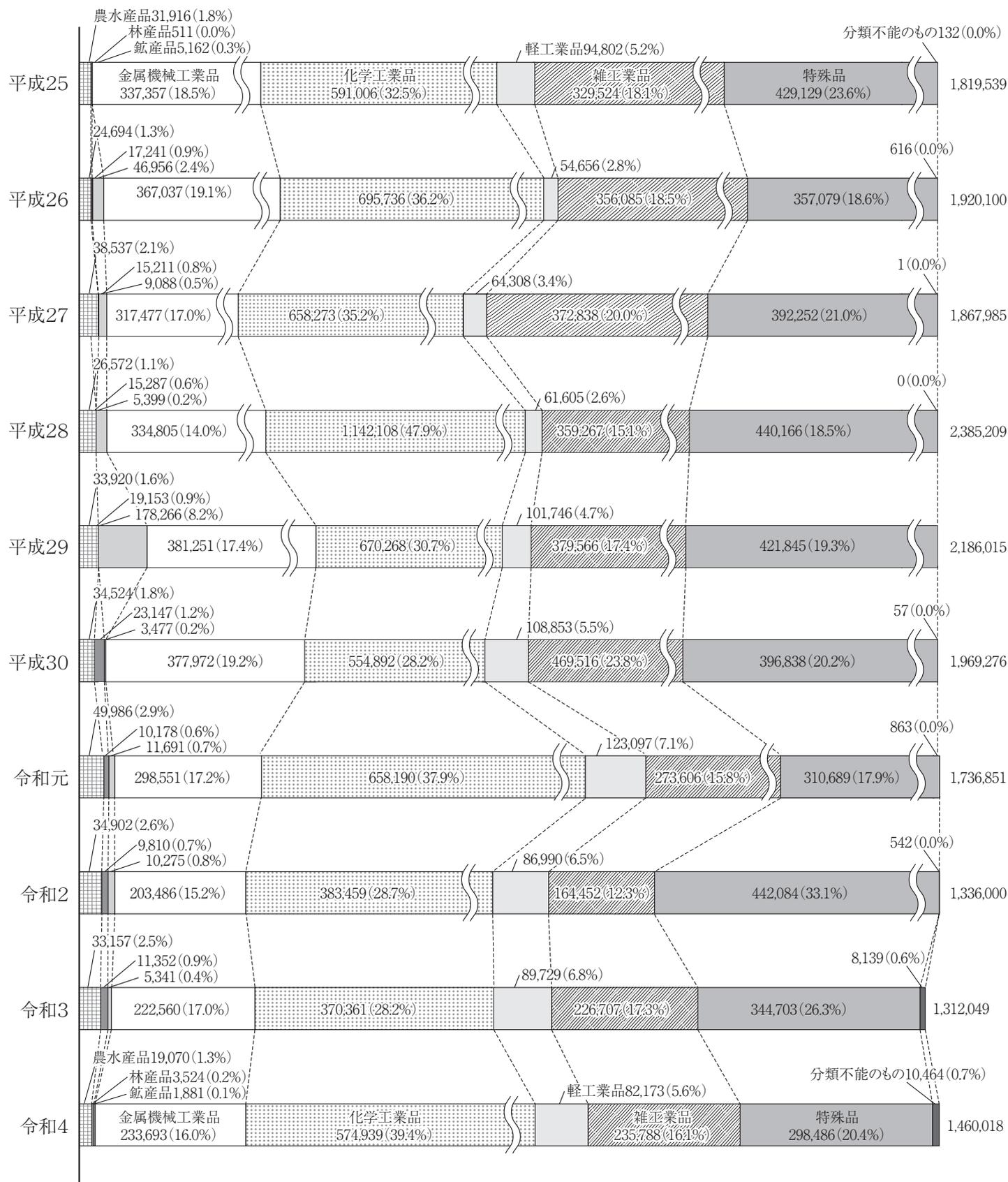
(2) 輸移出入毎の品種別構成 (単位：フレート・トン)



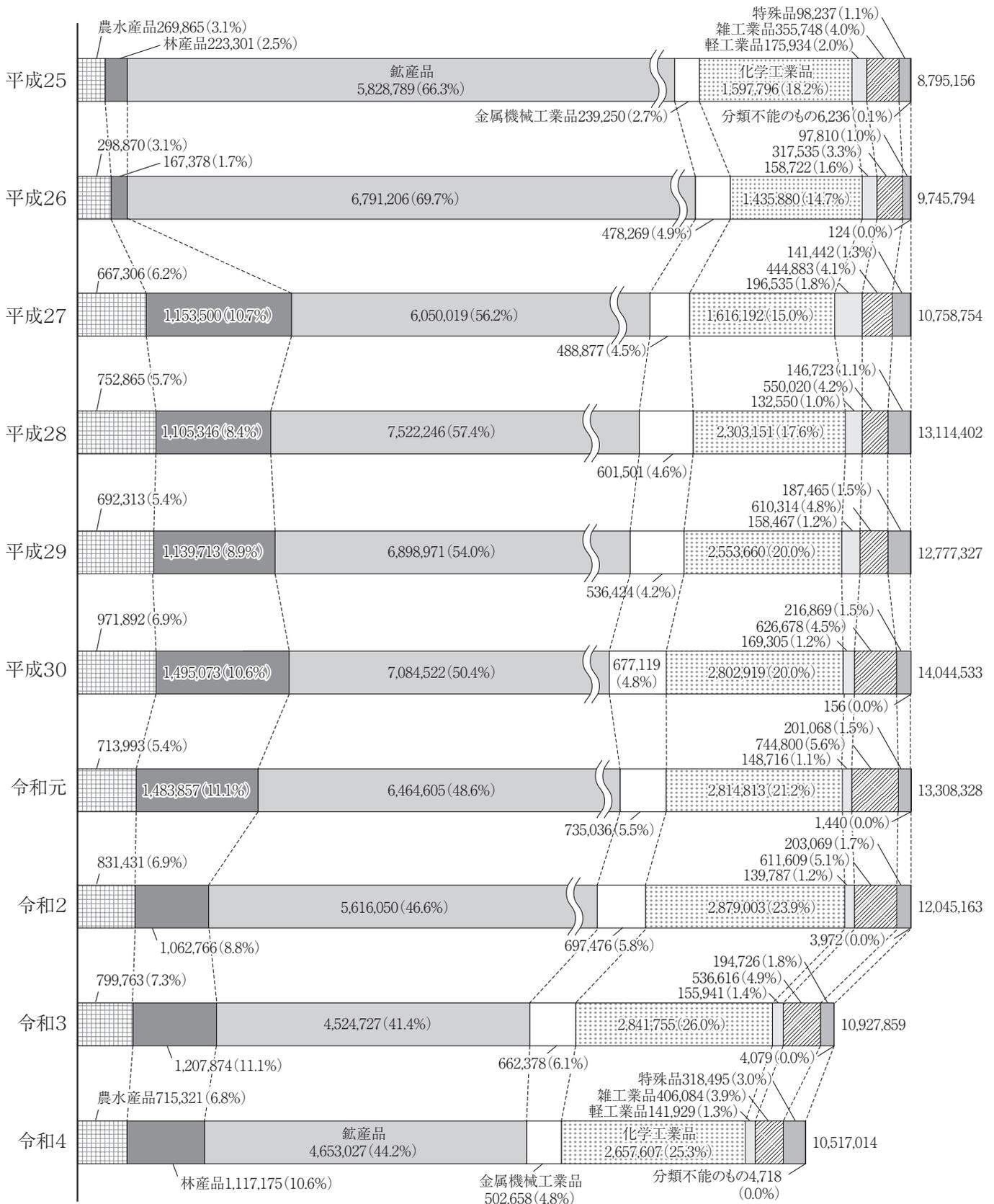
(3) 取扱貨物量年次別比較



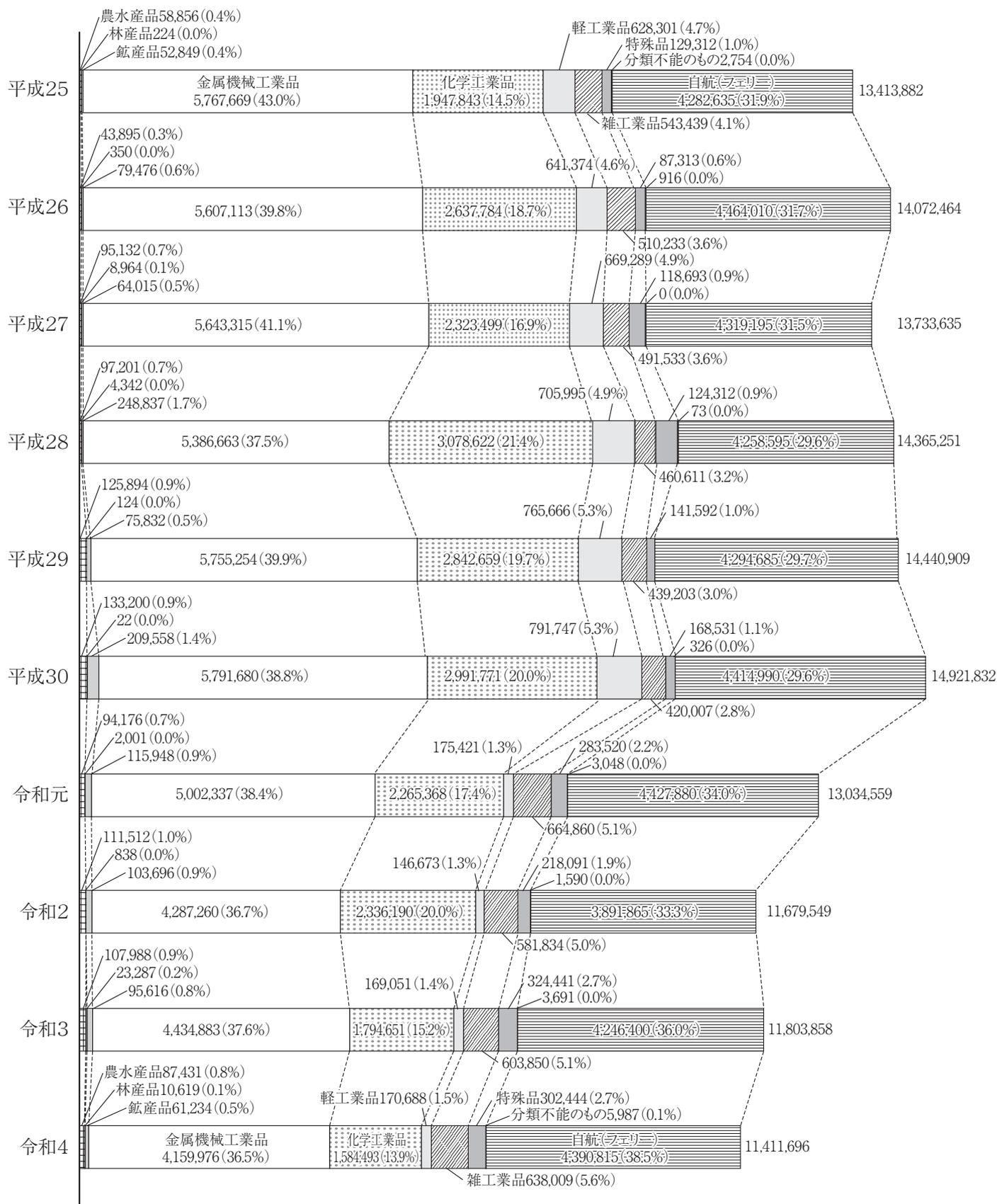
(4) 輸出貨物品種別構成年次比較 (単位：フレート・トン)



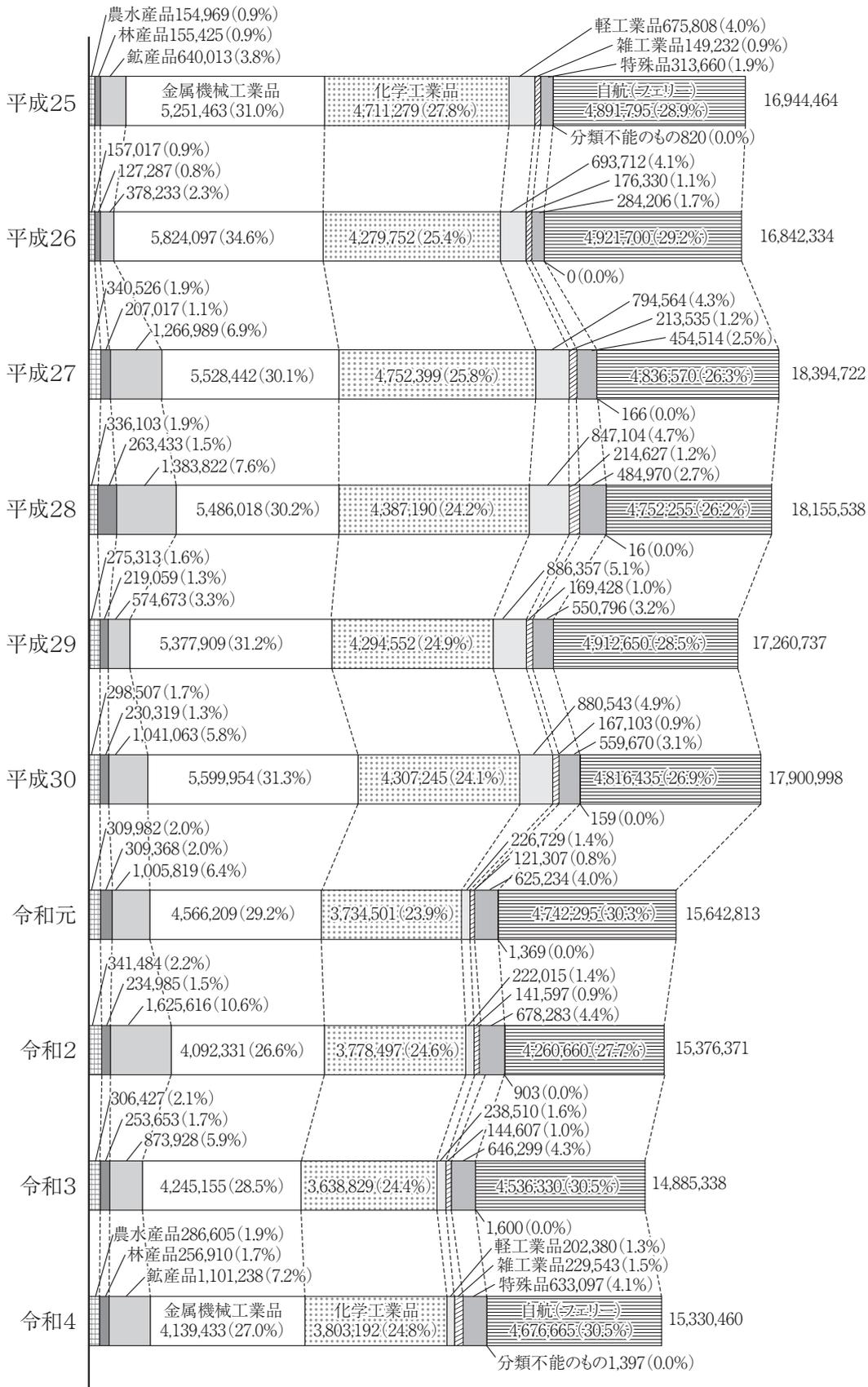
(5) 輸入貨物品種別構成年次比較 (単位：フレート・トン)



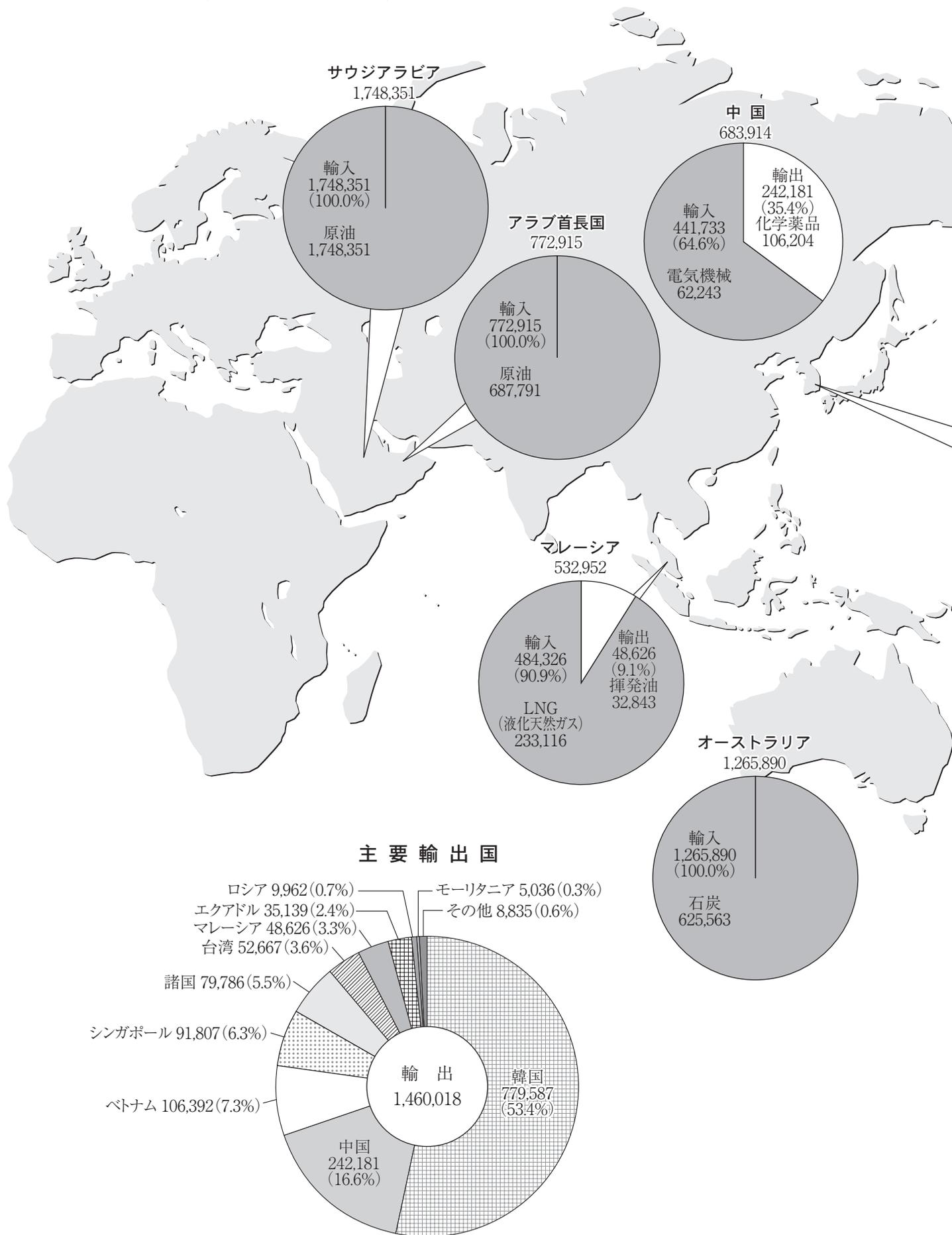
(6) 移出貨物品種別構成年次比較 (単位：フレート・トン)

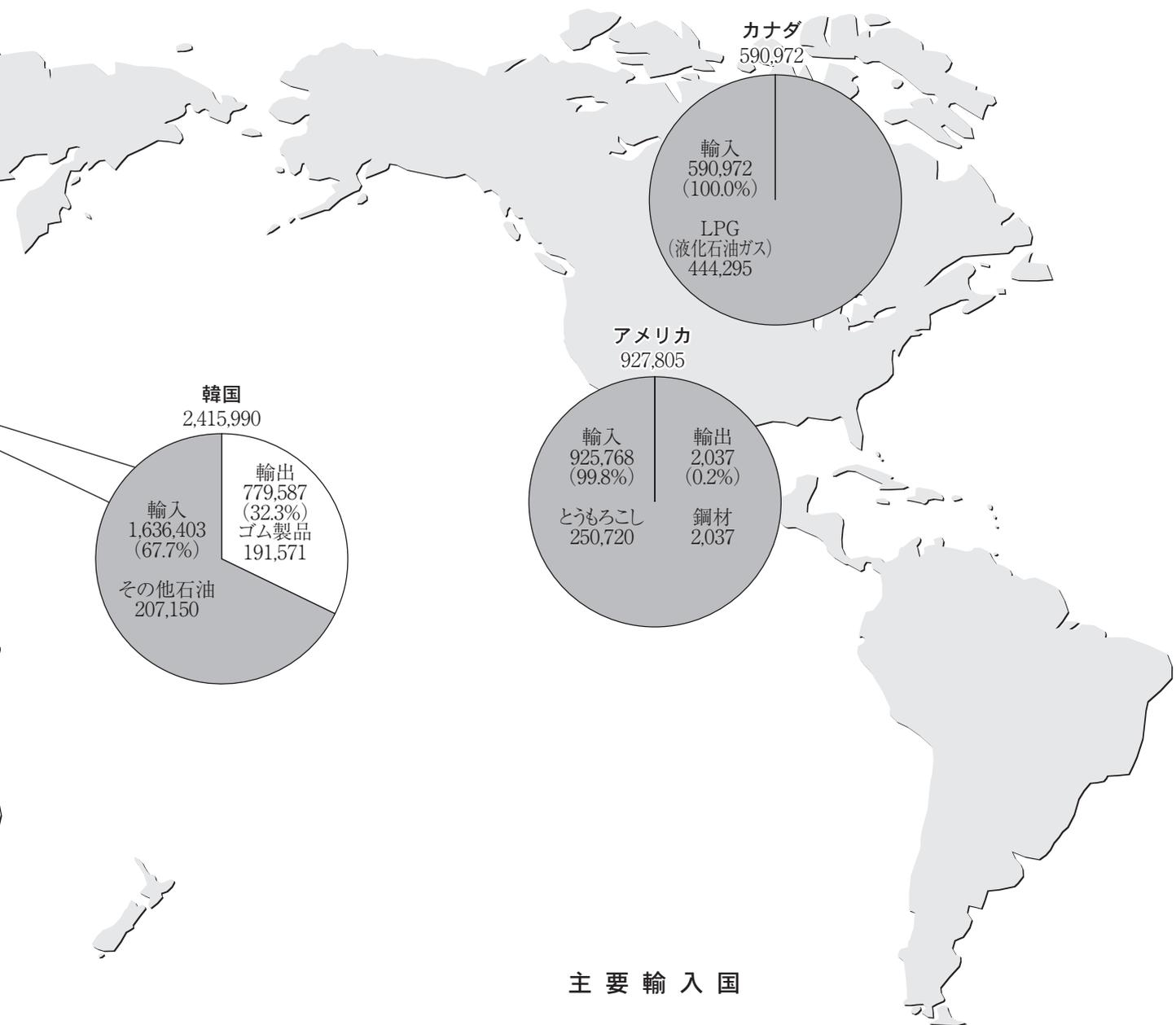


(7) 移入貨物品種別構成年次比較 (単位：フレート・トン)

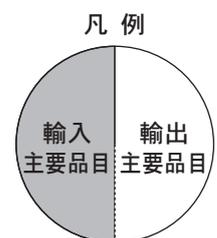
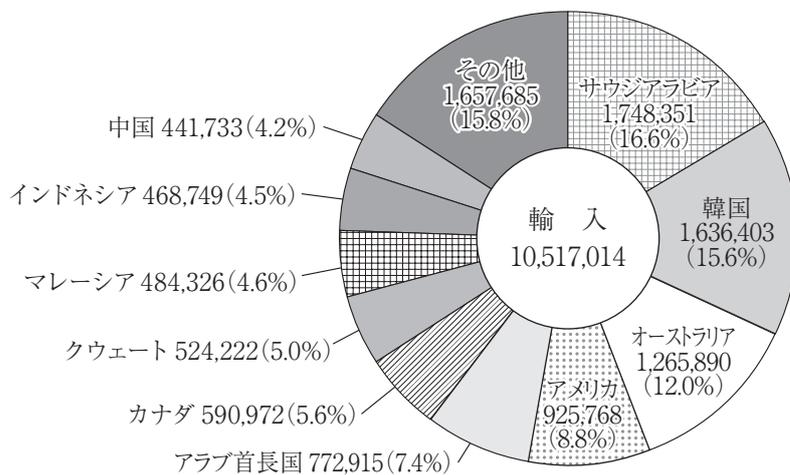


(8) 外国貿易国別構成 (単位：フレート・トン)



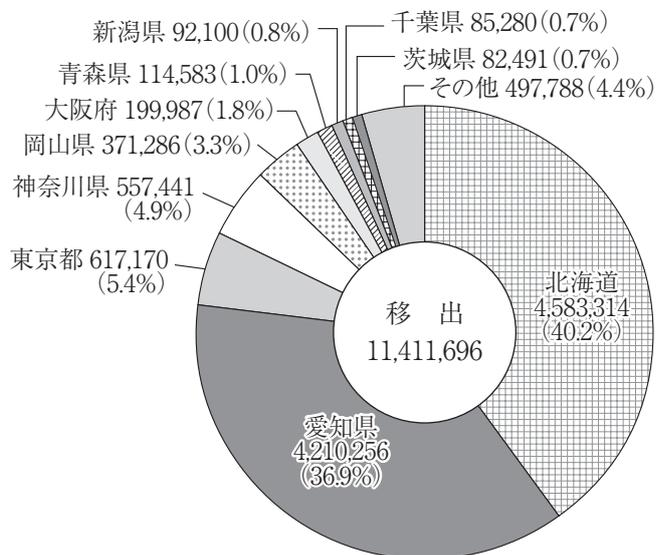


主要輸入国

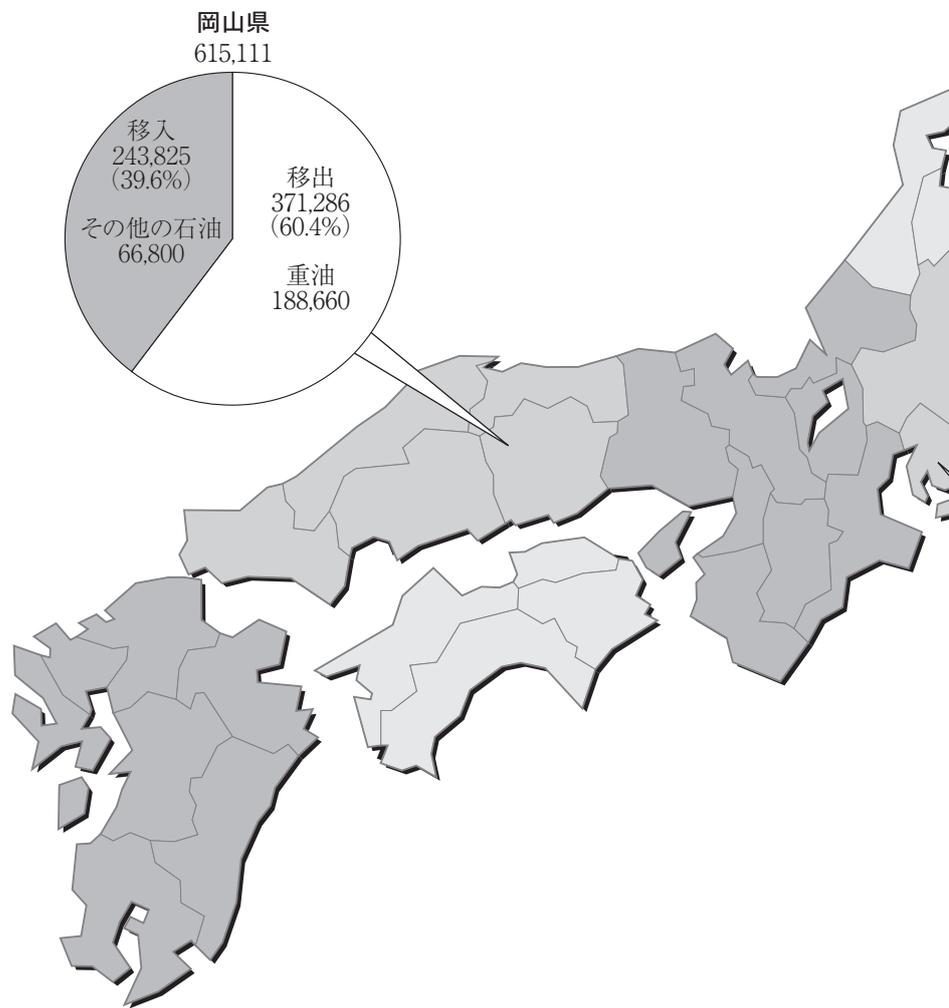
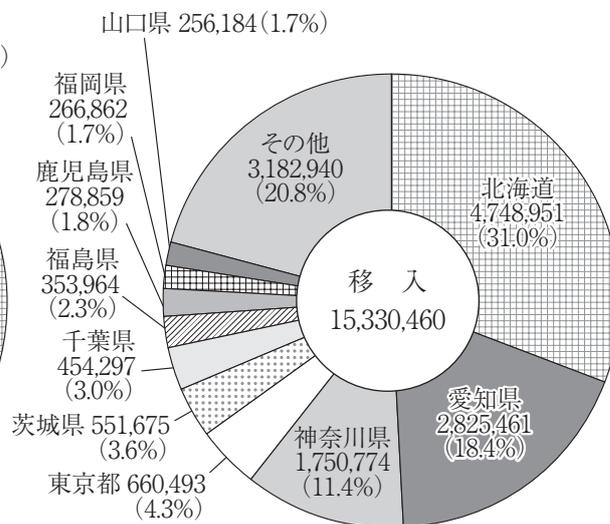


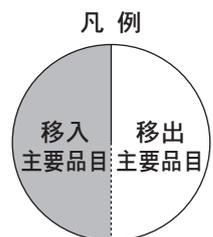
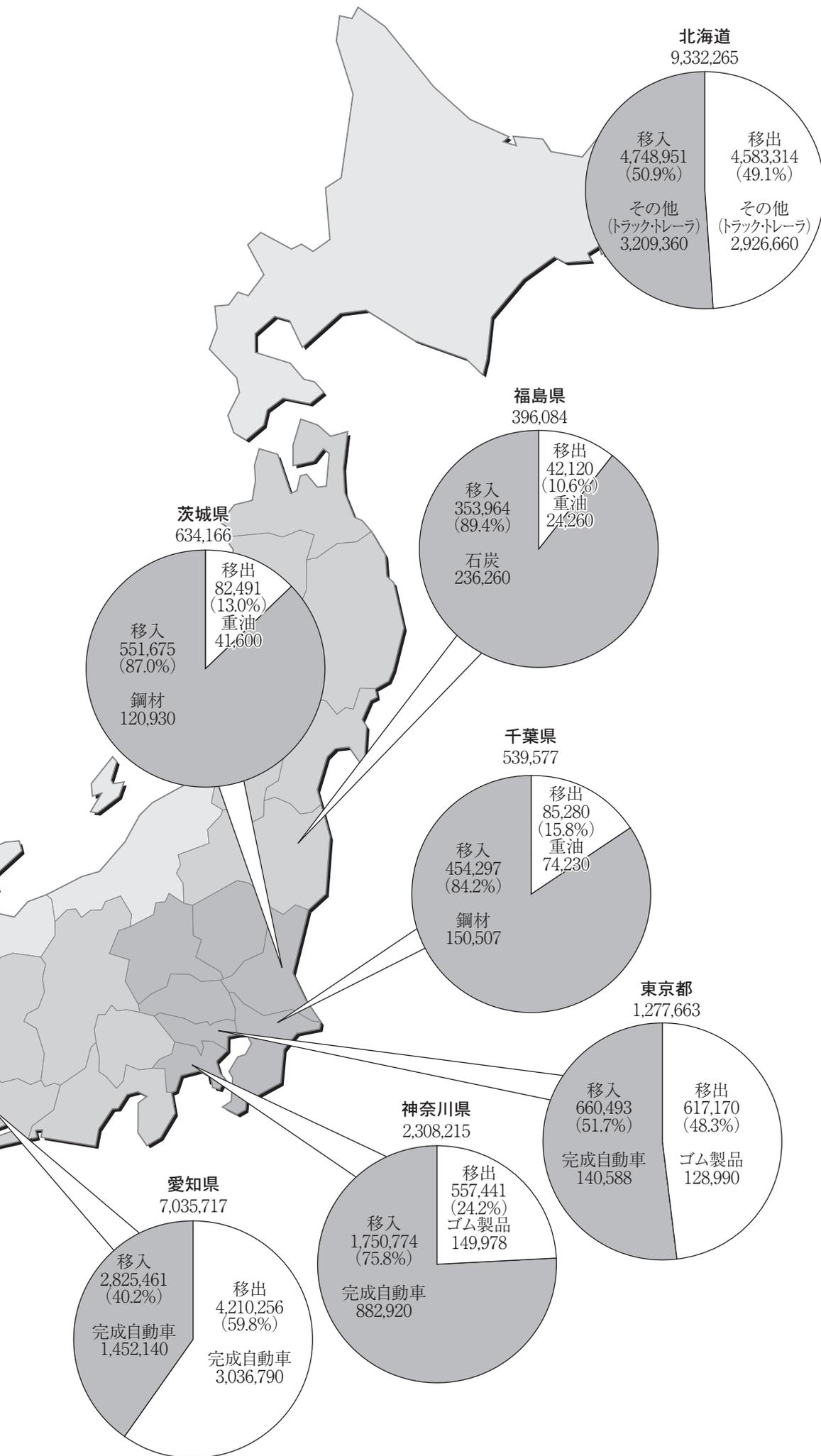
(9) 内国貿易都道府県別構成 (単位：フレート・トン)

主要移出都道府県



主要移入都道府県





2. 概 要

2-1 入港船舶の概要

仙台塩釜港 入港船舶前年比較表

内・外航船別		令和4年(A)	構成比(%)	令和3年(B)	増減(A)-(B)	前年比(%)
合計	隻数	22,919	100.0	19,352	3,567	118.4
	総トン数	54,402,977	100.0	51,075,465	3,327,512	106.5
外航船	隻数	1,004	4.4	1,062	△ 58	94.5
	総トン数	18,261,572	33.6	17,437,741	823,831	104.7
内航船	隻数	21,915	95.6	18,290	3,625	119.8
	総トン数	36,141,405	66.4	33,637,724	2,503,681	107.4

令和4年における仙台塩釜港の入港船舶は、隻数が22,919隻、総トン数が54,402,977総トンであり、前年と比較して、隻数で3,567隻(18.4%)増加し、総トン数で3,327,512総トン(6.5%)増加している。

(1) 外航船

外航船は、隻数で1,004隻と前年より58隻(5.5%)減少し、総トン数は18,261,572総トンと823,831総トン(4.7%)増加している。

(2) 内航船

内航船は、隻数で21,915隻と前年より3,625隻(19.8%)増加し、総トン数では36,141,405総トンと2,503,681総トン(7.4%)増加している。

2-2 海上出入貨物の概要

仙台塩釜港海上出入貨物前年比較表

区 分		令和4年 (A)	構成比 (%)	令和3年 (B)	増減 (A)-(B)	前年比 (%)
合 計		38,719,188	100.0	38,918,104	△ 198,916	99.5
外貨貨物	輸 出	1,460,018	3.7	1,312,049	147,969	111.3
	輸 入	10,517,014	27.2	10,916,859	△ 399,845	96.3
	計	11,977,032	30.9	12,228,908	△ 251,876	97.9
内貨貨物	移 出	11,411,696	29.5	11,803,858	△ 392,162	96.7
	移 入	15,330,460	39.6	14,885,338	445,122	103.0
	計	26,742,156	69.1	26,689,196	52,960	100.2

令和4年における仙台塩釜港の取扱貨物量は、38,719,188トンであり、前年と比較して198,916トン(0.5%)減少している。

そのうち、外貨貨物は11,977,032トンで全体の30.9%、内貨貨物は26,742,156トンで全体の69.1%となっており、前年と比較して、外貨貨物は251,876トン(2.1%)減少し、内貨貨物は52,960トン(0.2%)増加している。

仙台塩釜港 主要取扱貨物前年比較表(82品目)

品 種	令和4年 (A)	構成比 (%)	令和3年 (B)	増減 (A)-(B)	前年比 (%)
合 計	38,719,188	100.0	38,918,104	△ 198,916	99.5
999 自航(フェリー)	9,067,480	23.4	8,782,730	284,750	103.2
252 完成自動車	6,146,247	15.9	6,443,147	△ 296,900	95.4
171 原 油	3,897,725	10.1	3,670,740	226,985	106.2
320 揮 発 油	1,820,169	4.7	1,691,403	128,766	107.6
321 その他の石油	1,328,679	3.4	1,255,941	72,738	105.8
131 石 炭	1,284,098	3.3	1,171,750	112,348	109.6
そ の 他	15,174,790	39.2	15,902,393	△ 727,603	95.4

取扱貨物については、自航(フェリー)が取扱貨物量全体の23.4%を占め、前年と比較して284,750トン(3.2%)増加している。

自航(フェリー)を除いた主な品種は、完成自動車、原油、揮発油であり、それらで取扱貨物量全体の30.7%を占めている。

(1) 輸 出

仙台塩釜港 主要輸出貨物前年比較表（82品目）

品 種	令和4年 (A)	構成比 (%)	令和3年 (B)	増減 (A)-(B)	前年比 (%)
合 計	1,460,018	100.0	1,312,049	147,969	111.3
351 化 学 薬 品	232,650	15.9	173,652	58,998	134.0
481 金 属 く ず	210,294	14.4	234,808	△ 24,514	89.6
451 ゴ ム 製 品	207,883	14.2	196,531	11,352	105.8
320 揮 発 油	207,309	14.2	102,724	104,585	201.8
222 鋼 材	142,615	9.8	138,097	4,518	103.3
311 重 油	109,274	7.5	50,716	58,558	215.5
そ の 他	349,993	24.0	415,521	△ 65,528	84.2

輸出は 1,460,018 トンで、貨物量全体の 3.7%を占め、前年と比較して 147,969 トン（11.3%）増加している。

主な品種は、化学薬品、金属くず、ゴム製品であり、それらで輸出全体の 44.5%を占めている。

(2) 輸 入

仙台塩釜港 主要輸入貨物前年比較表（82品目）

品 種	令和4年 (A)	構成比 (%)	令和3年 (B)	増減 (A)-(B)	前年比 (%)
合 計	10,517,014	100.0	10,916,859	△ 399,845	96.3
171 原 油	3,434,947	32.7	3,410,132	24,815	100.7
131 石 炭	1,013,481	9.6	939,615	73,866	107.9
111 木 材 チ ッ プ	877,343	8.3	933,957	△ 56,614	93.9
322 L N G (液化天然ガス)	797,126	7.6	912,436	△ 115,310	87.4
323 L P G (液化石油ガス)	710,766	6.8	754,206	△ 43,440	94.2
320 揮 発 油	664,858	6.3	745,914	△ 81,056	89.1
そ の 他	3,018,493	28.7	3,220,599	△ 202,106	93.7

輸入は 10,517,014 トンで、貨物量全体の 27.2%を占めており、前年と比較して 399,845 トン（3.7%）減少している。

主な品種は、原油、石炭、木材チップであり、それらで輸入全体の 50.6%を占めている。

(3) 移出

仙台塩釜港 主要移出貨物前年比較表 (82品目)

品 種	令和4年 (A)	構成比 (%)	令和3年 (B)	増減 (A)-(B)	前年比 (%)
合 計	11,411,696	100.0	11,803,858	△ 392,162	96.7
999 自航(フェリー)	4,390,815	38.5	4,246,400	144,415	103.4
252 完成自動車	3,532,480	31.0	3,847,516	△ 315,036	91.8
311 重油	895,990	7.9	1,210,024	△ 314,034	74.0
451 ゴム製品	568,076	5.0	542,715	25,361	104.7
351 化学薬品	253,050	2.2	282,423	△ 29,373	89.6
255 自動車部品	198,725	1.7	190,030	8,695	104.6
その他	1,572,560	13.8	1,484,750	87,810	105.9

移出は 11,411,696 トンで、貨物量全体の 29.5%を占めており、前年と比較して 392,162 トン (3.3%) 現状している。そのうち、自航(フェリー)が移出全体の 38.5%であり、前年と比較して 144,415 トン (3.4%) 増加している。

自航(フェリー)を除いた主な品種は、完成自動車、重油、ゴム製品であり、それらで移出全体の 43.9%を占めている。

(4) 移入

仙台塩釜港 主要移入貨物前年比較表 (82品目)

品 種	令和4年 (A)	構成比 (%)	令和3年 (B)	増減 (A)-(B)	前年比 (%)
合 計	15,330,460	100.0	14,885,338	445,122	103.0
999 自航(フェリー)	4,676,665	30.5	4,536,330	140,335	103.1
252 完成自動車	2,591,365	16.9	2,587,897	3,468	100.1
281 セメント	1,229,753	8.0	1,241,034	△ 11,281	99.1
321 その他の石油	991,704	6.5	1,042,515	△ 50,811	95.1
320 揮発油	775,372	5.1	711,044	64,328	109.0
222 鋼材	648,183	4.2	761,096	△ 112,913	85.2
その他	4,417,418	28.8	4,766,518	△ 349,100	92.7

移入は 15,330,460 トンで、貨物量全体の 39.6%を占めており、前年と比較し 445,122 トン (3.0%) 増加している。そのうち、自航(フェリー)が移入全体の 30.5%であり、前年と比較して 140,335 トン (3.1%) 増加している。

自航(フェリー)を除いた主な品種は、完成自動車、セメント、その他の石油であり、それらで移入全体の 31.4%を占めている。

2-3 施設利用の概要

(1) 入港船舶（500 総トン以上の船舶）

仙台塩釜港 入港船舶公専別前年比較表

区 分 年 別	公共埠頭		専用埠頭		公共埠頭の比率 (%)	
	隻 数	総トン数	隻 数	総トン数	隻 数	総トン数
令和4年 (A)	3,553	30,669,929	2,030	14,400,852	63.6	68.0
令和3年 (B)	3,615	29,873,472	1,879	12,906,072	65.8	69.8
増減 (A)-(B)	△ 62	796,457	151	1,494,780	—	—
前年比 (%)	98.3	102.7	108.0	111.6	—	—

※ 自航（フェリー）を含まない。

入港船舶（500 総トン以上）の係留状況について、公共・専用別にみると、公共埠頭が 3,553 隻の利用で全体の 63.6%を占めており、前年と比較して 62 隻（1.7%）減少している。また、専用埠頭は 2,030 隻の利用で全体の 36.4%を占めており、前年と比較して 151 隻（8.0%）増加している。

総トン数については、公共埠頭が 30,669,929 総トンで全体の 68.0%を占めており、前年と比較して 796,457 総トン（2.7%）増加している。また、専用埠頭は 14,400,852 総トンで全体の 32.0%を占めており、前年と比較して 1,494,780 総トン（11.6%）増加している。

(2) 海上出入貨物

仙台塩釜港 海上出入貨物公専別前年比較表

区 分 年 別	公共埠頭	専用埠頭	公共埠頭の比率
	(フレート・トン)	(フレート・トン)	(%)
令和4年 (A)	17,615,850	21,103,338	45.5
令和3年 (B)	18,328,622	20,589,017	48.4
増減 (A)-(B)	△ 712,772	514,321	—
前年比 (%)	96.1	102.5	—

※ 自航（フェリー）を含む。

取扱貨物量について、公共・専用別にみると、公共埠頭が 17,615,850 トンで全体の 45.5%を占めており、前年と比較して 712,772 トン（3.9%）減少している。

また、専用埠頭については、21,103,338 トンで全体の 54.5%を占めており、前年と比較して 514,321 トン（2.5%）増加している。

3. 入港船舶

(1) 入港船舶年次別表

種 別		平成30年		令和元年		令和2年		令和3年		令和4年	
		隻数	総トン数	隻数	総トン数	隻数	総トン数	隻数	総トン数	隻数	総トン数
商船	外航	1,272	23,997,765	1,159	21,625,519	1,181	20,399,979	1,062	17,437,741	1,004	18,261,572
	内航	25,771	28,882,304	26,144	28,391,689	19,003	27,345,559	16,696	27,004,434	20,133	28,551,734
自航	内航	1,567	7,510,096	1,542	7,807,367	1,551	7,605,342	1,382	6,398,487	1,502	7,169,210
漁船	内航	1	1,350	6	4,130	12	12,492	9	7,704	11	9,291
避難船	内航	-	0	-	0	-	0	-	0	-	0
その他	内航	395	590,009	187	253,420	218	323,670	203	227,099	269	411,170
外航船		1,272	23,997,765	1,159	21,625,519	1,181	20,399,979	1,062	17,437,741	1,004	18,261,572
内航船		27,734	36,983,759	27,879	36,456,606	20,784	35,287,063	18,290	33,637,724	21,915	36,141,405
合 計		29,006	60,981,524	29,038	58,082,125	21,965	55,687,042	19,352	51,075,465	22,919	54,402,977

(2) 入港最大船舶年次別表

年 次	船 名	総トン数	国 籍	船 種
平成30年	SIMONE	164,641	ベルギー	タンカー
令和元年	TENMA	162,724	パナマ	タンカー
令和2年	TENMA	162,724	パナマ	タンカー
令和3年	DHT SCANDINAVIA	161,468	中国(ホンコン)	タンカー
令和4年	YOHO	162,614	リベリア	タンカー

(3)入港船舶船種別月別表

		合 計		商 船		自 航	漁 船	避難船	その他
		外 航	内 航	外 航	内 航	内 航			
隻 数	合計	1,004	21,915	1,004	20,133	1,502	11	0	269
	1月	84	1,596	84	1,452	119	-	-	25
	2月	81	1,024	81	915	89	-	-	20
	3月	87	1,504	87	1,360	121	2	-	21
	4月	75	1,722	75	1,561	137	-	-	24
	5月	67	1,963	67	1,811	128	-	-	24
	6月	73	1,857	73	1,707	130	-	-	20
	7月	89	1,951	89	1,781	142	2	-	26
	8月	85	2,040	85	1,894	127	1	-	18
	9月	91	1,965	91	1,825	116	2	-	22
	10月	92	2,267	92	2,108	137	-	-	22
	11月	88	2,094	88	1,940	128	1	-	25
	12月	92	1,932	92	1,779	128	3	-	22
総 ト ン 数	合計	18,261,572	36,141,405	18,261,572	28,551,734	7,169,210	9,291	0	411,170
	1月	1,766,078	2,637,567	1,766,078	2,090,659	516,828	-	-	30,080
	2月	1,621,552	2,730,733	1,621,552	2,254,889	447,465	-	-	28,379
	3月	1,626,860	3,276,934	1,626,860	2,562,218	687,205	1,507	-	26,004
	4月	939,592	3,019,808	939,592	2,297,852	688,917	-	-	33,039
	5月	895,603	2,727,265	895,603	2,215,981	468,571	-	-	42,713
	6月	1,129,237	3,111,105	1,129,237	2,390,868	674,561	-	-	45,676
	7月	1,431,406	3,289,171	1,431,406	2,530,723	703,063	1,489	-	53,896
	8月	1,545,951	2,799,611	1,545,951	2,292,215	468,474	760	-	38,162
	9月	2,037,472	2,971,599	2,037,472	2,388,674	545,658	2,526	-	34,741
	10月	1,452,304	3,334,242	1,452,304	2,610,336	702,402	-	-	21,504
	11月	1,945,973	3,169,062	1,945,973	2,455,032	687,924	760	-	25,346
	12月	1,869,544	3,074,308	1,869,544	2,462,287	578,142	2,249	-	31,630

(4) 入港船舶総トン数階級別表

種 別	合 計		30,000総トン以上		10,000総トン以上 30,000総トン未満		6,000総トン以上 10,000総トン未満	
	隻数	総トン数	隻数	総トン数	隻数	総トン数	隻数	総トン数
合 計	22,919	54,402,977	176	12,065,985	1,886	28,514,477	498	4,517,421
外航船	1,004	18,261,572	169	11,634,534	89	2,011,091	364	3,477,648
内航船	21,915	36,141,405	7	431,451	1,797	26,503,386	134	1,039,773
外航商船	1,004	18,261,572	169	11,634,534	89	2,011,091	364	3,477,648
外航自航	-	-	-	-	-	-	-	-
内航商船	20,133	28,551,734	7	431,451	1,321	19,365,734	134	1,039,773
内航自航	1,502	7,169,210	-	-	470	7,055,326	-	-
漁 船	11	9,291	-	-	-	-	-	-
避難船	-	-	-	-	-	-	-	-
その他	269	411,170	-	-	6	82,326	-	-

種 別	3,000総トン以上 6,000総トン未満		1,000総トン以上 3,000総トン未満		500総トン以上 1,000総トン未満		5総トン以上 500総トン未満	
	隻数	総トン数	隻数	総トン数	隻数	総トン数	隻数	総トン数
合 計	1,067	4,177,720	637	1,368,087	1,729	1,399,558	16,926	2,359,729
外航船	138	595,328	237	539,296	1	683	6	2,992
内航船	929	3,582,392	400	828,791	1,728	1,398,875	16,920	2,356,737
外航商船	138	595,328	237	539,296	1	683	6	2,992
外航自航	-	-	-	-	-	-	-	-
内航商船	872	3,404,381	307	686,759	1,716	1,389,873	15,776	2,233,763
内航自航	-	-	-	-	-	-	1,032	113,884
漁 船	-	-	1	1,779	10	7,512	-	-
避難船	-	-	-	-	-	-	-	-
その他	57	178,011	92	140,253	2	1,490	112	9,090

(5) 船舶乗降人員年次別表

	平成30年	令和元年	令和2年	令和3年	令和4年
合 計	1,588,699	1,599,238	758,540	682,168	1,084,908
乗込人員	793,506	804,348	391,780	349,048	541,650
上陸人員	795,193	794,890	366,760	333,120	543,258

(6) 船舶乗降人員月別表

	合 計	外 国 航 路		内 国 航 路	
		乗込人員	上陸人員	乗込人員	上陸人員
合 計	1,084,908	0	0	541,650	543,258
1月	44,077	-	-	20,743	23,334
2月	22,622	-	-	11,279	11,343
3月	58,503	-	-	29,032	29,471
4月	75,826	-	-	38,685	37,141
5月	101,528	-	-	50,876	50,652
6月	73,280	-	-	36,941	36,339
7月	93,703	-	-	47,049	46,654
8月	159,322	-	-	79,672	79,650
9月	116,708	-	-	57,791	58,917
10月	149,959	-	-	74,661	75,298
11月	119,262	-	-	59,359	59,903
12月	70,118	-	-	35,562	34,556

4. 海上出入貨物

(1) 海上出入貨物の年次別表

(単位:フレート・トン)

年次	合 計			外 国 貿 易			内 国 貿 易		
	計	輸移出	輸移入	計	輸 出	輸 入	計	移 出	移 入
昭和28年	1,011,840	48,932	962,908	22,025	7,828	14,197	989,815	41,104	948,711
昭和29年	906,103	54,220	851,883	20,506	6,065	14,441	885,597	48,155	837,442
昭和30年	1,067,486	136,829	930,657	27,484	9,719	17,765	1,040,002	127,110	912,892
昭和31年	1,073,411	150,028	923,383	32,501	20,346	12,155	1,040,910	129,682	911,228
昭和32年	1,173,578	186,456	987,122	53,119	11,141	41,978	1,120,459	175,315	945,144
昭和33年	1,125,738	100,608	1,025,130	32,312	4,793	27,519	1,093,426	95,815	997,611
昭和34年	1,175,862	83,351	1,092,511	34,704	3,363	31,341	1,141,158	79,988	1,061,170
昭和35年	1,745,174	77,850	1,667,324	39,929	6,530	33,399	1,705,245	71,320	1,633,925
昭和36年	1,834,600	114,167	1,720,433	60,532	5,770	54,762	1,774,068	108,397	1,665,671
昭和37年	2,551,750	103,669	2,448,081	60,756	5,525	55,231	2,490,994	98,144	2,392,850
昭和38年	2,732,672	144,335	2,588,337	111,948	4,659	107,289	2,620,724	139,676	2,481,048
昭和39年	3,164,601	175,197	2,989,404	231,291	3,212	228,079	2,933,310	171,985	2,761,325
昭和40年	3,526,610	160,281	3,366,329	224,425	4,624	219,801	3,302,185	155,657	3,146,528
昭和41年	3,866,456	165,421	3,701,035	275,342	2,110	273,232	3,591,114	163,311	3,427,803
昭和42年	4,681,112	166,173	4,514,939	333,537	2,870	330,667	4,347,575	163,303	4,184,272
昭和43年	5,246,776	203,460	5,043,316	466,520	2,926	463,594	4,780,256	200,534	4,579,722
昭和44年	5,588,299	163,647	5,424,652	488,435	26,244	462,191	5,099,864	137,403	4,962,461
昭和45年	6,115,102	156,070	5,959,032	642,624	20,159	622,465	5,472,478	135,911	5,336,567
昭和46年	7,830,443	589,371	7,241,072	1,889,210	20,906	1,868,304	5,941,233	568,465	5,372,768
昭和47年	8,374,397	943,136	7,431,261	2,066,496	1,447	2,065,049	6,307,901	941,689	5,366,212
昭和48年	12,919,789	1,855,957	11,063,832	3,762,802	3,500	3,759,302	9,156,987	1,852,457	7,304,530
昭和49年	16,031,266	3,342,088	12,689,178	4,611,202	7,798	4,603,404	11,420,064	3,334,290	8,085,774
昭和50年	18,823,782	4,440,088	14,383,694	5,506,169	27,025	5,479,144	13,317,613	4,413,063	8,904,550
昭和51年	18,328,334	4,239,402	14,088,932	4,957,568	132,171	4,825,397	13,370,766	4,107,231	9,263,535
昭和52年	19,040,951	4,691,331	14,349,620	4,721,633	118,365	4,603,268	14,319,318	4,572,966	9,746,352
昭和53年	19,953,088	4,742,892	15,210,196	4,236,305	87,018	4,149,287	15,716,783	4,655,874	11,060,909
昭和54年	23,134,221	5,215,907	17,918,314	5,971,461	79,346	5,892,115	17,162,760	5,136,561	12,026,199
昭和55年	22,909,910	5,383,556	17,526,354	5,340,450	116,057	5,224,393	17,569,460	5,267,499	12,301,961
昭和56年	21,030,765	4,905,578	16,125,187	4,679,441	122,576	4,556,865	16,351,324	4,783,002	11,568,322
昭和57年	21,778,631	4,920,807	16,857,824	4,750,733	76,884	4,673,849	17,027,898	4,843,923	12,183,975
昭和58年	22,062,961	5,055,946	17,007,015	5,267,471	122,140	5,145,331	16,795,490	4,933,806	11,861,684
昭和59年	22,705,960	5,277,430	17,428,530	5,009,398	144,207	4,865,191	17,696,562	5,133,223	12,563,339
昭和60年	23,044,772	5,833,514	17,211,258	4,610,143	153,866	4,456,277	18,434,629	5,679,648	12,754,981
昭和61年	23,043,128	5,429,935	17,613,193	5,104,475	110,733	4,993,742	17,938,653	5,319,202	12,619,451
昭和62年	23,628,938	5,312,518	18,316,420	5,060,098	68,668	4,991,430	18,568,840	5,243,850	13,324,990
昭和63年	26,005,901	5,909,687	20,096,214	5,450,902	15,352	5,435,550	20,554,999	5,894,335	14,660,664
平成元年	30,764,532	7,719,937	23,044,595	5,690,138	17,547	5,672,591	25,074,394	7,702,390	17,372,004
平成2年	32,953,738	8,195,437	24,758,301	6,122,708	10,085	6,112,623	26,831,030	8,185,352	18,645,678
平成3年	34,138,343	8,937,592	25,200,751	5,867,146	31,157	5,835,989	28,271,197	8,906,435	19,364,762
平成4年	34,120,867	8,579,583	25,541,284	6,887,222	21,044	6,866,178	27,233,645	8,558,539	18,675,106
平成5年	35,514,393	9,557,740	25,956,653	7,541,514	21,102	7,520,412	27,972,879	9,536,638	18,436,241
平成6年	36,066,098	9,658,689	26,407,409	7,253,491	49,887	7,203,604	28,812,607	9,608,802	19,203,805
平成7年	38,738,152	11,064,430	27,673,722	7,108,784	113,819	6,994,965	31,629,368	10,950,611	20,678,757
平成8年	39,587,719	10,943,500	28,644,219	7,462,562	105,835	7,356,727	32,125,157	10,837,665	21,287,492
平成9年	39,541,108	11,447,041	28,094,067	8,159,444	320,785	7,838,659	31,381,664	11,126,256	20,255,408
平成10年	37,862,678	11,163,430	26,699,248	8,255,286	406,306	7,848,980	29,607,392	10,757,124	18,850,268
平成11年	37,384,205	11,025,628	26,358,577	8,692,610	549,286	8,143,324	28,691,595	10,476,342	18,215,253
平成12年	37,697,243	11,173,600	26,523,643	7,727,035	619,884	7,107,151	29,970,208	10,553,716	19,416,492
平成13年	37,532,277	10,930,851	26,601,426	8,549,624	783,133	7,766,491	28,982,653	10,147,718	18,834,935
平成14年	35,970,447	10,885,946	25,084,501	8,860,986	1,049,709	7,811,277	27,109,461	9,836,237	17,273,224
平成15年	37,530,569	12,136,360	25,394,209	9,035,666	1,059,995	7,975,671	28,494,903	11,076,365	17,418,538
平成16年	38,058,701	12,486,015	25,572,686	9,272,934	1,217,823	8,055,111	28,785,767	11,268,192	17,517,575
平成17年	38,168,290	12,766,188	25,402,102	8,997,867	1,284,300	7,713,567	29,170,423	11,481,888	17,688,535
平成18年	39,674,605	14,152,361	25,522,244	8,940,824	1,294,422	7,646,402	30,733,781	12,857,939	17,875,842
平成19年	41,397,642	15,761,907	25,635,735	8,768,563	1,438,530	7,330,033	32,629,079	14,323,377	18,305,702
平成20年	38,249,857	14,101,798	24,148,059	8,639,343	1,549,755	7,089,588	29,610,514	12,552,043	17,058,471
平成21年	33,090,094	11,862,979	21,227,115	8,477,216	1,719,799	6,757,417	24,612,878	10,143,180	14,469,698
平成22年	35,408,728	12,854,241	22,554,487	10,109,525	1,971,232	8,138,293	25,299,203	10,883,009	14,416,194
平成23年	25,155,498	9,650,608	15,504,890	2,964,922	672,449	2,292,473	22,190,576	8,978,159	13,212,417
平成24年	38,909,422	15,039,965	23,869,457	9,564,729	1,380,148	8,184,581	29,344,693	13,659,817	15,684,876
平成25年	40,973,041	15,233,421	25,739,620	10,614,695	1,819,539	8,795,156	30,358,346	13,413,882	16,944,464
平成26年	42,580,692	15,992,564	26,588,128	11,665,894	1,920,100	9,745,794	30,914,798	14,072,464	16,842,334
平成27年	44,755,096	15,601,620	29,153,476	12,626,739	1,867,985	10,758,754	32,128,357	13,733,635	18,394,722
平成28年	47,478,626	16,605,300	30,873,326	15,499,611	2,385,209	13,114,402	31,979,015	14,220,091	17,758,924
平成29年	46,664,988	16,626,924	30,038,064	14,963,342	2,186,015	12,777,327	31,701,646	14,440,909	17,260,737
平成30年	48,836,639	16,891,108	31,945,531	16,013,809	1,969,276	14,044,533	32,822,830	14,921,832	17,900,998
令和元年	43,722,551	14,771,410	28,951,141	15,045,179	1,736,851	13,308,328	28,677,372	13,034,559	15,642,813
令和2年	40,437,083	13,015,549	27,421,534	13,381,163	1,336,000	12,045,163	27,055,920	11,679,549	15,376,371
令和3年	38,918,104	13,115,907	25,802,197	12,228,908	1,312,049	10,916,859	26,689,196	11,803,858	14,885,338
令和4年	38,719,188	12,871,714	25,847,474	11,977,032	1,460,018	10,517,014	26,742,156	11,411,696	15,330,460

(2) 海上出入貨物の品種別公共・専用別表

(単位:フレート・トン)

総括表	区分	合計	外 貿			内 貿		
			計	輸出	輸入	計	移出	移入
			公共	専用	公共	専用	公共	専用
合計	フェリー貨物を除く # 含む	29,651,708	11,977,032	1,460,018	10,517,014	17,674,676	7,020,881	10,653,795
合計	フェリー貨物を除く # 含む	38,719,188	11,977,032	1,460,018	10,517,014	26,742,166	11,411,696	15,330,460
公共	フェリー貨物を除く # 含む	17,612,515	5,457,368	787,022	4,670,346	12,155,147	5,322,244	6,832,903
専用	フェリー貨物を除く # 含む	12,039,193	6,519,664	672,996	5,846,668	5,519,529	1,698,637	3,820,892
合計	フェリー貨物を除く # 含む	21,103,338	6,519,664	672,996	5,846,668	14,583,674	6,087,597	8,496,077

(単位:フレート・トン)

品類・品種別	合計	公 共					専 用				
		計	輸出	輸入	移出	移入	計	輸出	輸入	移出	移入
合計	38,719,188	17,615,850	787,022	4,670,346	5,324,099	6,834,383	21,103,338	672,996	5,846,668	6,087,597	8,496,077
011	麦	128,150	127,886	62,927	8,440	56,519	264				264
021	米	30,244	30,244	8,746	9,123	3,447	8,928				
022	とうもろこし	603,008	525,516	474,902	50,614	77,492					77,492
023	豆	2,653	2,653	939	718	996					
024	その他雑穀	3,798	2,937	58	2,879	861					861
031	野菜・果物	36,973	36,973	159	15,639	418					20,757
041	綿	2,354	2,354	935		1,419					
051	その他農産品	7,747	7,747.0	4,506	900	2,341					
061	羊										
071	その他畜産品	32,622	32,622	704	13,141	4,346					14,431
081	水産	260,878	260,878	9,461	133,151	69,162					49,104
091	原木	195,517	195,517	2,398	100,990	3,242					88,887
092	製材	230,605	230,605	537	105,395	493					124,180
101	樹脂類	38,954	38,954	18,813		20,141					
111	木材チップ	902,843	902,843	589	877,343	6,866					18,045
112	その他林産品	8,654	8,654	7,484	18	1,152					
121	薪炭	11,655	11,655	7,150		4,505					
131	炭	1,284,098	1,003,469	1,003,323		146	280,629		10,158	2,084	268,387
141	鉄鉱石	22	22	22							
151	金属	2,477	2,477	1,335	1,076	44					22
161	砂利・砂	419,994	419,994	26,408	46,640	346,946					
162	石材	15,051	15,051	11,029	335	3,687					
171	原油	3,897,725	66	66			3,897,659		3,434,881		462,778
181	りん鉱石	6,350	6,350			6,350					
191	石灰石	65,461	65,461	65,343		118					
201	原塩	43,425	43,425	36,794		6,631					
211	非金属鉱物	82,777	82,777	546	63,927	12,131					6,173
221	鉄鋼	135,107	33,483	18,560	12,223	315	101,624		2,150	821	98,653
222	鋼	996,976	399,962	17,706	123,747	81,436	597,014	124,909	995		471,110
231	非鉄金属	55,251	55,251	6,819	23,107	5,023	20,302				
241	金属製品	261,997	105,807	14,695	34,756	22,440	156,190			149,110	7,080
251	鉄道車両	1,420	1,420	50	100	85					1,185
252	完成自動車	6,146,247	6,146,247	15,772	6,630	3,532,480	2,591,365				
253	その他輸送用車両	26,004	26,004	1,047	22,060	73	2,824				
254	二輪自動車	14,021	14,021	203	13,778	40					
255	自動車部品	445,087	445,071	19,352	27,687	198,709	199,323			16	
256	その他輸送機械	564,362	564,362	598	2,329	118,068	443,367				
261	産業機械	110,927	110,895	8,199	51,524	9,507	41,665			32	32
262	電気機械	268,924	268,923	2,667	178,109	40,856	47,291		1		1
263	測量・光学・医療用器械	3,202	3,202	1,561	353	118	1,170				
264	事務用機器	840	840	508	313	19					
265	その他機械	5,395	5,395	1,047	2,797	900	651				
271	陶磁器	1,126	1,126		910	216					
281	セメント	1,252,873	1,252,873	1,964	12,378	8,778	1,229,753				
291	ガラス類	12,747	12,747	3,896	1,607	37	7,207				
301	窯業品	41,889	25,067	335	8,514	7,354	8,864	16,822		4,979	11,843
311	重油	1,277,214	8,630		8,630	1,268,584	109,274			895,990	263,320
320	揮発油	1,820,169	1,500		1,500	1,818,669	207,309		664,858	172,630	773,872
321	その他の石油	1,328,679	1,716	122	507	237	1,326,963		215,869	120,240	990,854
322	LNG(液化天然ガス)	888,482					888,482		797,126		91,356
323	LPG(液化石油ガス)	817,864	1,059		1,059		816,805		709,707	79,605	27,493
324	その他石油製品	66,867	747	50	300	20	66,120			26,750	39,370
331	コークス	59,996	56,851		8,620	120	48,111		3,145		
341	石炭製品	13,544	5,757		3,462	2,295	7,787				7,787
351	化学薬品	768,338	215,904	1,146	66,335	1,659	146,764	552,434	231,504	2,800	251,391
361	化学肥料	72,735	72,735	1,413	34,926	12,490	23,906				66,739
371	染料・塗料・合成樹脂等	197,708	196,903	17,926	120,505	7,192	51,280		805		805
381	紙・パルプ	328,857	328,857	71,285	49,680	140,347	67,545				
391	糸及び紡績半製品	17,654	17,654	845	6,923	294	9,592				
401	その他繊維工業品	16,593	16,593	8,940	3,500	193	3,960				
411	砂糖	9,856	9,856	8,118		20	1,718				
421	製造食品	104,252	104,252	1,032	49,970	5,858	47,392				
422	飲料	46,290	46,290	71	16,189	13,067	16,963				
423	水	35,256	35,256		2,924	10,769	21,563				
424	たばこ										
425	その他食料工業品	38,412	38,412	4,625	140	33,647					
431	がらん具	10,724	10,724	53	8,731	212	1,728				
441	衣服・身廻り品・はきもの	107,501	107,501	2,733	80,194	3,282	21,292				
442	文房具・運動娯楽用品・楽器	14,020	14,020	1,035	9,129	526	3,330				
443	家具・装備品	131,222	131,222	1,942	95,980	3,799	29,501				
444	その他日用品	115,396	115,396	5,870	60,852	29,823	18,851				
451	ゴム製品	869,554	869,554	207,883	49,273	568,076	44,322				
461	木製品	232,589	232,589	5,295	93,137	28,689	105,468				
471	その他製造工業品	28,418	28,418	10,977	8,788	3,602	5,051				
481	金属くず	477,926	357,324	210,294	6,013	130,818	10,199	120,602			120,602
491	再利用資材	228,304	228,304	68,920	21,978	67,715	69,691				
501	動植物性製造飼料	617,743	577,550	2,098	182,564	35,220	357,668	40,193			40,193
511	廃棄物	7,422	7,422	453		120	6,849				
512	廃土	61,092	61,092		1,745	45,376	13,971				
521	輸送用容器	150,743	150,743	14,719	105,621	19,248	11,155				
531	取合せ品	9,292	9,292	2,002	574	3,947	2,769				
541	分類不能のもの	22,566	22,566	10,464	4,718	5,987	1,397				
999	フェリー	9,067,480	3,335		1,855	1,480	9,064,145			4,388,960	4,675,185

(3) 海上出入貨物の品種別外貿・内貿別表

(単位:フレート・トン)

品類・品種別	合 計			外国貿易			内国貿易		
	計	輸出	輸入	計	輸出	輸入	計	輸出	輸入
合 計	38,719,188	12,871,714	25,847,474	11,977,032	1,460,018	10,517,014	26,742,156	11,411,696	15,330,460
(1)農水産品	1,108,427	106,501	1,001,926	734,391	19,070	715,321	374,036	87,431	286,605
011 麦	128,150	8,440	119,710	62,927		62,927	65,223	8,440	56,783
021 米	30,244	12,193	18,051	17,869	8,746	9,123	12,375	3,447	8,928
022 とうもろこし	603,008		603,008	474,902		474,902	128,106		128,106
023 豆	2,653	718	1,935	939		939	1,714	718	996
024 その他雑穀	3,798		3,798	58		58	3,740		3,740
031 野菜・果物	36,973	577	36,396	15,798	159	15,639	21,175	418	20,757
041 綿	2,354		2,354	935		935	1,419		1,419
051 その他農産品	7,747	900	6,847	4,506		4,506	3,241	900	2,341
061 羊									
071 その他畜産品	32,622	5,050	27,572	13,845	704	13,141	18,777	4,346	14,431
081 水産品	260,878	78,623	182,255	142,612	9,461	133,151	118,266	69,162	49,104
(2)林産品	1,388,228	14,143	1,374,085	1,120,699	3,524	1,117,175	267,529	10,619	256,910
091 原木	195,517	5,640	189,877	103,388	2,398	100,990	92,129	3,242	88,887
092 製材	230,605	1,030	229,575	105,932	537	105,395	124,673	493	124,180
101 樹脂	38,954		38,954	18,813		18,813	20,141		20,141
111 木材チップ	902,843	7,455	895,388	877,932	589	877,343	24,911	6,866	18,045
112 その他林産品	8,654	18	8,636	7,484		7,484	1,170	18	1,152
121 薪炭	11,655		11,655	7,150		7,150	4,505		4,505
(3)鉱産品	5,817,380	63,115	5,754,265	4,654,908	1,881	4,653,027	1,162,472	61,234	1,101,238
131 石炭	1,284,098	2,084	1,282,014	1,013,481		1,013,481	270,617	2,084	268,533
141 鉄鉱石	22		22	22		22			
151 金	2,477	1,379	1,098	2,411	1,335	1,076	66	44	22
161 砂利・砂	419,994	46,640	373,354	26,408		26,408	393,586	46,640	346,946
162 石灰	15,051	335	14,716	11,029		11,029	4,022	335	3,687
171 原油	3,897,725		3,897,725	3,434,947		3,434,947	462,778		462,778
181 軽油	6,350		6,350				6,350		6,350
191 石灰石	65,461		65,461	65,343		65,343	118		118
201 原塩	43,425		43,425	36,794		36,794	6,631		6,631
211 非金属鉱物	82,777	12,677	70,100	64,473	546	63,927	18,304	12,131	6,173
(4)金属機械工業品	9,035,760	4,393,669	4,642,091	736,351	233,693	502,658	8,299,409	4,159,976	4,139,433
221 鉄鋼	135,107	19,696	115,411	32,933	18,560	14,373	102,174	1,136	101,038
222 鋼材	996,976	224,051	772,925	267,357	142,615	124,742	729,619	81,436	648,183
231 非鉄金属	55,251	11,842	43,409	29,926	6,819	23,107	25,325	5,023	20,302
241 金属製品	261,997	186,245	75,752	49,451	14,695	34,756	212,546	171,550	40,996
251 鉄道車両	1,420	135	1,285	150	50	100	1,270	85	1,185
252 完成自動車	6,146,247	3,548,252	2,597,995	22,402	15,772	6,630	6,123,845	3,532,480	2,591,365
253 その他輸送車両	26,004	1,120	24,884	23,107	1,047	22,060	2,897	73	2,824
254 二輪自動車	14,021	203	13,818	13,981	203	13,778	40	203	40
255 自動車部品	445,087	218,077	227,010	47,039	19,352	27,687	398,048	198,725	199,323
256 その他輸送用機械	564,362	118,666	445,696	2,927	598	2,329	561,435	118,068	443,367
261 産業機械	110,927	17,706	93,221	59,723	8,199	51,524	51,204	9,507	41,699
262 電気機械	268,924	43,523	225,401	180,776	2,667	178,109	88,148	40,856	47,292
263 測量・光学・医療用器械	3,202	1,679	1,523	1,914	1,561	353	1,288	118	1,170
264 事務用機器	840	527	313	821	508	313	19	19	19
265 その他機械	5,395	1,947	3,448	3,844	1,047	2,797	1,551	900	651
(5)化学工業品	8,620,231	2,159,432	6,460,799	3,232,546	574,939	2,657,607	5,387,685	1,584,493	3,803,192
271 陶磁器	1,126		1,126	910		910	216		216
281 セメント	1,252,873	10,742	1,242,131	14,342	1,964	12,378	1,238,531	8,778	1,229,753
291 ガラス類	12,747	3,933	8,814	5,503	3,896	1,607	7,244	37	7,207
301 窯業品	41,889	7,689	34,200	13,828	335	13,493	28,061	7,354	20,707
311 重油	1,277,214	1,005,264	271,950	109,274	109,274	1,167,940	895,990	271,950	271,950
320 揮発油	1,820,169	379,939	1,440,230	872,167	207,309	664,858	948,002	172,630	775,372
321 その他石油	1,328,679	120,599	1,208,080	216,498	122	216,376	1,112,181	120,477	991,704
322 LNG(液化天然ガス)	888,482		888,482	797,126		797,126	91,356		91,356
323 LPG(液化石油ガス)	817,864	79,605	738,259	710,766		710,766	107,098	79,605	27,493
324 その他石油製品	66,867	26,820	40,047	350	50	300	66,517	26,770	39,747
331 コークス	59,996	120	59,876	11,765		11,765	48,231	120	48,111
341 石炭製品	13,544		13,544	3,462		3,462	10,082		10,082
351 化学薬品	768,338	485,700	282,638	301,785	232,650	69,135	466,553	253,050	213,503
361 化学肥料	72,735	13,903	58,832	36,339	1,413	34,926	36,396	12,490	23,906
371 染料・塗料・合成樹脂等	197,708	25,118	172,590	138,431	17,926	120,505	59,277	7,192	52,085
(6)軽工業品	597,170	252,861	344,309	224,102	82,173	141,929	373,068	170,688	202,380
381 紙・パルプ	328,857	211,632	117,225	120,965	71,285	49,680	207,892	140,347	67,545
391 糸及び紡績半製品	17,654	1,139	16,515	7,768	845	6,923	9,886	294	9,592
401 その他繊維工業品	16,593	9,133	7,460	12,440	8,940	3,500	4,153	193	3,960
411 砂糖	9,856	20	9,836	8,118		8,118	1,738	20	1,718
421 製造食品	104,252	6,890	97,362	51,002	1,032	49,970	53,250	5,858	47,392
422 飲料	46,290	13,138	33,152	16,260	71	16,189	30,303	13,067	16,963
423 水	35,256	10,769	24,487	2,924		2,924	32,332	10,769	21,563
424 たばこ									
425 その他食料工業品	38,412	140	38,272	4,625		4,625	33,787	140	33,647
(7)雑工業品	1,509,424	873,797	635,627	641,872	235,788	406,084	867,552	638,009	229,543
431 がん具	10,724	265	10,459	8,784	53	8,731	1,940	212	1,728
441 衣服・身用品・はきもの	107,501	6,015	101,486	82,927	2,733	80,194	24,574	3,282	21,292
442 文房具・運動娯楽用品・楽器	14,020	1,561	12,459	10,164	1,035	9,129	3,856	526	3,330
443 家具・装飾品	131,222	5,741	125,481	97,922	1,942	95,980	33,300	3,799	29,501
444 その他日用品	115,396	35,693	79,703	66,722	5,870	60,852	48,674	29,823	18,851
451 ゴム製品	869,554	775,959	93,595	257,156	207,883	49,273	612,398	568,076	44,322
461 木製品	232,589	33,984	198,605	98,432	5,295	93,137	134,157	28,689	105,468
471 その他製造工業品	28,418	14,579	13,839	19,765	10,977	8,788	8,653	3,602	5,051
(8)特殊品	1,552,522	600,930	951,592	616,981	298,486	318,495	935,541	302,444	633,097
481 金属くず	477,926	341,112	136,814	216,307	210,294	6,013	261,619	130,818	130,801
491 再利用資材	228,304	136,635	91,669	90,898	68,920	21,978	137,406	67,715	69,691
501 動植物性製造飼肥料	617,743	37,318	580,425	184,662	2,098	182,564	433,081	35,220	397,861
511 廃棄物	7,422	573	6,849	453	453		6,969	120	6,849
512 廃土	61,092	45,376	15,716	1,745		1,745	59,347	45,376	13,971
521 輸送用容器	150,743	33,967	116,776	120,340	14,719	105,621	30,403	19,248	11,155
531 取合せ品	9,292	5,949	3,343	2,576	2,002	574	6,716	3,947	2,769
541 分類不能のもの	22,566	16,451	6,115	15,182	10,464	4,718	7,384	5,987	1,397
999 フェリ	9,067,480	4,390,815	4,676,665				9,067,480	4,390,815	4,676,665

(4) 海上出入貨物品種別月別表 (輸出)

(単位:フレート・トン)

品 類・品 種 別	合 計	1月	2月	3月	4月	5月	6月	7月	8月	9月	10月	11月	12月
合 計	1,460,018	177,568	175,645	128,361	83,552	97,358	83,747	162,499	100,826	85,765	147,479	112,117	105,101
(1)農水産品	19,070	713	915	2,435	553	805	1,659	1,758	6,091	595	984	584	1,978
011 麦													
021 米	8,746	41		1,760	41		36	90	5,177		61	20	1,520
022 とうもろこし													
023 豆 類													
024 その他雑穀													
031 野菜・果物	159						124						35
041 綿 花													
051 その他農産品													
061 羊 毛													
071 その他畜産品	704	36	36	72	36	90	54	214		72	72		22
081 水 産 品	9,461	636	879	603	476	715	1,445	1,454	914	523	851	564	401
(2)林産品	3,524	159	40	2,668	40		40		40				537
091 原 木	2,398			2,398									
092 製 材	537												537
101 樹 脂 類													
111 木 材 チ ッ プ	589	159	40	270	40		40		40				
112 その他林産品													
121 薪 炭													
(3)鉱産品	1,881	7		35	242	121	141	159	213	411	35	195	322
131 石 炭													
141 鉄 鉱 石													
151 金 属 鉱 石	1,335						106	159	213	411	35	89	322
161 砂 利 ・ 砂													
162 石 材													
171 原 油													
181 りん 鉱 石													
191 石 灰 石													
201 原 塩													
211 非 金 属 鉱 物	546	7		35	242	121	35						106
(4)金属機械工業品	233,693	23,646	13,953	19,537	15,396	16,508	16,183	26,118	12,895	21,798	36,053	15,885	15,721
221 鉄 鋼	18,560	6,002	3,030	71	212	3,111	14	3,076			9	3,012	23
222 鋼 材	142,615	15,029	6,335	13,724	10,243	12,465	8,778	17,400	3,732	15,569	27,719	4,086	7,535
231 非 鉄 金 属	6,819	700	1,310	1,018	929	91	356	27	585			1,133	670
241 金 属 製 品	14,695	131	445	556	720	652	1,247	2,811	1,982	1,685	2,140	848	1,478
251 鉄 道 車 両	50												50
252 完 成 自 動 車	15,772	829	1,005	1,209	1,024	177	812	813	812	212	2,101	3,918	2,860
253 その他輸送用車両	1,047	106	35				35	132				475	264
254 二 輪 自 動 車	203								53	53	44		53
255 自 動 車 部 品	19,352	305	1,230	1,193	864	803	1,585	3,065	2,329	2,137	2,110	1,780	1,951
256 その他輸送用機械	598			563						35			
261 産 業 機 械	8,199	271	202	434	1,289	1,296	137	1,459	525	903	1,085	315	283
262 電 気 機 械	2,667	53	53	488	74	78	122	159	359	323	845	93	20
263 測 量 ・ 光 学 ・ 医 療 用 器 械	1,561	149	237	93	630			98		103		175	76
264 事 務 用 機 器	508												508
265 その他機械	1,047	71	71	352	89	104		167		193			
(5)化学工業品	574,939	106,256	94,986	41,717	7,605	20,428	9,739	78,529	37,312	25,048	50,836	62,470	40,013
271 陶 磁 器													
281 セ メ ン ト	1,964								1,964				
291 ガ ラ ス 類	3,896							67	17	2,471	988	353	
301 薬 業 品	335		53	70	35					71			106
311 重 油	109,274	15,783	31,551			19,150		42,790					
320 揮 発 油	207,309	69,802	31,336	31,446							21,489	35,139	18,097
321 その他の石油	122					35					38		49
322 LNG(液化天然ガス)													
323 LPG(液化石油ガス)													
324 その他石油製品	50						18			32			
331 コ ー ク ス													
341 石 炭 製 品													
351 化 学 製 品	232,650	19,457	30,592	8,365	4,854	71	7,535	32,589	33,792	20,668	26,852	26,790	21,085
361 化 学 肥 料	1,413	117		364			97	349	93	252	53		88
371 染 料 ・ 塗 料 ・ 合 成 樹 脂 等	17,926	1,097	1,454	1,472	2,716	1,172	2,089	2,734	1,446	1,554	1,416	188	588
(6)軽工業品	82,173	6,768	11,702	13,468	6,319	3,784	10,605	4,793	6,783	3,843	5,552	4,940	3,616
381 紙 ・ パ ル プ	71,285	6,627	11,305	13,261	6,091	2,626	10,309	2,905	5,538	2,749	4,219	3,203	2,452
391 糸 及 び 紡 績 半 製 品	845		53	53			70					511	158
401 その他繊維工業品	8,940		255	17	220	1,104	132	1,719	1,173	1,040	1,306	1,172	802
411 砂 糖													
421 製 造 食 品	1,032	141	71	102	8	54	76	169	72	54	27	54	204
422 飲 料	71		18	35			18						
423 水													
424 た ば こ													
425 その他食料工業品													
(7)雑工業品	301,310	23,731	40,326	25,879	31,873	24,288	23,704	26,158	21,433	19,457	26,052	15,919	22,490
431 が ん 具	53	53											
441 衣 服 ・ 身 着 品 ・ は き も の	2,733	35	217	124	166	284	189	107	240	457	145	476	293
442 文 房 具 ・ 運 動 娯 楽 用 品 ・ 楽 器	1,035	74	214	195		35	70	124	74	179		35	35
443 家 具 装 備 品	1,942		39	107		137	22	104	1,282		43	35	173
444 その他日用品	5,870	446	177	141	238	172	286	631	1,135	373	739	499	1,033
451 ゴ ム 製 品	207,883	21,744	32,234	20,948	18,834	18,065	15,873	22,051	12,439	14,931	13,676	8,032	9,056
461 木 製 品	5,295	318	388	388	494	318	459	483	459	530	424	583	
471 その他製造工業品	76,499	1,061	7,057	4,083	12,034	5,277	6,805	2,690	5,780	3,058	10,919	6,418	11,317
(8)特殊品	232,964	15,882	13,109	22,350	18,885	30,564	19,681	23,829	15,554	14,081	26,582	12,070	20,377
481 金 属 く ず	144,772	13,674	8,621	15,434	9,874	20,091	11,118	12,151	8,753	8,093	19,148	5,183	12,632
491 再 利 用 資 材	68,920	943	2,797	5,657	7,540	9,187	6,982	10,586	5,100	4,511	5,387	4,397	5,833
501 動 植 物 性 製 造 飼 肥 料	2,098	178	336	18	53	18	58	18	18	58	36	1,155	152
511 廃 棄 物	453	22	57		22	44	22	21		76	127	41	21
512 廃 土 砂													
521 輸 送 用 容 器	14,719	856	633	871	1,386	1,127	1,455	1,021	1,622	1,266	1,638	1,181	1,663
531 取 合 せ 品	2,002	209	665	370	10	97	46	32	61	77	246	113	76
541 分 類 不 能 の も の	10,464	406	614	272	2,639	860	1,995	1,155	505	532	1,385	54	47
999 プ ェ リ ー													

(5) 海上出入貨物品種別月別表 (輸入)

(単位:フレート・トン)

品類・品種別	合計	1月	2月	3月	4月	5月	6月	7月	8月	9月	10月	11月	12月
合 計	10,517,014	1,270,939	1,089,758	886,441	515,875	529,506	691,643	816,255	955,904	923,849	850,908	1,009,068	976,868
(1)農水産品	715,321	44,580	42,302	84,889	69,026	26,092	80,191	39,347	69,362	41,687	121,837	36,559	59,449
011 麦	62,927	1,171	1,434	644	310	609	7,509	908	8,946	1,475	21,509	17,417	995
021 米	9,123		23	100	6,000						3,000		
022 とうもろこし	474,902	32,949	32,697	73,957	49,476	10,954	61,731	23,000	43,584	22,399	77,411	744	46,000
023 豆 類	939	123		64	53	189	61	20	88	70	50	181	40
024 その他雑穀	58					38					20		
031 野菜・果物	15,639	1,952	788	1,329	1,052	1,645	1,511	1,064	1,043	1,012	1,027	1,918	1,298
041 綿 花	935		484		78	87	26	78		52	52	52	26
051 その他農産品	4,506	199	198	301	358	310	85	799	634	140	932	22	528
061 羊 毛													
071 その他畜産品	13,141	380	620	601	1,429	1,169	704	954	612	1,515	1,859	2,710	588
081 水 産 品	133,151	7,806	6,058	7,893	10,270	11,091	8,564	12,524	14,455	15,024	15,977	13,515	9,974
(2)林産品	1,117,175	118,149	100,334	102,170	57,730	133,409	102,181	67,209	49,705	140,815	65,254	132,914	47,305
091 原 木	100,990	84	6,931	10,617	16,191	77	17,748	17,305	2,286	7,260	5,786	9,633	7,072
092 製 材	105,395	10,442	10,478	11,813	6,689	10,281	9,883	6,369	8,041	12,427	6,549	8,012	4,411
101 樹 脂 類	18,813	1,349	961	1,751	3,453	1,368	1,135	1,747		1,453	2,013	1,337	331
111 木 材 チ ッ プ	877,343	103,943	79,045	77,228	29,822	120,479	71,887	41,344	37,123	119,130	50,537	112,516	34,289
112 その他林産品	7,484	1,279	2,002	128	1,219	123	561	190	303	156	138	779	606
121 薪 炭	7,150	1,052	917	633	356	534	734	866	205	389	231	637	596
(3)鉱産品	4,653,027	709,466	655,575	300,341	120,878	59,175	183,614	377,081	447,561	380,619	368,861	489,506	560,350
131 石 炭	1,013,481	200,440	120,380	42,025	100,690	48,225	44,702	98,003	99,975	46,016	78,159	35,378	99,488
141 鉄 鉱 石	22									22			
151 金 属 鉱 石	1,076					22		209	41			804	
161 砂 利 ・ 砂	26,408		261		328			12,907		12,912			
162 石 材	11,029	1,150	500	1,759	531	1,417	720	1,646	1,234	824	630	476	142
171 原 油	3,434,947	488,988	505,050	238,165		33	133,722	258,056	333,195	314,402	289,602	438,793	434,941
181 りん 鉱 石													
191 石 灰 石	65,343	12,917	13,199	13,112	13,030						25		102
201 原 塩	36,794		11,653	70					11,477			44	13,550
211 非 金 属 鉱 物	63,927	5,971	4,532	5,210	6,299	9,478	4,470	6,260	1,639	6,418	470	1,053	12,127
(4)金属機械工業品	502,658	40,139	32,238	47,477	32,707	44,679	47,283	42,466	36,258	51,797	45,992	40,173	41,449
221 鉄 鋼	14,373	1,567	2,569	1,392	1,159	1,476	286	734	1,116	928	928	1,026	1,192
222 鋼 材	124,742	11,797	4,588	10,886	8,589	12,584	16,235	14,722	9,745	11,641	7,105	7,840	9,010
231 非 鉄 金 属	23,107	1,313	1,226	2,851	3,188	2,825	1,231	1,430	1,331	2,112	2,185	1,793	1,622
241 金 属 製 品	34,756	2,276	3,742	3,448	2,103	2,772	2,391	2,500	3,168	4,466	2,310	3,380	2,200
251 鉄 道 車 両	100												100
252 完 成 自 動 車	6,630										3,470		3,160
253 その他輸送用車両	22,060	620	541	1,318	1,305	790	1,187	1,693	2,508	3,142	4,420	2,462	2,074
254 二 輪 自 動 車	13,778	3,307	2,166	3,270	1,342	516	1,014	304	489	201	44	347	778
255 自 動 車 部 品	27,687	2,124	1,351	1,896	1,163	1,457	2,468	2,352	1,715	5,655	2,886	3,086	1,534
256 その他輸送用機械	2,329	586		236	456	60		18	598	139	220		16
261 産 業 機 械	51,524	6,507	4,466	5,232	2,401	3,989	3,571	5,579	3,188	4,536	3,333	4,613	4,109
262 電 気 機 械	178,109	9,690	11,077	15,309	10,979	18,208	18,683	12,849	12,367	18,794	18,951	15,611	15,591
263 測 量 ・ 光 学 ・ 医 療 用 器 械	353		34	92		2	44	112	25				44
264 事 務 用 機 器	313	305							8				
265 その他機械	2,797	47	478	1,547	22		173	173		183	140	15	19
(5)化学工業品	2,657,607	225,280	209,255	272,813	178,171	199,719	219,897	198,829	281,090	232,781	193,051	247,634	199,087
271 陶 磁 器	910	139	65	20	100	240	126	84	73	41	22		
281 セ メ ン ト	12,378				100				35	6,215	6,028		
291 ガ ラ ス 類	1,607	268	141	158	175	69	57	258	170	141	62	56	52
301 薬 業 品	13,493	2,006	764	1,188	477	2,295	2,345	614	658	969	393	1,327	457
311 重 油													
320 揮 発 油	664,858	38,015	44,777	38,767	62,073	29,930	49,598	50,729	96,968	74,890	48,602	40,737	89,772
321 その他石油	216,376	11,730	9,100	4,691	8,362	38,183	4,700	36	85,932	3,800	9,244	40,598	
322 LNG(液化天然ガス)	797,126	67,460	59,540	144,627	79,570	16,600	65,572	78,461	108,649	8,300	72,312	87,735	8,300
323 LPG(液化石油ガス)	710,766	90,368	74,336	64,021	12,125	95,353	83,342	43,849	53,118	33,071	36,241	82,715	42,227
324 その他石油製品	300		56			129	22		50				43
331 コ ー ク ス	11,765	337	1,554	3,028	312		120	1,665	2,384		307	1,760	298
341 石 炭 製 品	3,462	142	202	226	564	346	483	423	233	221	188	254	180
351 化 学 薬 品	69,135	4,105	5,011	4,574	5,000	5,236	6,187	5,435	3,770	7,088	10,174	5,949	6,606
361 化 学 肥 料	34,926	1,586	5,181	1,197	797	852	4,289	992	3,886	1,885	4,923	4,340	4,998
371 染料・塗料・合成樹脂等	120,505	9,124	8,528	10,316	8,516	10,486	7,756	11,619	11,060	14,028	9,999	13,517	5,556
(6)雑工業品	141,929	10,478	12,369	14,169	11,434	12,171	9,946	13,226	9,616	15,231	10,349	12,714	10,226
381 紙 ・ パ ル プ	49,680	3,680	6,285	4,333	3,424	2,894	1,608	5,297	4,113	4,306	3,401	5,224	3,075
391 糸及び紡績半製品	6,923	449	625	729	1,288	1,105	1,005	439	466	254	244	156	163
401 その他繊維工業品	3,500	165	263	516	278	183	125	94	135	292	148	230	1,071
411 砂 糖	8,118	20	154	2,500	189	2,338			249	2,500		83	85
421 製 造 食 品	49,970	4,373	3,873	4,050	3,968	3,353	3,751	5,028	3,183	5,525	4,448	4,483	3,935
422 飲 料	16,189	1,124	836	1,643	1,413	1,367	875	1,912	952	1,741	1,429	1,413	1,484
423 水	2,924	220	249	45	481	438	150	45	141	220	132	603	200
424 た ば こ													
425 その他食料工業品	4,625	447	84	353	393	493	392	411	377	393	547	522	213
(7)雑工業品	406,084	35,494	28,154	41,734	25,464	26,415	26,477	37,942	41,701	39,774	32,454	38,109	32,366
431 が ん 具	8,731	804	1,585	927	561	428	1,579	245	543	100	837	465	657
441 衣服・身用品・はきもの	80,194	6,750	3,175	5,220	3,876	4,585	6,619	6,716	8,653	9,361	8,878	9,169	7,192
442 文房具・運動娯楽用品・楽器	9,129	1,017	504	973	518	771	1,224	1,028	666	608	188	1,073	559
443 家具 装 備 品	95,980	9,862	6,558	9,998	4,811	6,923	6,289	8,874	9,590	10,322	9,490	7,001	6,262
444 その他日用品	60,852	5,442	4,974	8,085	4,341	2,541	2,966	4,520	5,955	3,			

(6) 海上出入貨物品種別月別表 (移出)

(単位:フレート・トン)

品 類・品 種 別	合 計	1月	2月	3月	4月	5月	6月	7月	8月	9月	10月	11月	12月
合 計	11,411,696	825,749	794,023	949,114	802,520	818,179	813,369	993,496	996,486	1,083,536	1,176,171	1,008,982	1,150,071
(1)農水産品	87,431	3,320	6,884	6,295	6,139	6,112	11,970	11,506	12,373	4,972	7,049	7,030	3,781
011 麦	8,440		740	1,500	2,573		527		3,000			100	
021 米	3,447	128	385	211	284	278	115	310	173	293	356	618	296
022 とうもろこし													
023 豆 類	718	120	140	80	20		80	100	98	40			40
024 その他雑穀													
031 野菜・果物	418			20			40	61	297				
041 綿 花													
051 その他農産品	900			40		80		80	100	100	180	220	100
061 羊 毛													
071 その他畜産品	4,346	475	502	412		136	448	486	429	448	448	562	
081 水 産 品	69,162	2,597	5,117	4,032	3,262	5,618	10,760	10,469	8,276	4,091	6,065	5,530	3,345
(2)林産品	10,619	1,409	120	60	1,251	280	240	1,439	1,525	40	1,467	1,459	1,329
091 原 木	3,242	1,409	80	20	1,153	180	160	80	80	20	60		
092 製 材	493		40	40	98	20	20	40	35	20	40	20	120
101 樹 脂 類													
111 木 材 チ ッ プ	6,866					80	60	1,319	1,410		1,367	1,439	1,191
112 その他林産品	18												18
121 薪 炭													
(3)鉱産品	61,234	974	13,229	11,644	6,769	2,451	8,919	4,783	825	876	2,519	2,329	5,916
131 石 炭	2,084												2,084
141 鉄 鉱 石													
151 金 属 鉱 石	44										44		
161 砂 利 ・ 砂	46,640	428	11,294	11,212	4,972	2,210	6,935	4,265	507	433	2,018	396	1,970
162 石 材	335	20	20		20	20	20	20		155	20	20	20
171 原 油													
181 りん鉱石													
191 石 灰 石													
201 原 塩													
211 非 金 属 鉱 物	12,131	526	1,915	432	1,777	221	1,964	498	318	288	437	1,913	1,842
(4)金属機械工業品	4,159,976	270,723	280,585	377,439	301,581	305,859	293,053	377,942	309,006	402,186	426,077	382,203	433,322
221 鉄 鋼	1,136	80	95	881			20		40				
222 鋼 材	81,436	5,383	7,750	4,103	7,495	5,532	7,462	8,825	7,028	7,650	8,176	7,359	4,673
231 非 鉄 金 属	5,023	990	236	603	135	233	371	535	322	802	314	115	367
241 金 属 製 品	171,550	13,831	15,229	17,568	13,267	15,484	12,210	14,038	16,566	12,391	15,947	10,451	14,568
251 鉄 道 車 両	85						35						50
252 完 成 自 動 車	3,532,480	230,460	228,625	321,815	252,175	258,350	236,445	313,150	260,562	352,510	365,369	328,693	384,326
253 その他輸送用車両	73								53	20			
254 二 輪 自 動 車													
255 自 動 車 部 品	198,725	12,763	15,060	16,856	18,374	18,595	15,787	17,918	13,678	16,606	18,556	16,890	17,642
256 その他輸送用機械	118,068	6,270	12,161	12,946	7,409	4,771	17,930	17,820	4,180	6,670	11,131	12,029	4,751
261 産 業 機 械	9,507	339	672	800	590	851	373	847	728	942	1,054	1,284	1,027
262 電 気 機 械	40,856	560	686	1,848	1,688	1,686	2,420	4,768	5,827	4,555	5,530	5,382	5,906
263 測 量 ・ 光 学 ・ 医 療 用 器 械	118	47	71										
264 事 務 用 機 器	19			19									
265 その他機械	900				448	357		41	42				12
(5)化学工業品	1,584,493	184,038	146,110	62,259	15,165	57,850	52,760	112,241	169,804	206,697	225,866	139,598	212,105
271 陶 磁 器													
281 セ メ ン ト	8,778				20		80	20	6,098		2,500		60
291 ガ ラ ス 類	37					20			17				
301 窯 業 品	7,354	576	855	800	1,006	714	561	514	805	599	245	373	306
311 重 油	895,990	122,790	94,590	31,140	2,000	32,500	36,460	52,730	94,030	99,740	139,950	69,890	120,170
320 揮 発 油	172,630	24,390	2,800	3,800		6,700	2,800	33,100	10,850	25,440	18,290	15,450	29,010
321 その他石油	120,477	5,020	17,667	28	20	19	19	23	16,624	37,171	17,655	10,059	16,172
322 LNG(液化天然ガス)													
323 LPG(液化石油ガス)	79,605	7,730	7,480	9,440	9,510	9,220	2,665	8,350	1,550	3,330	6,800	3,640	9,890
324 その他石油製品	26,770	1,000	550	1,000			2,000			700	4,970	12,100	4,450
331 コ ー ク ス	120	20	20		20		20			20			20
341 石 炭 製 品													
351 化 学 薬 品	253,050	21,310	21,746	13,225	698	7,540	6,405	15,740	38,296	37,830	33,535	25,710	31,015
361 化 学 肥 料	12,490	848	40	2,164	1,123	806	727	1,019	857	930	1,278	2,041	657
371 染 料 ・ 塗 料 ・ 合 成 樹 脂 等	7,192	354	362	662	768	331	1,023	745	677	937	643	335	355
(6)雑工業品	170,688	13,987	15,852	17,652	14,641	15,427	14,194	13,503	13,937	14,403	12,446	12,684	11,962
381 紙 ・ パ ル プ	140,347	11,887	12,768	14,886	12,429	13,591	11,223	11,035	11,146	11,276	10,587	9,720	9,799
391 糸 及 び 紡 績 半 製 品	294	35								44	71	91	53
401 その他繊維工業品	193					35			35		35	88	
411 砂 糖	20											20	
421 製 造 食 品	5,858	610	1,166	398	304	162	414	70	478	960	167	718	411
422 飲 料	13,067	860	1,080	1,180	966	980	1,535	1,160	1,015	1,278	918	1,260	835
423 水	10,769	595	838	1,048	942	659	1,022	1,238	1,263	845	668	787	864
424 た ば こ													
425 その他食料工業品	140			140									
(7)雑工業品	638,009	41,555	31,298	52,795	47,976	49,207	57,452	58,454	61,070	56,491	67,147	50,704	63,860
431 が ん 具	212	212											
441 衣 服 ・ 身 着 品 ・ は き も の	3,282	194	442	106	343	318	387	256	427	75	282	212	240
442 文 房 具 ・ 運 動 娯 楽 用 品 ・ 楽 器	526	60	60	20				79	20	86	130	71	
443 家 具 装 備 品	3,799	120	140	180	190	120	175	213	567	295	518	653	628
444 その他日用品	29,823	1,363	1,743	2,477	2,547	2,669	1,959	2,144	2,898	2,568	2,790	3,378	3,287
451 ゴ ム 製 品	568,076	36,333	26,697	47,750	42,029	43,848	51,913	52,518	54,326	50,747	60,461	43,727	57,727
461 木 製 品	28,689	2,098	1,868	2,262	2,531	2,161	2,841	3,088	2,184	2,786	2,990	2,171	1,709
471 その他製造工業品	3,602	1,175	348		336	91	177	156	668		20	433	198
(8)特殊品	302,444	28,959	20,119	36,929	28,555	32,656	31,733	23,430	22,179	16,901	18,917	22,157	19,909
481 金 属 く ず	130,818	13,470	7,993	23,557	8,170	12,450	11,010	7,411	9,581	6,347	6,760	11,790	12,279
491 再 利 用 資 材	67,715	6,352	5,482	6,289	5,527	9,003	5,990	4,705	5,546	4,487	5,011	4,707	4,616
501 動 植 物 性 製 造 飼 肥 料	35,220	1,686	3,440	5,494	5,779	3,198	1,115	1,180	1,812	1,799	4,478	4,343	896
511 廃 棄 物	120	40	20			20		20		20			
512 廃 土 砂	45,376	6,182	1,139		7,403	6,045	11,484	7,888					

(7) 海上出入貨物品種別月別表 (移入)

(単位:フレート・トン)

品 類・品 種 別	合 計	1月	2月	3月	4月	5月	6月	7月	8月	9月	10月	11月	12月
合 計	15,330,460	1,086,419	1,053,144	1,428,431	1,345,454	1,222,564	1,308,596	1,293,394	1,236,768	1,319,020	1,385,508	1,295,137	1,356,025
(1)農水産品	286,605	19,835	15,371	20,818	22,864	17,710	21,465	25,216	23,817	29,805	26,999	27,159	35,546
011 麦	56,783	3,321	5,031	7,737	3,417	4,517	7,776	1,804	7,020	2,445	6,376	4,922	2,417
021 米	8,928	530	834	631	485	526	612	752	590	855	1,080	1,139	894
022 とうもろこし	128,106	9,009	4,496	5,491	11,684	5,993	7,247	13,502	7,477	18,402	9,014	13,484	22,307
023 豆 類	996	50	89	193	21	35		57	111	50	89	136	165
024 その他雑穀	3,740		120		304			900			1,504		912
031 野菜・果物	20,757	2,009	1,760	1,805	1,723	1,378	1,695	2,188	2,364	1,981	1,699	1,258	897
041 綿 花	1,419		71		354	141			457	132		79	185
051 その他農産品	2,341	61	392	111	84	241	70	313	141	417	191	320	
061 羊 毛													
071 その他畜産品	14,431	789	660	866	876	1,064	1,399	1,526	1,670	2,029	2,322	1,023	207
081 水 産 品	49,104	4,066	1,918	3,984	3,916	3,815	2,666	4,174	3,987	3,494	4,724	4,798	7,562
(2)林産品	256,910	18,500	17,196	21,565	27,334	23,698	19,681	23,420	22,407	22,193	19,880	20,500	20,536
091 原 木	88,887	7,436	6,205	8,709	12,241	8,630	8,654	8,562	7,269	4,918	6,321	4,957	4,985
092 製 材	124,180	9,850	7,020	10,934	12,416	13,038	8,917	10,515	10,937	10,834	8,440	11,696	9,583
101 樹 脂 類	20,141	710	623	1,644	1,463	1,720	1,277	2,285	2,002	2,649	1,779	2,130	1,859
111 木 材 チ ッ プ	18,045	127	2,987	157	941	42	728	1,755	1,641	2,867	2,140	1,629	3,031
112 その他林産品	1,152	141	140		247		105			60	200		259
121 薪 炭	4,505	236	221	121	26	268		303	558	865	1,000	88	819
(3)鉱産品	1,101,238	85,008	76,776	56,707	49,060	44,736	33,258	57,255	152,108	224,767	81,817	161,087	78,659
131 石 炭	268,533	27,109	24,975	16,927	26,270	20,127		29,475	24,997	28,831	22,930	24,787	22,105
141 鉄 鉱 石													
151 金 属 鉱 石	22							22					
161 砂 利 ・ 砂	346,946	30,557	38,850	38,029	21,250	23,830	31,900	26,374	18,400	36,250	29,236	24,360	27,910
162 石 材	3,687				409	228		414	584	270		864	918
171 原 油	462,778	25,964	12,091						106,881	158,906	27,054	107,216	24,666
181 りん 鉱 石	6,350	550	500	400	650	400	550	650	400	450	550	500	750
191 石 灰 石	118										118		
201 原 塩	6,631	600		1,249			682		300			3,000	800
211 非 金 属 鉱 物	6,173	228	360	102	481	151	126	320	546	60	1,929	360	1,510
(4)金属機械工業品	4,139,433	324,624	322,748	399,054	352,908	294,914	345,387	360,219	295,870	342,168	396,790	352,311	352,440
221 鉄 鋼	101,038	9,623	12,117	10,911	9,119	9,380	10,790	8,355	9,459	6,482	7,222	3,020	4,560
222 鋼 材	648,183	53,657	42,548	52,898	50,012	54,689	55,468	49,727	54,079	51,322	69,913	61,165	52,705
231 非 鉄 金 属	20,302	1,487	658	809	517	1,401	2,432	2,443	1,691	2,187	2,564	2,133	1,980
241 金 属 製 品	40,996	2,299	1,404	4,287	4,081	2,086	3,771	5,729	4,348	3,568	3,565	3,399	2,459
251 鉄 道 車 両	1,185							300		35	300	250	300
252 完 成 自 動 車	2,591,365	195,056	206,295	272,090	214,605	154,080	205,630	225,235	173,541	230,850	249,745	233,525	230,713
253 その他輸送用車両	2,824	330	386	88	74	92	230	127	413		18	94	972
254 二 輪 自 動 車	40					20				20			
255 自 動 車 部 品	199,323	13,519	15,421	18,085	16,347	13,348	12,910	17,988	15,398	17,302	23,368	17,835	17,802
256 その他輸送用機械	443,367	41,584	35,532	34,210	49,722	49,613	45,981	41,140	29,592	25,302	32,450	24,970	33,271
261 産 業 機 械	41,697	4,615	3,549	3,147	3,696	3,579	3,641	3,655	3,258	2,756	3,032	3,415	3,354
262 電 気 機 械	47,292	2,143	4,604	2,484	4,735	6,421	4,534	5,383	4,003	2,182	4,498	2,143	4,162
263 測 量 ・ 光 学 ・ 医 療 用 器 械	1,170	85		45		177		89	88	162		362	162
264 事 務 用 機 器													
265 その他機械	651	226	234			28		48			115		
(5)化学工業品	3,803,192	242,955	253,970	444,886	399,235	374,519	409,963	305,777	229,256	209,045	336,422	234,134	363,030
271 陶 磁 器	216						129		65				22
281 セ メ ン ト	1,229,753	68,432	102,373	100,805	79,196	104,690	100,329	95,663	90,497	70,745	191,979	100,030	125,014
291 ガ ラ ス 類	7,207	1,064	1,476	98	910	1,070	166	1,277	86	201	626	173	60
301 窯 業 品	20,707	3,861	2,171	4,826	608	1,312	629	1,207	1,365	2,441	1,477	414	396
311 重 油	271,950	20,270	16,074	40,645	27,595	12,825	14,605	33,660	15,573	27,814	30,472	10,537	21,880
320 揮 発 油	775,372	41,961	36,285	100,569	76,112	125,681	111,724	73,093	48,481	38,687	33,899	34,110	54,770
321 その他石油	991,704	68,566	62,985	161,950	184,218	96,070	149,315	61,959	40,952	34,704	41,723	54,025	35,237
322 LNG(液化天然ガス)	91,356												91,356
323 LPG(液化石油ガス)	27,493					4,000	5,950	4,543	5,000	3,000	2,700	2,300	
324 その他石油製品	39,747	2,960	1,460	2,082	4,978	5,853	1,947	4,692	4,862	3,892	3,871	3,150	
331 コ ー ク ス	48,111	5,888	1,972	5,435	2,485	4,290	6,796	2,576	3,365	2,687	4,908	2,439	5,270
341 石 炭 製 品	2,295	39	453	161	361	18	163	315	103	289	118	118	157
351 化 学 製 品	221,290	22,843	23,370	24,266	16,653	14,793	13,521	16,602	12,775	16,893	17,735	19,189	22,650
361 化 学 肥 料	23,906	2,516	1,013	889	1,132	20	1,070	4,756	1,564	2,544	2,025	3,123	3,254
371 染料・塗料・合成樹脂等	52,085	4,555	4,338	3,160	4,987	3,897	3,748	5,305	4,568	5,148	4,889	4,526	2,964
(6)雑工業品	202,380	18,072	18,124	16,606	18,226	14,345	16,833	17,485	18,233	14,011	17,977	13,339	19,129
381 紙 ・ パ ル プ	67,545	7,227	5,200	7,821	6,651	4,214	5,262	5,140	5,038	5,166	5,898	4,560	5,368
391 糸及び紡績半製品	9,592	937	743	1,138	814	902	838	596	526	675	780	783	860
401 その他繊維工業品	3,960	230	410	219	430	45	560	199	415	322	419	422	289
411 砂 糖	1,718	60	75	85	60	67	140	170	295	188	428	50	100
421 製 造 食 品	47,392	2,639	3,190	2,744	3,357	3,199	4,297	4,931	5,256	4,633	3,284	3,546	6,316
422 飲 料	16,963	1,796	992	1,310	1,539	1,242	1,696	1,731	1,784	1,260	1,985	936	692
423 水	21,563	1,450	1,667	1,996	2,303	1,910	1,655	2,575	1,702	1,349	1,802	1,687	1,467
424 た ば こ													
425 その他食料工業品	33,647	3,733	5,847	1,293	3,072	2,766	2,385	2,143	3,217	418	3,381	1,355	4,037
(7)雑工業品	229,543	17,450	20,212	18,849	19,196	15,759	18,249	24,848	22,589	19,349	19,903	15,462	17,677
431 が ん 具	1,728	46		309	46	59	120	196	205	317	86	229	115
441 衣服・身用品・はきもの	21,292	1,165	1,774	844	1,477	1,126	1,523	1,275	2,837	2,277	2,303	2,319	2,372
442 文房具・運動娯楽用品・楽器	3,330	80	308	206	43	141	344	102	769	458	425	97	357
443 家 具 装 備 品	29,501	3,333	2,729	2,337	1,70								

(8) コンテナ貨物年次別表

(単位：フレート・トン, TEU)

年 別	区 分	合 計	外 国 貿 易			内 国 貿 易		
			輸 出	輸 入	計	移 出	移 入	計
平成6年	実入りコンテナ	4,678	-	-	-	1,013	3,665	4,678
	空コンテナ	-	-	-	-	-	-	-
	コンテナ計	4,678	-	-	-	1,013	3,665	4,678
	貨物量	108,246	-	-	-	19,477	88,769	108,246
平成7年	実入りコンテナ	7,365	323	209	532	2,190	4,643	6,833
	空コンテナ	-	-	-	-	-	-	-
	コンテナ計	7,365	323	209	532	2,190	4,643	6,833
	貨物量	158,581	2,919	1,719	4,638	46,005	107,938	153,943
平成8年	実入りコンテナ	17,316	2,434	7,120	9,554	3,843	3,919	7,762
	空コンテナ	-	-	-	-	-	-	-
	コンテナ計	17,316	2,434	7,120	9,554	3,843	3,919	7,762
	貨物量	367,601	52,739	138,647	191,386	86,249	89,966	176,215
平成9年	実入りコンテナ	26,415	9,006	9,900	18,906	3,778	3,731	7,509
	空コンテナ	14,167	6,731	1,628	8,359	2,459	3,349	5,808
	コンテナ計	40,582	15,737	11,528	27,265	6,237	7,080	13,317
	貨物量	582,379	206,249	204,809	411,058	85,764	85,557	171,321
平成10年	実入りコンテナ	33,185	14,430	8,981	23,411	4,591	5,183	9,774
	空コンテナ	13,337	3,573	2,229	5,802	2,585	4,950	7,535
	コンテナ計	46,522	18,003	11,210	29,213	7,176	10,133	17,309
	貨物量	756,259	346,128	191,892	538,020	104,434	113,805	218,239
平成11年	実入りコンテナ	42,270	18,320	8,933	27,253	7,136	7,881	15,017
	空コンテナ	21,789	5,501	5,687	11,188	3,263	7,338	10,601
	コンテナ計	64,059	23,821	14,620	38,441	10,399	15,219	25,618
	貨物量	961,674	442,243	190,347	632,590	160,907	168,177	329,084
平成12年	実入りコンテナ	56,229	19,164	13,784	32,948	9,708	13,573	23,281
	空コンテナ	24,141	6,849	4,216	11,065	5,281	7,795	13,076
	コンテナ計	80,370	26,013	18,000	44,013	14,989	21,368	36,357
	貨物量	1,245,747	447,439	286,872	734,311	228,931	282,505	511,436
平成13年	実入りコンテナ	63,212	20,474	19,806	40,280	10,621	12,311	22,932
	空コンテナ	29,360	11,773	6,245	18,018	3,755	7,587	11,342
	コンテナ計	92,572	32,247	26,051	58,298	14,376	19,898	34,274
	貨物量	1,357,842	456,621	413,832	870,453	235,185	252,204	487,389
平成14年	実入りコンテナ	72,358	27,681	23,389	51,070	9,759	11,529	21,288
	空コンテナ	31,878	10,867	8,910	19,777	4,671	7,430	12,101
	コンテナ計	104,236	38,548	32,299	70,847	14,430	18,959	33,389
	貨物量	1,554,062	593,844	494,196	1,088,040	218,369	247,653	466,022
平成15年	実入りコンテナ	81,346	30,407	29,029	59,436	11,554	10,356	21,910
	空コンテナ	38,827	13,764	6,425	20,189	3,458	15,180	18,638
	コンテナ計	120,173	44,171	35,454	79,625	15,012	25,536	40,548
	貨物量	1,585,552	537,178	576,250	1,113,428	245,209	226,915	472,124
平成16年	実入りコンテナ	93,578	36,848	34,240	71,088	13,385	9,105	22,490
	空コンテナ	41,256	16,431	7,117	23,548	2,535	15,173	17,708
	コンテナ計	134,834	53,279	41,357	94,636	15,920	24,278	40,198
	貨物量	1,708,425	644,589	637,814	1,282,403	247,654	178,368	426,022
平成17年	実入りコンテナ	105,380	38,408	35,008	73,416	18,690	13,274	31,964
	空コンテナ	47,889	15,934	9,229	25,163	4,411	18,315	22,726
	コンテナ計	153,269	54,342	44,237	98,579	23,101	31,589	54,690
	貨物量	2,000,930	695,374	705,815	1,401,189	332,217	267,524	599,741
平成18年	実入りコンテナ	118,237	37,683	37,019	74,702	27,684	15,851	43,535
	空コンテナ	50,106	15,042	11,947	26,989	4,138	18,979	23,117
	コンテナ計	168,343	52,725	48,966	101,691	31,822	34,830	66,652
	貨物量	2,508,999	752,627	849,936	1,602,563	553,994	352,442	906,436
平成19年	実入りコンテナ	128,461	40,790	39,628	80,418	32,070	15,973	48,043
	空コンテナ	52,998	14,177	11,844	26,021	4,222	22,755	26,977
	コンテナ計	181,459	54,967	51,472	106,439	36,292	38,728	75,020
	貨物量	2,763,623	811,778	934,789	1,746,567	621,280	395,776	1,017,056

平成20年	実入りコンテナ	134,856	40,337	39,716	80,053	35,786	19,017	54,803
	空コンテナ	49,802	10,004	7,997	18,001	6,047	25,754	31,801
	コンテナ計	184,658	50,341	47,713	98,054	41,833	44,771	86,604
	貨物量	2,821,142	811,765	889,422	1,701,187	706,867	413,088	1,119,955
平成21年	実入りコンテナ	130,421	40,497	38,857	79,354	33,277	17,790	51,067
	空コンテナ	49,987	10,191	12,220	22,411	6,240	21,336	27,576
	コンテナ計	180,408	50,688	51,077	101,765	39,517	39,126	78,643
	貨物量	2,726,957	822,378	847,546	1,669,924	676,106	380,927	1,057,033
平成22年	実入りコンテナ	155,611	47,904	44,606	92,510	41,813	21,288	63,101
	空コンテナ	60,734	11,913	12,398	24,311	6,883	29,540	36,423
	コンテナ計	216,345	59,817	57,004	116,821	48,696	50,828	99,524
	貨物量	3,375,120	992,390	1,028,027	2,020,417	906,710	447,993	1,354,703
平成23年	実入りコンテナ	63,317	10,725	13,060	23,785	24,965	14,566	39,532
	空コンテナ	33,317	4,222	2,534	6,756	6,080	20,481	26,561
	コンテナ計	96,633	14,947	15,594	30,541	31,045	35,047	66,092
	貨物量	1,479,009	230,349	310,153	540,502	623,146	315,361	938,507
平成24年	実入りコンテナ	124,779	28,201	41,129	69,330	27,734	27,715	55,449
	空コンテナ	51,850	20,389	6,525	26,914	12,207	12,730	24,937
	コンテナ計	176,629	48,590	47,653	96,244	39,941	40,445	80,386
	貨物量	2,931,271	654,254	990,649	1,644,903	689,819	596,549	1,286,368
平成25年	実入りコンテナ	147,377	35,545	51,407	86,951	31,416	29,010	60,426
	空コンテナ	58,986	24,445	6,891	31,336	11,179	16,470	27,649
	コンテナ計	206,363	59,990	58,298	118,288	42,595	45,480	88,075
	貨物量	3,394,536	819,131	1,185,370	2,004,501	771,871	618,164	1,390,035
平成26年	実入りコンテナ	154,730	37,970	54,238	92,207	31,123	31,400	62,523
	空コンテナ	59,762	29,184	6,574	35,758	8,597	15,407	24,004
	コンテナ計	214,492	67,154	60,812	127,965	39,720	46,807	86,527
	貨物量	3,351,163	798,622	1,179,244	1,977,866	723,306	649,991	1,373,297
平成27年	実入りコンテナ	161,973	39,249	58,873	98,123	31,800	32,050	63,850
	空コンテナ	64,240	32,157	9,068	41,225	9,186	13,829	23,015
	コンテナ計	226,212	71,406	67,941	139,347	40,986	45,879	86,865
	貨物量	3,574,392	855,844	1,326,408	2,182,252	737,372	654,768	1,392,140
平成28年	実入りコンテナ	175,002	40,399	67,561	107,960	33,939	33,103	67,042
	空コンテナ	71,614	37,430	10,662	48,092	10,237	13,285	23,522
	コンテナ計	246,615	77,829	78,223	156,051	44,176	46,388	90,564
	貨物量	3,942,482	864,611	1,504,708	2,369,319	764,504	808,659	1,573,163
平成29年	実入りコンテナ	187,095	43,298	70,760	114,057	37,082	35,956	73,038
	空コンテナ	74,222	39,273	7,763	47,036	10,294	16,892	27,186
	コンテナ計	261,318	82,571	78,523	161,094	47,376	52,848	100,224
	貨物量	4,050,400	903,392	1,615,152	2,518,544	822,512	709,344	1,531,856
平成30年	実入りコンテナ	193,775	47,535	76,580	124,115	35,188	34,472	69,660
	空コンテナ	84,405	44,075	11,563	55,638	12,542	16,225	28,767
	コンテナ計	278,180	91,610	88,143	179,753	47,730	50,697	98,427
	貨物量	4,169,533	1,022,357	1,688,354	2,710,711	757,825	700,997	1,458,822
令和元年	実入りコンテナ	197,277	36,666	87,568	124,233	38,543	34,501	73,044
	空コンテナ	92,884	55,593	3,751	59,344	13,751	19,789	33,540
	コンテナ計	290,160	92,258	91,319	183,577	52,294	54,290	106,584
	貨物量	4,361,831	740,884	1,970,863	2,711,747	916,020	734,064	1,650,084
令和2年	実入りコンテナ	185,492	31,610	81,500	113,110	36,980	35,402	72,382
	空コンテナ	84,971	53,235	1,351	54,586	14,412	15,973	30,385
	コンテナ計	270,463	84,845	82,851	167,696	51,392	51,375	102,767
	貨物量	4,140,270	615,123	1,833,946	2,449,069	837,103	854,098	1,691,201
令和3年	実入りコンテナ	182,801	32,432	80,760	113,192	36,224	33,385	69,609
	空コンテナ	82,443	48,853	961	49,814	14,300	18,329	32,629
	コンテナ計	265,244	81,285	81,721	163,006	50,524	51,714	102,238
	貨物量	3,980,786	645,637	1,789,563	2,435,200	828,160	717,426	1,545,586
令和4年	実入りコンテナ	173,195	28,530	70,262	98,792	38,067	36,336	74,403
	空コンテナ	81,916	41,301	1,349	42,650	19,409	19,857	39,266
	コンテナ計	255,111	69,831	71,611	141,442	57,476	56,193	113,669
	貨物量	3,820,619	580,012	1,599,026	2,179,038	897,589	743,992	1,641,581

※平成8年以前については、空コンテナ未集計のため未計上としております。

※端数調整のため合計が合わない場合があります。

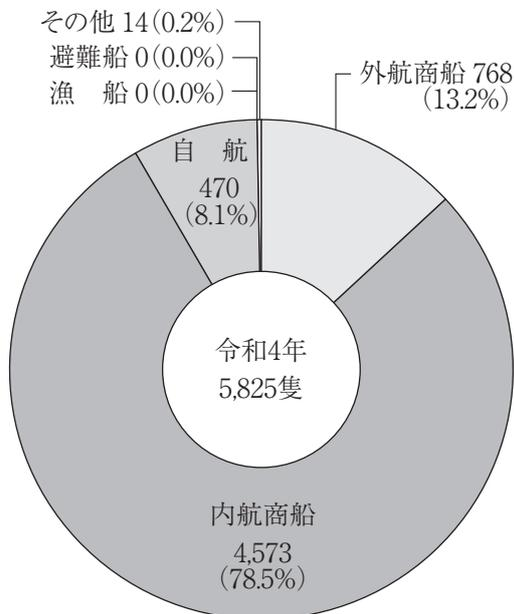
仙台塩釜港
(仙台港区)

仙台塩釜港（仙台港区）

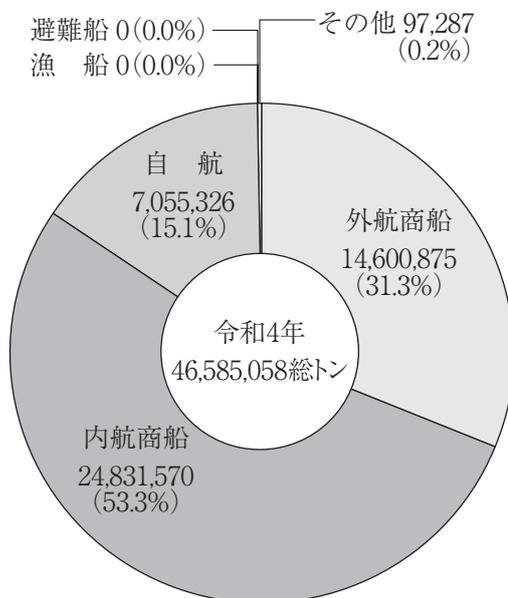
1. グラフで見る仙台塩釜港（仙台港区）

入港船舶の部

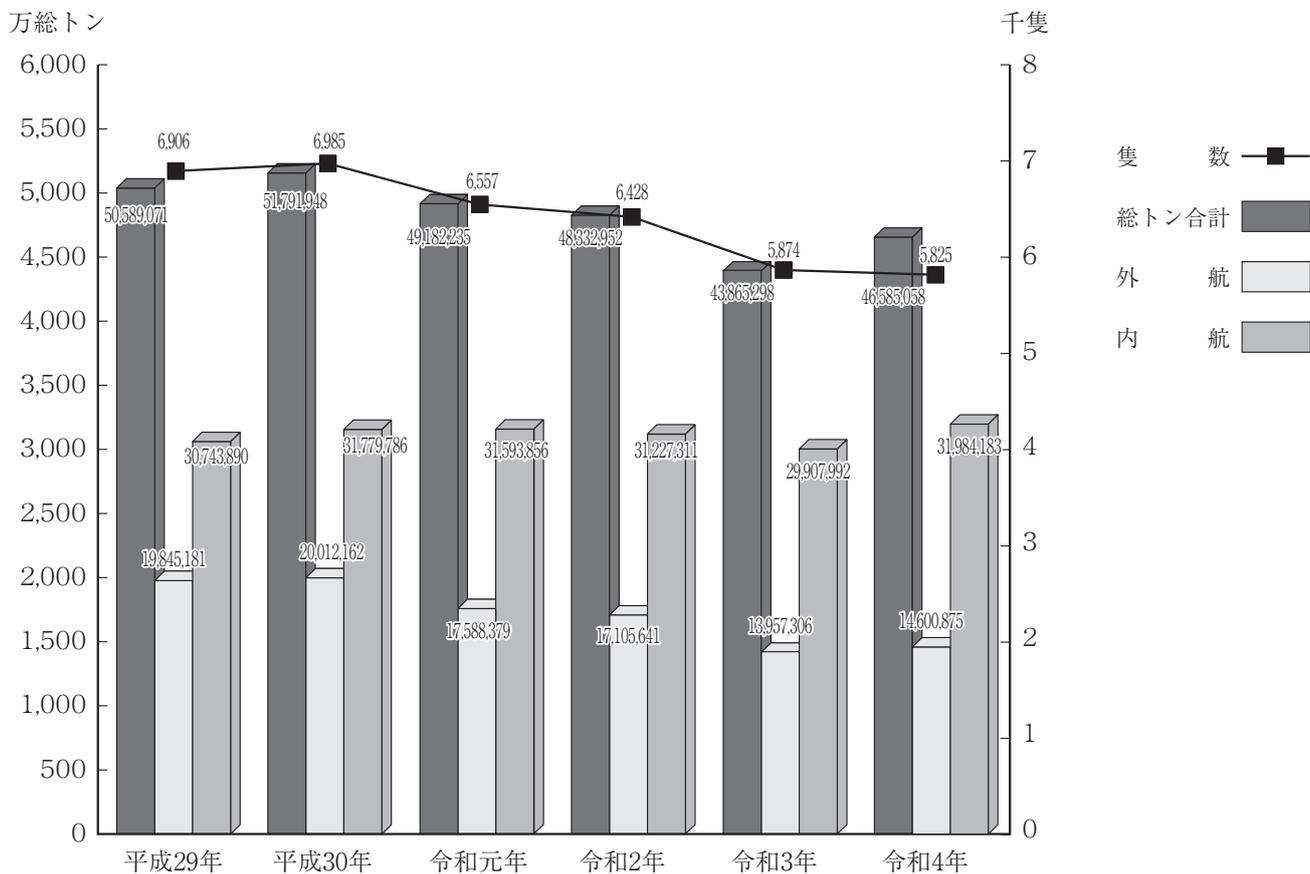
(1) 船種別隻数比較



(2) 船種別総トン数比較

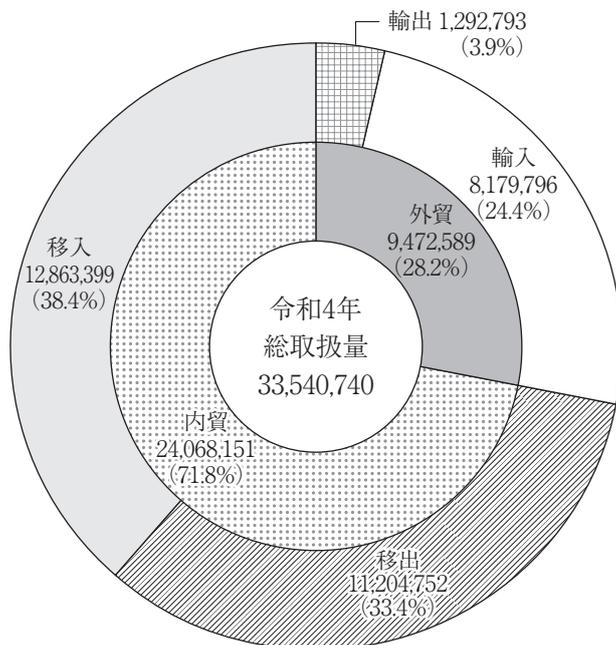


(3) 入港船舶年次比較

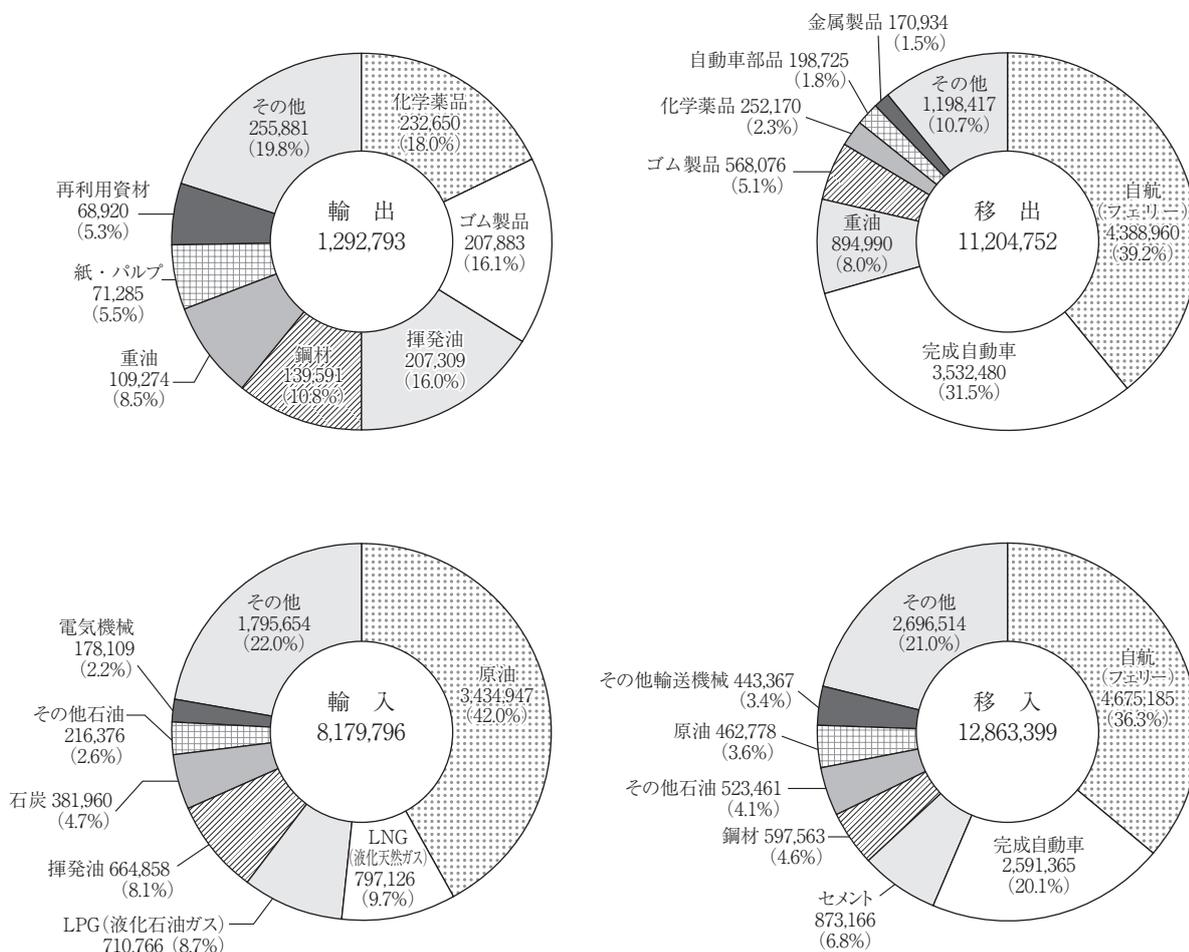


海上出入貨物の部

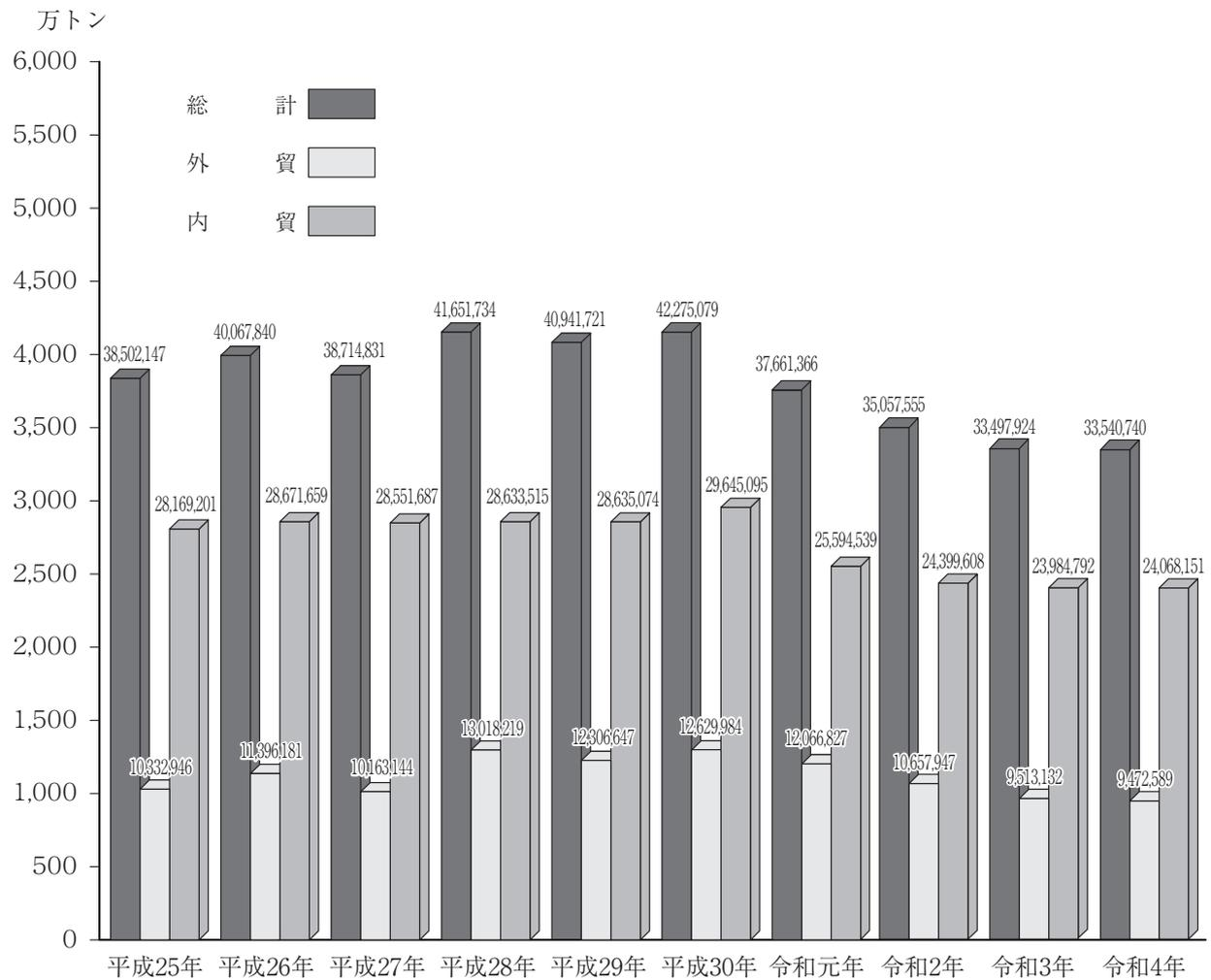
(1) 輸移出入別構成（単位：フレート・トン）



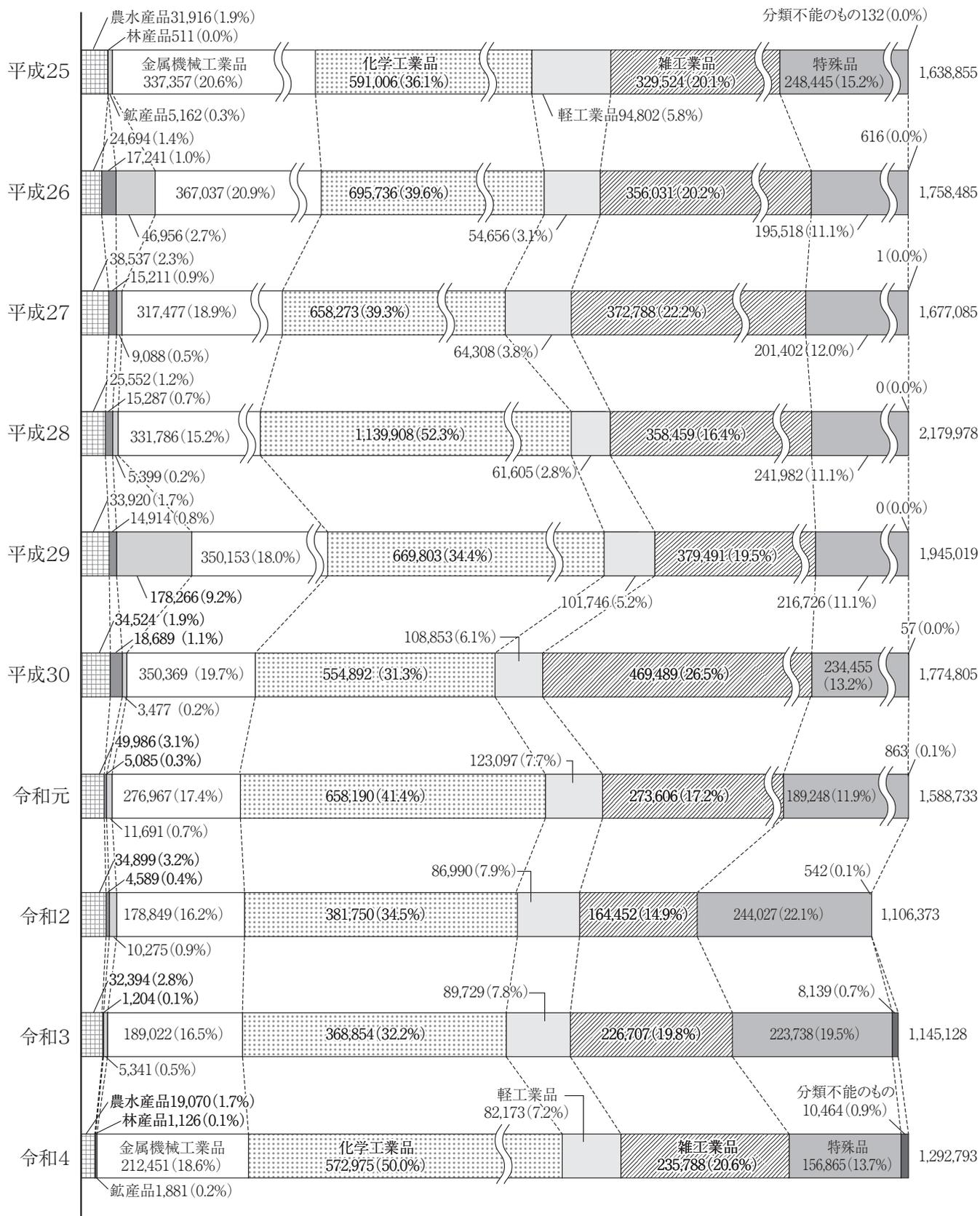
(2) 輸移出入毎の品種別構成（単位：フレート・トン）



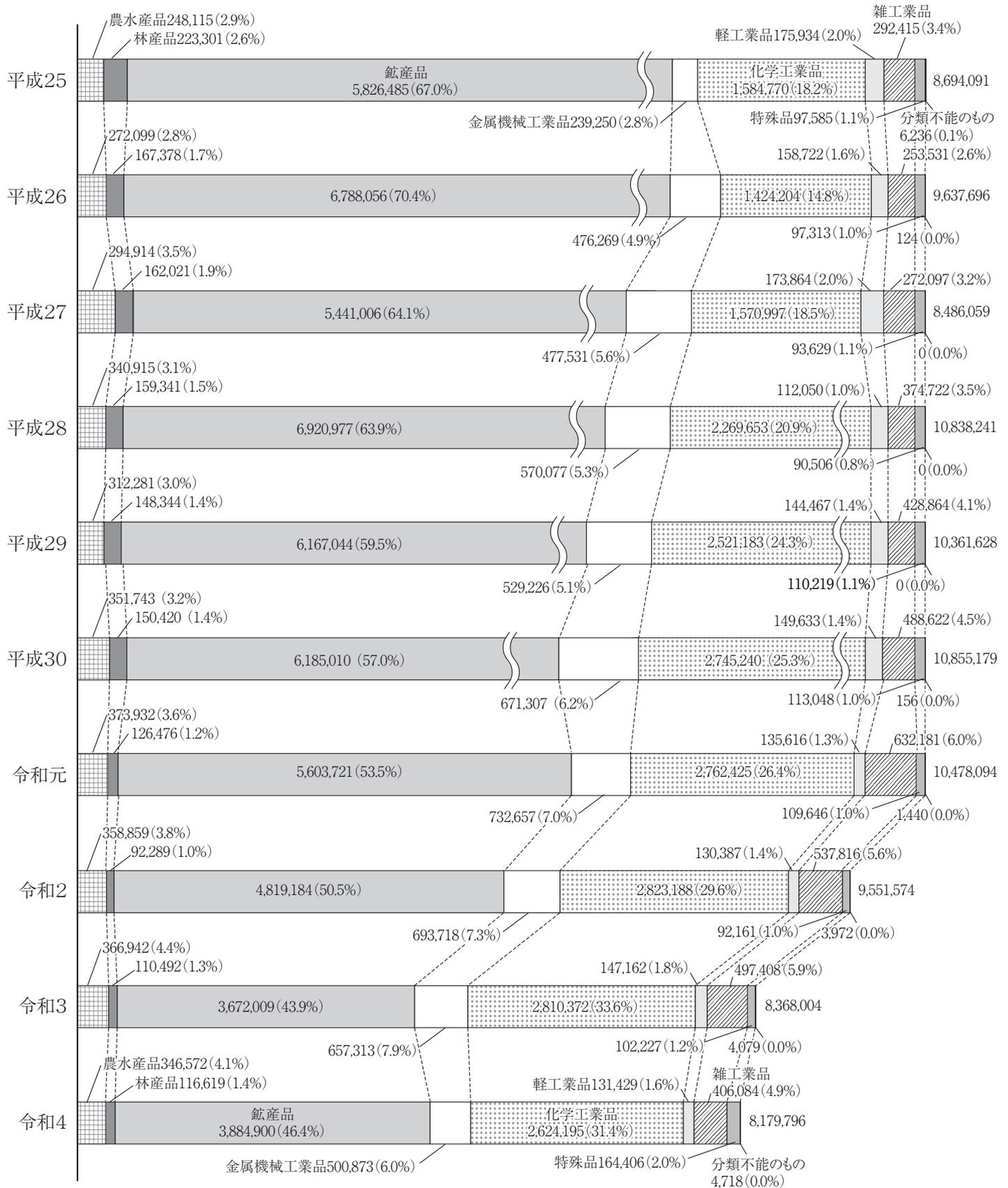
(3) 取扱貨物量年次別比較



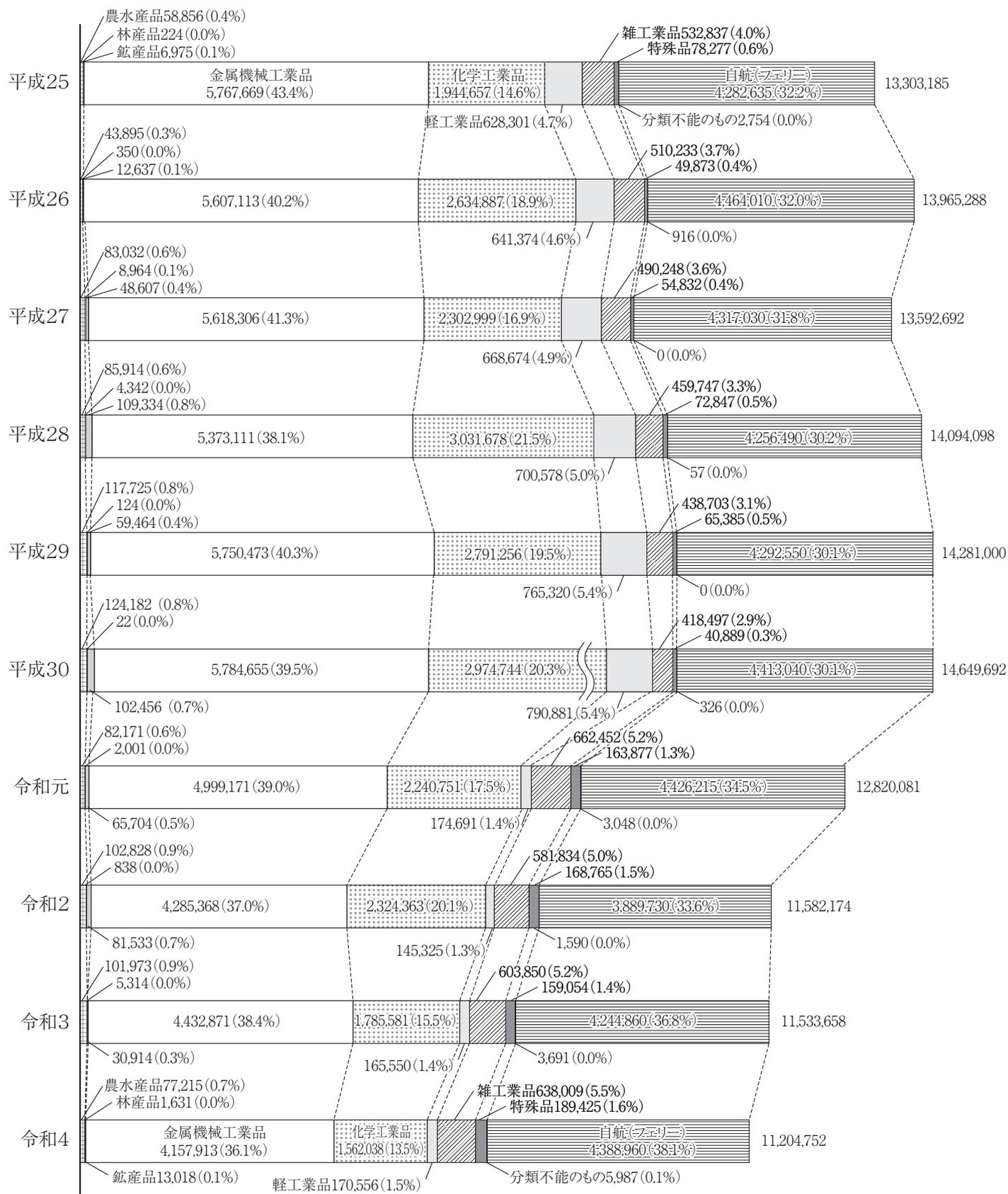
(4) 輸出貨物品種別構成年次比較（単位：フレート・トン）



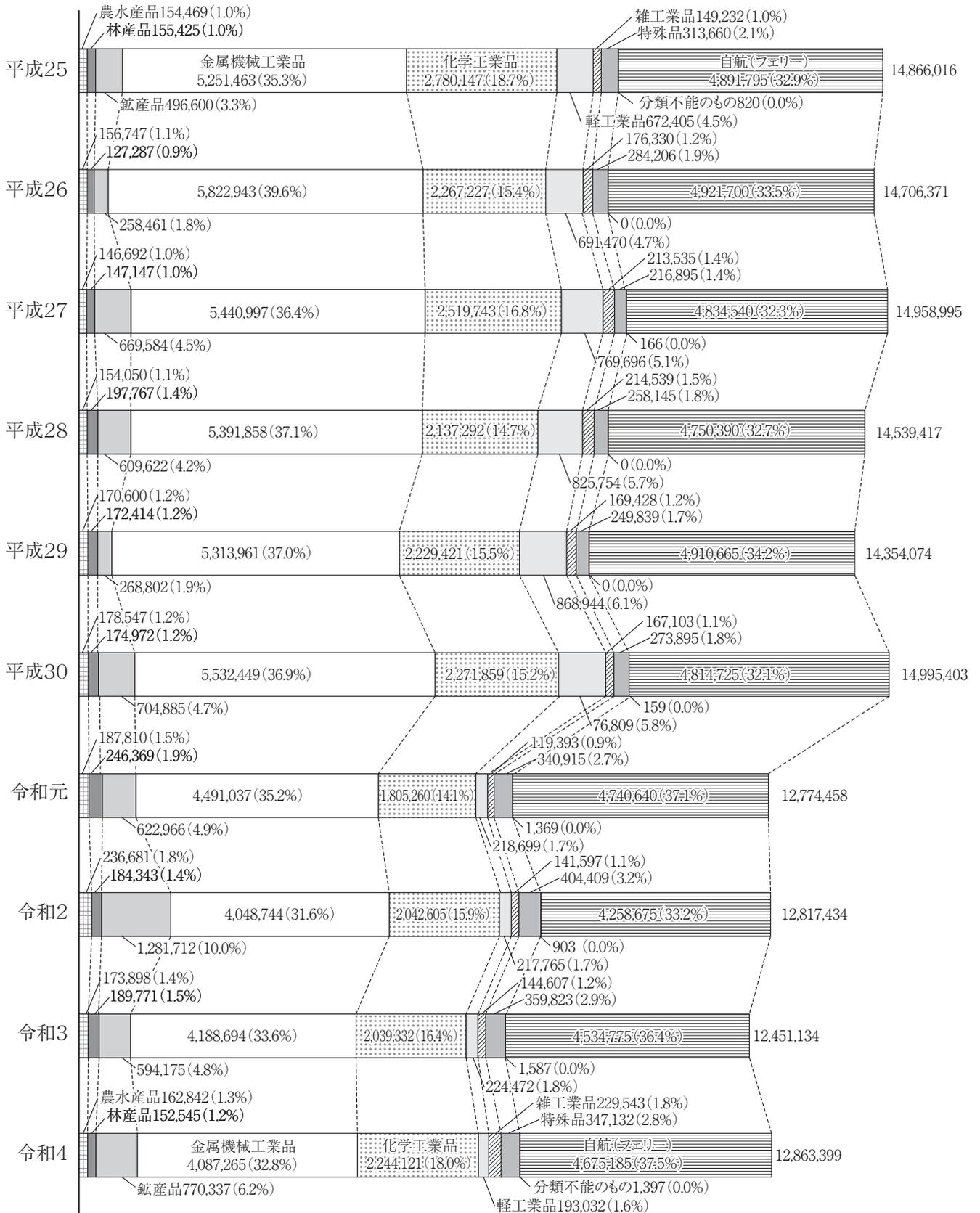
(5) 輸入貨物品種別構成年次比較（単位：フレート・トン）



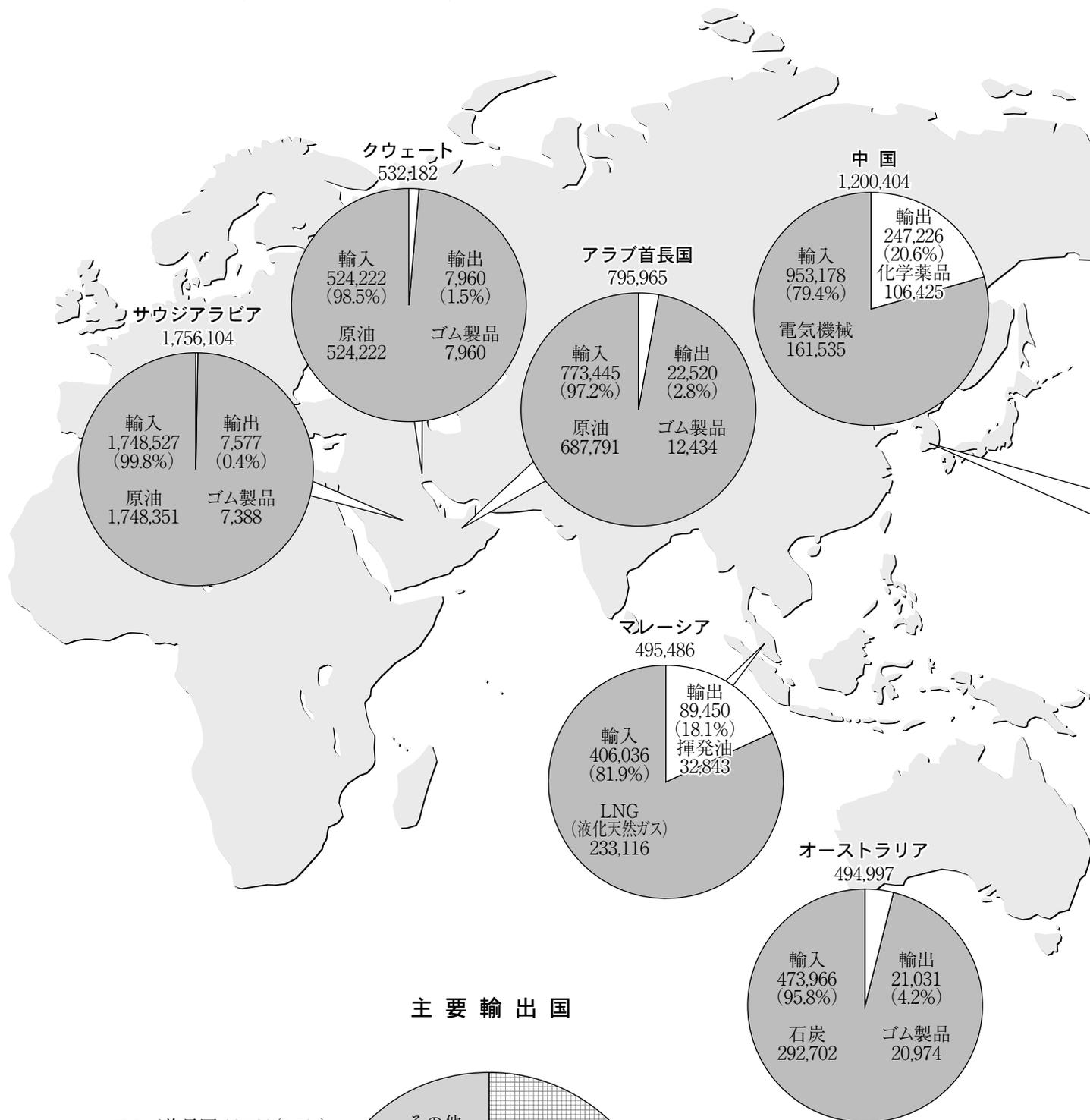
(6) 移出貨物品種別構成年次比較（単位：フレート・トン）



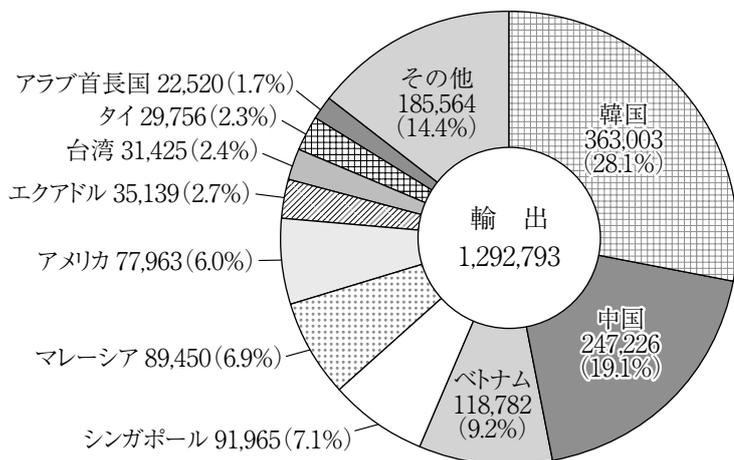
(7) 移入貨物品種別構成年次比較（単位：フレート・トン）

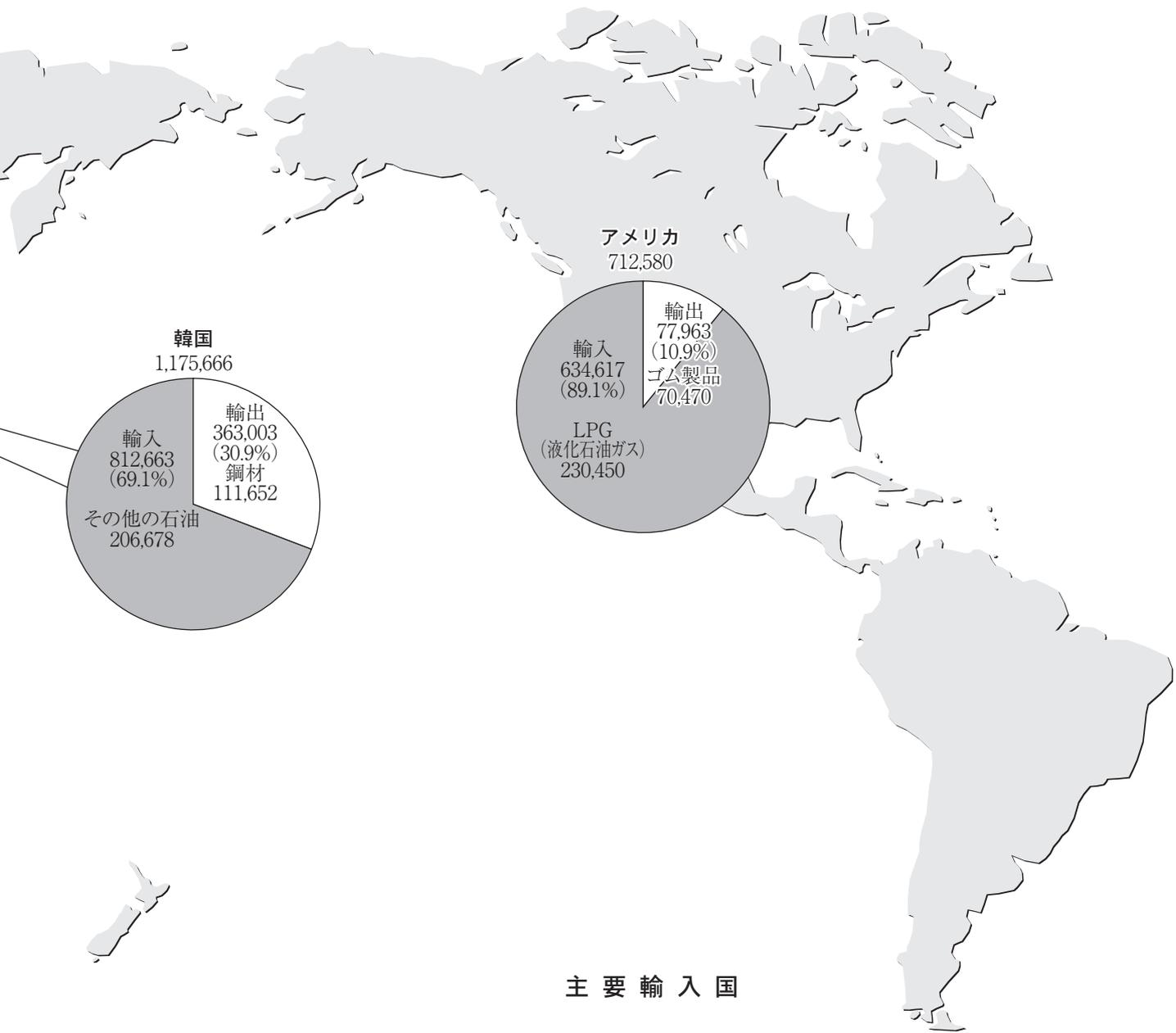


(8) 外国貿易国別構成（単位：フレート・トン）

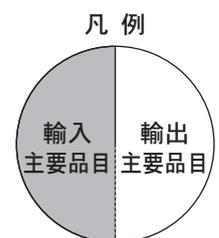
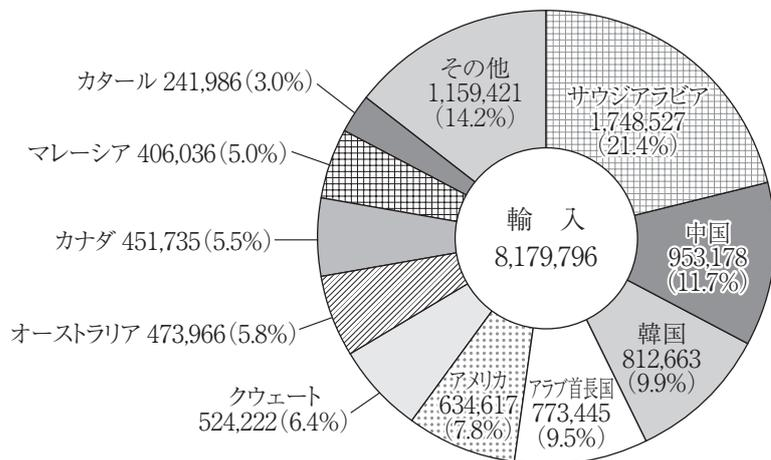


主要輸出国



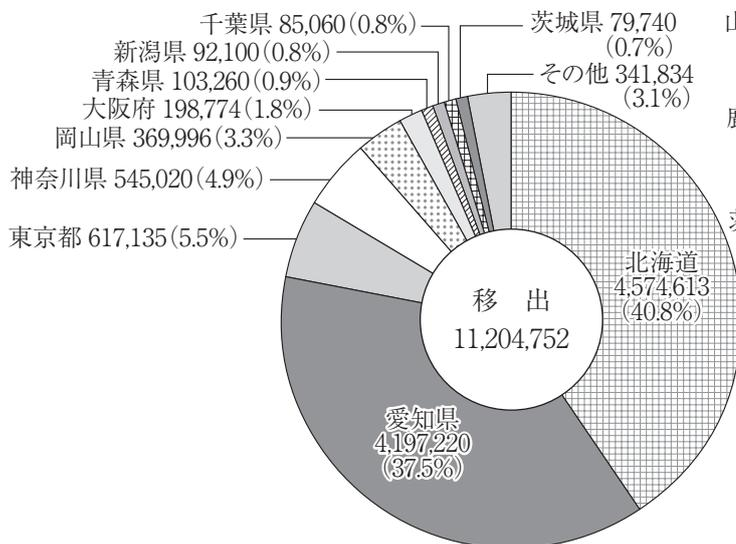


主要輸入国

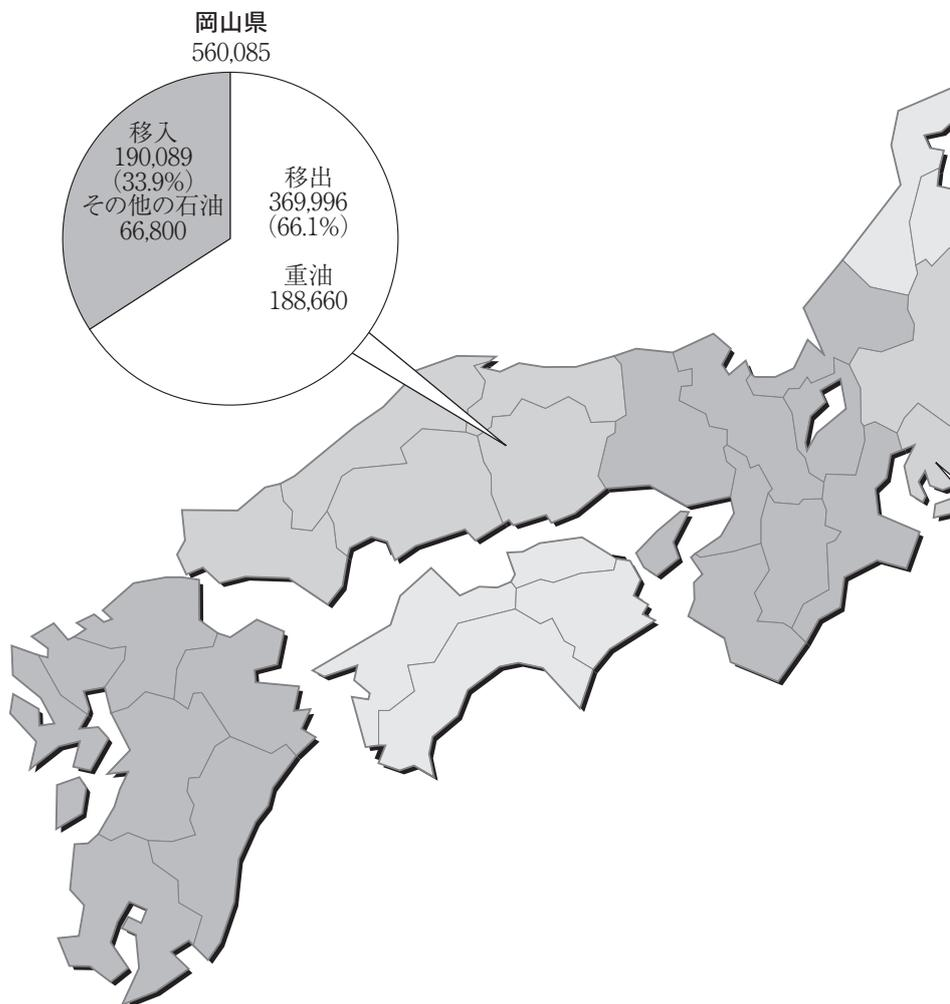
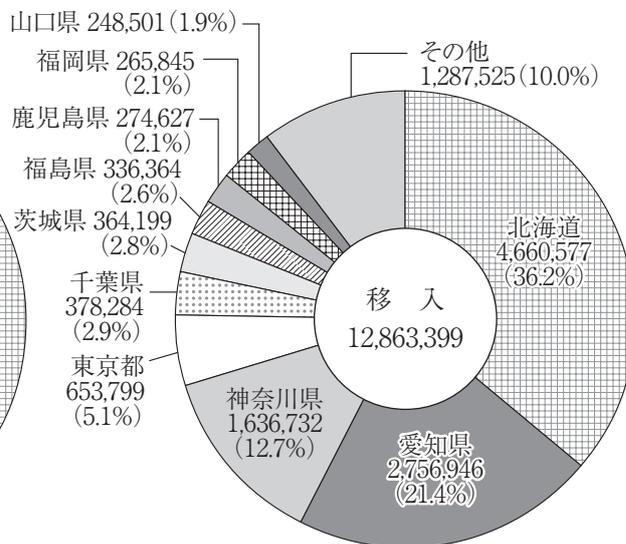


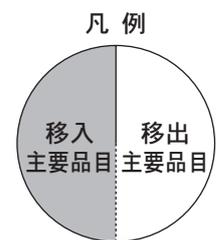
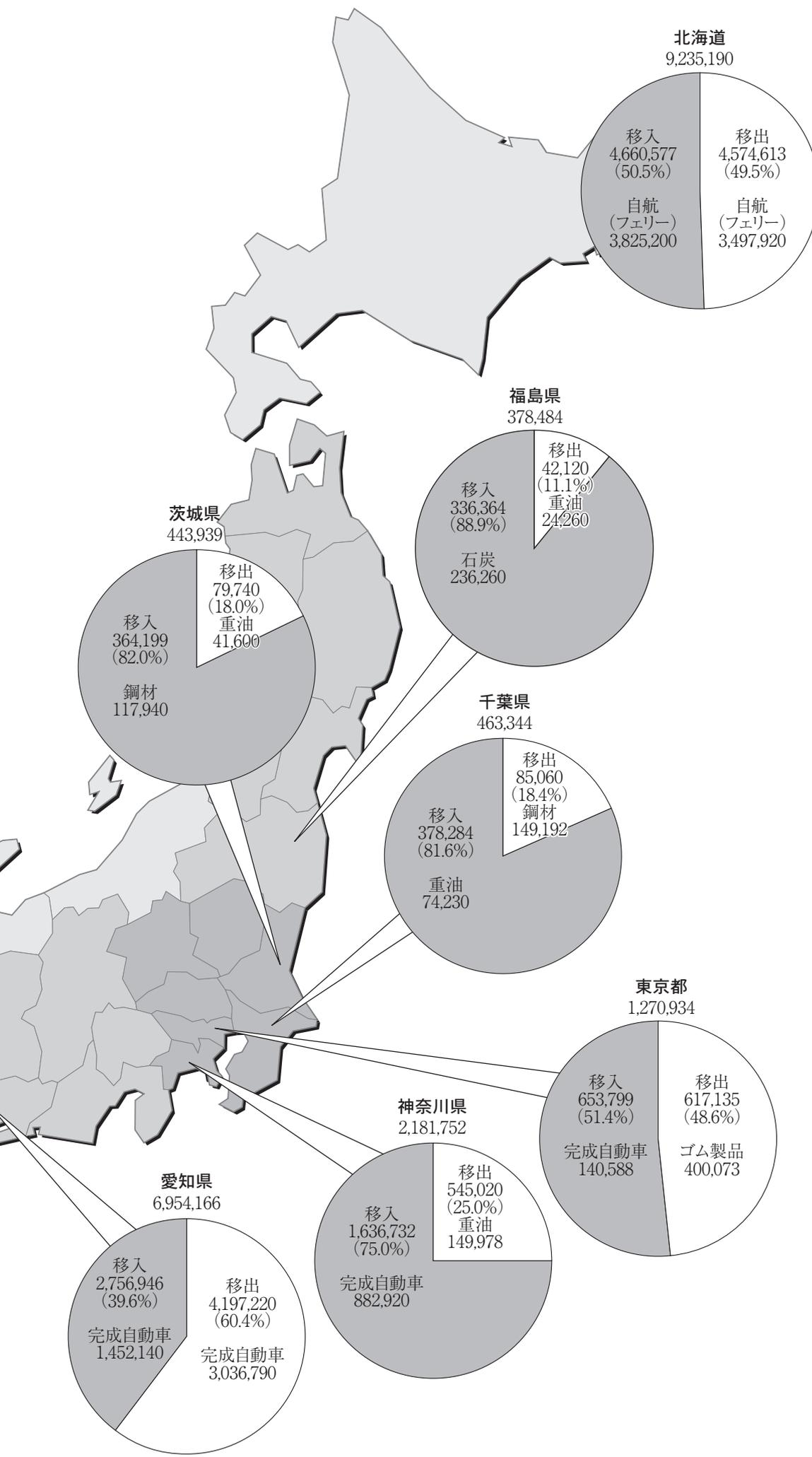
(9) 内国貿易都道府県別構成（単位：フレート・トン）

主要移出都道府県



主要移入都道府県





2. 概要

2-1 入港船舶の概要

仙台塩釜港（仙台港区）入港船舶前年比較表

内・外航船別		令和4年（A）	構成比（%）	令和3年（B）	増減（A）-（B）	前年比（%）
合 計	隻 数	5,825	100.0	5,874	△ 49	99.2
	総トン数	46,585,058	100.0	43,865,298	2,719,760	106.2
外 航 船	隻 数	768	13.2	769	△ 1	99.9
	総トン数	14,600,875	31.3	13,957,306	643,569	104.6
内 航 船	隻 数	5,057	86.8	5,105	△ 48	99.1
	総トン数	31,984,183	68.7	29,907,992	2,076,191	106.9

令和4年における仙台塩釜港(仙台港区)の入港船舶は、隻数が 5,825 隻、総トン数が 46,585,058 総トンであり、前年と比較して隻数で 49 隻(0.8%)減少し、総トン数で 2,719,760 総トン(6.2%)増加している。

(1)外航船

外航船は、隻数で 768 隻と前年より 1 隻(0.1%)減少し、総トン数は、14,600,875 総トンと 643,569 総トン(4.6%)増加している。

(2)内航船

内航船は、隻数で 5,057 隻と前年より 48 隻(0.9%)減少し、総トン数では、31,984,183 総トンと 2,076,191 総トン(6.9%)増加している。

2-2 海上出入貨物の概要

仙台塩釜港（仙台港区）海上出入貨物前年比較表

区 分		令和4年（A）	構成比（%）	令和3年（B）	増減（A）-（B）	前年比（%）
合 計		33,540,740	100.0	33,497,924	42,816	100.1
外貨貨物	輸 出	1,292,793	3.9	1,145,128	147,665	112.9
	輸 入	8,179,796	24.4	8,368,004	△ 188,208	97.8
	計	9,472,589	28.2	9,513,132	△ 40,543	99.6
内貨貨物	移 出	11,204,752	33.4	11,533,658	△ 328,906	97.1
	移 入	12,863,399	38.4	12,451,134	412,265	103.3
	計	24,068,151	71.8	23,984,792	83,359	100.3

令和4年における仙台塩釜港（仙台港区）の取扱貨物量は、33,540,740トンであり、前年と比較して42,816トン(0.1%)増加している。

そのうち、外貨貨物は9,472,589トンで全体の28.2%、内貨貨物は24,068,151トンで全体の71.8%となっている。

仙台塩釜港（仙台港区）主要取扱貨物前年比較表（82品目）

品 種	令和4年（A）	構成比（%）	令和3年（B）	増減（A）-（B）	前年比（%）
合 計	33,540,740	100.0	33,497,924	42,816	100.1
999 自航（フェリー）	9,064,105	27.0	8,779,635	284,470	103.2
252 完 成 自 動 車	6,146,247	18.3	6,443,147	△ 296,900	95.4
171 原 油	3,897,725	11.6	3,670,740	226,985	106.2
320 揮 発 油	1,466,550	4.4	1,389,315	77,235	105.6
311 重 油	1,129,494	3.4	1,296,606	△ 167,112	87.1
222 鋼 材	941,218	2.8	1,069,791	△ 128,573	88.0
そ の 他	10,895,401	32.5	10,848,690	46,711	100.4

取扱貨物については、自航(フェリー)が取扱貨物量全体の27.0%を占め、前年と比較して284,470トン(3.2%)増加している。

自航(フェリー)を除いた主な品種は、完成自動車、原油、揮発油であり、それらで取扱貨物量全体の34.3%を占めている。

仙台塩釜港（仙台港区）

(1) 輸 出

仙台塩釜港（仙台港区）主要輸出貨物前年比較表（82品目）

品 種	令和4年 (A)	構成比 (%)	令和3年 (B)	増減 (A)-(B)	前年比 (%)
合 計	1,292,793	100.0	1,145,128	147,665	112.9
351 化 学 薬 品	232,650	18.0	173,652	58,998	134.0
451 ゴ ム 製 品	207,883	16.1	196,531	11,352	105.8
320 揮 発 油	207,309	16.0	102,724	104,585	201.8
222 鋼 材	139,591	10.8	138,097	1,494	101.1
311 重 油	109,274	8.5	50,716	58,558	215.5
381 紙 ・ パ ル プ	71,285	5.5	83,677	△ 12,392	85.2
そ の 他	324,801	25.1	399,731	△ 74,930	81.3

輸出は 1,292,793トンで、貨物量全体の 3.9%であり、前年と比較すると 147,665トン(12.9%)増加している。
 主な品種は、化学薬品、ゴム製品、揮発油であり、それらで輸出全体の 50.1%を占めている。

(2) 輸 入

仙台塩釜港（仙台港区）主要輸入貨物前年比較表（82品目）

品 種	令和4年 (A)	構成比 (%)	令和3年 (B)	増減 (A)-(B)	前年比 (%)
合 計	8,179,796	100.0	8,368,004	△ 188,208	97.8
171 原 油	3,434,947	42.0	3,410,132	24,815	100.7
322 LNG（液化天然ガス）	797,126	9.7	933,957	△ 136,831	85.3
323 LPG（液化石油ガス）	710,766	8.7	754,206	△ 43,440	94.2
320 揮 発 油	664,858	8.1	745,914	△ 81,056	89.1
131 石 炭	381,960	4.7	221,119	160,841	172.7
321 そ の 他 の 石 油	216,376	2.6	143,966	72,410	150.3
そ の 他	1,973,763	24.1	2,158,710	△ 184,947	91.4

輸入は 8,179,796トンで、貨物量全体の 24.4%を占めており、前年と比較して 188,208トン(2.2%)減少している。
 主な品種は、原油、LNG(液化天然ガス)、LPG(液化石油ガス)であり、それらで輸入全体の 60.4%を占めてい
 る。

(3) 移 出

仙台塩釜港（仙台港区）主要移出貨物前年比較表（82品目）

品 種	令和4年 (A)	構成比 (%)	令和3年 (B)	増減 (A)-(B)	前年比 (%)
合 計	11,204,752	100.0	11,533,658	△ 328,906	97.1
999 自航（フェリー）	4,388,940	39.2	4,244,860	144,080	103.4
252 完成自動車	3,532,480	31.5	3,847,516	△ 315,036	91.8
311 重油	894,990	8.0	1,206,980	△ 311,990	74.2
451 ゴム製品	568,076	5.1	542,715	25,361	104.7
351 化学薬品	252,170	2.3	282,423	△ 30,253	89.3
255 自動車部品	198,725	1.8	190,030	8,695	104.6
その他	1,369,371	12.2	1,219,134	150,237	112.3

移出は 11,204,752トンで、貨物量全体の 33.4%を占めており、前年と比較して 328,906トン(2.9%)減少している。

そのうち、自航(フェリー)が移出全体の 39.2%であり、前年と比較して 144,080トン(3.4%)増加している。
自航を除いた主な品種は、完成自動車、重油、ゴム製品であり、それらで移出全体の 44.6%を占めている。

(4) 移 入

仙台塩釜港（仙台港区）主要移入貨物前年比較表（82品目）

品 種	令和4年 (A)	構成比 (%)	令和3年 (B)	増減 (A)-(B)	前年比 (%)
合 計	12,863,399	100.0	12,451,134	412,265	103.3
999 自航（フェリー）	4,675,165	36.3	4,534,775	140,390	103.1
252 完成自動車	2,591,365	20.1	2,587,897	3,468	100.1
281 セメント	873,166	6.8	827,503	45,663	105.5
222 鋼材	597,563	4.6	709,188	△ 111,625	84.3
321 その他の石油	523,461	4.1	551,973	△ 28,512	94.8
171 原油	462,778	3.6	260,608	202,170	177.6
その他	3,139,901	14.2	2,979,190	160,711	105.4

移入は 12,863,399トンで、貨物量全体の 36.3%を占めており、前年と比較し 412,265トン(3.3%)増加している。
そのうち、自航(フェリー)が移入全体の 36.3%であり、前年と比較して 140,390トン(3.1%)増加している。
自航を除いた主な品種は、完成自動車、セメント、鋼材であり、それらで移入全体の 31.6%を占めている。

2-3 施設利用の概要

(1) 入港船舶(500 総トン以上の船舶)

仙台塩釜港（仙台港区）入港船舶公専別前年比較表

区 分 年 別	公共埠頭		専用埠頭		公共埠頭の比率 (%)	
	隻 数	総トン数	隻 数	総トン数	隻 数	総トン数
令和4年(A)	2,558	25,563,714	1,443	13,281,580	63.9	65.8
令和3年(B)	2,604	24,950,001	1,347	11,899,752	65.9	67.7
増減(A)-(B)	△ 46	613,713	96	1,381,828	—	—
前年比 (%)	98.2	102.5	107.1	111.6	—	—

※ 自航（フェリー）は含まない。

入港船舶(500 総トン以上)の係留状況について、公共・専用別にみると、公共埠頭が 2,558 隻の利用で全体の 63.9%を占めており、前年と比較して 46 隻(1.8%)減少している。また、専用埠頭は 1,443 隻で全体の 36.1%を占めており、前年と比較して 96 隻(7.1%)増加している。

総トン数については、公共埠頭が 25,563,714 総トンで全体の 65.8%を占めており、前年と比較して 613,713 総トン(2.5%)増加している。また、専用埠頭は 13,281,580 総トンで全体の 34.2%を占めており、前年と比較して 1,381,828 総トン(11.6%)増加している。

(2) 海上出入貨物

仙台塩釜港（仙台港区）海上出入貨物公専別前年比較表

区 分 年 別	公共埠頭	専用埠頭	公共埠頭の比率
	(フレート・トン)	(フレート・トン)	(%)
令和4年(A)	13,628,120	19,912,620	40.6
令和3年(B)	14,076,244	19,421,680	42.0
増減(A)-(B)	△ 448,124	490,940	—
前年比 (%)	96.8	102.5	—

※ 自航（フェリー）を含む。

取扱貨物量について、公共・専用別にみると、公共埠頭が 13,628,120 トンで全体の 40.6%を占めており、前年と比較して 448,124 トン(3.2%)減少している。

また、専用埠頭については、19,912,620 トンで全体の 59.4%を占めており、前年と比較して 490,940 トン(2.5%)増加している。

3. 入港船舶

(1) 入港船舶年次別表

種 別		平成30年		令和元年		令和2年		令和3年		令和4年	
		隻数	総トン数	隻数	総トン数	隻数	総トン数	隻数	総トン数	隻数	総トン数
商船	外航	884	20,012,162	868	17,588,379	877	17,105,641	769	13,957,306	768	14,600,875
	内航	5,610	24,392,624	5,177	23,903,829	5,052	23,737,320	4,681	23,610,658	4,573	24,831,570
自航	内航	490	7,385,164	509	7,687,539	498	7,489,149	421	6,292,338	470	7,055,326
漁船	内航	—	—	3	2,488	—	—	—	—	—	—
避難船	内航	—	—	—	—	—	—	—	—	—	—
その他	内航	1	1,998	—	—	1	842	3	4,996	14	97,287
外航船		884	20,012,162	868	17,588,379	877	17,105,641	769	13,957,306	768	14,600,875
内航船		6,101	31,779,786	5,689	31,593,856	5,551	31,227,311	5,105	29,907,992	5,057	31,984,183
合 計		6,985	51,791,948	6,557	49,182,235	6,428	48,332,952	5,874	43,865,298	5,825	46,585,058

(2) 入港最大船舶年次別表

年 次	船名	総トン数	国 籍	船 種
平成30年	SIMONE	164,641	ベルギー	タンカー
令和元年	TENMA	162,724	パナマ	タンカー
令和2年	TENMA	162,724	パナマ	タンカー
令和3年	DHT SCANDINAVIA	161,468	中国(ホンコン)	タンカー
令和4年	YOHO	162,614	リベリア	タンカー

(3) 入港船舶船種別月別表

		合 計		商 船		自 航	漁 船	避難船	その他
		外 航	内 航	外 航	内 航	内 航			
隻 数	合計	768	5,057	768	4,573	470	0	0	14
	1月	66	399	66	365	34	-	-	-
	2月	59	379	59	349	29	-	-	1
	3月	62	433	62	388	45	-	-	-
	4月	53	392	53	347	45	-	-	-
	5月	53	396	53	364	31	-	-	1
	6月	54	408	54	363	44	-	-	1
	7月	72	452	72	404	46	-	-	2
	8月	68	412	68	380	31	-	-	1
	9月	70	411	70	373	36	-	-	2
	10月	69	486	69	440	46	-	-	-
	11月	71	439	71	391	45	-	-	3
	12月	71	450	71	409	38	-	-	3
総 ト ン 数	合計	14,600,875	31,984,183	14,600,875	24,831,570	7,055,326	0	0	97,287
	1月	1,524,248	2,307,994	1,524,248	1,800,543	507,451	-	-	-
	2月	1,224,780	2,413,318	1,224,780	1,971,153	440,785	-	-	1,380
	3月	1,205,730	2,924,784	1,205,730	2,246,019	678,765	-	-	-
	4月	596,613	2,676,706	596,613	1,997,941	678,765	-	-	-
	5月	664,935	2,364,352	664,935	1,892,765	457,866	-	-	13,721
	6月	829,939	2,755,019	829,939	2,076,227	665,071	-	-	13,721
	7月	1,182,889	2,926,631	1,182,889	2,206,730	692,459	-	-	27,442
	8月	1,291,143	2,455,691	1,291,143	1,984,104	457,866	-	-	13,721
	9月	1,720,784	2,657,131	1,720,784	2,105,794	536,874	-	-	14,463
	10月	1,185,714	2,954,366	1,185,714	2,261,907	692,459	-	-	-
	11月	1,628,710	2,802,007	1,628,710	2,118,257	678,765	-	-	4,985
	12月	1,545,390	2,746,184	1,545,390	2,170,130	568,200	-	-	7,854

(4) 入港船舶総トン数階級別表

種 別	合 計		30,000総トン以上		10,000総トン以上 30,000総トン未満		6,000総トン以上 10,000総トン未満	
	隻数	総トン数	隻数	総トン数	隻数	総トン数	隻数	総トン数
合 計	5,825	46,585,058	115	9,648,197	1,848	27,698,008	480	4,388,875
外航船	768	14,600,875	108	9,216,746	52	1,221,216	355	3,412,948
内航船	5,057	31,984,183	7	431,451	1,796	26,476,792	125	975,927
外航商船	768	14,600,875	108	9,216,746	52	1,221,216	355	3,412,948
外航自航	-	-	-	-	-	-	-	-
内航商船	4,573	24,831,570	7	431,451	1,320	19,339,140	125	975,927
内航自航	470	7,055,326	-	-	470	7,055,326	-	-
漁 船	-	-	-	-	-	-	-	-
避難船	-	-	-	-	-	-	-	-
その他	14	97,287	-	-	6	82,326	-	-

種 別	3,000総トン以上 6,000総トン未満		1,000総トン以上 3,000総トン未満		500総トン以上 1,000総トン未満		5総トン以上 500総トン未満	
	隻数	総トン数	隻数	総トン数	隻数	総トン数	隻数	総トン数
合 計	691	2,680,257	289	687,635	1,049	831,419	1,353	650,667
外航船	99	405,263	148	341,525	1	683	5	2,494
内航船	592	2,274,994	141	346,110	1,048	830,736	1,348	648,173
外航商船	99	405,263	148	341,525	1	683	5	2,494
外航自航	-	-	-	-	-	-	-	-
内航商船	589	2,263,897	140	344,730	1,046	829,246	1,346	647,179
内航自航	-	-	-	-	-	-	-	-
漁 船	-	-	-	-	-	-	-	-
避難船	-	-	-	-	-	-	-	-
その他	3	11,097	1	1,380	2	1,490	2	994

(5) 船舶乗降人員年次別表

	平成30年	令和元年	令和2年	令和3年	令和4年
合 計	209,676	230,828	103,709	103,709	158,491
乗込人員	104,513	115,920	51,292	53,392	78,749
上陸人員	105,163	114,908	52,417	55,746	79,742

(6) 船舶乗降人員月別表

	合 計	外 国 航 路		内 国 航 路	
		乗込人員	上陸人員	乗込人員	上陸人員
合 計	158,491	0	0	78,749	79,742
1月	9,563	-	-	3,531	6,032
2月	4,969	-	-	2,465	2,504
3月	11,539	-	-	5,599	5,940
4月	12,603	-	-	7,013	5,590
5月	14,348	-	-	7,352	6,996
6月	11,862	-	-	6,250	5,612
7月	18,638	-	-	9,524	9,114
8月	23,428	-	-	11,692	11,736
9月	15,290	-	-	7,106	8,184
10月	13,870	-	-	6,704	7,166
11月	11,083	-	-	5,340	5,743
12月	11,298	-	-	6,173	5,125

4. 海上出入貨物

(1) 海上出入貨物の年次別表

(単位:フレートトン)

年次	合 計			外 国 貿 易			内 国 貿 易		
	計	輸移出	輸移入	計	輸 出	輸 入	計	移 出	移 入
昭和28年	0	0	0	0	0	0	0	0	0
昭和29年	0	0	0	0	0	0	0	0	0
昭和30年	0	0	0	0	0	0	0	0	0
昭和31年	0	0	0	0	0	0	0	0	0
昭和32年	0	0	0	0	0	0	0	0	0
昭和33年	0	0	0	0	0	0	0	0	0
昭和34年	0	0	0	0	0	0	0	0	0
昭和35年	0	0	0	0	0	0	0	0	0
昭和36年	0	0	0	0	0	0	0	0	0
昭和37年	0	0	0	0	0	0	0	0	0
昭和38年	0	0	0	0	0	0	0	0	0
昭和39年	0	0	0	0	0	0	0	0	0
昭和40年	0	0	0	0	0	0	0	0	0
昭和41年	0	0	0	0	0	0	0	0	0
昭和42年	0	0	0	0	0	0	0	0	0
昭和43年	0	0	0	0	0	0	0	0	0
昭和44年	0	0	0	0	0	0	0	0	0
昭和45年	0	0	0	0	0	0	0	0	0
昭和46年	1,786,721	433,887	1,352,834	1,196,116	0	1,196,116	590,605	433,887	156,718
昭和47年	2,393,562	813,871	1,579,691	1,443,510	0	1,443,510	950,052	813,871	136,181
昭和48年	5,652,081	1,748,365	3,903,716	2,875,606	0	2,875,606	2,776,475	1,748,365	1,028,110
昭和49年	9,256,787	3,251,509	6,005,278	3,676,831	7,798	3,669,033	5,579,956	3,243,711	2,336,245
昭和50年	12,304,030	4,352,796	7,951,234	5,151,415	21,393	5,130,022	7,152,615	4,331,403	2,821,212
昭和51年	11,977,547	4,139,041	7,838,506	4,653,117	129,518	4,523,599	7,324,430	4,009,523	3,314,907
昭和52年	12,408,651	4,588,513	7,820,138	4,378,526	118,365	4,260,161	8,030,125	4,470,148	3,559,977
昭和53年	12,936,001	4,610,893	8,325,108	4,095,934	78,112	4,017,822	8,840,067	4,532,781	4,307,286
昭和54年	15,898,922	5,037,394	10,861,528	5,749,036	76,846	5,672,190	10,149,886	4,960,548	5,189,338
昭和55年	16,873,560	5,210,620	11,662,940	5,153,314	80,057	5,073,257	11,720,246	5,130,563	6,589,683
昭和56年	15,185,277	4,753,557	10,431,720	4,375,896	94,838	4,281,058	10,809,381	4,658,719	6,150,662
昭和57年	15,860,778	4,772,750	11,088,028	4,407,039	66,884	4,340,155	11,453,739	4,705,866	6,747,873
昭和58年	16,136,339	4,899,620	11,236,719	4,729,958	113,445	4,616,513	11,406,381	4,786,175	6,620,206
昭和59年	16,633,877	5,100,775	11,533,102	4,438,140	143,774	4,294,366	12,195,737	4,957,001	7,238,736
昭和60年	17,616,395	5,660,112	11,956,283	4,139,568	153,866	3,985,702	13,476,827	5,506,246	7,970,581
昭和61年	17,877,142	5,272,011	12,605,131	4,639,445	110,733	4,528,712	13,237,697	5,161,278	8,076,419
昭和62年	18,291,269	5,166,743	13,124,526	4,644,666	68,522	4,576,144	13,646,603	5,098,221	8,548,382
昭和63年	19,937,069	5,727,897	14,209,172	4,996,659	14,267	4,982,392	14,940,410	5,713,630	9,226,780
平成元年	24,516,559	7,548,137	16,968,422	5,378,236	16,047	5,362,189	19,138,323	7,532,090	11,606,233
平成2年	26,552,095	8,029,869	18,522,226	5,816,365	10,084	5,806,281	20,735,730	8,019,785	12,715,945
平成3年	27,641,747	8,744,319	18,897,428	5,586,814	31,030	5,555,784	22,054,933	8,713,289	13,341,644
平成4年	27,605,925	8,387,216	19,218,709	6,386,226	18,843	6,367,383	21,219,699	8,368,373	12,851,326
平成5年	29,204,171	9,257,798	19,946,373	7,040,448	19,309	7,021,179	22,163,683	9,238,489	12,925,194
平成6年	29,219,427	9,321,147	19,898,280	6,778,438	48,559	6,729,879	22,440,989	9,272,588	13,168,401
平成7年	32,152,132	10,759,844	21,392,288	6,668,404	80,251	6,588,153	25,483,728	10,679,593	14,804,135
平成8年	32,819,196	10,705,347	22,113,849	7,103,881	101,309	7,002,572	25,715,315	10,604,038	15,111,277
平成9年	33,183,082	11,210,126	21,972,956	7,697,943	316,523	7,381,420	25,485,139	10,893,603	14,591,536
平成10年	31,911,116	10,928,686	20,982,430	7,703,266	404,096	7,299,170	24,207,850	10,524,590	13,683,260
平成11年	31,805,181	10,747,703	21,057,478	7,986,331	540,640	7,445,691	23,818,850	10,207,063	13,611,787
平成12年	32,680,095	10,903,313	21,776,782	7,090,794	610,788	6,480,006	25,589,301	10,292,525	15,296,776
平成13年	33,098,755	10,708,682	22,390,073	7,819,210	766,204	7,053,006	25,279,545	9,942,478	15,337,067
平成14年	32,051,309	10,679,284	21,372,025	8,308,582	1,022,897	7,285,685	23,742,727	9,656,387	14,086,340
平成15年	33,782,012	11,897,793	21,884,219	8,450,354	1,001,807	7,448,547	25,331,658	10,895,986	14,435,672
平成16年	34,750,770	12,310,128	22,440,642	8,812,096	1,149,454	7,662,642	25,938,674	11,160,674	14,778,000
平成17年	35,332,084	12,594,693	22,737,391	8,798,312	1,182,865	7,615,447	26,533,772	11,411,828	15,121,944
平成18年	36,942,633	13,940,876	23,001,757	8,761,148	1,177,003	7,584,145	28,181,485	12,763,873	15,417,612
平成19年	38,903,812	15,559,040	23,344,772	8,575,330	1,314,580	7,260,750	30,328,482	14,244,460	16,084,022
平成20年	35,912,847	13,912,151	22,000,696	8,435,945	1,426,076	7,009,869	27,476,902	12,486,075	14,990,827
平成21年	30,983,578	11,705,446	19,278,132	8,296,675	1,595,186	6,701,489	22,686,903	10,110,260	12,576,643
平成22年	33,315,840	12,697,242	20,618,598	9,917,541	1,876,064	8,041,477	23,398,299	10,821,178	12,577,121
平成23年	22,060,159	9,519,196	12,540,963	2,886,586	623,503	2,263,083	19,173,573	8,895,693	10,277,880
平成24年	35,938,259	14,780,315	21,157,944	9,299,285	1,221,124	8,078,161	26,638,974	13,559,191	13,079,783
平成25年	38,502,147	14,942,040	23,560,107	10,332,946	1,638,855	8,694,091	28,169,201	13,303,185	14,866,016
平成26年	40,067,840	15,723,773	24,344,067	11,396,181	1,758,485	9,637,696	28,671,659	13,965,288	14,706,371
平成27年	38,714,831	15,269,777	23,445,054	10,163,144	1,677,085	8,486,059	28,551,687	13,592,692	14,958,995
平成28年	41,651,734	16,274,076	25,377,658	13,018,219	2,179,978	10,838,241	28,633,515	14,094,098	14,539,417
平成29年	40,941,721	16,226,019	24,715,702	12,306,647	1,945,019	10,361,628	28,635,074	14,281,000	14,354,074
平成30年	42,275,079	16,424,497	25,850,582	12,629,984	1,774,805	10,855,179	29,645,095	14,649,692	14,995,403
令和元年	37,661,366	14,408,814	23,252,552	12,066,827	1,588,733	10,478,094	25,594,539	12,820,081	12,774,458
令和2年	35,057,555	12,688,547	22,369,008	10,657,947	1,106,373	9,551,574	24,399,608	11,582,174	12,817,434
令和3年	33,497,924	12,678,786	20,819,138	9,513,132	1,145,128	8,368,004	23,984,792	11,533,658	12,451,134
令和4年	33,540,740	12,497,545	21,043,195	9,472,589	1,292,793	8,179,796	24,068,151	11,204,752	12,863,399

(2) 海上出入貨物の品種別公共・専用別表

(単位:フレート・トン)

総括表	区分	合計	外 貿			内 貿		
			計	輸出	輸入	計	移出	移入
			公共	専用	公共	専用	公共	専用
	フェリー貨物を除く	24,476,595	9,472,589	1,292,793	8,179,796	15,004,006	6,815,792	8,188,214
	フェリー貨物を除くを含む	33,540,740	9,472,589	1,292,793	8,179,796	24,068,161	11,204,752	12,863,399
	公共	13,628,120	2,957,904	619,797	2,338,107	10,670,216	5,127,795	5,542,421
	専用	10,848,475	2,957,904	619,797	2,338,107	10,670,216	5,127,795	5,542,421
	フェリー貨物を除く	10,848,475	6,514,685	672,996	5,841,689	4,333,790	1,687,997	2,645,793
	フェリー貨物を除くを含む	19,912,620	6,514,685	672,996	5,841,689	13,397,935	6,076,957	7,320,978

(単位:フレート・トン)

品類・品種別	合計	公 共					専 用					
		計	輸出	輸入	移出	移入	計	輸出	輸入	移出	移入	
		公共	専用	公共	専用	公共	専用	公共	専用	公共	専用	
合計	33,540,740	13,628,120	619,797	2,338,107	5,127,795	5,542,421	19,912,620	672,996	5,841,689	6,076,957	7,320,978	
011 農水産品												
021 麦	72,946			15,772	787	56,387						
022 米	30,244	30,244	8,746	9,123	3,447	8,928						
023 とうもろこし	164,783	164,783		159,141		5,642						
024 豆	2,653	2,653		939	718	996						
031 その他雑穀	2,937	2,937		58		2,879						
041 野菜・果物	36,973	36,973	159	15,639	418	20,757						
051 綿	2,354	2,354		935		1,419						
061 その他農産品	7,747	7,747		4,506	900	2,341						
071 羊毛												
081 その他畜産品	32,622	32,622	704	13,141	4,346	14,431						
091 水産	252,440	252,440	9,461	127,318	66,599	49,062						
101 原木	4,745	4,745		1,224	980	2,541						
111 製材	202,119	202,119	537	78,127	493	122,962						
121 樹脂	38,954	38,954		18,813		20,141						
131 木材チップ	5,794	5,794	589	3,821	140	1,244						
141 その他林産品	8,654	8,654		7,484	18	1,152						
151 薪	11,655	11,655		7,150		4,505						
161 炭	652,577	371,948		371,802		146	280,629		10,158	2,084	268,387	
171 鉄鉱石	22	22		22								
181 金	2,477	2,477	1,335	1,076	44	22						
191 砂利	34,689	34,689		589	6,024	28,076						
201 石材	15,051	15,051		11,029	335	3,687						
211 原油	3,897,725	66		66			3,897,659		3,434,881		462,778	
221 りん鉱石	950	950				950						
231 石灰石	245	245		127		118						
241 原塩	114	114		114								
251 非金属鉱物	66,286	66,286	546	55,036	4,531	6,173						
261 鉄鋼	116,889	15,265	342	12,223	315	2,385	101,624		2,150	821	98,653	
271 鋼	941,218	347,194	14,682	123,064	80,005	129,443	594,024	124,909	995		468,120	
281 非鉄金属	55,251	55,251	6,819	23,107	5,023	20,302						
291 金属製品	259,439	103,249	14,695	34,212	21,824	32,518	156,190			149,110	7,080	
301 鉄道車両	1,420	1,420	50	100	85	1,185						
311 完成自動車	6,146,247	6,146,247	15,772	6,630	3,532,480	2,591,365						
321 その他輸送用車両	26,004	26,004	1,047	22,060	73	2,824						
331 二輪自動車	14,021	14,021	203	13,778		40						
341 自動車部品	445,087	445,071	19,352	27,687	198,709	199,323	16			16		
351 その他輸送用機械	563,804	563,804	598	1,771	118,068	443,367						
361 産業機械	110,777	110,745	8,199	51,524	9,507	41,515	32				32	
371 電気機械	268,908	268,907	2,667	178,109	40,840	47,291	1				1	
381 測量・光学・医療用器械	3,202	3,202	1,561	353	118	1,170						
391 事務用機器	840	840	508	313	19							
401 その他機械	5,395	5,395	1,047	2,797	900	651						
411 陶磁器	1,126	1,126		910		216						
421 セメント	879,711	879,711		6,265	280	873,166						
431 ガラス類	12,747	12,747	3,896	1,607	37	7,207						
441 窯業品	22,163	22,163	335	8,514	7,354	5,960						
451 重油	1,129,494	4,380				4,380	1,125,114	109,274		894,990	120,850	
461 揮発油	1,466,550						1,466,550	207,309	664,858	167,080	427,303	
471 その他の石油	856,109	629	122	507			855,480		215,869	116,150	523,461	
481 LNG(液化天然ガス)	888,482						888,482		797,126		91,356	
491 LPG(液化石油ガス)	817,251	1,059		1,059			816,192		709,707	79,605	26,880	
501 その他石油製品	46,297	747	50	300	20	377	45,550			26,750	18,800	
511 コークス	11,401	8,256		2,365	120	5,771		3,145				
521 石炭製品	5,757	5,757		3,462		2,295						
531 化学薬品	642,636	145,451	1,146	66,335	779	77,191	497,185	231,504	2,800	251,391	11,490	
541 化学肥料	32,023	32,023	1,413	18,861	10,290	1,459						
551 染料・塗料・合成樹脂等	191,582	191,582	17,926	120,505	7,192	45,959						
561 紙・パルプ	321,693	321,693	71,285	49,680	140,347	60,381						
571 糸及び紡績半製品	17,654	17,654	845	6,923	294	9,592						
581 その他繊維工業品	16,593	16,593	8,940	3,500	193	3,960						
591 砂糖	2,324	2,324		818	20	1,486						
601 製造食品	100,920	100,920	1,032	46,770	5,726	47,392						
611 飲料	46,290	46,290	71	16,189	13,067	16,963						
621 水	35,256	35,256		2,924	10,769	21,563						
631 その他食料工業品	36,460	36,460		4,625	140	31,695						
641 がん	10,724	10,724	53	8,731	212	1,728						
651 衣服・身廻り品・はきもの	107,501	107,501	2,733	80,194	3,282	21,292						
661 文房具・運動娯楽用品・楽器	14,020	14,020	1,035	9,129	526	3,330						
671 家具・装備品	131,222	131,222	1,942	95,980	3,799	29,501						
681 その他日用品	115,396	115,396	5,870	60,852	29,823	18,851						
691 ゴム製品	869,554	869,554	207,883	49,273	568,076	44,322						
701 木製品	232,589	232,589	5,295	93,137	28,689	105,468						
711 その他製造工業品	28,418	28,418	10,977	8,788	3,602	5,051						
721 金属くず	274,040	153,438	68,673	1,555	79,263	3,947	120,602				120,602	
731 再利用資材	201,703	201,703	68,920	2,159	67,715	62,909						
741 動植物性製造飼肥料	214,177	214,177	2,098	54,246	18,932	138,901						
751 廃棄物	7,422	7,422	453		120	6,849						
761 廃土	451	451		251		200						
771 輸送用容器	150,743	150,743	14,719	105,621	19,248	11,155						
781 取合せ品	9,292	9,292	2,002	574	3,947	2,769						
791 分類不能のもの	22,566	22,566	10,464	4,718	5,987	1,397						
801 フェリー	9,064,145						9,064,145				4,388,960	4,675,185

(3) 海上出入貨物の品別別外貿・内貿別表

(単位：プレート・トン)

品 類 ・ 品 種 別	合 計			外 国 貿 易			内 国 貿 易		
	計	輸出	輸入	計	輸出	輸入	計	輸出	輸入
合 計	33,540,740	12,497,545	21,043,195	9,472,589	1,292,793	8,179,796	24,068,151	11,204,752	12,863,399
(1) 農水産品	605,699	96,285	509,414	365,642	19,070	346,572	240,067	77,215	162,842
011 麦	72,946	787	72,159	15,772		15,772	57,174	787	56,387
021 米	30,244	12,193	18,051	17,869	8,746	9,123	12,375	3,447	8,928
022 とうもろこし	164,783		164,783	159,141		159,141	5,642		5,642
023 豆	2,653	718	1,935	939		939	1,714	718	996
024 その他雑穀	2,937		2,937	58		58	2,879		2,879
031 野菜・果物	36,973	577	36,396	15,798	159	15,639	21,175	418	20,757
041 綿	2,354		2,354	935		935	1,419		1,419
051 その他農産品	7,747	900	6,847	4,506		4,506	3,241	900	2,341
061 羊毛									
071 その他畜産品	32,622	5,050	27,572	13,845	704	13,141	18,777	4,346	14,431
081 水産品	252,440	76,060	176,380	136,779	9,461	127,318	115,661	66,599	49,062
(2) 林産品	271,921	2,757	269,164	117,745	1,126	116,619	154,176	1,631	152,545
091 原木	4,745	980	3,765	1,224		1,224	3,521	980	2,541
092 製材	202,119	1,030	201,089	78,664	537	78,127	123,455	493	122,962
101 樹脂類	38,954		38,954	18,813		18,813	20,141		20,141
111 木材チップ	5,794	729	5,065	4,410	589	3,821	1,384	140	1,244
112 その他林産品	8,654	18	8,636	7,484		7,484	1,170	18	1,152
121 薪炭	11,655		11,655	7,150		7,150	4,505		4,505
(3) 鉱産品	4,670,136	14,899	4,655,237	3,886,781	1,881	3,884,900	783,355	13,018	770,337
131 石炭	652,577	2,084	650,493	381,960		381,960	270,617	2,084	268,533
141 鉄鉱石	22		22	22		22			
151 金	2,477	1,379	1,098	2,411	1,335	1,076	66	44	22
161 砂利・砂	34,689	6,024	28,665	589		589	34,100	6,024	28,076
162 石材	15,051	335	14,716	11,029		11,029	4,022	335	3,687
171 原油	3,897,725		3,897,725	3,434,947		3,434,947	462,778		462,778
181 りん鉱石	950		950				950		950
191 石灰石	245		245	127		127	118		118
201 原塩	114		114	114		114			
211 非金属鉱物	66,286	5,077	61,209	55,582	546	55,036	10,704	4,531	6,173
(4) 金属機械工業品	8,958,502	4,370,364	4,588,138	713,324	212,451	500,873	8,245,178	4,157,913	4,087,265
221 鉄鋼	116,889	1,478	115,411	14,715	342	14,373	102,174	1,136	101,038
222 鋼材	941,218	219,596	721,622	263,650	139,591	124,059	677,568	80,005	597,563
231 非鉄金属	55,251	11,842	43,409	29,926	6,819	23,107	25,325	5,023	20,302
241 金属製品	259,439	185,629	73,810	48,907	14,695	34,212	210,532	170,934	39,598
251 鉄道車両	1,420	135	1,285	150	50	100	1,270	85	1,185
252 完成自動車	6,146,247	3,548,252	2,597,995	22,402	15,772	6,630	6,123,845	3,532,480	2,591,365
253 その他輸送車両	26,004	1,120	24,884	23,107	1,047	22,060	2,897	73	2,824
254 二輪自動車	14,021	203	13,818	13,981	203	13,778	40		40
255 自動車部品	445,087	218,077	227,010	47,039	19,352	27,687	398,048	198,725	199,323
256 その他輸送用機械	563,804	118,666	445,138	2,369	598	1,771	561,435	118,068	443,367
261 産業機械	110,777	17,706	93,071	59,723	8,199	51,524	51,054	9,507	41,547
262 電気機械	268,908	43,507	225,401	180,776	2,667	178,109	88,132	40,840	47,292
263 測量・光学・医療用器械	3,202	1,679	1,523	1,914	1,561	353	1,288	118	1,170
264 事務用機器	840	527	313	821	508	313	199		19
265 その他機械	5,395	1,947	3,448	3,844	1,047	2,797	1,551	900	651
(5) 化学工業品	7,003,329	2,135,013	4,868,316	3,197,170	572,975	2,624,195	3,806,159	1,562,038	2,244,121
271 陶磁器	1,126		1,126	910		910	216		216
281 セメント	879,711	280	879,431	6,265		6,265	873,446	280	873,166
291 ガラス類	12,747	3,933	8,814	5,503	3,896	1,607	7,244	37	7,207
301 窯業品	22,163	7,689	14,474	8,849	335	8,514	13,314	7,354	5,960
311 重油	1,129,494	1,004,264	125,230	109,274	109,274		1,020,220	894,990	125,230
320 揮発油	1,466,550	374,389	1,092,161	872,167	207,309	664,858	594,383	167,080	427,303
321 その他の石油	856,109	116,272	739,837	216,498	122	216,376	639,611	116,150	523,461
322 LNG(液化天然ガス)	888,482		888,482	797,126		797,126	91,356		91,356
323 LPG(液化石油ガス)	817,251	79,605	737,646	710,766		710,766	106,485	79,605	26,880
324 その他石油製品	46,297	26,820	19,477	350	50	300	45,947	26,770	19,177
331 コークス	11,401	120	11,281	5,510		5,510	5,891	120	5,771
341 石炭製品	5,757		5,757	3,462		3,462	2,295		2,295
351 化学薬品	642,636	484,820	157,816	301,785	232,650	69,135	340,851	252,170	88,681
361 化学肥料	32,023	11,703	20,320	20,274	1,413	18,861	11,749	10,290	1,459
371 染料・塗料・合成樹脂等	191,582	25,118	166,464	138,431	17,926	120,505	53,151	7,192	45,959
(6) 軽工業品	577,190	252,729	324,461	213,602	82,173	131,429	363,588	170,556	193,032
381 紙・パルプ	321,693	211,632	110,061	120,965	71,285	49,680	200,728	140,347	60,381
391 糸及び紡績半製品	17,654	1,139	16,515	7,768	845	6,923	9,886	294	9,592
401 その他繊維工業品	16,593	9,133	7,460	12,440	8,940	3,500	4,153	193	3,960
411 砂糖	2,324	20	2,304	818		818	1,506	20	1,486
421 製造食品	100,920	6,758	94,162	47,802	1,032	46,770	53,118	5,726	47,392
422 飲料	46,290	13,138	33,152	16,260	71	16,189	30,030	13,067	16,963
423 水	35,256	10,769	24,487	2,924		2,924	32,332	10,769	21,563
424 たばこ									
425 その他食料工業品	36,460	140	36,320	4,625		4,625	31,835	140	31,695
(7) 雑工業品	1,509,424	873,797	635,627	641,872	235,788	406,084	867,562	638,009	229,543
431 がん具	10,724	265	10,459	8,784	53	8,731	1,940	212	1,728
441 衣服・身用品・はきもの	107,501	6,015	101,486	82,927	2,733	80,194	24,574	3,282	21,292
442 文房具・運動娯楽用品・楽器	14,020	1,561	12,459	10,164	1,035	9,129	3,856	526	3,330
443 家具・装飾品	131,222	5,741	125,481	97,922	1,942	95,980	33,300	3,799	29,501
444 その他日用品	115,396	35,693	79,703	66,722	5,870	60,852	48,674	29,823	18,851
451 ゴム製品	869,554	775,959	93,595	257,156	207,883	49,273	612,398	568,076	44,322
461 木製工業品	232,589	33,984	198,605	98,432	5,295	93,137	134,157	28,689	105,468
471 その他製造工業品	28,418	14,579	13,839	19,765	10,977	8,788	8,653	3,602	5,051
(8) 特殊品	857,828	346,290	511,538	321,271	156,865	164,406	536,557	189,425	347,132
481 金属くず	274,040	147,936	126,104	70,228	68,673	1,555	203,812	79,263	124,549
491 再利用資材	201,703	136,635	65,068	71,079	68,920	2,159	130,624	67,715	62,909
501 動植物性製造飼料	214,177	21,030	193,147	56,344	2,098	54,246	157,833	18,932	138,901
511 廃棄物	7,422	573	6,849	453	453		6,969	120	6,849
512 廃土	451	200	251	251		251	200		200
521 輸送用容器	150,743	33,967	116,776	120,340	14,719	105,621	30,403	19,248	11,155
531 取合せ	9,292	5,949	3,343	2,576	2,002	574	6,716	3,947	2,769
541 分類不能のもの	22,566	16,451	6,115	15,182	10,464	4,718	7,384	5,987	1,397
999 フェリー	9,064,145	4,388,960	4,675,185				9,064,145	4,388,960	4,675,185

(4) 海上出入貨物品種別月別表（輸出）

（単位：フレート・トン）

品 類 ・ 品 種 別	合 計	1月	2月	3月	4月	5月	6月	7月	8月	9月	10月	11月	12月
合 計	1,292,793	160,746	167,663	111,245	71,852	81,633	67,751	151,599	90,286	74,027	127,855	102,112	86,024
(1)農水産品	19,070	713	915	2,435	553	805	1,659	1,758	6,091	595	984	584	1,978
011 麦													
021 米	8,746	41		1,760	41		36	90	5,177		61	20	1,520
022 とうもろこし													
023 豆 類													
024 その他雑穀													
031 野菜・果物	159						124						35
041 綿 花													
051 その他農産品													
061 羊 毛													
071 その他畜産品	704	36	36	72	36	90	54	214		72	72		22
081 水 産 品	9,461	636	879	603	476	715	1,445	1,454	914	523	851	564	401
(2)林産品	1,126	159	40	270	40		40		40				537
091 原 木													
092 製 材	537												537
101 樹 脂 類													
111 木 材 チ ッ プ	589	159	40	270	40		40		40				
112 その他林産品													
121 薪 炭													
(3)鉱産品	1,881	7		35	242	121	141	159	213	411	35	195	322
131 石 炭													
141 鉄 鉱 石													
151 金 属 鉱 石	1,335						106	159	213	411	35	89	322
161 砂 利 ・ 砂													
162 石 材													
171 原 油													
181 りん 鉱 石													
191 石 灰 石													
201 原 塩													
211 非 金 属 鉱 物	546	7		35	242	121	35						106
(4)金属機械工業品	212,451	17,644	10,923	19,537	15,396	16,508	13,072	26,118	9,819	18,774	36,053	12,886	15,721
221 鉄 鋼	342				71	212		14			9	13	23
222 鋼 材	139,591	15,029	6,335	13,724	10,243	12,465	8,778	17,400	3,732	12,545	27,719	4,086	7,535
231 非 鉄 金 属	6,819	700	1,310	1,018	929	91	356		27	585		1,133	670
241 金 属 製 品	14,695	131	445	556	720	652	1,247	2,811	1,982	1,685	2,140	848	1,478
251 鉄 道 車 両	50												50
252 完 成 自 動 車	15,772	829	1,005	1,209	1,024	177	812	813	812	212	2,101	3,918	2,860
253 その他輸送用車両	1,047	106	35				35	132					475
254 二 輪 自 動 車	203									53		44	53
255 自 動 車 部 品	19,352	305	1,230	1,193	864	803	1,585	3,065	2,329	2,137	2,110	1,780	1,951
256 その他輸送用機械	598			563						35			
261 産 業 機 械	8,199	271	202	434	1,289	1,296	137	1,459	525	903	1,085	315	283
262 電 気 機 械	2,667	53	53	488	74	78	122	159	359	323	845	93	20
263 測 量 ・ 光 学 ・ 医 療 用 器 械	1,561	149	237		93	630		98		103		175	76
264 事 務 用 機 器	508												508
265 その他機械	1,047	71	71	352	89	104		167		193			
(5)化学工業品	572,975	106,266	94,986	41,717	7,605	20,428	9,739	78,529	35,348	25,048	50,836	62,470	40,013
271 陶 磁 器													
281 セ メ ン ト													
291 ガ ラ ス 類	3,896							67	17	2,471	988	353	
301 薬 品	335		53	70	35					71			106
311 重 油	109,274	15,783	31,551			19,150		42,790					
320 揮 発 油	207,309	69,802	31,336	31,446							21,489	35,139	18,097
321 その他の石油	122					35					38		49
322 LNG(液化天然ガス)													
323 LPG(液化石油ガス)													
324 その他石油製品	50						18			32			
331 コ ー ク ス													
341 石 炭 製 品													
351 化 学 薬 品	232,650	19,457	30,592	8,365	4,854	71	7,535	32,589	33,792	20,668	26,852	26,790	21,085
361 化 学 肥 料	1,413	117		364			97	349	93	252	53		88
371 染料・塗料・合成樹脂等	17,926	1,097	1,454	1,472	2,716	1,172	2,089	2,734	1,446	1,554	1,416	188	588
(6)雑工業品	82,173	6,768	11,702	13,468	6,319	3,784	10,605	4,793	6,783	3,843	5,552	4,940	3,616
381 紙 ・ パ ル プ	71,285	6,627	11,305	13,261	6,091	2,626	10,309	2,905	5,538	2,749	4,219	3,203	2,452
391 糸及び紡績半製品	845		53	53			70					511	158
401 その他繊維工業品	8,940		255	17	220	1,104	132	1,719	1,173	1,040	1,306	1,172	802
411 砂 糖													
421 製 造 食 品	1,032	141	71	102	8	54	76	169	72	54	27	54	204
422 飲 料	71		18	35			18						
423 水													
424 た ば こ													
425 その他食料工業品													
(7)雑工業品	235,788	23,731	35,374	23,679	20,173	19,263	17,019	24,058	15,933	16,553	16,574	10,913	12,518
431 が ん 具	53	53											
441 衣服・身用品・はきもの	2,733	35	217	124	166	284	189	107	240	457	145	476	293
442 文房具・運動娯楽用品・楽器	1,035	74	214	195		35	70	124	74	179		35	35
443 家具 装 備 品	1,942		39	107		137	22	104	1,282		43	35	173
444 その他日用品	5,870	446	177	141	238	172	286	631	1,135	373	739	499	1,033
451 ゴ ム 製 品	207,883	21,744	32,234	20,948	18,834	18,065	15,873	22,051	12,439	14,931	13,676	8,032	9,056
461 木 製 品	5,295	318	388	388	494	318	459	451	483	459	530	424	583
471 その他製造工業品	10,977	1,061	2,105	1,883	334	252	120	590	280	154	1,441	1,412	1,345
(8)特殊品	156,865	5,062	13,109	9,832	18,885	19,864	13,481	15,029	15,554	8,271	16,436	10,070	11,272
481 金 属 く ず	68,673	2,854	8,621	2,916	9,874	9,391	4,918	3,351	8,753	2,283	9,002	3,183	3,527
491 再 利 用 資 材	68,920	943	2,797	5,657	7,540	9,187	6,982	10,586	5,100	4,511	5,387	4,397	5,833
501 動植物性製造飼肥料	2,098	178	336	18	53	18	58	18	18	58	36	1,155	152
511 廃 棄 物	453	22	57	22	22	44	22	21	21	76	127	41	21
512 廃 土 砂													
521 輸 送 用 容 器	14,719	856	633	871	1,386	1,127	1,455	1,021	1,622	1,266	1,638	1,181	1,663
531 取 合 せ 品	2,002	209	665	370	10	97	46	32	61	77	246	113	76
541 分類不能のもの	10,464	406	614	272	2,639	860	1,995	1,155	505	532	1,385	54	47
999 フ ェ リ ー													

(5) 海上出入貨物品種別月別表（輸入）

（単位：フレート・トン）

品類・品種別	合計	1月	2月	3月	4月	5月	6月	7月	8月	9月	10月	11月	12月
合 計	8,179,796	994,537	843,031	661,415	360,848	346,732	522,559	631,860	797,317	721,941	675,619	825,761	798,176
(1)農水産品	346,572	22,675	9,605	30,932	40,550	26,092	11,455	38,547	17,428	39,168	59,465	21,720	28,935
011 麦	15,772	1,171	1,434	644	310	609	1,154	908	1,896	1,475	2,598	2,578	995
022 米	9,123		23	100	6,000						3,000		
021 とうもろこし	159,141	11,044		20,000	21,000	10,954		23,000		22,399	34,000	744	16,000
023 豆 類	939	123		64	53	189	61	20	88	70	50	181	40
024 その他雑穀	58					38					20		
031 野菜・果物	15,639	1,952	788	1,329	1,052	1,645	1,511	1,064	1,043	1,012	1,027	1,918	1,298
041 綿 花	935		484		78	87	26	78		52	52	52	26
051 その他農産品	4,506	199	198	301	358	310	85	799	634	140	932	22	528
061 羊 毛													
071 その他畜産品	13,141	380	620	601	1,429	1,169	704	954	612	1,515	1,859	2,710	588
081 水 産 品	127,318	7,806	6,058	7,893	10,270	11,091	7,914	11,724	13,155	12,505	15,927	13,515	9,460
(2)林産品	116,619	8,405	12,239	8,814	9,111	13,544	10,376	8,745	10,627	12,150	8,130	9,432	5,046
091 原 木	1,224	84	447		46	77	353				217		
092 製 材	78,127	4,136	6,715	6,045	4,037	10,281	7,179	6,369	8,041	9,863	5,461	6,610	3,390
101 樹 脂 類	18,813	1,349	961	1,751	3,453	1,915	1,368	1,135	1,747	1,453	2,013	1,337	331
111 木 材 チ ッ プ	3,821	505	1,197	257		614	181	185	331	289	70	69	123
112 その他林産品	7,484	1,279	2,002	128	1,219	123	561	190	303	156	138	779	606
121 薪 炭	7,150	1,052	917	633	356	534	734	866	205	389	231	637	596
(3)鉱産品	3,884,900	646,134	536,343	241,341	54,158	10,975	180,115	264,667	386,134	321,691	319,861	447,181	476,300
131 石 炭	381,960	150,025	26,000	25	47,000	25	44,702		50,025		29,159	6,011	28,988
141 鉄 鉱 石	22									22			
151 金 属 鉱 石	1,076					22		209	41			804	
161 砂 利 ・ 砂	589		261		328								
162 石 材	11,029	1,150	500	1,759	531	1,417	720	1,646	1,234	824	630	476	142
171 原 油	3,434,947	488,988	505,050	238,165		33	133,722	258,056	333,195	314,402	289,602	438,793	434,941
181 りん 鉱 石													
191 石 灰	127									25			102
201 原 塩	114			70								44	
211 非 金 属 鉱 物	55,036	5,971	4,532	1,322	6,299	9,478	971	4,756	1,639	6,418	470	1,053	12,127
(4)金属機械工業品	500,873	40,139	32,238	47,477	32,707	44,679	47,283	41,783	35,700	51,797	45,992	39,629	41,449
221 鉄 鋼	14,373	1,567	2,569	1,392	1,159	1,476	286	734	1,116	928	928	1,026	1,192
222 鋼 材	124,059	11,797	4,588	10,886	8,589	12,584	16,235	14,039	9,745	11,641	7,105	7,840	9,010
231 非 鉄 金 属	23,107	1,313	1,226	2,851	3,188	2,825	1,231	1,430	1,331	2,112	2,185	1,793	1,622
241 金 属 製 品	34,212	2,276	3,742	3,448	2,103	2,772	2,391	2,500	3,168	4,466	2,310	2,836	2,200
251 鉄 道 車 両	100												100
252 完 成 自 動 車	6,630										3,470		3,160
253 その他輸送用車両	22,060	620	541	1,318	1,305	790	1,187	1,693	2,508	3,142	4,420	2,462	2,074
254 二 輪 自 動 車	13,778	3,307	2,166	3,270	1,342	516	1,014	304	489	201	44	347	778
255 自 動 車 部 品	27,687	2,124	1,351	1,896	1,163	1,457	2,468	2,352	1,715	5,655	2,886	3,086	1,534
256 その他輸送用機械	1,771	586		236	456	60		18	40	139	220		16
261 産 業 機 械	51,524	6,507	4,466	5,232	2,401	3,989	3,571	5,579	3,188	4,536	3,333	4,613	4,109
262 電 気 機 械	178,109	9,690	11,077	15,309	10,979	18,208	18,683	12,849	12,367	18,794	18,951	15,611	15,591
263 測 量 ・ 光 学 ・ 医 療 用 器 械	353		34	92		2	44	112	25				44
264 事 務 用 機 器	313	305							8				
265 その他機械	2,797	47	478	1,547	22		173	173		183	140	15	19
(5)化学工業品	2,624,195	223,785	203,801	271,639	178,171	197,977	215,454	198,829	276,994	225,685	189,306	245,517	197,037
271 陶 磁 器	910	139	65	20	100	240	126	84	73	41	22		
281 セ メ ン ト	6,265				100				35	102	6,028		
291 ガ ラ ス 類	1,607	268	141	158	175	69	57	258	170	141	62	56	52
301 窯 業 品	8,514	511	764	1,188	477	553	603	614	658	969	393	1,327	457
311 重 油													
320 揮 発 油	664,858	38,015	44,777	38,767	62,073	29,930	49,598	50,729	96,968	74,890	48,602	40,737	89,772
321 その他石油	216,376	11,730	9,100	4,691	8,362	38,183		4,700	36	85,932	3,800	9,244	40,598
322 LNG(液化天然ガス)	797,126	67,460	59,540	144,627	79,570	16,600	65,572	78,461	108,649	8,300	72,312	87,735	8,300
323 LPG(液化石油ガス)	710,766	90,368	74,336	64,021	12,125	95,353	83,342	43,849	53,118	33,071	36,241	82,715	42,227
324 その他石油製品	300		56			129			50				43
331 コ ー ク ス	5,510	337		1,854	312		120	1,665	274		307	343	298
341 石 炭 製 品	3,462	142	202	226	564	346	483	423	233	221	188	254	180
351 化 学 薬 品	69,135	4,105	5,011	4,574	5,000	5,236	6,187	5,435	3,770	7,088	10,174	5,949	6,606
361 化 学 肥 料	18,861	1,586	1,281	1,197	797	852	1,588	992	1,900	902	1,178	3,640	2,948
371 染料・塗料・合成樹脂等	120,505	9,124	8,528	10,316	8,516	10,486	7,756	11,619	11,060	14,028	9,999	13,517	5,556
(6)雑工業品	131,429	10,478	12,369	11,669	11,434	9,871	9,946	12,226	9,616	10,531	10,349	12,714	10,226
381 紙 ・ パ ル プ	49,680	3,680	6,285	4,333	3,424	2,894	3,648	5,297	4,113	4,306	3,401	5,224	3,075
391 糸及び紡績半製品	6,923	449	625	729	1,288	1,105	1,005	439	466	254	244	156	163
401 その他繊維工業品	3,500	165	263	516	278	183	125	94	135	292	148	230	1,071
411 砂 糖	818	20	154		189	38			249			83	85
421 製 造 食 品	46,770	4,373	3,873	4,050	3,968	3,353	3,751	4,028	3,183	3,325	4,448	4,483	3,935
422 飲 料	16,189	1,124	836	1,643	1,413	1,367	875	1,912	952	1,741	1,429	1,413	1,484
423 水	2,924	220	249	45	481	438	150	45	141	220	132	603	200
424 た ば こ													
425 その他食料工業品	4,625	447	84	353	393	493	392	411	377	393	547	522	213
(7)雑工業品	406,084	35,494	28,154	41,734	25,464	26,415	26,477	37,942	41,701	39,774	32,454	38,109	32,366
431 が ん 具	8,731	804	1,585	927	561	428	1,579	245	543	100	837	465	657
441 衣服・身用品・はきもの	80,194	6,750	3,175	5,220	3,876	4,585	6,619	6,716	8,653	9,361	8,878	9,169	7,192
442 文房具・運動娯楽用品・楽器	9,129	1,017	504	973	518	771	1,224	1,028	666	608	188	1,073	559
443 家 具 装 備 品	95,980	9,862	6,558	9,998	4,811	6,923	6,289	8,874	9,590	10,322	9,490	7,001	6,262
444 その他日用品	60,852	5,442	4,974	8,085	4,341	2,541	2,966	4,520	5,955	3,937	4,524	5,793	7,774
451 プ ラ ス チ ッ ク 製 品	49,273	3,005	3,201	6,447	3,863	4,555	3,409	5,820	5,353	4,393	3,979	2,384	2,864
461 木 製 品	93,137	7,815	7,242	9,068	7,25								

(6) 海上出入貨物品種別月別表（移出）

(単位:フレート・トン)

品 類・品 種 別	合 計	1月	2月	3月	4月	5月	6月	7月	8月	9月	10月	11月	12月
合 計	11,204,752	811,643	772,371	928,240	778,308	802,522	788,833	976,915	976,714	1,077,511	1,165,469	991,682	1,134,544
(1)農水産品	77,215	3,319	6,142	4,793	3,724	6,110	11,968	11,503	8,105	4,969	7,047	5,756	3,779
011 麦	787				160		527					100	
021 米	3,447	128	385	211	284	278	115	310	173	293	356	618	296
022 とうもろこし													
023 豆 類	718	120	140	80	20		80	100	98	40			40
024 その他雑穀													
031 野菜・果物	418			20			40	61	297				
041 綿 花													
051 その他農産品	900			40		80		80	100	100	180	220	100
061 羊 毛													
071 その他畜産品	4,346	475	502	412		136	448	486	429	448	448	562	
081 水 産 品	66,599	2,596	5,115	4,030	3,260	5,616	10,758	10,466	7,008	4,088	6,063	4,256	3,343
(2)林産品	1,631	220	120	60	178	280	240	120	115	40	100	20	138
091 原 木	980	220	80	20	80	180	160	80	80	20	60		
092 製 材	493		40	40	98	20	20	40	35	20	40	20	120
101 樹 脂 類													
111 木 材 チ ッ プ	140					80	60						
112 その他林産品	18												18
121 薪 炭													
(3)鉱産品	13,018	974	983	1,001	844	651	1,128	1,219	825	876	992	779	2,746
131 石 炭	2,084												2,084
141 鉄 鉱 石													
151 金 属 鉱 石	44										44		
161 砂 利 ・ 砂	6,024	428	598	569	547	410	644	701	507	433	491	396	300
162 石 材	335	20	20		20	20	20	20		155	20	20	20
171 原 油													
181 りん鉱石													
191 石 灰													
201 原 塩													
211 非 金 属 鉱 物	4,531	526	365	432	277	221	464	498	318	288	437	363	342
(4)金属機械工業品	4,187,913	270,722	280,584	377,438	301,580	305,858	293,052	377,940	309,004	401,348	426,076	380,991	433,320
221 鉄 鋼	1,136	80	95	881			20		20	40			
222 鋼 材	80,005	5,383	7,750	4,103	7,495	5,532	7,462	8,825	7,028	7,430	8,176	6,148	4,673
231 非 鉄 金 属	5,023	990	236	603	135	233	371	535	322	802	314	115	367
241 金 属 製 品	170,934	13,831	15,229	17,568	13,267	15,484	12,210	14,038	16,566	11,775	15,947	10,451	14,568
251 鉄 道 車 両	85						35						50
252 完 成 自 動 車	3,532,480	230,460	228,625	321,815	252,175	258,350	236,445	313,150	260,562	352,510	365,369	328,693	384,326
253 その他輸送用車両	73								53	20			
254 二 輪 自 動 車													
255 自 動 車 部 品	198,725	12,763	15,060	16,856	18,374	18,595	15,787	17,918	13,678	16,606	18,556	16,890	17,642
256 その他輸送用機械	118,068	6,270	12,161	12,946	7,409	4,771	17,930	17,820	4,180	6,670	11,131	12,029	4,751
261 産 業 機 械	9,507	339	672	800	590	851	373	847	728	942	1,054	1,284	1,027
262 電 気 機 械	40,840	559	685	1,847	1,687	1,685	2,419	4,766	5,825	4,553	5,529	5,381	5,904
263 測 量 ・ 光 学 ・ 医 療 用 器 械	118	47	71										
264 事 務 用 機 器	19			19									
265 その他機械	900				448	357		41	42				12
(5)化学工業品	1,562,038	184,018	143,793	61,131	15,145	57,831	52,741	111,218	163,452	206,136	223,361	138,479	204,733
271 陶 磁 器													
281 セ メ ン ト	280				20		80	20	100				60
291 ガ ラ ス 類	37					20			17				
301 窯 業 品	7,354	576	855	800	1,006	714	561	514	805	599	245	373	306
311 重 油	894,990	122,790	94,590	31,140	2,000	32,500	36,460	51,730	94,030	99,740	139,950	69,890	120,170
320 揮 発 油	167,080	24,390	2,250	3,800		6,700	2,800	33,100	10,850	25,440	18,290	15,450	24,010
321 その他の石油	116,150	5,000	15,900						16,600	37,160	17,650	10,040	13,800
322 LNG(液化天然ガス)													
323 LPG(液化石油ガス)	79,605	7,730	7,480	9,440	9,510	9,220	2,665	8,350	1,550	3,330	6,800	3,640	9,890
324 その他石油製品	26,770	1,000	550	1,000			2,000			700	4,970	12,100	4,450
331 コ ー ク ス	120	20	20		20		20			20			20
341 石 炭 製 品													
351 化 学 薬 品	252,170	21,310	21,746	13,225	698	7,540	6,405	15,740	37,966	37,280	33,535	25,710	31,015
361 化 学 肥 料	10,290	848	40	1,064	1,123	806	727	1,019	857	930	1,278	941	657
371 染 料 ・ 塗 料 ・ 合 成 樹 脂 等	7,192	354	362	662	768	331	1,023	745	677	937	643	335	355
(6)軽工業品	170,556	13,982	15,840	17,639	14,633	15,419	14,184	13,487	13,921	14,386	12,439	12,675	11,951
381 紙 ・ パ ル プ	140,347	11,887	12,768	14,886	12,429	13,591	11,223	11,035	11,146	11,276	10,587	9,720	9,799
391 糸 及 び 紡 績 半 製 品	294	35								44	71	91	53
401 その他繊維工業品	193					35			35		35	88	
411 砂 糖	20											20	
421 製 造 食 品	5,726	605	1,154	385	296	154	404	54	462	943	160	709	400
422 飲 料	13,067	860	1,080	1,180	966	980	1,535	1,160	1,015	1,278	918	1,260	835
423 水	10,769	595	838	1,048	942	659	1,022	1,238	1,263	845	668	787	864
424 た ば こ													
425 その他食料工業品	140			140									
(7)雑工業品	638,005	41,555	31,298	52,795	47,976	49,207	57,452	58,454	61,070	56,491	67,147	50,704	63,860
431 が ん 具	212	212											
441 衣 服 ・ 身 着 品 ・ は き も	3,282	194	442	106	343	318	387	256	427	75	282	212	240
442 文 房 具 ・ 運 動 娯 楽 用 品 ・ 楽 器	526	60	60					79		20	86	130	71
443 家 具 装 備 品	3,799	120	140	180	190	120	175	213	567	295	518	653	628
444 その他日用品	29,823	1,363	1,743	2,477	2,547	2,669	1,959	2,144	2,898	2,568	2,790	3,378	3,287
451 ゴ ム 製 品	568,076	36,333	26,697	47,750	42,029	43,848	51,913	52,518	54,326	50,747	60,461	43,727	57,727
461 木 製 品	28,689	2,098	1,868	2,262	2,531	2,161	2,841	3,088	2,184	2,786	2,990	2,171	1,709
471 その他製造工業品	3,602	1,175	348		336	91	177	156	668		20	433	198
(8)特殊品	189,425	16,204	13,880	29,692	13,980	18,904	15,210	12,971	14,545	12,475	13,684	11,625	16,255
481 金 属 く ず	79,263	6,897	3,994	20,322	4,601	6,203	5,971	4,760	4,985	4,058	4,524	4,323	8,625
491 再 利 用 資 材	67,715	6,352	5,482	6,289	5,527	9,003	5,990	4,705	5,546	4,487	5,011	4,707	4,616
501 動 植 物 性 製 造 飼 肥 料	18,932	1,686	2,339	1,492	2,156	1,698	1,115	1,180	1,812	1,799	1,481	1,278	896
511 廃 棄 物	120	40	20			20	20	20	20	20	20	20	20
512 廃 土 砂	200				20	40		80	40	20			
521 輸 送 用 容 器	19,248	990	1,602	1,405	1,496	1,395	1,934	1,966	1,976	1,863</			

(7) 海上出入貨物品種別月別表（移入）

（単位：フレートトン）

品類・品種別	合計	1月	2月	3月	4月	5月	6月	7月	8月	9月	10月	11月	12月
合 計	12,863,399	847,650	843,878	1,196,227	1,133,802	1,008,270	1,105,525	1,094,798	1,060,354	1,133,296	1,190,001	1,104,188	1,145,410
(1)農水産品	162,842	10,823	10,872	15,060	12,375	11,713	15,710	11,711	16,336	11,401	19,438	13,538	13,865
011 麦	56,387	3,321	5,031	7,473	3,417	4,517	7,776	1,804	7,020	2,445	6,376	4,790	2,417
021 米	8,928	530	834	631	485	526	612	752	590	855	1,080	1,139	894
022 とうもろこし	5,642				1,198		1,495				1,455		1,494
023 豆 類	996	50	89	193	21	35		57	111	50	89	136	165
024 その他雑穀	2,879		120		304			900			1,504		51
031 野菜・果物	20,757	2,009	1,760	1,805	1,723	1,378	1,695	2,188	2,364	1,981	1,699	1,258	897
041 綿 花	1,419		71		354	141			457	132		79	185
051 その他農産品	2,341	61	392	111	84	241	70	313	141	417	191	320	
061 羊 毛													
071 その他畜産品	14,431	789	660	866	876	1,064	1,399	1,526	1,670	2,029	2,322	1,023	207
081 水 産 品	49,062	4,063	1,915	3,981	3,913	3,811	2,663	4,171	3,983	3,492	4,722	4,793	7,555
(2)林産品	152,545	10,026	8,394	13,156	14,592	15,188	10,643	13,422	13,721	14,800	11,677	14,183	12,743
091 原 木	2,541	180	347	300	235	120	260	120	138	306	215	140	180
092 製 材	122,962	8,632	7,020	10,934	12,416	13,038	8,917	10,515	10,937	10,834	8,440	11,696	9,583
101 樹 脂 類	20,141	710	623	1,644	1,463	1,720	2,285	2,002	2,649	2,649	1,779	2,130	1,859
111 木 材 チ ッ プ	1,244	127	43	157	205	42	84	199	86	86	43	129	43
112 その他林産品	1,152	141	140		247		105			60	200		259
121 薪 炭	4,505	236	221	121	26	268		303		558	865	1,000	88
(3)鉱産品	770,337	59,151	37,446	21,389	29,480	20,926	5,216	30,271	133,068	196,307	52,077	133,267	51,739
131 石 炭	268,533	27,109	24,975	16,927	26,270	20,127		29,475	24,997	28,831	22,930	24,787	22,105
141 鉄 鉱 石													
151 金 属 鉱 石	22							22					
161 砂 利 ・ 砂	28,076	5,850	20	4,360	2,320	20	4,540	40	60	8,240	46	40	2,540
162 石 材	3,687			409		228		414	584	270		864	918
171 原 油	462,778	25,964	12,091						106,881	158,906	27,054	107,216	24,666
181 りん 鉱 石	950					400	550						
191 石 灰 石	118										118		
201 原 塩													
211 非 金 属 鉱 物	6,173	228	360	102	481	151	126	320	546	60	1,929	360	1,510
(4)金属機械工業品	4,087,265	321,128	321,651	395,738	346,793	284,797	342,008	357,006	293,009	336,813	393,072	348,737	346,513
221 鉄 鋼	101,038	9,623	12,117	10,911	9,119	9,380	10,790	8,355	9,459	6,482	7,222	3,020	4,560
222 鋼 材	597,563	50,161	41,451	49,582	45,295	44,572	52,089	46,664	51,218	45,967	66,195	57,591	46,778
231 非 鉄 金 属	20,302	1,487	658	809	517	1,401	2,432	2,443	1,691	2,187	2,564	2,133	1,980
241 金 属 製 品	39,598	2,299	1,404	4,287	2,683	2,086	3,771	5,729	4,348	3,568	3,565	3,399	2,459
251 鉄 道 車 両	1,185							300		35	300	250	300
252 完 成 自 動 車	2,591,365	195,056	206,295	272,090	214,605	154,080	205,630	225,235	173,541	230,850	249,745	233,525	230,713
253 その他輸送用車両	2,824	330	386	88	74	92	230	127	413		18	94	972
254 二 輪 自 動 車	40					20				20			
255 自 動 車 部 品	199,323	13,519	15,421	18,085	16,347	13,348	12,910	17,988	15,398	17,302	23,368	17,835	17,802
256 その他輸送用機械	443,367	41,584	35,532	34,210	49,722	49,613	45,981	41,140	29,592	25,302	32,450	24,970	33,271
261 産 業 機 械	41,547	4,615	3,549	3,147	3,696	3,579	3,641	3,505	3,258	2,756	3,032	3,415	3,354
262 電 気 機 械	47,292	2,143	4,604	2,484	4,735	6,421	4,534	5,383	4,003	2,182	4,498	2,143	4,162
263 測 量 ・ 光 学 ・ 医 療 用 器 械	1,170	85		45		177		89	88	162		362	162
264 事 務 用 機 器													
265 その他機械	651	226	234			28		48			115		
(5)化学工業品	2,244,121	77,084	117,627	289,990	268,652	237,941	287,292	178,804	118,324	104,981	208,469	114,821	240,136
271 陶 磁 器	216							129	65				22
281 セ メ ン ト	873,166	37,075	65,639	64,278	53,733	67,906	68,254	64,370	67,732	50,201	161,347	73,836	98,795
291 ガ ラ ス 類	7,207	1,064	1,476	98	910	1,070	166	1,277	86	201	626	173	60
301 窯 業 品	5,960	607	1,171	856	608	308	629	193	211	241	326	414	396
311 重 油	125,230	6,100	1,750	25,400	9,600	1,100	6,700	25,450	6,480	17,300	17,700	950	6,700
320 揮 発 油	427,303	9,850	12,350	73,130	46,050	91,340	82,350	43,883	18,400	15,700	8,800	10,350	15,100
321 その他石油	523,461	9,000	15,850	112,600	140,950	61,400	114,751	28,000	8,930	3,300	4,260	12,120	12,300
322 LNG(液化天然ガス)	91,356												91,356
323 LPG(液化石油ガス)	26,880					4,000	5,950	3,930	5,000	3,000	2,700	2,300	
324 その他石油製品	19,177	40		22	4,018	3,058	67	3,022	4,022	2,822	2,066	40	
331 コ ー ク ス	5,771	969	66	264	485	340	911	176	445	462	484	419	750
341 石 炭 製 品	2,295	39	453	161	361	18	163	315	103	289	118	118	157
351 化 学 薬 品	88,681	9,040	14,896	10,442	6,928	3,904	4,013	3,184	2,702	7,147	5,593	9,563	11,269
361 化 学 肥 料	1,459		29	49	22	20	20			20		502	797
371 塗 料 ・ 塗 料 ・ 合 成 樹 脂 等	45,959	3,300	3,947	2,690	4,987	3,477	3,318	4,875	4,148	4,298	4,449	4,036	2,434
(6)雑工業品	193,032	14,618	18,124	14,191	15,630	14,345	16,833	17,485	18,233	14,011	17,745	13,339	16,478
381 紙 ・ パ ル プ	60,381	4,423	5,200	5,406	4,706	4,214	5,262	5,140	5,038	5,166	5,898	4,560	5,368
391 糸及び紡績半製品	9,592	937	743	1,138	814	902	838	596	526	675	780	783	860
401 その他繊維工業品	3,960	230	410	219	430	45	560	199	415	322	419	422	289
411 砂 糖	1,486	60	75	85	60	67	140	170	295	188	196	50	100
421 製 造 食 品	47,392	2,639	3,190	2,744	3,357	3,199	4,297	4,931	5,256	4,633	3,284	3,546	6,316
422 飲 料	16,963	1,796	992	1,310	1,539	1,242	1,696	1,731	1,784	1,260	1,985	936	692
423 水	21,563	1,450	1,667	1,996	2,303	1,910	1,655	2,575	1,702	1,349	1,802	1,687	1,467
424 た ば こ													
425 その他食料工業品	31,695	3,083	5,847	1,293	2,421	2,766	2,385	2,143	3,217	418	3,381	1,355	3,386
(7)雑工業品	229,543	17,450	20,212	18,849	19,196	15,759	18,249	24,848	22,589	19,349	19,903	15,462	17,677
431 が ん 具	1,728	46		309	46	59	120	196	205	317	86	229	115
441 衣服・身用品・はきもの	21,292	1,165	1,774	844	1,477	1,126	1,523	1,275	2,837	2,277	2,303	2,319	2,372
442 文房具・運動娯楽用品・楽器	3,330	80	308	206	43	141	344	102	769	458	425	97	357
443 家具 装 備 品	29,501	3,333	2,729	2,337	1,700	1,782	2,747	3,421	3,510	1,724	2,487	1,528	2,203
444 その他日用品	18,851	1,295	909	1,295	712	1,562	1,471	1,091	3,107	1,980	1,946	2,107	1,376
451 ゴ ム 製 品	44,322	1,705	2,724	4,502	3,044	2,603	3,417						

(8) 海上出入貨物の品種別国別表(外国貿易)

(単位:フレート・トン)

品 種 名	国 名	貨 物 数 量		
		計	輸 出	輸 入
計		9,472,589	1,292,793	8,179,796
11 麦	計	15,772		15,772
	韓 国	15,772		15,772
21 米	計	17,869	8,746	9,123
	ア メ リ カ	6,000		6,000
	モ ー リ タ ニ ア	5,036	5,036	
	諸 国	3,000		3,000
	タ シ ン ザ ニ ア	1,760	1,760	
	シ ン ガ ポ ー ル	1,520	1,520	
	韓 国	553	430	123
22 とうもろこし	計	159,141		159,141
	ア メ リ カ	51,954		51,954
	諸 国	38,355		38,355
	韓 国	34,788		34,788
	南 ア フ リ カ	34,000		34,000
	中 国	44		44
23 豆類	計	939		939
	韓 国	939		939
24 その他雑穀	計	58		58
	韓 国	58		58
31 野菜・果物	計	15,798	159	15,639
	韓 国	14,048	159	13,889
	中 国	1,676		1,676
	ベ ト ナ ム	74		74
41 綿花	計	935		935
	韓 国	935		935
51 その他農産品	計	4,506		4,506
	韓 国	4,362		4,362
	中 国	144		144
71 その他畜産品	計	13,845	704	13,141
	韓 国	12,642	218	12,424
	中 国	1,025	396	629
	ベ ト ナ ム	178	90	88
81 水産品	計	136,779	9,461	127,318
	韓 国	95,507	8,897	86,610
	ア メ リ カ	24,200		24,200
	ロ シ ア	6,047		6,047
	諸 国	5,529		5,529
	中 国	5,352	564	4,788
	ベ ト ナ ム	144		144
91 原木	計	1,224		1,224
	韓 国	1,224		1,224

(単位:フレート・トン)

品 種 名	国 名	貨 物 数 量		
		計	輸 出	輸 入
92 製材	計	78,664	537	78,127
	韓 国	68,940	537	68,403
	中 国	5,990		5,990
	ロ シ ア	2,875		2,875
	ベ ト ナ ム	859		859
101 樹脂類	計	18,813		18,813
	韓 国	18,791		18,791
	中 国	22		22
111 木材チップ	計	4,410	589	3,821
	韓 国	3,253	509	2,744
	中 国	1,118	80	1,038
	ロ シ ア	39		39
112 その他林産品	計	7,484		7,484
	韓 国	7,348		7,348
	中 国	136		136
121 薪炭	計	7,150		7,150
	韓 国	5,440		5,440
	中 国	1,512		1,512
	ロ シ ア	198		198
131 石炭	計	381,960		381,960
	オーストラリア	292,702		292,702
	インドネシア	79,000		79,000
	韓 国	6,268		6,268
	ロ シ ア	2,074		2,074
	中 国	1,916		1,916
141 鉄鉱石	計	22		22
	中 国	22		22
151 金属鉱	計	2,411	1,335	1,076
	韓 国	2,202	1,335	867
	中 国	209		209
161 砂利・砂	計	589		589
韓 国	589		589	
162 石材	計	11,029		11,029
	韓 国	9,589		9,589
	中 国	1,440		1,440
171 原油	計	3,434,947		3,434,947
	サウジアラビア	1,748,351		1,748,351
	アラブ首長国	687,791		687,791
	クウェート	524,222		524,222
	オマーン	174,404		174,404
	アルゼンチン	151,626		151,626
	カタール	148,487		148,487
	韓 国	66		66
191 石灰石	計	127		127
	韓 国	102		102
	中 国	25		25

(単位:フレート・トン)

品 種 名	国 名	貨 物 数 量		
		計	輸 出	輸 入
201 原塩	計	114		114
	韓 国	114		114
211 非金属鉱物	計	55,582	546	55,036
	アメリカ	29,400		29,400
	韓国	16,258	511	15,747
	中 国	7,766	35	7,731
	諸 国	2,000		2,000
221 鉄鋼	ベトナム	158		158
	計	14,715	342	14,373
	韓国	10,677	342	10,335
	中 国	3,512		3,512
	ベトナム	317		317
222 鋼材	ロシア	209		209
	計	263,650	139,591	124,059
	韓国	175,738	117,830	57,908
	中 国	40,583	3,366	37,217
	台湾	37,634	16,075	21,559
	ベトナム	6,048	233	5,815
	アメリカ	2,037	2,037	
	カナダ	1,450		1,450
	ロシア	110		110
	タイ	50	50	
231 非鉄金属	計	29,926	6,819	23,107
	韓国	18,736	3,308	15,428
	中 国	8,248	3,411	4,837
	ベトナム	2,342	100	2,242
	ロシア	600		600
241 金属製品	計	48,907	14,695	34,212
	韓国	34,949	9,846	25,103
	中 国	11,996	4,674	7,322
	ベトナム	1,406	175	1,231
	諸 国	439		439
	ロシア	117		117
251 鉄道車両	計	150	50	100
	韓国	100	50	50
252 完成自動車	中 国	50		50
	計	22,402	15,772	6,630
253 その他輸送用車両	韓国	16,313	13,153	3,160
	中 国	6,089	2,619	3,470
254 二輪自動車	計	23,107	1,047	22,060
	韓国	18,657	176	18,481
	中 国	4,432	871	3,561
255 自動車部品	ロシア	18		18
	計	13,981	203	13,778
	韓国	11,523	203	11,320
255 自動車部品	中 国	2,299		2,299
	ベトナム	159		159
	計	47,039	19,352	27,687

(単位:フレート・トン)

品 種 名	国 名	貨 物 数 量		
		計	輸 出	輸 入
256 その他輸送機械	韓 国	28,609	16,452	12,157
	中 国	15,170	2,489	12,681
	ベ ト ナ ム	2,505	236	2,269
	ロ シ ア	755	175	580
	計	2,369	598	1,771
261 産業機械	中 国	1,413	563	850
	韓 国	956	35	921
262 電気機械	計	59,723	8,199	51,524
	韓 国	29,790	3,507	26,283
	中 国	24,039	2,972	21,067
	ベ ト ナ ム	5,029	1,720	3,309
	ロ シ ア	865		865
263 測量・光学・医療用機械	計	180,776	2,667	178,109
	韓 国	97,953	1,207	96,746
	中 国	63,682	1,439	62,243
	ベ ト ナ ム	17,337	21	17,316
	ロ シ ア	1,804		1,804
264 事務用機器	計	1,914	1,561	353
	韓 国	1,774	1,439	335
265 その他機械	中 国	140	122	18
	計	821	508	313
271 陶磁器	中 国	821	508	313
	計	3,844	1,047	2,797
	中 国	2,097	498	1,599
	韓 国	1,738	540	1,198
	ベ ト ナ ム	9	9	
281 セメント	計	910		910
	韓 国	547		547
	ベ ト ナ ム	213		213
291 ガラス類	中 国	150		150
	計	6,265		6,265
	韓 国	6,265		6,265
	計	5,503	3,896	1,607
	中 国	4,544	3,812	732
韓 国	842	84	758	
ベ ト ナ ム	94		94	
ロ シ ア	23		23	
301 窯業品	計	8,849	335	8,514
	韓 国	7,538	300	7,238
	中 国	1,027	35	992
	ベ ト ナ ム	284		284
	計	109,274	109,274	
311 重油	シ ン ガ ポ ー ル	50,701	50,701	
	中 国	42,790	42,790	
	マ レ ー シ ア	15,783	15,783	
320 揮発油	計	872,167	207,309	664,858

(単位:フレート・トン)

品 種 名	国 名	貨 物 数 量		
		計	輸 出	輸 入
	ア メ リ カ	219,660		219,660
	韓 国	206,842	36,959	169,883
	マ レ シ ア	150,436	32,843	117,593
	ア ラ ブ 首 長 国	85,124		85,124
	ベ ト ナ ム	62,782	62,782	
	シ ン ガ ポ ル	39,586	39,586	
	ベ ル ギ ー	37,231		37,231
	デ ン マ ー ク	35,367		35,367
	エ ク ア ド ル	35,139	35,139	
321 その他石油	計	216,498	122	216,376
	韓 国	207,272	122	207,150
	中 国	9,226		9,226
322 LNG（液化天然ガス）	計	797,126		797,126
	マ レ シ ア	233,116		233,116
	オ ー ス ト ラ リ ア	146,258		146,258
	カ タ ー ル	92,049		92,049
	イ ン ド ネ シ ア	71,270		71,270
	ア メ リ カ	70,161		70,161
	ロ シ ア	65,572		65,572
	ブ ル ネ イ	59,540		59,540
	エ ジ プ ト	59,160		59,160
323 LPG（液化石油ガス）	計	710,766		710,766
	カ ナ ダ	444,295		444,295
	ア メ リ カ	230,450		230,450
	オ ー ス ト ラ リ ア	34,962		34,962
	韓 国	1,037		1,037
	中 国	22		22
324 その他石油製品	計	350	50	300
	韓 国	350	50	300
331 コークス	計	5,510		5,510
	中 国	3,277		3,277
	韓 国	2,233		2,233
341 石炭製品	計	3,462		3,462
	韓 国	1,992		1,992
	中 国	1,008		1,008
	ベ ト ナ ム	462		462
351 化学薬品	計	301,785	232,650	69,135
	韓 国	164,413	111,096	53,317
	中 国	116,406	106,204	10,202
	台 湾	15,350	15,350	
	諸 国	4,603		4,603
	ベ ト ナ ム	947		947
	ロ シ ア	66		66
361 化学肥料	計	20,274	1,413	18,861
	韓 国	16,109	1,243	14,866
	中 国	3,607	170	3,437
	ロ シ ア	515		515
	ベ ト ナ ム	43		43
371 染料・塗料・合成樹脂・その他化学工業品	計	138,431	17,926	120,505

(単位:フレート・トン)

品 種 名	国 名	貨 物 数 量		
		計	輸 出	輸 入
381 紙・パルプ	韓 国	122,393	17,418	104,975
	中 国	14,109	470	13,639
	ベ ト ナ ム	1,789	38	1,751
	ロ シ ア	140		140
	計	120,965	71,285	49,680
391 糸及び紡績半製品	韓 国	100,955	60,426	40,529
	中 国	19,924	10,859	9,065
	ベ ト ナ ム	62		62
	ロ シ ア	24		24
	計	7,768	845	6,923
401 その他繊維工業品	韓 国	6,813	792	6,021
	中 国	781	53	728
	ベ ト ナ ム	174		174
	計	12,440	8,940	3,500
	韓 国	10,721	8,861	1,860
411 砂糖	中 国	1,503	79	1,424
	ベ ト ナ ム	157		157
	ロ シ ア	59		59
	計	818		818
	韓 国	774		774
421 製造食品	中 国	44		44
	計	47,802	1,032	46,770
	韓 国	40,240	669	39,571
	中 国	6,636	258	6,378
	ベ ト ナ ム	882	105	777
422 飲料	ロ シ ア	44		44
	計	16,260	71	16,189
	韓 国	15,877	71	15,806
	中 国	383		383
	計	2,924		2,924
423 水	韓 国	2,924		2,924
	計	4,625		4,625
	韓 国	3,028		3,028
	中 国	1,404		1,404
	ベ ト ナ ム	193		193
431 がん具	計	8,784	53	8,731
	韓 国	7,676	53	7,623
	中 国	1,108		1,108
	計	82,927	2,733	80,194
	韓 国	39,146	2,288	36,858
441 衣服・身廻品・はきもの	中 国	37,361	340	37,021
	ベ ト ナ ム	5,293	105	5,188
	ロ シ ア	1,127		1,127
	計	10,164	1,035	9,129
	韓 国	6,239	961	5,278
442 文房具・運動娯楽用品・楽器	中 国	2,800	74	2,726
	ベ ト ナ ム	683		683

(単位:フレート・トン)

品 種 名	国 名	貨 物 数 量		
		計	輸 出	輸 入
	ロ シ ア	442		442
443 家具装備品	計	97,922	1,942	95,980
	韓 国	53,904	650	53,254
	中 国	37,535	1,222	36,313
	ベ ト ナ ム	6,075	70	6,005
	ロ シ ア	408		408
444 その他日用品	計	66,722	5,870	60,852
	韓 国	51,985	4,586	47,399
	中 国	13,093	1,084	12,009
	ベ ト ナ ム	1,196	200	996
	ロ シ ア	448		448
451 ゴム製品	計	257,156	207,883	49,273
	韓 国	233,771	191,571	42,200
	中 国	18,359	11,695	6,664
	ロ シ ア ム	4,642	4,617	25
	ベ ト ナ ム	384		384
461 木製品	計	98,432	5,295	93,137
	韓 国	58,536	4,573	53,963
	マ レ シ ア	24,354		24,354
	中 国	13,873	722	13,151
	ロ シ ア ム	1,421		1,421
	ベ ト ナ ム	248		248
471 その他製造工業品	計	19,765	10,977	8,788
	韓 国	13,698	9,760	3,938
	中 国	5,733	1,022	4,711
	ベ ト ナ ム	334	195	139
481 金属くず	計	70,228	68,673	1,555
	韓 国	47,569	46,385	1,184
	諸 国	12,300	12,300	
	中 国	9,585	9,214	371
	ベ ト ナ ム	704	704	
	ロ シ ア	70	70	
491 再利用資材	計	71,079	68,920	2,159
	韓 国	62,667	60,898	1,769
	中 国	7,242	6,852	390
	ベ ト ナ ム	1,170	1,170	
501 動植物性製造飼肥料	計	56,344	2,098	54,246
	韓 国	54,983	1,972	53,011
	中 国	1,256	126	1,130
	ベ ト ナ ム	105		105
511 廃棄物	計	453	453	
	韓 国	370	370	
	中 国	83	83	
512 廃土砂	計	251		251
	韓 国	251		251
521 輸送用容器	計	120,340	14,719	105,621
	韓 国	57,248	12,551	44,697

(単位:フレート・トン)

品 種 名	国 名	貨 物 数 量		
		計	輸 出	輸 入
531 取合せ品	中 国	46,967	2,098	44,869
	ベ ト ナ ム	16,065	70	15,995
	ロ シ ア	60		60
	計	2,576	2,002	574
541 分類不能のもの	韓 国	1,437	921	516
	中 国	1,108	1,050	58
	ベ ト ナ ム	31	31	
	計	15,182	10,464	4,718
	韓 国	7,269	3,883	3,386
	中 国	6,281	4,949	1,332
	ベ ト ナ ム	1,632	1,632	

(9) 海上出入貨物の品種別港別表(内国貿易)

(単位:フレート・トン)

品 種 名	都道府県名	貨 物 数 量		
		計	移 出	移 入
合 計		15,004,006	6,815,792	8,188,214
11 麦	計	57,174	787	56,387
	茨 城 県	28,621		28,621
	神 奈 川 県	10,809	260	10,549
	東 京 都	7,476		7,476
	千 葉 県	5,484		5,484
	岡 山 県	1,502		1,502
	北 海 道	1,387		1,387
	福 島 県	1,333		1,333
	そ の 他	527	527	
	青 森 県	35		35
21 米	計	12,375	3,447	8,928
	北 海 道	11,511	2,583	8,928
	神 奈 川 県	648	648	
	福 岡 県	101	101	
	東 京 都	95	95	
	大 阪 府	20	20	
22 とうもろこし	計	5,642		5,642
	茨 城 県	1,495		1,495
	愛 知 県	1,494		1,494
	北 海 道	1,455		1,455
	岡 山 県	1,198		1,198
23 豆類	計	1,714	718	996
	北 海 道	671	580	91
	神 奈 川 県	610		610
	東 京 都	413	118	295
	大 阪 府	20	20	
24 その他雑穀	計	2,879		2,879
	茨 城 県	2,708		2,708
	神 奈 川 県	171		171
31 野菜・果物	計	21,175	418	20,757
	東 京 都	10,360		10,360
	北 海 道	5,922	80	5,842
	神 奈 川 県	4,218		4,218
	愛 知 県	318	318	
	茨 城 県	197		197
	青 森 県	140		140
	福 岡 県	20	20	
41 綿花	計	1,419		1,419
	神 奈 川 県	792		792
	東 京 都	495		495
	北 海 道	132		132
51 その他農産品	計	3,241	900	2,341
	神 奈 川 県	1,441		1,441
	北 海 道	900	840	60

（単位：フレート・トン）

品 種 名	都道府県名	貨 物 数 量		
		計	移 出	移 入
71 その他畜産品	東 京 都	733	20	713
	茨 城 県	127		127
	大 阪 府	40	40	
	計	18,777	4,346	14,431
	神 奈 川 県	13,651	3,710	9,941
81 水産品	東 京 都	4,252	449	3,803
	北 海 道	555	187	368
	青 森 県	191		191
	茨 城 県	128		128
	計	115,661	66,599	49,062
91 原木	神 奈 川 県	71,858	51,251	20,607
	東 京 都	34,984	12,320	22,664
	北 海 道	4,576	1,757	2,819
	茨 城 県	2,536	1,271	1,265
	青 森 県	1,019		1,019
92 製材	山 口 県	347		347
	そ の 他	341		341
	計	3,521	980	2,541
	北 海 道	3,060	960	2,100
	神 奈 川 県	366		366
101 樹脂類	東 京 都	75		75
	大 阪 府	20	20	
	計	123,455	493	122,962
	茨 城 県	59,584		59,584
	東 京 都	38,956	60	38,896
111 木材チップ	神 奈 川 県	20,647	18	20,629
	青 森 県	2,371		2,371
	北 海 道	1,722	415	1,307
	岩 手 県	175		175
	計	20,141		20,141
112 その他林産品	神 奈 川 県	13,788		13,788
	東 京 都	5,146		5,146
	北 海 道	733		733
	茨 城 県	474		474
	計	1,384	140	1,244
121 薪炭	東 京 都	924		924
	神 奈 川 県	277		277
	大 阪 府	140	140	
	茨 城 県	43		43
	計	1,170	18	1,152
121 薪炭	東 京 都	917	18	899
	神 奈 川 県	253		253
	計	4,505		4,505
	神 奈 川 県	2,476		2,476
	東 京 都	1,465		1,465
121 薪炭	青 森 県	356		356
	北 海 道	141		141

(単位:フレート・トン)

品 種 名	都道府県名	貨 物 数 量		
		計	移 出	移 入
131 石炭	茨 城 県	67		67
	計	270,617	2,084	268,533
	福 島 県	236,260		236,260
	東 京 都	8,467		8,467
	山 口 県	7,538		7,538
	愛 知 県	4,201		4,201
	北 海 道	4,194	2,084	2,110
	神 奈 川 県	4,174		4,174
	兵 庫 県	2,122		2,122
	徳 島 県	2,058		2,058
そ の 他 県	1,524		1,524	
青 森 県	79		79	
151 金属鉱	計	66	44	22
	神 奈 川 県	44	44	
	東 京 都	22		22
161 砂利・砂	計	34,100	6,024	28,076
	千 葉 県	21,860		21,860
	茨 城 県	4,300		4,300
	北 海 道	4,016	3,996	20
	神 奈 川 県	1,530		1,530
	愛 知 県	1,498	1,158	340
	福 岡 県	830	830	
	東 京 都	46	20	26
	大 阪 府	20	20	
	162 石材	計	4,022	335
東 京 都		2,454	135	2,319
神 奈 川 県		984		984
茨 城 県		270		270
北 海 道		200	200	
青 森 県	114		114	
171 原油	計	462,778		462,778
	鹿 児 島 県	274,627		274,627
	福 岡 県	106,881		106,881
長 崎 県	81,270		81,270	
181 りん鉱石	計	950		950
静 岡 県	950		950	
191 石灰石	計	118		118
東 京 都	118		118	
211 非金属鉱物	計	10,704	4,531	6,173
	東 京 都	7,330	2,525	4,805
	神 奈 川 県	2,155	1,277	878
	北 海 道	533	320	213
	愛 知 県	300	300	
	青 森 県	260		260
	福 岡 県	126	109	17
221 鉄鋼	計	102,174	1,136	101,038

（単位：フレート・トン）

品 種 名	都道府県名	貨 物 数 量			
		計	移 出	移 入	
222 鋼材	広 島 県	64,008		64,008	
	岡 山 県	13,178	821	12,357	
	愛 知 県	9,094		9,094	
	千 葉 県	6,894		6,894	
	兵 庫 県	6,300		6,300	
	神 奈 川 県	1,228	35	1,193	
	東 京 都	1,212	20	1,192	
	北 海 道	220	220		
	大 阪 府	40	40		
		計	677,568	80,005	597,563
	千 葉 県	149,192		149,192	
	茨 城 県	118,021	81	117,940	
	神 奈 川 県	69,583	36,272	33,311	
	大 阪 府	66,524	5,233	61,291	
	愛 知 県	59,833	21,389	38,444	
	兵 庫 県	52,137		52,137	
	北 海 道	46,020	12,248	33,772	
	広 島 県	44,690		44,690	
	岡 山 県	28,480		28,480	
	東 京 都	22,620	4,261	18,359	
福 岡 県	9,848	421	9,427		
香 川 県	5,853		5,853		
和 歌 山 県	2,647		2,647		
福 島 県	1,602		1,602		
青 森 県	236		236		
愛 媛 県	182		182		
沖 縄 県	80	80			
静 岡 県	20	20			
	計	25,325	5,023	20,302	
231 非鉄金属	神 奈 川 県	9,525	633	8,892	
	東 京 都	5,748	212	5,536	
	大 阪 府	3,720	20	3,700	
	愛 知 県	3,218	3,218		
	北 海 道	2,620	940	1,680	
	茨 城 県	494		494	
	計	210,532	170,934	39,598	
241 金属製品	大 阪 府	81,356	79,276	2,080	
	愛 知 県	56,936	39,677	17,259	
	兵 庫 県	37,857	37,857		
	神 奈 川 県	11,870	8,130	3,740	
	北 海 道	8,605	1,920	6,685	
	東 京 都	6,061	2,706	3,355	
	そ の 他	2,928	271	2,657	
	愛 媛 県	2,215		2,215	
	福 岡 県	1,150	1,005	145	
	和 歌 山 県	681		681	
	岡 山 県	420		420	
	千 葉 県	180		180	
	茨 城 県	129	32	97	
青 森 県	84		84		
静 岡 県	60	60			

(単位:フレート・トン)

品 種 名	都道府県名	貨 物 数 量		
		計	移 出	移 入
251 鉄道車両	計	1,270	85	1,185
	山口 県	850		850
	兵庫 県	200		200
	東京 都	120	35	85
	北海道	50	50	
	その他	50		50
252 完成自動車	計	6,123,845	3,532,480	2,591,365
	愛知 県	4,488,930	3,036,790	1,452,140
	神奈川 県	885,480	2,560	882,920
	北海道	575,512	473,770	101,742
	東京都	159,773	19,185	140,588
	その他	4,130		4,130
	福島 県	2,810		2,810
	茨城 県	2,390		2,390
	長崎 県	2,180		2,180
	島根 県	1,900		1,900
	沖縄 県	540		540
	大阪 府	95	75	20
	岩手 県	70	70	
	静岡 県	35	30	5
253 その他輸送用車両	計	2,897	73	2,824
	神奈川 県	1,290	18	1,272
	東京都	1,179	35	1,144
	青森 県	112		112
	大阪 府	110		110
	北海道	106	20	86
	愛知 県	100		100
254 二輪自動車	計	40		40
	北海道	40		40
255 自動車部品	計	398,048	198,725	199,323
	愛知 県	260,340	117,500	142,840
	北海道	72,653	38,951	33,702
	東京都	50,019	36,727	13,292
	神奈川 県	14,415	5,461	8,954
	茨城 県	292		292
	青森 県	243		243
	その他	86	86	
256 その他輸送機械	計	561,435	118,068	443,367
	北海道	330,020	23,120	306,900
	愛知 県	162,046	41,580	120,466
	東京都	59,528	44,788	14,740
	大阪 府	4,400	3,190	1,210
	青森 県	3,850	3,850	
	静岡 県	1,540	1,540	
	神奈川 県	51		51
261 産業機械	計	51,054	9,507	41,547
	東京都	28,233	2,672	25,561
	神奈川 県	12,991	2,944	10,047
	北海道	3,715	3,521	194

（単位：フレート・トン）

品 種 名	都道府県名	貨 物 数 量				
		計	移 出	移 入		
262 電気機械	愛知	県	3,579	300	3,279	
	青森	県	1,126		1,126	
	茨城	県	703		703	
	福岡	県	228	55	173	
	岡山	県	191		191	
	大阪	府	160		160	
	岩手	県	81		81	
	その他	他	47	15	32	
		計		40,840	47,292	
		東 京	都	51,284	34,384	16,900
		神 奈 川	県	29,203	2,591	26,612
		北 海 道	道	6,541	3,275	3,266
		茨 城	県	556	320	236
		福 岡	県	250	250	
	青 森	県	217		217	
	大 阪	府	60	20	40	
	愛 知	県	20		20	
	山 口	県	1		1	
263 測量・光学・医療用機械		計	1,288	118	1,170	
	神 奈 川	県	1,195	25	1,170	
264 事務用機器		計	19	19		
	神 奈 川	県	19	19		
265 その他機械		計	1,551	900	651	
	東 京	都	1,199	830	369	
271 陶磁器		計	216		216	
	神 奈 川	県	194		194	
281 セメント		計	873,446	280	873,166	
	青 森	県	168,740		168,740	
	北 海 道	道	159,226	220	159,006	
	福 岡	県	145,237	60	145,177	
	山 口	県	135,495		135,495	
	東 京	都	112,553		112,553	
	新 潟	県	51,797		51,797	
	岩 手	県	44,125		44,125	
	神 奈 川	県	24,109		24,109	
	愛 知	県	18,209		18,209	
	静 岡	県	8,999		8,999	
	高 知	県	2,019		2,019	
	千 葉	県	1,417		1,417	
	大 阪	府	1,108		1,108	
	兵 庫	県	412		412	
	291 ガラス類		計	7,244	37	7,207
		山 口	県	5,427		5,427
愛 知		県	1,180		1,180	
	東 京	都	340		340	

(単位:フレート・トン)

品 種 名	都道府県名	貨 物 数 量		
		計	移 出	移 入
301 窯業品	神 奈 川 県	237	37	200
	北 海 道	60		60
	計	13,314	7,354	5,960
	北 海 道	6,911	4,870	2,041
	神 奈 川 県	3,451	2,323	1,128
	愛 知 県	1,452		1,452
	東 京 都	617	121	496
	大 阪 府	440	40	400
	山 口 県	400		400
	茨 城 県	22		22
青 森 県	21		21	
311 重油	計	1,020,220	894,990	125,230
	岡 山 県	197,260	188,660	8,600
	北 海 道	145,170	145,170	
	神 奈 川 県	117,500	93,400	24,100
	千 葉 県	95,880	74,230	21,650
	大 阪 府	89,900	85,100	4,800
	山 口 県	77,400	72,700	4,700
	茨 城 県	71,180	41,600	29,580
	新 潟 県	44,700	44,700	
	青 森 県	41,580	41,580	
	和 歌 山 県	31,800		31,800
	富 山 県	25,500	25,500	
	福 島 県	24,260	24,260	
	秋 田 県	19,190	19,190	
	宮 城 県	16,050	16,050	
	福 井 県	9,500	9,500	
	大 分 県	4,800	4,800	
	静 岡 県	3,300	3,300	
	岩 手 県	2,450	2,450	
	そ の 他	1,640	1,640	
山 形 県	1,160	1,160		
320 揮発油	計	594,383	167,080	427,303
	神 奈 川 県	176,980	55,900	121,080
	和 歌 山 県	104,233		104,233
	千 葉 県	73,150	3,710	69,440
	岡 山 県	45,600		45,600
	山 口 県	40,300		40,300
	北 海 道	39,060	33,660	5,400
	新 潟 県	30,400	30,400	
	青 森 県	18,780	18,780	
	茨 城 県	14,800	1,500	13,300
	秋 田 県	12,090	12,090	
	宮 崎 県	7,550	750	6,800
	広 島 県	6,050		6,050
	大 阪 府	6,000		6,000
	三 重 県	5,600		5,600
	福 島 県	3,800	3,800	
	愛 媛 県	3,500		3,500
	山 形 県	2,480	2,480	
愛 知 県	2,100	2,100		
静 岡 県	1,910	1,910		

(単位:フレート・トン)

品 種 名	都道府県名	貨 物 数 量		
		計	移 出	移 入
321 その他の石油	計	639,611	116,150	523,461
	神奈川 県	164,740	11,700	153,040
	茨城 県	85,740	4,300	81,440
	岡 山 県	66,800		66,800
	千 葉 県	55,930		55,930
	和歌山 県	48,000		48,000
	大分 県	47,001		47,001
	北海道 道	41,950	28,700	13,250
	山口 県	31,200		31,200
	青森 県	30,050	30,050	
	新潟 県	17,000	17,000	
	大 阪 府	16,800		16,800
	山形 県	9,800	9,800	
	秋田 県	8,840	8,840	
	愛媛 県	5,100		5,100
	三重 県	4,900		4,900
静岡 県	2,800	2,800		
愛知 県	1,600	1,600		
福 島 県	1,360	1,360		
322 LNG(液化天然ガス)	計	91,356		91,356
福 島 県	91,356		91,356	
323 LPG(液化石油ガス)	計	106,485	79,605	26,880
北 海 道	71,625	71,625		
山 口 県	15,000		15,000	
茨 城 県	6,050	1,550	4,500	
岡 山 県	3,600		3,600	
大 分 県	2,680		2,680	
千 葉 県	2,420	2,420		
岩 手 県	2,360	2,360		
神 奈 川 県	2,000	900	1,100	
愛 知 県	750	750		
324 その他石油製品	計	45,947	26,770	19,177
岡 山 県	13,800		13,800	
北 海 道	12,870	12,870		
神 奈 川 県	7,100	2,020	5,080	
千 葉 県	4,700	4,700		
青 森 県	4,000	4,000		
そ の 他	2,000	2,000		
秋 田 県	1,180	1,180		
東 京 都	297		297	
331 コークス	計	5,891	120	5,771
東 京 都	5,705		5,705	
北 海 道	120	120		
神 奈 川 県	66		66	
341 石炭製品	計	2,295		2,295
東 京 都	1,461		1,461	
神 奈 川 県	677		677	
茨 城 県	118		118	
青 森 県	39		39	

(単位:フレート・トン)

品 種 名	都道府県名	貨 物 数 量		
		計	移 出	移 入
351 化学薬品	計	340,851	252,170	88,681
	岡山県	180,515	180,515	
	神奈川県	56,306	41,749	14,557
	香川県	45,320		45,320
	愛知県	11,406	11,406	
	茨城県	11,247	10,720	527
	山口県	8,269	1,650	6,619
	東京都	7,281		7,281
	福島県	6,953	3,950	3,003
	和歌山県	6,440		6,440
	三重県	3,602		3,602
	大阪府	1,500	1,500	
	青森県	1,092		1,092
	北海道	920	680	240
361 化学肥料	計	11,749	10,290	1,459
	神奈川県	8,550	8,409	141
	福岡県	848	848	
	北海道	727	667	60
	山口県	624		624
	東京都	502		502
371 染料・塗料・合成樹脂・その他化学工業品	計	53,151	7,192	45,959
	神奈川県	22,561	1,547	21,014
	東京都	13,333	3,282	10,051
	愛知県	8,143	290	7,853
	北海道	7,789	1,981	5,808
	大阪府	760		760
	青森県	270		270
	茨城県	203		203
	その他	53	53	
	岩手県	39	39	
381 紙・パルプ	計	200,728	140,347	60,381
	北海道	87,386	53,448	33,938
	東京都	39,040	22,029	17,011
	大阪府	26,600	19,520	7,080
	神奈川県	17,710	16,319	1,391
	岡山県	16,120	16,020	100
	愛知県	13,259	12,799	460
	岩手県	212	212	
	茨城県	208		208
	青森県	193		193
	391 糸及び紡績半製品	計	9,886	294
神奈川県		5,444	259	5,185
東京都		4,065		4,065
青森県		219		219
岩手県		82		82
401 その他繊維工業品	計	4,153	193	3,960
	東京都	2,510	53	2,457

(単位:フレート・トン)

品 種 名	都道府県名	貨 物 数 量		
		計	移 出	移 入
411 砂糖	神 奈 川 県	1,530	105	1,425
	茨 城 県	78		78
	北 海 道	35	35	
	計	1,506	20	1,486
	北 海 道	1,423	20	1,403
421 製造食品	神 奈 川 県	61		61
	茨 城 県	22		22
	計	53,118	5,726	47,392
	神 奈 川 県	19,299	3,160	16,139
	愛 知 県	13,707		13,707
	東 京 都	13,389	1,841	11,548
	北 海 道	5,709	705	5,004
	福 岡 県	380		380
	青 森 県	294		294
	茨 城 県	245		245
422 飲料	大 阪 府	60	20	40
	岩 手 県	35		35
	計	30,030	13,067	16,963
	北 海 道	24,542	12,620	11,922
	東 京 都	3,646	214	3,432
	神 奈 川 県	1,245	53	1,192
	大 阪 府	540	180	360
	青 森 県	46		46
	茨 城 県	11		11
	423 水	計	32,332	10,769
静 岡 県		14,180		14,180
北 海 道		12,769	10,769	2,000
東 京 都		3,592		3,592
神 奈 川 県		1,588		1,588
茨 城 県		168		168
425 その他食料工業品	青 森 県	35		35
	計	31,835	140	31,695
	香 川 県	13,714		13,714
	長 崎 県	5,451		5,451
	岩 手 県	4,392		4,392
	兵 庫 県	2,536		2,536
	神 奈 川 県	2,085		2,085
	茨 城 県	1,300		1,300
	大 阪 府	800		800
	北 海 道	651		651
	東 徳 島 県	555		555
	東 京 都	351	140	211
	431 がん具	計	1,940	212
神 奈 川 県		1,318		1,318
東 京 都		622	212	410
441 衣服・身廻品・はきもの	計	24,574	3,282	21,292
	神 奈 川 県	16,308	1,481	14,827
	東 京 都	6,329	1,030	5,299

(単位:フレート・トン)

品 種 名	都道府県名	貨 物 数 量		
		計	移 出	移 入
442 文房具・運動娯楽用品・楽器	北海道	1,031	700	331
	岩手県	565	71	494
	茨城県	182		182
	青森県	159		159
	計	3,856	526	3,330
	神奈川県	1,936	60	1,876
	東京都	1,343	266	1,077
	大阪府	320		320
	北海道	200	200	
	青森県	57		57
443 家具装備品	計	33,300	3,799	29,501
	神奈川県	17,754	1,563	16,191
	東京都	11,895	598	11,297
	北海道	2,719	1,618	1,101
	茨城県	620		620
	青森県	292		292
	大阪府	20	20	
444 その他日用品	計	48,674	29,823	18,851
	神奈川県	27,823	20,351	7,472
	東京都	10,724	3,847	6,877
	北海道	6,936	3,935	3,001
	愛知県	1,172	100	1,072
	福岡県	1,014	1,014	
	茨城県	576	576	
	青森県	369		369
451 ゴム製品	大阪府	60		60
	計	612,398	568,076	44,322
	東京都	415,103	400,073	15,030
	神奈川県	165,867	149,978	15,889
	愛知県	14,579	2,436	12,143
	北海道	10,931	10,307	624
	茨城県	4,628	4,329	299
	岩手県	918	862	56
	青森県	281		281
	福岡県	91	91	
461 木製品	計	134,157	28,689	105,468
	神奈川県	66,948	323	66,625
	東京都	30,635	40	30,595
	北海道	27,225	23,465	3,760
	愛知県	4,060	3,960	100
	茨城県	1,971		1,971
	青森県	1,254		1,254
	大阪府	820	820	
	福岡県	703		703
	岩手県	460		460
	沖縄県	41	41	
471 その他製造工業品	静岡県	40	40	
	計	8,653	3,602	5,051
	東京都	4,284	1,491	2,793

(単位:フレート・トン)

品 種 名	都道府県名	貨 物 数 量			
		計	移 出	移 入	
481 金属くず	神 奈 川 県	3,818	1,811	2,007	
	北 海 道	280	240	40	
	静 岡 県	140	40	100	
	青 森 県	71		71	
	大 阪 府	60	20	40	
		計	203,812	79,263	124,549
	愛 知 県	43,295	1,593	41,702	
	千 葉 県	33,707		33,707	
	そ の 他 道	31,025	31,025		
	北 海 道	28,353	12,494	15,859	
	広 島 県	23,239		23,239	
	茨 城 県	13,179	13,144	35	
	福 岡 県	8,750	8,750		
	岡 山 県	7,541		7,541	
491 再利用資材	青 森 県	5,000	5,000		
	神 奈 川 県	4,464	3,127	1,337	
	東 京 都	1,918	789	1,129	
	兵 庫 県	1,639	1,639		
	岩 手 県	1,502	1,502		
	大 阪 府	200	200		
		計	130,624	67,715	62,909
	北 海 道	92,215	53,435	38,780	
	東 京 都	17,056	7,359	9,697	
	大 阪 府	10,580	860	9,720	
	神 奈 川 県	7,761	5,381	2,380	
	愛 知 県	2,160	260	1,900	
	静 岡 県	420	420		
	茨 城 県	318		318	
青 森 県	114		114		
501 動植物性製造飼肥料		計	157,833	18,932	138,901
	神 奈 川 県	34,382	2,000	32,382	
	東 京 都	32,678	1,463	31,215	
	北 海 道	21,684	8,784	12,900	
	愛 知 県	18,539	4,905	13,634	
	静 岡 県	13,623	40	13,583	
	千 葉 県	12,530		12,530	
	三 重 県	9,334		9,334	
	茨 城 県	7,262		7,262	
	福 岡 県	2,674	40	2,634	
	大 阪 府	1,680	1,680		
	青 森 県	1,497		1,497	
	兵 庫 県	1,204		1,204	
	徳 島 県	549		549	
511 廃棄物	岩 手 県	177		177	
	沖 縄 県	20	20		
		計	6,969	120	6,849
	神 奈 川 県	3,418		3,418	
	東 京 都	2,247		2,247	
	北 海 道	1,100	60	1,040	
茨 城 県	144		144		
静 岡 県	60	60			

(単位:フレート・トン)

品 種 名	都道府県名	貨 物 数 量		
		計	移 出	移 入
512 廃土砂	計	200	200	
	北 海 道	200	200	
521 輸送用容器	計	30,403	19,248	11,155
	北 海 道	10,951	9,267	1,684
	東 京 都	9,778	4,622	5,156
	神 奈 川 県	5,594	3,933	1,661
	愛 知 県	2,603	1,131	1,472
	青 森 県	502		502
	大 阪 府	340	180	160
	福 岡 県	308		308
	茨 城 県	247	35	212
	静 岡 県	80	80	
531 取合せ品	計	6,716	3,947	2,769
	愛 知 県	2,420	20	2,400
	北 海 道	1,840	1,760	80
	東 京 都	1,283	1,263	20
	大 阪 府	720	520	200
神 奈 川 県	453	384	69	
541 分類不能のもの	計	7,384	5,987	1,397
	東 京 都	4,810	4,363	447
	神 奈 川 県	2,221	1,377	844
	茨 城 県	353	247	106

(10) 海上出入貨物の品種別港別表（自航）

（単位：台、フレート・トン）

品種名	都道府県名	港名	貨物数量(台数)			貨物数量(トン数)		
			計	移出	移入	計	移出	移入
合計			177,645	85,106	92,539	9,064,105	4,388,940	4,675,165
バス(特大)		計	281	145	136	21,075	10,875	10,200
	北海道	苫小牧	206	105	101	15,450	7,875	7,575
	愛知	名古屋	75	40	35	5,625	3,000	2,625
バス(大型)		計	42	21	21	2,100	1,050	1,050
	北海道	苫小牧	29	14	15	1,450	700	750
	愛知	名古屋	13	7	6	650	350	300
バス(普通)		計	14	9	5	420	270	150
	北海道	苫小牧	14	9	5	420	270	150
トラック(特大)		計	7,175	3,510	3,665	502,250	245,700	256,550
	北海道	苫小牧	5,441	2,595	2,846	380,870	181,650	199,220
	愛知	名古屋	1,734	915	819	121,380	64,050	57,330
トラック(大型)		計	3,834	1,851	1,983	191,700	92,550	99,150
	愛知	名古屋	3,401	1,622	1,779	170,050	81,100	88,950
	北海道	苫小牧	433	229	204	21,650	11,450	10,200
トラック(普通)		計	2,332	1,127	1,205	69,960	33,810	36,150
	北海道	苫小牧	2,041	973	1,068	61,230	29,190	32,040
	愛知	名古屋	291	154	137	8,730	4,620	4,110
トラック(小型)		計	822	399	423	8,220	3,990	4,230
	北海道	苫小牧	679	324	355	6,790	3,240	3,550
	愛知	名古屋	143	75	68	1,430	750	680
乗用車(普通・小型)		計	72,989	33,442	39,547	729,890	334,420	395,470
	北海道	苫小牧	47,718	21,822	25,896	477,180	218,220	258,960
	愛知	名古屋	25,271	11,620	13,651	252,710	116,200	136,510
乗用車(軽四輪)		計	21,823	11,404	10,419	109,115	57,020	52,095
	北海道	苫小牧	13,921	9,352	4,569	69,605	46,760	22,845
	愛知	名古屋	7,902	2,052	5,850	39,510	10,260	29,250
その他(軽トラック)		計	831	405	426	4,155	2,025	2,130
	北海道	苫小牧	683	327	356	3,415	1,635	1,780
	愛知	名古屋	148	78	70	740	390	350
その他(トラック・トレーラー)		計	67,502	32,793	34,709	7,425,220	3,607,230	3,817,990
	北海道	苫小牧	55,782	26,606	29,176	6,136,020	2,926,660	3,209,360
	愛知	名古屋	11,720	6,187	5,533	1,289,200	680,570	608,630

(11) 外国貿易相手国別品種別表

(単位:フレート・トン)

国名	品 種 名	貨 物 数 量		
		計	輸 出	輸 入
合 計		9,472,589	1,292,793	8,179,796
サウジアラビア	計	1,756,104	7,577	1,748,527
	171 原油	1,748,351		1,748,351
	241 金属製品	27	27	
	351 化学薬品	176		176
	421 製造食品	81	81	
	451 ゴム製品	7,388	7,388	
	541 分類不能のもの	81	81	
中国	計	1,200,404	247,226	953,178
	11 麦	283		283
	21 米	23		23
	23 豆類	576		576
	24 その他雑穀	20		20
	31 野菜・果物	12,809	159	12,650
	51 その他農産品	876		876
	71 その他畜産品	2,533	22	2,511
	81 水産品	18,186		18,186
	92 製材	13,825	537	13,288
	101 樹脂類	95		95
	111 木材チップ	1,906	589	1,317
	112 その他林産品	1,203		1,203
	121 薪炭	1,529		1,529
	131 石炭	2,016		2,016
	141 鉄鉱石	22		22
	151 金属鉱	1,849	836	1,013
	162 石材	5,232		5,232
	171 原油	66		66
	191 石灰石	25		25
	211 非金属鉱物	8,027		8,027
	221 鉄鋼	5,328	71	5,257
	222 鋼材	57,770	4,948	52,822
	231 非鉄金属	16,062	4,934	11,128
	241 金属製品	34,111	9,977	24,134
	251 鉄道車両	50		50
	252 完成自動車	3,470		3,470
	253 その他輸送機械	21,420		21,420
	254 二輪自動車	13,778		13,778
	255 自動車部品	24,570	1,636	22,934
	256 その他輸送用車両	1,712		1,712
	261 産業機械	39,449	1,107	38,342
	262 電気機械	163,033	1,498	161,535
	263 測量・光学・医療用機械	679	362	317
	264 事務用機器	821	508	313
	265 その他機械	2,607	597	2,010
	271 陶磁器	492		492
	291 ガラス類	1,211		1,211
	301 窯業品	6,170	335	5,835
	311 重油	42,790	42,790	
	321 その他の石油	9,662	52	9,610
	323 LPG(液化石油ガス)	22		22
	324 その他石油製品	18		18
	331 コークス	4,552		4,552

（単位：フレート・トン）

国名	品 種 名	貨 物 数 量			
		計	輸 出	輸 入	
韓国	341 石炭製品	1,639		1,639	
	351 化学薬品	134,907	106,425	28,482	
	361 化学肥料	16,512	229	16,283	
	371 染料・塗料・合成樹脂・その他化学工業品	44,697	855	43,842	
	381 紙・パルプ	34,329	16,079	18,250	
	391 糸及び紡績半製品	2,192		2,192	
	401 その他繊維工業品	10,176	8,025	2,151	
	411 砂糖	21		21	
	421 製造食品	26,659	466	26,193	
	422 飲料	287		287	
	425 その他食料工業品	3,091		3,091	
	431 がん具	8,102		8,102	
	441 衣料・身廻品・はきもの	67,125	555	66,570	
	442 文房具・運動娯楽用品・楽器	6,901	66	6,835	
	443 家具装備品	81,713	1,367	80,346	
	444 その他日用品	45,714	1,380	44,334	
	451 ゴム製品	40,680	8,894	31,786	
	461 木製品（他に分類されないもの）	28,162	86	28,076	
	471 その他製造工業品	11,618	4,581	7,037	
	481 金属くず	11,381	10,958	423	
	491 再利用資材	1,187	1,033	154	
	501 動植物性製造飼肥料	3,423	389	3,034	
	521 輸送用容器	86,291	4,328	81,963	
	531 取合せ品	1,205	1,147	58	
	541 分類不能のもの	11,514	9,405	2,109	
		計	1,175,666	363,003	812,663
		11 麦	15,383		15,383
		22 とうもろこし	34,703		34,703
		24 その他雑穀	38		38
		31 野菜・果物	2,277		2,277
		41 綿花	493		493
		51 その他農産品	3,200		3,200
		71 その他畜産品	4,362		4,362
		81 水産品	55,863	1,413	54,450
		91 原木	795		795
		92 製材	37,096		37,096
		101 樹脂類	3,391		3,391
		111 木材チップ	589		589
		112 その他林産品	3,881		3,881
		131 石炭	6,168		6,168
		151 金属鉱	81	18	63
		161 砂利、砂	261		261
		201 原塩	44		44
		211 非金属鉱物	9,042	77	8,965
		221 鉄鋼	5,087	84	5,003
		222 鋼材	156,368	111,652	44,716
		231 非鉄金属	8,589		8,589
		241 金属製品	6,883	703	6,180
	251 鉄道車両	100	50	50	
	252 完成自動車	3,195	35	3,160	
	253 その他輸送機械	107		107	
	255 自動車部品	5,427	2,519	2,908	
	256 その他輸送用車両	53	35	18	
	261 産業機械	5,075	384	4,691	
	262 電気機械	4,856	50	4,806	

(単位:フレート・トン)

国名	品 種 名	貨 物 数 量		
		計	輸 出	輸 入
	263 測量・光学・医療用機械	757	721	36
	265 その他機械	70	20	50
	281 セメント	6,142		6,142
	291 ガラス類	286	17	269
	301 窯業品	1,945		1,945
	320 揮発油	206,842	36,959	169,883
	321 その他の石油	206,678		206,678
	323 LPG(液化石油ガス)	1,037		1,037
	324 その他石油製品	233	32	201
	331 コークス	558		558
	341 石炭製品	350		350
	351 化学薬品	120,742	110,751	9,991
	361 化学肥料	1,974	105	1,869
	371 染料・塗料・合成樹脂・その他化学工業品	43,851	9,257	34,594
	381 紙・パルプ	25,389	22,154	3,235
	391 糸及び紡績半製品	3,211	669	2,542
	401 その他繊維工業品	292	158	134
	411 砂糖	54		54
	421 製造食品	6,831	151	6,680
	422 飲料	14,149	18	14,131
	423 水	2,394		2,394
	425 その他食料工業品	339		339
	431 がん具	53	53	
	441 衣料・身廻品・はきもの	4,629	1,678	2,951
	442 文房具・運動娯楽用品・楽器	778	604	174
	443 家具装備品	2,631	262	2,369
	444 その他日用品	703	120	583
	451 ゴム製品	19,820	7,075	12,745
	461 木製品(他に分類されないもの)	18,208		18,208
	471 その他製造工業品	6,130	5,736	394
	481 金属くず	19,019	18,697	322
	491 再利用資材	28,861	27,652	1,209
	501 動植物性製造飼肥料	43,197	1,101	42,096
	511 廃棄物	198	198	
	521 輸送用容器	10,587	487	10,100
	531 取合せ品	767	763	4
	541 分類不能のもの	2,554	545	2,009
アラブ首長国	計	795,965	22,520	773,445
	171 原油	687,791		687,791
	252 完成自動車	6,760	6,760	
	255 自動車部品	35	35	
	320 揮発油	85,124		85,124
	371 染料・塗料・合成樹脂・その他化学工業品	673	161	512
	401 その他繊維工業品	18		18
	451 ゴム製品	12,434	12,434	
	481 金属くず	3,130	3,130	
アメリカ	計	712,580	77,963	634,617
	21 米	6,100		6,100
	22 とうもろこし	51,954		51,954
	23 豆類	58		58
	81 水産品	25,210	985	24,225
	211 非金属鉱物	29,400		29,400
	222 鋼材	2,063	2,037	26
	255 自動車部品	3,694	3,694	

（単位：フレート・トン）

国名	品 種 名	貨 物 数 量		
		計	輸 出	輸 入
	291 ガラス類	67	67	
	320 揮発油	219,660		219,660
	322 LNG(液化天然ガス)	70,161		70,161
	323 LPG(液化石油ガス)	230,450		230,450
	351 化学薬品	300		300
	371 染料・塗料・合成樹脂・その他化学工業品	33		33
	381 紙・パルプ	710	710	
	391 糸及び紡績半製品	70		70
	421 製造食品	53		53
	425 その他食料工業品	43		43
	451 ゴム製品	70,470	70,470	
	501 動植物性製造飼肥料	1,777		1,777
	541 分類不能のもの	307		307
クウェート	計	532,182	7,960	524,222
	171 原油	524,222		524,222
	451 ゴム製品	7,960	7,960	
マレーシア	計	495,486	89,450	406,036
	71 その他畜産品	84		84
	81 水産品	303	171	132
	92 製材	191		191
	101 樹脂類	5,224		5,224
	151 金属鉱	481	481	
	191 石灰石	102		102
	211 非金属鉱物	2,357		2,357
	221 鉄鋼	177	177	
	222 鋼材	40	40	
	231 非鉄金属	1,723	1,694	29
	241 金属製品	2,617	2,479	138
	252 完成自動車	44	44	
	255 自動車部品	7,249	6,827	422
	261 産業機械	384	208	176
	262 電気機械	1,261	927	334
	263 測量・光学・医療用機械	354	354	
	265 その他機械	468		468
	291 ガラス類	3,812	3,812	
	301 窯業品	41		41
	311 重油	15,783	15,783	
	320 揮発油	150,436	32,843	117,593
	321 その他の石油	88		88
	322 LNG(液化天然ガス)	233,116		233,116
	324 その他石油製品	38		38
	341 石炭製品	623		623
	351 化学薬品	110		110
	361 化学肥料	101		101
	371 染料・塗料・合成樹脂・その他化学工業品	16,007	1,354	14,653
	381 紙・パルプ	236	236	
	411 砂糖	24		24
	421 製造食品	248		248
	431 がん具	490		490
	441 衣料・身廻品・はきもの	586	130	456
	442 文房具・運動娯楽用品・楽器	302		302
	443 家具装備品	800	168	632
	444 その他日用品	847	847	
	451 ゴム製品	2,405	1,997	408

(単位:フレート・トン)

国名	品名	貨物数量		
		計	輸出	輸入
オーストラリア	461 木製品(他に分類されないもの)	27,450		27,450
	471 その他製造工業品	412	406	6
	481 金属くず	17,547	17,547	
	491 再利用資材	501	501	
	511 廃棄物	149	149	
	521 輸送用容器	240	240	
	541 分類不能のもの	35	35	
	計	494,997	21,031	473,966
	131 石炭	292,702		292,702
	222 鋼材	44		44
カナダ	322 LNG(液化天然ガス)	146,258		146,258
	323 LPG(液化石油ガス)	34,962		34,962
	444 その他日用品	57	57	
	451 ゴム製品	20,974	20,974	
	計	462,487	10,752	451,735
	23 豆類	305		305
	51 その他農産品	44		44
	91 原木	33		33
	92 製材	5,199		5,199
	323 LPG(液化石油ガス)	444,295		444,295
インドネシア	351 化学薬品	180		180
	381 紙・パルプ	88		88
	451 ゴム製品	10,752	10,752	
	461 木製品(他に分類されないもの)	1,135		1,135
	501 動植物性製造飼肥料			456
	計	246,404	18,635	227,769
	71 その他畜産品	22		22
	81 水産品	1,744	128	1,616
	92 製材	2,486		2,486
	101 樹脂類	8,445		8,445
111 木材チップ	388		388	
112 その他林産品	137		137	
121 薪炭	3,093		3,093	
131 石炭	79,000		79,000	
211 非金属鉱物	363	363		
222 鋼材	824	824		
241 金属製品	1,097	77	1,020	
253 その他輸送機械	93		93	
255 自動車部品	584	354	230	
256 その他輸送用車両	41		41	
261 産業機械	3,970	223	3,747	
262 電気機械	695		695	
291 ガラス類	67		67	
322 LNG(液化天然ガス)	71,270		71,270	
341 石炭製品	582		582	
351 化学薬品	483	18	465	
361 化学肥料	60		60	
371 染料・塗料・合成樹脂・その他化学工業品	3,030	177	2,853	
381 紙・パルプ	27,916	702	27,214	
391 糸及び紡績半製品	199	176	23	
401 その他繊維工業品	76		76	
411 砂糖	44		44	
421 製造食品	2,003	20	1,983	

（単位：フレート・トン）

国名	品 種 名	貨 物 数 量			
		計	輸 出	輸 入	
	425 その他食料工業品	855		855	
	441 衣料・身廻品・はきもの	460		460	
	442 文房具・運動娯楽用品・楽器	530		530	
	443 家具装備品	317		317	
	444 その他日用品	9,082	725	8,357	
	451 ゴム製品	1,536		1,536	
	461 木製品(他に分類されないもの)	9,866		9,866	
	471 その他製造工業品	160	106	54	
	481 金属くず	1,614	1,574	40	
	491 再利用資材	13,168	13,168		
	501 動植物性製造飼肥料	20		20	
	521 輸送用容器	84		84	
	カタール	計	244,467	2,481	241,986
	171 原油	148,487		148,487	
222 鋼材	1,450		1,450		
322 LNG(液化天然ガス)	92,049		92,049		
451 ゴム製品	2,481	2,481			
ベトナム	計	194,961	118,782	76,179	
31 野菜・果物	148		148		
41 綿花	442		442		
71 その他畜産品	178	178			
81 水産品	4,223	2,980	1,243		
92 製材	1,114		1,114		
101 樹脂類	110		110		
112 その他林産品	2,214		2,214		
121 薪炭	2,528		2,528		
161 砂利、砂	41		41		
162 石材	5,797		5,797		
211 非金属鉱物	220	88	132		
221 鉄鋼	213		213		
222 鋼材	4,469	2,937	1,532		
231 非鉄金属	2,678	112	2,566		
241 金属製品	1,884	417	1,467		
252 完成自動車	704	704			
253 その他輸送機械	1,047	1,047			
255 自動車部品	1,377	691	686		
256 その他輸送用車両	528	528			
261 産業機械	6,910	5,305	1,605		
262 電気機械	1,258	35	1,223		
263 測量・光学・医療用機械	124	124			
265 その他機械	377	377			
291 ガラス類	25		25		
301 窯業品	231		231		
320 揮発油	62,782	62,782			
331 コークス	268		268		
341 石炭製品	268		268		
351 化学薬品	3,902		3,902		
361 化学肥料	1,329	1,079	250		
371 染料・塗料・合成樹脂・その他化学工業品	6,354	159	6,195		
381 紙・パルプ	9,317	9,317			
391 糸及び紡績半製品	467		467		
401 その他繊維工業品	119		119		
411 砂糖	40		40		
421 製造食品	2,569	242	2,327		

(単位:フレート・トン)

国名	品 種 名	貨 物 数 量		
		計	輸 出	輸 入
	422 飲料	13		13
	425 その他食料工業品	128		128
	431 がん具	139		139
	441 衣料・身廻品・はきもの	8,248		8,248
	442 文房具・運動娯楽用品・楽器	1,303	15	1,288
	443 家具装備品	9,343	36	9,307
	444 その他日用品	1,896	636	1,260
	451 ゴム製品	381		381
	461 木製品(他に分類されないもの)	2,147	212	1,935
	471 その他製造工業品	943	35	908
	481 金属くず	1,249	1,249	
	491 再利用資材	25,520	25,116	404
	501 動植物性製造飼肥料	3,630	302	3,328
	511 廃棄物	106	106	
	512 廃土砂	92		92
	521 輸送用容器	12,803	1,775	11,028
	531 取合せ品	569	57	512
	541 分類不能のもの	196	141	55
オマーン	計	175,099	695	174,404
	171 原油	174,404		174,404
	451 ゴム製品	695	695	
アルゼンチン	計	152,009		152,009
	81 水産品	383		383
	171 原油	151,626		151,626
ロシア	計	109,297	12,170	97,127
	81 水産品	13,909		13,909
	91 原木	273		273
	92 製材	12,689		12,689
	111 木材チップ	1,527		1,527
	112 その他林産品	49		49
	131 石炭	2,074		2,074
	241 金属製品	140	140	
	255 自動車部品	2,633	2,633	
	322 LNG(液化天然ガス)	65,572		65,572
	351 化学薬品	18	18	
	371 染料・塗料・合成樹脂・その他化学工業品	43	43	
	451 ゴム製品	8,758	8,758	
	461 木製品(他に分類されないもの)	952		952
	481 金属くず	543	543	
	491 再利用資材	82		82
	531 取合せ品	35	35	
タイ	計	97,018	29,756	67,262
	22 とうもろこし	129		129
	31 野菜・果物	282		282
	51 その他農産品	22		22
	71 その他畜産品	5,910	486	5,424
	81 水産品	3,041	422	2,619
	101 樹脂類	1,548		1,548
	161 砂利、砂	287		287
	211 非金属鉱物	2,070		2,070
	221 鉄鋼	10	10	
	222 鋼材	1,257	924	333

(単位:フレート・トン)

国名	品 種 名	貨 物 数 量		
		計	輸 出	輸 入
	231 非鉄金属	270	35	235
	241 金属製品	497	158	339
	252 完成自動車	8,229	8,229	
	253 その他輸送機械	108		108
	254 二輪自動車	203	203	
	255 自動車部品	420	195	225
	261 産業機械	1,019	392	627
	262 電気機械	4,612		4,612
	281 セメント	102		102
	301 窯業品	66		66
	321 その他の石油	35	35	
	324 その他石油製品	43		43
	331 コークス	132		132
	351 化学薬品	16,579		16,579
	361 化学肥料	19		19
	371 染料・塗料・合成樹脂・その他化学工業品	19,801	5,708	14,093
	381 紙・パルプ	364	296	68
	391 糸及び紡績半製品	1,629		1,629
	401 その他繊維工業品	291	106	185
	411 砂糖	635		635
	421 製造食品	6,662	72	6,590
	422 飲料	299		299
	425 その他食料工業品	169		169
	441 衣料・身廻品・はきもの	1,047	106	941
	442 文房具・運動娯楽用品・楽器	350	350	
	443 家具装備品	770	35	735
	444 その他日用品	1,649	1,602	47
	451 ゴム製品	7,621	6,056	1,565
	471 その他製造工業品	35	35	
	481 金属くず	2,953	2,183	770
	491 再利用資材	1,104	1,047	57
	501 動植物性製造飼肥料	3,754	306	3,448
	521 輸送用容器	818	588	230
	541 分類不能のもの	177	177	
シンガポール	計	92,547	91,965	582
	21 米	1,520	1,520	
	81 水産品	90	18	72
	262 電気機械	27		27
	311 重油	50,701	50,701	
	320 揮発油	39,586	39,586	
	351 化学薬品	70	70	
	371 染料・塗料・合成樹脂・その他化学工業品	252	70	182
	421 製造食品	36		36
	451 ゴム製品	265		265
諸国	計	66,226	12,300	53,926
	21 米	3,000		3,000
	22 とうろもこし	38,355		38,355
	81 水産品	5,529		5,529
	211 非金属鉱物	2,000		2,000
	241 金属製品	439		439
	351 化学薬品	4,603		4,603
	481 金属くず	12,300	12,300	
エジプト	計	61,913	2,753	59,160

（単位：フレート・トン）

国名	品 種 名	貨 物 数 量		
		計	輸 出	輸 入
ブルネイ	81 水産品	2,155	2,155	
	255 自動車部品	70	70	
	261 産業機械	105	105	
	322 LNG(液化天然ガス)	59,160		59,160
	451 ゴム製品	423	423	
	計	59,540		59,540
台湾	322 LNG(液化天然ガス)	59,540		59,540
	計	53,217	31,425	21,792
	222 鋼材	37,634	16,075	21,559
	255 自動車部品	62		62
	351 化学薬品	15,350	15,350	
ベルギー	371 染料・塗料・合成樹脂・その他化学工業品	171		171
	計	37,938	71	37,867
	51 その他農産品	44		44
	241 金属製品	32		32
	261 産業機械	328		328
	320 揮発油	37,231		37,231
	371 染料・塗料・合成樹脂・その他化学工業品	107	18	89
	401 その他繊維工業品	32		32
	422 飲料	63	53	10
	444 その他日用品	24		24
	461			77
	デンマーク	計	35,403	
320 揮発油		35,367		35,367
443 家具装備品		36		36
エクアドル	計	35,139	35,139	
	320 揮発油	35,139	35,139	
南アフリカ	計	34,000		34,000
	22 とうろもこし	34,000		34,000
インド	計	27,804	22,047	5,757
	31 野菜・果物	35		35
	81 水産品	210		210
	211 非金属鉱物	18	18	
	221 鉄鋼	3,730		3,730
	222 鋼材	101	101	
	241 金属製品	603	603	
	253 その他輸送機械	170		170
	261 産業機械	311		311
	301 窯業品	353		353
	321 その他の石油	35	35	
	324 その他石油製品	18	18	
	351 化学薬品	27	18	9
	381 紙・パルプ	21,063	21,063	
	401 その他繊維工業品	64		64
	421 製造食品	677		677
	441 衣料・身廻品・はきもの	105		105
	443 家具装備品	36		36
	451 ゴム製品	136	79	57
	481 金属くず	94	94	

（単位：フレート・トン）

国名	品 種 名	貨 物 数 量		
		計	輸 出	輸 入
中国(ホンコン)	541 分類不能のもの	18	18	
	計	22,152	4,076	18,076
	21 米	430	430	
	71 その他畜産品	18	18	
	81 水産品	175	151	24
	92 製材	92		92
	211 非金属鉱物	20		20
	222 鋼材	26		26
	231 非鉄金属	533	44	489
	241 金属製品	139		139
	261 産業機械	1,054	228	826
	262 電気機械	4,404		4,404
	271 陶磁器	363		363
	301 窯業品	43		43
	351 化学薬品	154		154
	361 化学肥料	254		254
	371 染料・塗料・合成樹脂・その他化学工業品	1,633	18	1,615
	381 紙・パルプ	661		661
	401 その他繊維工業品	616	616	
	441 衣料・身廻品・はきもの	327	71	256
	443 家具装備品	1,516		1,516
	444 その他日用品	6,247		6,247
	451 ゴム製品	2,306	2,059	247
	461 木製品(他に分類されないもの)	439	18	421
	471 その他製造工業品	25	25	
	481 金属くず	398	398	
	491 再利用資材	41		41
541 分類不能のもの	238		238	
メキシコ	計	19,720	19,720	
	451 ゴム製品	19,720	19,720	
フィリピン	計	16,875	13,275	3,600
	81 水産品	193	193	
	255 自動車部品	202	202	
	261 産業機械	247	247	
	262 電気機械	39		39
	265 その他機械	232		232
	371 染料・塗料・合成樹脂・その他化学工業品	97		97
	441 衣料・身廻品・はきもの	156		156
	443 家具装備品	467		467
	444 その他日用品	212	212	
	461 木製品(他に分類されないもの)	5,352	4,979	373
	471 その他製造工業品	53	53	
	491 再利用資材	53	53	
	501 動植物性製造飼肥料	20		20
	521 輸送用容器	9,517	7,301	2,216
	541 分類不能のもの	35	35	
オランダ	計	10,511	3,006	7,505
	31 野菜・果物	35		35
	51 その他農産品	44		44
	81 水産品	1,672		1,672
	201 原塩	70		70
	211 非金属鉱物	35		35

(単位:フレート・トン)

国名	品 種 名	貨 物 数 量			
		計	輸 出	輸 入	
ドイツ	241 金属製品	85		85	
	265 その他機械	53	53		
	281 セメント	21		21	
	351 化学薬品	3,975		3,975	
	371 染料・塗料・合成樹脂・その他化学工業品	574	106	468	
	381 紙・パルプ	635	635		
	401 その他繊維工業品	669		669	
	421 製造食品	120		120	
	422 飲料	8		8	
	451 ゴム製品	2,495	2,212	283	
	501 動植物性製造飼肥料	20		20	
		計	6,971	1,725	5,246
	11 麦	35		35	
	71 その他畜産品	187		187	
	81 水産品	1,994		1,994	
	92 製材	1,749		1,749	
	222 鋼材	274		274	
	241 金属製品	188		188	
	255 自動車部品	47		47	
261 産業機械	22		22		
262 電気機械	296	25	271		
265 その他機械	37		37		
381 紙・パルプ	120		120		
451 ゴム製品	1,673	1,673			
461 木製品(他に分類されないもの)	322		322		
541 分類不能のもの	27	27			
イタリア		計	5,764	2,597	3,167
	31 野菜・果物	212		212	
	51 その他農産品	22		22	
	222 鋼材	1,277	53	1,224	
	241 金属製品	53	53		
	261 産業機械	175		175	
	262 電気機械	49		49	
	271 陶磁器	55		55	
	421 製造食品	1,108		1,108	
	422 飲料	152		152	
	423 水	112		112	
	443 家具装備品	58		58	
	451 ゴム製品	2,491	2,491		
	モーリタニア		計	5,036	5,036
21 米		5,036	5,036		
コロンビア		計	3,980	3,955	25
	361 化学肥料	25		25	
	451 ゴム製品	3,955	3,955		
ルーマニア		計	3,010	3,010	
	92 製材	516		516	
	253 その他輸送機械	70		70	
	461 木製品(他に分類されないもの)	2,424		2,424	
パキスタン		計	2,517	439	2,078
	211 非金属鉱物	2,030		2,030	

（単位：フレート・トン）

国名	品名	貨物数量		
		計	輸出	輸入
スペイン	241 金属製品	61	61	
	255 自動車部品	35	35	
	443 家具装備品	100	52	48
	444 その他日用品	291	291	
	計	2,336	190	2,146
	253 その他輸送機械	92		92
	371 染料・塗料・合成樹脂・その他化学工業品	331		331
	421 製造食品	139		139
	422 飲料	1,225		1,225
	423 水	90		90
	451 ゴム製品	190	190	
461 木製品(他に分類されないもの)	50		50	
471 その他製造工業品	219		219	
トルコ	計	2,108	1,383	725
	231 非鉄金属	53		53
	241 金属製品	51		51
	255 自動車部品	58		58
	371 染料・塗料・合成樹脂・その他化学工業品	477		477
	421 製造食品	86		86
	451 ゴム製品	1,383	1,383	
フィンランド	計	2,066		2,066
	92 製材	807		807
	222 鋼材	53		53
	261 産業機械	102		102
	461 木製品(他に分類されないもの)	1,104		1,104
チリ	計	1,856	749	1,107
	81 水産品	951	35	916
	221 鉄鋼	170		170
	443 家具装備品	21		21
	451 ゴム製品	714	714	
タンザニア	計	1,795	1,795	
	21 米	1,760	1,760	
	81 水産品	35	35	
ラトビア	計	1,576		1,576
	51 その他農産品	254		254
	92 製材	1,097		1,097
	461 木製品(他に分類されないもの)	225		225
イギリス	計	1,423	74	1,349
	11 麦	71		71
	261 産業機械	53		53
	351 化学薬品	56		56
	371 染料・塗料・合成樹脂・その他化学工業品	280		280
	443 家具装備品	88		88
	451 ゴム製品	74	74	
	461 木製品(他に分類されないもの)	260		260
	471 その他製造工業品	170		170
	491 再利用資材	212		212
	512 廃土砂	159		159

（単位：フレート・トン）

国名	品 種 名	貨 物 数 量		
		計	輸 出	輸 入
バーレーン	計	1,377	1,377	
	451 ゴム製品	1,377	1,377	
ギリシャ	計	1,338	1,229	109
	231 非鉄金属	18		18
	441 衣料・身廻品・はきもの	44		44
	451 ゴム製品	1,229	1,229	
	501 動植物性製造飼肥料	47		47
ポーランド	計	1,311		1,311
	91 原木	77		77
	92 製材	431		431
	255 自動車部品	115		115
	261 産業機械	486		486
	262 電気機械	114		114
	381 紙・パルプ	44		44
	461 木製品(他に分類されないもの)	44		44
ブラジル	計	1,027	417	610
	71 その他畜産品	551		551
	255 自動車部品	417	417	
	351 化学薬品	29		29
	461 木製品(他に分類されないもの)	30		30
スロベニア	計	1,019		1,019
	91 原木	46		46
	92 製材	833		833
	461 木製品(他に分類されないもの)	140		140
ヨルダン	計	829	829	
451 ゴム製品	829	829		
フランス	計	820	369	451
	81 水産品	35	35	
	291 ガラス類	35		35
	371 染料・塗料・合成樹脂・その他化学工業品	20		20
	422 飲料	64		64
	423 水	328		328
	443 家具装備品	4		4
	451 ゴム製品	334	334	
プエルトリコ	計	765	765	
451 ゴム製品	765	765		
スリランカ	計	668	35	633
	81 水産品	35	35	
	351 化学薬品	103		103
	421 製造食品	530		530
カンボジア	計	647	595	52
	256 その他輸送用車両	35	35	
	401 その他繊維工業品	87	35	52
	441 衣料・身廻品・はきもの	175	175	
	491 再利用資材	350	350	
ニュージーランド	計	605	605	

（単位：フレート・トン）

国名	品 種 名	貨 物 数 量		
		計	輸 出	輸 入
ペルー	81 水産品	35	35	
	381 紙・パルプ	93	93	
	451 ゴム製品	477	477	
	計	546	408	138
エストニア	81 水産品	138		138
	451 ゴム製品	408	408	
	計	539		539
ナイジェリア	92 製材	494		494
	461 木製品(他に分類されないもの)	45		45
	計	424	424	
エルサルバドル	81 水産品	424	424	
	計	388	388	
コスタリカ	451 ゴム製品	388	388	
	計	328	328	
ドミニカ共和国	451 ゴム製品	328	328	
	計	187	187	
トリニダード・トバゴ	451 ゴム製品	187	187	
	計	176	176	
	255 自動車部品	44	44	
パナマ	262 電気機械	132	132	
	計	113	113	
イスラエル	451 ゴム製品	113	113	
	計	109	109	
仏領ギアナ	451 ゴム製品	109	109	
	計	106	106	
フィジー	451 ゴム製品	106	106	
	81 水産品	106	106	
ニューカレドニア	計	105	105	
	81 水産品	105	105	
マルチニーク	計	104	104	
	451 ゴム製品	104	104	
ジョージア	計	70	70	
	451 ゴム製品	70	70	
ウルグアイ	計	55	55	
	451 ゴム製品	55	55	
グアドループ	計	53	53	
	451 ゴム製品	53	53	
リトアニア	計	45		45

(単位:フレート・トン)

国名	品 種 名	貨 物 数 量		
		計	輸 出	輸 入
	92 製材	45		45
ホンジュラス	計	44	44	
	451 ゴム製品	44	44	
ナミビア	計	35	35	
	81 水産品	35	35	
スウェーデン	計	33		33
	261 産業機械	33		33
アルバニア	計	22	22	
	443 家具装備品	22	22	
ノルウェー	計	21		21
	351 化学薬品	21		21
アンゴラ	計	18	18	
	441 衣料・身廻品・はきもの	18	18	
バングラデシュ	計	7		7
	441 衣料・身廻品・はきもの	7		7

(12) 内国貿易相手都道府県別品種別表

(単位:フレート・トン)

都道府県名	品 種 名	貨 物 数 量		
		計	移 出	移 入
合 計		24,068,151	11,204,752	12,863,399
北 海 道	計	9,234,938	4,573,982	4,660,956
	11 麦	1,387		1,387
	21 米	11,511	2,583	8,928
	22 とうもろこし	1,455		1,455
	23 豆類	671	580	91
	31 野菜・果物	5,922	80	5,842
	41 綿花	132		132
	51 その他農産品	900	840	60
	71 その他畜産品	555	187	368
	81 水産品	4,576	1,757	2,819
	91 原木	3,060	960	2,100
	92 製材	1,722	415	1,307
	101 樹脂類	733		733
	121 薪炭	141		141
	131 石炭	4,194	2,084	2,110
	161 砂利・砂	4,016	3,996	20
	162 石材	200	200	
	211 非金属鉱物	533	320	213
	221 鉄鋼	220	220	
	222 鋼材	46,020	12,248	33,772
	231 非鉄金属	2,620	940	1,680
	241 金属製品	8,605	1,920	6,685
	251 鉄道車両	50	50	
	252 完成自動車	575,512	473,770	101,742
	253 その他輸送用車両	106	20	86
	254 二輪自動車	40		40
	255 自動車部品	72,653	38,951	33,702
	256 その他輸送機械	330,020	23,120	306,900
	261 産業機械	3,715	3,521	194
	262 電気機械	6,541	3,275	3,266
	281 セメント	159,226	220	159,006
	291 ガラス類	60		60
	301 窯業品	6,911	4,870	2,041
	311 重油	145,170	145,170	
	320 揮発油	39,060	33,660	5,400
	321 その他の石油	41,950	28,700	13,250
	323 LPG(液化石油ガス)	71,625	71,625	
	324 その他石油製品	12,870	12,870	
	331 コークス	120	120	
	351 化学薬品	920	680	240
	361 化学肥料	727	667	60
	371 染料・塗料・合成樹脂・その他化学工業品	7,789	1,981	5,808
	381 紙・パルプ	87,386	53,448	33,938
	401 その他繊維工業品	35	35	
	411 砂糖	1,423	20	1,403
	421 製造食品	5,709	705	5,004
	422 飲料	24,542	12,620	11,922
	423 水	12,769	10,769	2,000
	425 その他食料工業品	651		651
	441 衣服・身廻品・はきもの	1,031	700	331

(単位:フレート・トン)

都道府県名	品 種 名	貨 物 数 量			
		計	移 出	移 入	
	442 文房具・運動娯楽用品・楽器	200	200		
	443 家具装備品	2,719	1,618	1,101	
	444 その他日用品	6,936	3,935	3,001	
	451 ゴム製品	10,931	10,307	624	
	461 木製品	27,225	23,465	3,760	
	471 その他製造工業品	280	240	40	
	481 金属くず	28,353	12,494	15,859	
	491 再利用資材	92,215	53,435	38,780	
	501 動植物性製造飼肥料	21,684	8,784	12,900	
	511 廃棄物	1,100	60	1,040	
	512 廃土砂	200	200		
	521 輸送用容器	10,951	9,267	1,684	
	531 取合せ品	1,840	1,760	80	
	611 バス(特大)	15,450	7,875	7,575	
	612 バス(大型)	1,450	700	750	
	613 バス(普通)	420	270	150	
	621 トラック(特大)	380,870	181,650	199,220	
	622 トラック(大型)	170,050	81,100	88,950	
	623 トラック(普通)	61,230	29,190	32,040	
	624 トラック(小型)	6,790	3,240	3,550	
	631 乗用車(普通・小型)	477,180	218,220	258,960	
	632 乗用車(軽四輪)	69,605	46,760	22,845	
	641 その他(軽トラック)	3,415	1,635	1,780	
	642 その他(トラック・トレーラー)	6,136,020	2,926,660	3,209,360	
	614 バス(小型)	40	20	20	
	愛 知 県	計	6,954,166	4,197,220	2,756,946
		22 どうもろこし	1,494		1,494
		31 野菜・果物	318	318	
		131 石炭	4,201		4,201
		161 砂利・砂	1,498	1,158	340
		211 非金属鉱物	300	300	
		221 鉄鋼	9,094		9,094
222 鋼材		59,833	21,389	38,444	
231 非鉄金属		3,218	3,218		
241 金属製品		56,936	39,677	17,259	
252 完成自動車		4,488,930	3,036,790	1,452,140	
253 その他輸送用車両		100		100	
255 自動車部品		260,340	117,500	142,840	
256 その他輸送機械		162,046	41,580	120,466	
261 産業機械		3,579	300	3,279	
262 電気機械		20		20	
281 セメント		18,209		18,209	
291 ガラス類		1,180		1,180	
301 窯業品		1,452		1,452	
320 揮発油		2,100	2,100		
321 その他の石油		1,600	1,600		
323 LPG(液化石油ガス)		750	750		
351 化学薬品		11,406	11,406		
371 染料・塗料・合成樹脂・その他化学工業品		8,143	290	7,853	
381 紙・パルプ		13,259	12,799	460	
421 製造食品		13,707		13,707	
444 その他日用品		1,172	100	1,072	
451 ゴム製品		14,579	2,436	12,143	
461 木製品		4,060	3,960	100	

（単位：フレート・トン）

都道府県名	品 種 名	貨 物 数 量			
		計	移 出	移 入	
	481 金属くず	43,295	1,593	41,702	
	491 再利用資材	2,160	260	1,900	
	501 動植物性製造飼肥料	18,539	4,905	13,634	
	521 輸送用容器	2,603	1,131	1,472	
	531 取合せ品	2,420	20	2,400	
	611 バス(特大)	5,625	3,000	2,625	
	612 バス(大型)	650	350	300	
	621 トラック(特大)	121,380	64,050	57,330	
	622 トラック(大型)	21,650	11,450	10,200	
	623 トラック(普通)	8,730	4,620	4,110	
	624 トラック(小型)	1,430	750	680	
	631 乗用車(普通・小型)	252,710	116,200	136,510	
	632 乗用車(軽四輪)	39,510	10,260	29,250	
	641 その他(軽トラック)	740	390	350	
	642 その他(トラック・トレーラー)	1,289,200	680,570	608,630	
	神 奈 川 県	計	2,181,592	545,616	1,635,976
		11 麦	10,809	260	10,549
	21 米	648	648		
	23 豆類	610		610	
	24 その他雑穀	171		171	
	31 野菜・果物	4,218		4,218	
	41 綿花	792		792	
	51 その他農産品	1,441		1,441	
	71 その他畜産品	13,651	3,710	9,941	
	81 水産品	71,858	51,251	20,607	
	91 原木	366		366	
	92 製材	20,647	18	20,629	
	101 樹脂類	13,788		13,788	
	111 木材チップ	277		277	
	112 その他林産品	253		253	
	121 薪炭	2,476		2,476	
	131 石炭	4,174		4,174	
	151 金属鉱	44	44		
	161 砂利・砂	1,530		1,530	
	162 石材	984		984	
	211 非金属鉱物	2,155	1,277	878	
	221 鉄鋼	1,228	35	1,193	
	222 鋼材	69,583	36,272	33,311	
	231 非鉄金属	9,525	633	8,892	
	241 金属製品	11,870	8,130	3,740	
	252 完成自動車	885,480	2,560	882,920	
	253 その他輸送用車両	1,290	18	1,272	
	255 自動車部品	14,415	5,461	8,954	
	256 その他輸送機械	51		51	
	261 産業機械	12,991	2,944	10,047	
	262 電気機械	29,203	2,591	26,612	
	263 測量・光学・医療用機械	1,195	25	1,170	
	264 事務用機器	19	19		
	265 その他機械	352	70	282	
	271 陶磁器	194		194	
	281 セメント	24,109		24,109	
	291 ガラス類	237	37	200	
	301 窯業品	3,451	2,323	1,128	
	311 重油	117,500	93,400	24,100	

(単位:フレート・トン)

都道府県名	品 種 名	貨 物 数 量		
		計	移 出	移 入
	320 揮発油	176,980	55,900	121,080
	321 その他の石油	164,740	11,700	153,040
	323 LPG(液化石油ガス)	2,000	900	1,100
	324 その他石油製品	7,100	2,020	5,080
	331 コークス	66		66
	341 石炭製品	677		677
	351 化学薬品	56,306	41,749	14,557
	361 化学肥料	8,550	8,409	141
	371 染料・塗料・合成樹脂・その他化学工業品	22,561	1,547	21,014
	381 紙・パルプ	17,710	16,319	1,391
	391 糸及び紡績半製品	5,444	259	5,185
	401 その他繊維工業品	1,530	105	1,425
	411 砂糖	61		61
	421 製造食品	19,299	3,160	16,139
	422 飲料	1,245	53	1,192
	423 水	1,588		1,588
	425 その他食料工業品	2,085		2,085
	431 がん具	1,318		1,318
	441 衣服・身廻品・はきもの	16,308	1,481	14,827
	442 文房具・運動娯楽用品・楽器	1,936	60	1,876
	443 家具装備品	17,754	1,563	16,191
	444 その他日用品	27,823	20,351	7,472
	451 ゴム製品	165,867	149,978	15,889
	461 木製品	66,948	323	66,625
	471 その他製造工業品	3,818	1,811	2,007
	481 金属くず	4,464	3,127	1,337
	491 再利用資材	7,761	5,381	2,380
	501 動植物性製造飼肥料	34,382	2,000	32,382
	511 廃棄物	3,418		3,418
	521 輸送用容器	5,594	3,933	1,661
	531 取合せ品	453	384	69
	541 分類不能のもの	2,221	1,377	844
東 京 都	計	1,271,202	617,170	654,032
	11 麦	7,476		7,476
	21 米	95	95	
	23 豆類	413	118	295
	31 野菜・果物	10,360		10,360
	41 綿花	495		495
	51 その他農産品	733	20	713
	71 その他畜産品	4,252	449	3,803
	81 水産品	34,984	12,320	22,664
	91 原木	75		75
	92 製材	38,956	60	38,896
	101 樹脂類	5,146		5,146
	111 木材チップ	924		924
	112 その他林産品	917	18	899
	121 薪炭	1,465		1,465
	131 石炭	8,467		8,467
	151 金属鉱	22		22
	161 砂利・砂	46	20	26
	162 石材	2,454	135	2,319
	191 石灰石	118		118
	211 非金属鉱物	7,330	2,525	4,805
	221 鉄鋼	1,212	20	1,192

（単位：フレート・トン）

都道府県名	品 種 名	貨 物 数 量		
		計	移 出	移 入
	222 鋼材	22,620	4,261	18,359
	231 非鉄金属	5,748	212	5,536
	241 金属製品	6,061	2,706	3,355
	251 鉄道車両	120	35	85
	252 完成自動車	159,773	19,185	140,588
	253 その他輸送用車両	1,179	35	1,144
	255 自動車部品	50,019	36,727	13,292
	256 その他輸送機械	59,528	44,788	14,740
	261 産業機械	28,233	2,672	25,561
	262 電気機械	51,284	34,384	16,900
	263 測量・光学・医療用機械	93	93	
	265 その他機械	1,199	830	369
	271 陶磁器	22		22
	281 セメント	112,553		112,553
	291 ガラス類	340		340
	301 窯業品	617	121	496
	324 その他石油製品	297		297
	331 コークス	5,705		5,705
	341 石炭製品	1,461		1,461
	351 化学薬品	7,281		7,281
	361 化学肥料	498	366	132
	371 染料・塗料・合成樹脂・その他化学工業品	13,333	3,282	10,051
	381 紙・パルプ	39,040	22,029	17,011
	391 糸及び紡績半製品	4,065		4,065
	401 その他繊維工業品	2,510	53	2,457
	421 製造食品	13,389	1,841	11,548
	422 飲料	3,646	214	3,432
	423 水	3,592		3,592
	425 その他食料工業品	351	140	211
	431 がん具	622	212	410
	441 衣服・身廻品・はきもの	6,329	1,030	5,299
	442 文房具・運動娯楽用品・楽器	1,343	266	1,077
	443 家具装備品	11,895	598	11,297
	444 その他日用品	10,724	3,847	6,877
	451 ゴム製品	415,103	400,073	15,030
	461 木製品	30,635	40	30,595
	471 その他製造工業品	4,284	1,491	2,793
	481 金属くず	1,918	789	1,129
	491 再利用資材	17,056	7,359	9,697
	501 動植物性製造飼肥料	32,678	1,463	31,215
	511 廃棄物	2,247		2,247
	521 輸送用容器	9,778	4,622	5,156
	531 取合せ品	1,283	1,263	20
	541 分類不能のもの	4,810	4,363	447
岡 山 県	計	560,085	369,996	190,089
	11 麦	1,502		1,502
	22 どうもろこし	1,198		1,198
	221 鉄鋼	13,178	821	12,357
	222 鋼材	28,480		28,480
	241 金属製品	420		420
	261 産業機械	191		191
	311 重油	197,260	188,660	8,600
	320 揮発油	45,600		45,600
	321 その他の石油	66,800		66,800

(単位:フレート・トン)

都道府県名	品 種 名	貨 物 数 量		
		計	移 出	移 入
千 葉 県	323 LPG(液化石油ガス)	3,600		3,600
	324 その他石油製品	13,800		13,800
	351 化学薬品	180,515	180,515	
	481 金属くず	7,541		7,541
	計	463,344	85,060	378,284
	11 麦	5,484		5,484
	161 砂利・砂	21,860		21,860
	221 鉄鋼	6,894		6,894
	222 鋼材	149,192		149,192
	241 金属製品	180		180
	281 セメント	1,417		1,417
	311 重油	95,880	74,230	21,650
	320 揮発油	73,150	3,710	69,440
	321 その他の石油	55,930		55,930
	323 LPG(液化石油ガス)	2,420	2,420	
	324 その他石油製品	4,700	4,700	
	481 金属くず	33,707		33,707
	501 動植物性製造飼肥料	12,530		12,530
	茨 城 県	計	444,083	79,740
11 麦		28,621		28,621
22 どうもろこし		1,495		1,495
24 その他雑穀		2,708		2,708
31 野菜・果物		197		197
51 その他農産品		127		127
71 その他畜産品		128		128
81 水産品		2,536	1,271	1,265
92 製材		59,584		59,584
101 樹脂類		474		474
111 木材チップ		43		43
121 薪炭		67		67
161 砂利・砂		4,300		4,300
162 石材		270		270
222 鋼材		118,021	81	117,940
231 非鉄金属		494		494
241 金属製品		129	32	97
252 完成自動車		2,390		2,390
255 自動車部品		292		292
261 産業機械		703		703
262 電気機械		556	320	236
301 窯業品		22		22
311 重油		71,180	41,600	29,580
320 揮発油		14,800	1,500	13,300
321 その他の石油		85,740	4,300	81,440
323 LPG(液化石油ガス)		6,050	1,550	4,500
341 石炭製品		118		118
351 化学薬品		11,247	10,720	527
371 染料・塗料・合成樹脂・その他化学工業品		203		203
381 紙・パルプ		208		208
391 糸及び紡績半製品		76	35	41
401 その他繊維工業品		78		78
411 砂糖		22		22
421 製造食品		245		245
422 飲料		11		11
423 水		168		168
425 その他食料工業品		1,300		1,300
441 衣服・身廻品・はきもの		182		182

(単位:フレート・トン)

都道府県名	品 種 名	貨 物 数 量			
		計	移 出	移 入	
	443 家具装備品	620		620	
	444 その他日用品	576	576		
	451 ゴム製品	4,628	4,329	299	
	461 木製品	1,971		1,971	
	481 金属くず	13,179	13,144	35	
	491 再利用資材	318		318	
	501 動植物性製造飼肥料	7,262		7,262	
	511 廃棄物	144		144	
	521 輸送用容器	247	35	212	
	541 分類不能のもの	353	247	106	
	福 島 県	計	378,484	42,120	336,364
	11 麦	1,333		1,333	
	131 石炭	236,260		236,260	
222 鋼材	1,602		1,602		
252 完成自動車	2,810		2,810		
311 重油	24,260	24,260			
320 揮発油	3,800	3,800			
321 その他の石油	1,360	1,360			
322 LNG(液化天然ガス)	91,356		91,356		
351 化学薬品	6,953	3,950	3,003		
481 金属くず	8,750	8,750			
山 口 県	計	322,851	74,350	248,501	
81 水産品	347		347		
131 石炭	7,538		7,538		
251 鉄道車両	850		850		
262 電気機械	1		1		
281 セメント	135,495		135,495		
291 ガラス類	5,427		5,427		
301 窯業品	400		400		
311 重油	77,400	72,700	4,700		
320 揮発油	40,300		40,300		
321 その他の石油	31,200		31,200		
323 LPG(液化石油ガス)	15,000		15,000		
351 化学薬品	8,269	1,650	6,619		
361 化学肥料	624		624		
大 阪 府	計	316,033	198,774	117,259	
21 米	20	20			
23 豆類	20	20			
51 その他農産品	40	40			
91 原木	20	20			
111 木材チップ	140	140			
161 砂利・砂	20	20			
221 鉄鋼	40	40			
222 鋼材	66,524	5,233	61,291		
231 非鉄金属	3,720	20	3,700		
241 金属製品	81,356	79,276	2,080		
252 完成自動車	95	75	20		
253 その他輸送用車両	110		110		
256 その他輸送機械	4,400	3,190	1,210		
261 産業機械	160		160		
262 電気機械	60	20	40		
281 セメント	1,108		1,108		
301 窯業品	440	40	400		
311 重油	89,900	85,100	4,800		
320 揮発油	6,000		6,000		
321 その他の石油	16,800		16,800		

(単位:フレート・トン)

都道府県名	品 種 名	貨 物 数 量			
		計	移 出	移 入	
青 森 県	351 化学薬品	1,500	1,500		
	371 染料・塗料・合成樹脂・その他化学工業品	760		760	
	381 紙・パルプ	26,600	19,520	7,080	
	421 製造食品	60	20	40	
	422 飲料	540	180	360	
	425 その他食料工業品	800		800	
	442 文房具・運動娯楽用品・楽器	320		320	
	443 家具装備品	20	20		
	444 その他日用品	60		60	
	461 木製品	820	820		
	471 その他製造工業品	60	20	40	
	481 金属くず	200	200		
	491 再利用資材	10,580	860	9,720	
	501 動植物性製造飼肥料	1,680	1,680		
	521 輸送用容器	340	180	160	
	531 取合せ品	720	520	200	
			0	0	
		計	285,388	103,260	182,128
		11 麦	35		35
		31 野菜・果物	140		140
		71 その他畜産品	191		191
		81 水産品	1,019		1,019
		92 製材	2,371		2,371
		121 薪炭	356		356
		131 石炭	79		79
		162 石材	114		114
		211 非金属鉱物	260		260
		222 鋼材	236		236
		241 金属製品	84		84
		253 その他輸送用車両	112		112
		255 自動車部品	243		243
		256 その他輸送機械	3,850	3,850	
		261 産業機械	1,126		1,126
	262 電気機械	217		217	
	281 セメント	168,740		168,740	
	301 窯業品	21		21	
	311 重油	41,580	41,580		
	320 揮発油	18,780	18,780		
	321 その他の石油	30,050	30,050		
	324 その他石油製品	4,000	4,000		
	341 石炭製品	39		39	
	351 化学薬品	1,092		1,092	
	371 染料・塗料・合成樹脂・その他化学工業品	270		270	
	381 紙・パルプ	193		193	
	391 糸及び紡績半製品	219		219	
	421 製造食品	294		294	
	422 飲料	46		46	
	423 水	35		35	
	441 衣服・身廻品・はきもの	159		159	
	442 文房具・運動娯楽用品・楽器	57		57	
	443 家具装備品	292		292	
	444 その他日用品	369		369	
	451 ゴム製品	281		281	
	461 木製品	1,254		1,254	
	471 その他製造工業品	71		71	
	481 金属くず	5,000	5,000		
	491 再利用資材	114		114	
	501 動植物性製造飼肥料	1,497		1,497	
	521 輸送用容器	502		502	
鹿 児 島 県	計	274,627		274,627	

（単位：フレート・トン）

都道府県名	品 種 名	貨 物 数 量		
		計	移 出	移 入
福 岡 県	171 原油	274,627		274,627
	計	270,689	4,844	265,845
	21 米	101	101	
	31 野菜・果物	20	20	
	161 砂利・砂	830	830	
	171 原油	106,881		106,881
	211 非金属鉱物	126	109	17
	222 鋼材	9,848	421	9,427
	241 金属製品	1,150	1,005	145
	261 産業機械	228	55	173
	262 電気機械	250	250	
	281 セメント	145,237	60	145,177
	361 化学肥料	848	848	
	421 製造食品	380		380
	444 その他日用品	1,014	1,014	
	451 ゴム製品	91	91	
	461 木製品	703		703
	501 動植物性製造飼肥料	2,674	40	2,634
	521 輸送用容器	308		308
和 歌 山 県	計	193,801		193,801
	222 鋼材	2,647		2,647
	241 金属製品	681		681
	311 重油	31,800		31,800
	320 揮発油	104,233		104,233
	321 その他の石油	48,000		48,000
	351 化学薬品	6,440		6,440
新 潟 県	計	143,897	92,100	51,797
	281 セメント	51,797		51,797
	311 重油	44,700	44,700	
	320 揮発油	30,400	30,400	
	321 その他の石油	17,000	17,000	
広 島 県	計	137,987		137,987
	221 鉄鋼	64,008		64,008
	222 鋼材	44,690		44,690
	320 揮発油	6,050		6,050
	481 金属くず	23,239		23,239
兵 庫 県	計	104,407	39,496	64,911
	131 石炭	2,122		2,122
	221 鉄鋼	6,300		6,300
	222 鋼材	52,137		52,137
	241 金属製品	37,857	37,857	
	251 鉄道車両	200		200
	281 セメント	412		412
	425 その他食料工業品	2,536		2,536
	481 金属くず	1,639	1,639	
	501 動植物性製造飼肥料	1,204		1,204
長 崎 県	計	88,901		88,901
	171 原油	81,270		81,270
	252 完成自動車	2,180		2,180
	425 その他食料工業品	5,451		5,451
香 川 県	計	64,887		64,887
	222 鋼材	5,853		5,853
	351 化学薬品	45,320		45,320
	425 その他食料工業品	13,714		13,714

(単位:フレート・トン)

都道府県名	品 種 名	貨 物 数 量		
		計	移 出	移 入
静 岡 県	計	64,277	26,360	37,917
	181 りん鉱石	950		950
	222 鋼材	20	20	
	241 金属製品	60	60	
	252 完成自動車	35	30	5
	256 その他輸送機械	1,540	1,540	
	281 セメント	8,999		8,999
	311 重油	3,300	3,300	
	320 揮発油	1,910	1,910	
	321 その他の石油	2,800	2,800	
	381 紙・パルプ	16,120	16,020	100
	423 水	14,180		14,180
	461 木製品	40	40	
	471 その他製造工業品	140	40	100
	491 再利用資材	420	420	
	501 動植物性製造飼肥料	13,623	40	13,583
	511 廃棄物	60	60	
	521 輸送用容器	80	80	
岩 手 県	計	57,643	7,566	50,077
	92 製材	175		175
	252 完成自動車	70	70	
	261 産業機械	81		81
	281 セメント	44,125		44,125
	311 重油	2,450	2,450	
	323 LPG(液化石油ガス)	2,360	2,360	
	371 染料・塗料・合成樹脂・その他化学工業品	39	39	
	381 紙・パルプ	212	212	
	391 糸及び紡績半製品	82		82
	421 製造食品	35		35
	425 その他食料工業品	4,392		4,392
	441 衣服・身廻品・はきもの	565	71	494
	451 ゴム製品	918	862	56
	461 木製品	460		460
	481 金属くず	1,502	1,502	
	501 動植物性製造飼肥料	177		177
	大 分 県	計	54,481	4,800
311 重油		4,800	4,800	
321 その他の石油		47,001		47,001
323 LPG(液化石油ガス)		2,680		2,680
そ の 他	計	44,351	35,617	8,734
	11 麦	527	527	
	81 水産品	341		341
	131 石炭	1,524		1,524
	241 金属製品	2,928	271	2,657
	251 鉄道車両	50		50
	252 完成自動車	4,130		4,130
	255 自動車部品	86	86	
	261 産業機械	47	15	32
	311 重油	1,640	1,640	
	324 その他石油製品	2,000	2,000	
	371 染料・塗料・合成樹脂・その他化学工業品	53	53	
	481 金属くず	31,025	31,025	
秋 田 県	計	41,300	41,300	
	311 重油	19,190	19,190	
	320 揮発油	12,090	12,090	
	321 その他の石油	8,840	8,840	

(単位:フレート・トン)

都道府県名	品 種 名	貨 物 数 量		
		計	移 出	移 入
	324 その他石油製品	1,180	1,180	
富 山 県	計	25,500	25,500	
	311 重油	25,500	25,500	
三 重 県	計	23,436		23,436
	320 揮発油	5,600		5,600
	321 その他の石油	4,900		4,900
	351 化学薬品	3,602		3,602
	501 動植物性製造飼肥料	9,334		9,334
宮 城 県	計	16,050	16,050	
	311 重油	16,050	16,050	
山 形 県	計	13,440	13,440	
	311 重油	1,160	1,160	
	320 揮発油	2,480	2,480	
	321 その他の石油	9,800	9,800	
愛 媛 県	計	10,997		10,997
	222 鋼材	182		182
	241 金属製品	2,215		2,215
	320 揮発油	3,500		3,500
	321 その他の石油	5,100		5,100
福 井 県	計	9,500	9,500	
	311 重油	9,500	9,500	
宮 崎 県	計	7,550	750	6,800
	320 揮発油	7,550	750	6,800
徳 島 県	計	3,162		3,162
	131 石炭	2,058		2,058
	425 その他食料工業品	555		555
	501 動植物性製造飼肥料	549		549
島 根 県	計	2,402		2,402
	252 完成自動車	1,900		1,900
	361 化学肥料	502		502
高 知 県	計	2,019		2,019
	281 セメント	2,019		2,019
沖 縄 県	計	681	141	540
	222 鋼材	80	80	
	252 完成自動車	540		540
	461 木製品	41	41	
	501 動植物性製造飼肥料	20	20	

(14) コンテナ貨物月別集計表

(単位:フレート・トン・TEU)

月別	区分	合計	外国貿易			内国貿易			
			輸出	輸入	計	移出	移入	計	
合計	T	実入り	173,195	28,530	70,262	98,792	38,067	36,336	74,403
	E	空	81,916	41,301	1,349	42,650	19,409	19,857	39,266
	U	合計	255,111	69,831	71,611	141,442	57,476	56,193	113,669
		貨物量	3,820,619	580,012	1,599,026	2,179,038	897,589	743,992	1,641,581
1月	T	実入り	12,162	1,943	5,433	7,376	2,193	2,593	4,786
	E	空	5,696	3,323	66	3,389	1,579	728	2,307
	U	合計	17,858	5,266	5,499	10,765	3,772	3,321	7,093
		貨物量	273,026	41,652	123,159	164,811	54,919	53,296	108,215
2月	T	実入り	13,031	3,004	4,993	7,997	2,354	2,680	5,034
	E	空	5,634	2,652	170	2,822	1,594	1,218	2,812
	U	合計	18,665	5,656	5,163	10,819	3,948	3,898	7,846
		貨物量	279,729	63,290	112,637	175,927	50,997	52,805	103,802
3月	T	実入り	14,892	2,833	6,107	8,940	3,207	2,745	5,952
	E	空	7,236	3,505	92	3,597	1,564	2,075	3,639
	U	合計	22,128	6,338	6,199	12,537	4,771	4,820	9,591
		貨物量	323,895	57,758	139,356	197,114	72,870	53,911	126,781
4月	T	実入り	13,863	2,533	5,046	7,579	3,066	3,218	6,284
	E	空	6,176	2,721	183	2,904	1,450	1,822	3,272
	U	合計	20,039	5,254	5,229	10,483	4,516	5,040	9,556
		貨物量	294,560	51,666	111,038	162,704	69,870	61,986	131,856
5月	T	実入り	14,243	2,160	5,841	8,001	3,187	3,055	6,242
	E	空	6,578	3,425	226	3,651	1,367	1,560	2,927
	U	合計	20,821	5,585	6,067	11,652	4,554	4,615	9,169
		貨物量	315,205	44,922	134,503	179,425	74,423	61,357	135,780
6月	T	実入り	14,667	2,693	5,571	8,264	3,661	2,742	6,403
	E	空	7,415	3,032	166	3,198	1,734	2,483	4,217
	U	合計	22,082	5,725	5,737	11,462	5,395	5,225	10,620
		貨物量	327,291	52,096	131,097	183,193	85,438	58,660	144,098
7月	T	実入り	16,385	2,933	6,419	9,352	3,595	3,438	7,033
	E	空	7,561	3,224	113	3,337	2,114	2,110	4,224
	U	合計	23,946	6,157	6,532	12,689	5,709	5,548	11,257
		貨物量	368,834	61,415	152,930	214,345	83,382	71,107	154,489
8月	T	実入り	15,295	2,145	6,225	8,370	3,551	3,374	6,925
	E	空	6,531	3,101	83	3,184	1,261	2,086	3,347
	U	合計	21,826	5,246	6,308	11,554	4,812	5,460	10,272
		貨物量	337,446	42,716	142,048	184,764	84,713	67,969	152,682
9月	T	実入り	14,913	2,017	6,921	8,938	3,135	2,840	5,975
	E	空	6,366	3,647	82	3,729	1,461	1,176	2,637
	U	合計	21,279	5,664	7,003	12,667	4,596	4,016	8,612
		貨物量	334,596	42,011	159,066	201,077	74,833	58,686	133,519
10月	T	実入り	15,591	2,421	5,950	8,371	3,665	3,555	7,220
	E	空	8,121	4,169	88	4,257	1,850	2,014	3,864
	U	合計	23,712	6,590	6,038	12,628	5,515	5,569	11,084
		貨物量	344,640	47,635	133,678	181,313	89,813	73,514	163,327
11月	T	実入り	14,700	1,863	6,995	8,858	3,033	2,809	5,842
	E	空	7,150	4,478	39	4,517	1,650	983	2,633
	U	合計	21,850	6,341	7,034	13,375	4,683	3,792	8,475
		貨物量	321,328	36,213	152,644	188,857	71,966	60,505	132,471
12月	T	実入り	13,453	1,985	4,761	6,746	3,420	3,287	6,707
	E	空	7,452	4,024	41	4,065	1,785	1,602	3,387
	U	合計	20,905	6,009	4,802	10,811	5,205	4,889	10,094
		貨物量	300,069	38,638	106,870	145,508	84,365	70,196	154,561

※端数調整のため合計が合わない場合があります。

(15) コンテナ貨物品種別表(トン数)

(単位:フレート・トン)

品 類 ・ 品 種 別	合 計			外 国 貿 易			内 国 貿 易		
	計	輸移出	輸移入	計	輸 出	輸 入	計	移 出	移 入
合 計	3,820,619	1,477,601	2,343,018	2,179,038	580,012	1,599,026	1,641,581	897,589	743,992
(1)農水産品	320,277	82,100	238,177	152,326	10,754	141,572	167,951	71,346	96,605
011 麦	31,372	260	31,112	14,474		14,474	16,898	260	16,638
021 米	1,236	1,113	123	553	430	123	683	683	
022 とうもろこし	129		129	129		129			
023 豆	1,913	18	1,895	939		939	974	18	956
024 その他雑穀	229		229	58		58	171		171
031 野菜・果物	30,713	159	30,554	15,798	159	15,639	14,915		14,915
041 繭	2,354		2,354	935		935	1,419		1,419
051 その他農産品	6,787		6,787	4,506		4,506	2,281		2,281
061 羊									
071 その他畜産品	32,622	5,050	27,572	13,845	704	13,141	18,777	4,346	14,431
081 水産品	212,922	75,500	137,422	101,089	9,461	91,628	111,833	66,039	45,794
(2)林産品	206,802	1,197	205,605	115,447	1,126	114,321	91,355	71	91,284
091 原木	1,665		1,665	1,224		1,224	441		441
092 製材	140,220	590	139,630	76,366	537	75,829	63,854	53	63,801
101 樹脂	38,954		38,954	18,813		18,813	20,141		20,141
111 木材チップ	5,654	589	5,065	4,410	589	3,821	1,244		1,244
112 その他林産品	8,654	18	8,636	7,484		7,484	1,170	18	1,152
121 薪炭	11,655		11,655	7,150		7,150	4,505		4,505
(3)鉱産品	44,905	5,862	39,043	30,929	1,881	29,048	13,976	3,981	9,995
131 石炭	246		246	100		100	146		146
141 鉄鉱	22		22	22		22			
151 金 属 鉱	2,477	1,379	1,098	2,411	1,335	1,076	66	44	22
161 砂利	615		615	589		589	26		26
162 石材	14,851	135	14,716	11,029		11,029	3,822	135	3,687
171 原油	66		66	66		66			
181 りん鉱石									
191 石灰	245		245	127		127	118		118
201 原塩	114		114	114		114			
211 非金属鉱物	26,269	4,348	21,921	16,471	546	15,925	9,798	3,802	5,996
(4)金属機械工業品	792,686	229,574	563,112	504,687	87,492	417,195	287,999	142,082	145,917
221 鉄	14,985	377	14,608	12,565	342	12,223	2,420	35	2,385
222 鋼材	121,349	55,909	65,440	66,851	14,682	52,169	54,498	41,227	13,271
231 非鉄金属	45,613	7,584	38,029	29,926	6,819	23,107	15,687	765	14,922
241 金属製品	64,462	25,554	38,908	47,257	14,695	32,562	17,205	10,859	6,346
251 鉄道車両	70	35	35				70	35	35
252 完成自動車	18,967	18,967		15,772	15,772		3,195	3,195	
253 その他輸送車両	25,774	1,100	24,674	23,107	1,047	22,060	2,667	53	2,614
254 二輪自動車	13,981	203	13,778	13,981	203	13,778			
255 自動車部品	112,279	61,769	50,510	47,039	19,352	27,687	65,240	42,417	22,823
256 その他輸送機械	2,768	946	1,822	2,369	598	1,771	399	348	51
261 産業機械	102,520	13,615	88,905	59,723	8,199	51,524	42,797	5,416	37,381
262 電気機械	261,739	39,362	222,377	180,776	2,667	178,109	80,963	36,695	44,268
263 測量・光学・医療用機械	3,202	1,679	1,523	1,914	1,561	353	1,288	118	1,170
264 事務用機器	840	527	313	821	508	313	19	19	
265 その他機械	4,137	1,947	2,190	2,586	1,047	1,539	1,551	900	651
(5)化学工業品	318,163	41,446	276,717	239,699	24,888	214,811	78,464	16,558	61,906
271 陶磁器	1,126		1,126	910		910	216		216
281 セメント	690		690	237		237	453		453
291 ガラス類	6,080	3,933	2,147	5,503	3,896	1,607	577	37	540
301 薬品	13,015	2,854	10,161	8,849	335	8,514	4,166	2,519	1,647
311 重油									
320 揮発油									
321 その他の石油	629	122	507	629	122	507			
322 LNG(液化天然ガス)									
323 LPG(液化石油ガス)	1,059		1,059	1,059		1,059			
324 その他石油製品	747	70	677	350	50	300	397	20	377
331 コークス	8,136		8,136	2,365		2,365	5,771		5,771
341 石炭製品	5,757		5,757	3,462		3,462	2,295		2,295
351 化学薬品	77,109	1,245	75,864	58,603	1,146	57,457	18,506	99	18,407
361 化学肥料	28,536	10,375	18,161	19,301	1,413	17,888	9,235	8,962	273
371 染料・塗料・合成樹脂	175,279	22,847	152,432	138,431	17,926	120,505	36,848	4,921	31,927
(6)軽工業品	306,172	120,852	185,320	213,602	82,173	131,429	92,570	38,679	53,891
381 紙・パルプ	157,992	104,171	53,821	120,965	71,285	49,680	37,027	32,886	4,141
391 糸及び紡績半製品	17,654	1,139	16,515	7,768	845	6,923	9,886	294	9,592
401 その他繊維工業品	16,593	9,133	7,460	12,440	8,940	3,500	4,153	193	3,960
411 砂糖	901		901	818		818	83		83
421 製造食品	81,084	6,031	75,053	47,802	1,032	46,770	33,282	4,999	28,283
422 飲料	19,770	238	19,532	16,260	71	16,189	3,510	167	3,343
423 水	7,167		7,167	2,924		2,924	4,243		4,243
424 たばこ									
425 その他食料工業品	5,011	140	4,871	4,625		4,625	386	140	246
(7)雑工業品	1,408,586	827,156	581,430	617,500	235,770	381,730	791,086	591,386	199,700
431 が ん 具	10,224	265	10,459	8,784	53	8,731	1,940	212	1,728
441 衣服・身用品・はきもの	106,801	5,315	101,486	82,927	2,733	80,194	23,874	2,582	21,292
442 文房具・運動娯楽用品等	13,500	1,361	12,139	10,164	1,035	9,129	3,336	326	3,010
443 家具・装 備 品	128,782	4,181	124,601	97,922	1,942	95,980	30,860	2,239	28,621
444 その他日用品	106,430	30,619	75,811	66,722	5,870	60,852	39,708	24,749	14,959
451 ゴム製品	839,450	765,778	73,672	257,138	207,865	49,273	582,312	557,913	24,399
461 木製製品	176,421	5,618	170,803	74,078	5,295	68,783	102,343	323	102,020
471 その他製造工業品	26,478	14,019	12,459	19,765	10,977	8,788	6,713	3,042	3,671
(8)特殊品	400,462	152,963	247,499	289,666	125,464	164,202	110,796	27,499	83,297
481 金属くず	44,995	42,112	2,883	39,928	38,373	1,555	5,067	3,739	1,328
491 再利用資材	90,408	81,320	9,088	71,079	68,920	2,159	19,329	12,400	6,929
501 動植物性製造飼肥料	119,173	3,260	115,913	55,243	997	54,246	63,930	2,263	61,667
511 廃棄物	6,262	453	5,809	453	453		5,809		5,809
512 廃土	251		251	251		251			
521 輸送用容器	135,661	22,749	112,912	120,136	14,719	105,417	15,525	8,030	7,495
531 取合せ品	3,712	3,069	643	2,576	2,002	574	1,136	1,067	69
541 分類不能のもの	22,566	16,451	6,115	15,182	10,464	4,718	7,384	5,987	1,397
999 フ ェ リ ー									

(16) コンテナ貨物品種別表(個数)

(単位:TEU)

品 類 ・ 品 種 別	合 計			外 国 貿 易			内 国 貿 易		
	計	輸移出	輸移入	計	輸 出	輸 入	計	移 出	移 入
合 計	173,061	66,560	106,501	98,658	28,493	70,165	74,403	38,067	36,336
(1)農水産品	15,917	4,599	11,318	7,273	594	6,679	8,644	4,005	4,639
011 麦	1,413	13	1,400	622		622	791	13	778
021 米	72	66	6	31	25	6	41	41	
022 とうもろこし	6		6	6		6			
023 豆	87	1	86	42		42	45	1	44
024 その他雑穀	10		10	3		3	7		7
031 野菜・果物	1,394	9	1,385	716	9	707	678		678
041 綿	125		125	41		41	84		84
051 その他農産品	204		204	117		117	87		87
061 羊									
071 その他畜産品	1,548	273	1,275	672	36	636	876	237	639
081 水産品	11,058	4,237	6,821	5,023	524	4,499	6,035	3,713	2,322
(2)林産品	9,524	75	9,449	5,208	70	5,138	4,316	5	4,311
091 原木	76		76	54		54	22		22
092 製材	6,508	44	6,464	3,424	40	3,384	3,084	4	3,080
101 樹脂	1,759		1,759	849		849	910		910
111 木材チップ	282	30	252	222	30	192	60		60
112 その他林産品	403	1	402	338		338	65	1	64
121 薪炭	496		496	321		321	175		175
(3)鉱産品	1,814	288	1,526	1,205	92	1,113	609	196	413
131 石灰	10		10	4		4	6		6
141 鉄鉱石	1		1	1		1			
151 金属鉱	119	65	54	116	63	53	3	2	1
161 砂利・砂	33		33	32		32	1		1
162 石材	247	2	245	183		183	64	2	62
171 原油	4		4	4		4			
181 凝縮石油									
191 石灰	12		12	6		6	6		6
201 原塩	6		6	6		6			
211 非金属鉱物	1,382	221	1,161	853	29	824	529	192	337
(4)金属機械工業品	36,901	11,477	25,424	22,850	4,672	18,178	14,051	6,805	7,246
221 鉄鋼	729	24	705	611	22	589	118	2	116
222 鋼材	6,069	2,927	3,142	3,443	807	2,636	2,626	2,120	506
231 非鉄金属	2,329	389	1,940	1,586	344	1,242	743	45	698
241 金属製品	3,258	1,342	1,916	2,380	765	1,615	878	577	301
251 鉄道車両	4	2	2				4	2	2
252 完成自動車	1,074	1,074		884	884		190	190	
253 その他輸送車両	981	53	928	871	50	821	110	3	107
254 二輪自動車	534	8	526	534	8	526			
255 自動車部品	5,219	2,888	2,331	2,177	1,025	1,152	3,042	1,863	1,179
256 その他輸送機械	129	48	81	107	28	79	22	20	2
261 産業機械	4,716	690	4,026	2,692	422	2,270	2,024	268	1,756
262 電気機械	11,427	1,789	9,638	7,271	127	7,144	4,156	1,662	2,494
263 測量・光学・医療用機械	193	118	75	125	107	18	68	11	57
264 事務用機器	38	27	11	36	25	11	2	2	
265 その他機械	201	98	103	133	58	75	68	40	28
(5)化学工業品	15,422	2,338	13,084	11,597	1,459	10,138	3,825	879	2,946
271 陶磁器	51		51	41		41	10		10
281 セメント	53		53	18		18	35		35
291 ガラス類	322	221	101	300	219	81	22	2	20
301 薬品	635	168	467	406	19	387	229	149	80
311 重油									
320 揮発油									
321 その他の石油	34	7	27	34	7	27			
322 LNG(液化天然ガス)									
323 LPG(液化石油ガス)	43		43	43		43			
324 その他石油製品	35	4	31	16	3	13	19	1	18
331 コークス	380		380	116		116	264		264
341 石炭製品	261		261	148		148	113		113
351 化学薬品	3,487	85	3,402	2,699	80	2,619	788	5	783
361 化学肥料	1,549	529	1,020	1,084	75	1,009	465	454	11
371 染料・塗料・合成樹脂他	8,572	1,324	7,248	6,692	1,056	5,636	1,880	268	1,612
(6)軽工業品	16,593	7,826	8,767	11,532	5,304	6,228	5,061	2,522	2,539
381 紙・パルプ	9,370	6,891	2,479	6,974	4,698	2,276	2,396	2,193	203
391 糸及び紡績半製品	853	64	789	377	48	329	476	16	460
401 その他繊維工業品	845	508	337	669	498	171	176	10	166
411 砂糖	52		52	48		48	4		4
421 製造食品	3,757	341	3,416	2,219	56	2,163	1,538	285	1,253
422 飲料	1,087	14	1,073	870	4	866	217	10	207
423 水	379		379	147		147	232		232
424 たばこ									
425 その他食料工業品	250	8	242	228		228	22	8	14
(7)雑工業品	58,412	31,257	27,155	25,531	9,272	16,259	32,881	21,985	10,896
431 工具	408	15	393	324	3	321	84	12	72
441 衣服・身用品・はきもの	5,032	274	4,758	3,720	141	3,579	1,312	133	1,179
442 文房具・運動娯楽用品等	607	77	530	449	53	396	158	24	134
443 家具・装備品	5,034	180	4,854	3,840	99	3,741	1,194	81	1,113
444 その他日用品	4,338	1,481	2,857	2,499	306	2,193	1,839	1,175	664
451 ゴム製品	31,051	28,139	2,912	9,702	7,726	1,976	21,349	20,413	936
461 木製品	10,518	318	10,200	3,917	301	3,616	6,601	17	6,584
471 その他製造工業品	1,424	773	651	1,080	643	437	344	130	214
(8)特殊品	17,405	7,902	9,503	12,737	6,510	6,227	4,668	1,392	3,276
481 金属くず	2,218	2,079	139	1,952	1,880	72	266	199	67
491 再利用資材	4,760	4,311	449	3,750	3,644	106	1,010	667	343
501 動植物性製造飼料	4,699	169	4,530	2,355	54	2,301	2,344	115	2,229
511 廃棄物	280	23	257	23	23		257		257
512 廃土	10		10	10		10			
521 輸送用容器	5,224	1,130	4,094	4,492	773	3,719	732	357	375
531 取合せ品	214	190	24	155	136	19	59	54	5
541 分類不能のもの	1,073	798	275	725	520	205	348	278	70
999 フェリー									

(17) 外国貿易コンテナ化率

(単位: プレート・トン)

品 類 ・ 品 種 別	合 計			外 国 貿 易					
	総貨物量	コンテナ貨物	コンテナ率	輸 出			輸 入		
				総貨物量	コンテナ貨物	コンテナ率	総貨物量	コンテナ貨物	コンテナ率
合 計	9,472,589	2,179,038	23.0%	1,292,793	580,012	44.9%	8,179,796	1,599,026	19.5%
(1) 農水産品	365,642	152,326	41.7%	19,070	10,754	56.4%	346,572	141,572	40.8%
011 麦	15,772	14,474	91.8%				15,772	14,474	91.8%
021 米	17,869	553	3.1%	8,746	430	4.9%	9,123	123	1.3%
022 とうもろこし	159,141	129	0.1%				159,141	129	0.1%
023 豆	939	939	100.0%				939	939	100.0%
024 その他雑穀	58	58	100.0%				58	58	100.0%
031 野菜・果物	15,798	15,798	100.0%	159	159	100.0%	15,639	15,639	100.0%
041 綿花	935	935	100.0%				935	935	100.0%
051 その他農産品	4,506	4,506	100.0%				4,506	4,506	100.0%
061 羊毛									
071 その他畜産品	13,845	13,845	100.0%	704	704	100.0%	13,141	13,141	100.0%
081 水産品	136,779	101,089	73.9%	9,461	9,461	100.0%	127,318	91,628	72.0%
(2) 林産品	117,745	115,447	98.0%	1,126	1,126	100.0%	116,619	114,321	98.0%
091 原木	1,224	1,224	100.0%				1,224	1,224	100.0%
092 製材	78,664	76,366	97.1%	537	537	100.0%	78,127	75,829	97.1%
101 樹脂類	18,813	18,813	100.0%				18,813	18,813	100.0%
111 木材チップ	4,410	4,410	100.0%	589	589	100.0%	3,821	3,821	100.0%
112 その他林産品	7,484	7,484	100.0%				7,484	7,484	100.0%
121 薪炭	7,150	7,150	100.0%				7,150	7,150	100.0%
(3) 鉱産品	3,886,781	30,929	0.8%	1,881	1,881	100.0%	3,884,900	29,048	0.7%
131 石炭	381,960	100	0.0%				381,960	100	0.0%
141 鉄鉱石	22	22	100.0%				22	22	100.0%
151 金 属 鉱 石	2,411	2,411	100.0%	1,335	1,335	100.0%	1,076	1,076	100.0%
161 砂利・砂	589	589	100.0%				589	589	100.0%
162 石材	11,029	11,029	100.0%				11,029	11,029	100.0%
171 原油	3,434,947	66	0.0%				3,434,947	66	0.0%
181 リン鉱石									
191 石灰石	127	127	100.0%				127	127	100.0%
201 原 塩	114	114	100.0%				114	114	100.0%
211 非金属鉱物	55,582	16,471	29.6%	546	546	100.0%	55,036	15,925	28.9%
(4) 金属機械工業品	713,324	504,687	70.8%	212,451	87,492	41.2%	500,873	417,195	83.3%
221 鉄 鋼	14,715	12,565	85.4%	342	342	100.0%	14,373	12,223	85.0%
222 鋼 材	263,650	66,851	25.4%	139,591	14,682	10.5%	124,059	52,169	42.1%
231 非鉄金属	29,926	29,926	100.0%	6,819	6,819	100.0%	23,107	23,107	100.0%
241 金属製品	48,907	47,257	96.6%	14,695	14,695	100.0%	34,212	32,562	95.2%
251 鉄道車両	150			50			100		
252 完成自動車	22,402	15,772	70.4%	15,772	15,772	100.0%	6,630		
253 その他輸送車両	23,107	23,107	100.0%	1,047	1,047	100.0%	22,060	22,060	100.0%
254 二輪自動車	13,981	13,981	100.0%	203	203	100.0%	13,778	13,778	100.0%
255 自動車部品	47,039	47,039	100.0%	19,352	19,352	100.0%	27,687	27,687	100.0%
256 その他輸送用機械	2,369	2,369	100.0%	598	598	100.0%	1,771	1,771	100.0%
261 産業機械	59,723	59,723	100.0%	8,199	8,199	100.0%	51,524	51,524	100.0%
262 電気機械	180,776	180,776	100.0%	2,667	2,667	100.0%	178,109	178,109	100.0%
263 測量・光学・医療用器械	1,914	1,914	100.0%	1,561	1,561	100.0%	353	353	100.0%
264 事務用機器	821	821	100.0%	508	508	100.0%	313	313	100.0%
265 その他機械	3,844	2,586	67.3%	1,047	1,047	100.0%	2,797	1,539	55.0%
(5) 化学工業品	3,197,170	239,699	7.5%	572,975	24,888	4.3%	2,624,195	214,811	8.2%
271 陶 磁 器	910	910	100.0%				910	910	100.0%
281 セメント	6,265	237	3.8%				6,265	237	3.8%
291 ガラス類	5,503	5,503	100.0%	3,896	3,896	100.0%	1,607	1,607	100.0%
301 窯 業 品	8,849	8,849	100.0%	335	335	100.0%	8,514	8,514	100.0%
311 重 油	109,274			109,274					
320 揮 発 油	872,167			207,309			664,858		
321 その他の石油	216,498	629	0.3%	122	122	100.0%	216,376	507	0.2%
322 LNG(液化天然ガス)	797,126						797,126		
323 LPG(液化石油ガス)	710,766	1,059	0.1%				710,766	1,059	0.1%
324 その他石油製品	350	350	100.0%	50	50	100.0%	300	300	100.0%
331 コ ー ク ス	5,510	2,365	42.9%				5,510	2,365	42.9%
341 石 炭 製 品	3,462	3,462	100.0%				3,462	3,462	100.0%
351 化学薬品	301,785	58,603	19.4%	232,650	1,146	0.5%	69,135	57,457	83.1%
361 化学肥料	20,274	19,301	95.2%	1,413	1,413	100.0%	18,861	17,888	94.8%
371 染料・塗料・合成樹脂等	138,431	138,431	100.0%	17,926	17,926	100.0%	120,505	120,505	100.0%
(6) 軽工業品	213,602	213,602	100.0%	82,173	82,173	100.0%	131,429	131,429	100.0%
381 紙・パルプ	120,965	120,965	100.0%	71,285	71,285	100.0%	49,680	49,680	100.0%
391 糸及び紡績半製品	7,768	7,768	100.0%	845	845	100.0%	6,923	6,923	100.0%
401 その他繊維工業品	12,440	12,440	100.0%	8,940	8,940	100.0%	3,500	3,500	100.0%
411 砂 糖	818	818	100.0%				818	818	100.0%
421 製 造 食 品	47,802	47,802	100.0%	1,032	1,032	100.0%	46,770	46,770	100.0%
422 飲 料	16,260	16,260	100.0%	71	71	100.0%	16,189	16,189	100.0%
423 水	2,924	2,924	100.0%				2,924	2,924	100.0%
424 たばこ									
425 その他食料工業品	4,625	4,625	100.0%				4,625	4,625	100.0%
(7) 雑工業品	641,872	617,500	96.2%	235,788	235,770	100.0%	406,084	381,730	94.0%
431 が ん 具	8,784	8,784	100.0%	53	53	100.0%	8,731	8,731	100.0%
441 衣類・身廻り・はきもの	82,927	82,927	100.0%	2,733	2,733	100.0%	80,194	80,194	100.0%
442 文房具・運動娯楽用品・楽器	10,164	10,164	100.0%	1,035	1,035	100.0%	9,129	9,129	100.0%
443 家具・装 備 品	97,922	97,922	100.0%	1,942	1,942	100.0%	95,980	95,980	100.0%
444 その他日用品	66,722	66,722	100.0%	5,870	5,870	100.0%	60,852	60,852	100.0%
451 プ ー ム 製 品	257,156	257,138	100.0%	207,883	207,865	100.0%	49,273	49,273	100.0%
461 木 製 品	98,432	74,078	75.3%	5,295	5,295	100.0%	93,137	68,783	73.9%
471 その他製造工業品	19,765	19,765	100.0%	10,977	10,977	100.0%	8,788	8,788	100.0%
(8) 特殊品	321,271	289,666	90.2%	156,865	125,464	80.0%	164,406	164,202	99.9%
481 金 属 く ず	70,228	39,928	56.9%	68,673	38,373	55.9%	1,555	1,555	100.0%
491 再 利 用 資 材	71,079	71,079	100.0%	68,920	68,920	100.0%	2,159	2,159	100.0%
501 動植物性製造飼肥料	56,344	55,243	98.0%	2,098	997	47.5%	54,246	54,246	100.0%
511 廃 棄 物	453	453	100.0%	453	453	100.0%			
512 廃 土 砂	251	251	100.0%				251	251	100.0%
521 輸 送 用 容 器	120,340	120,136	99.8%	14,719	14,719	100.0%	105,621	105,417	99.8%
531 取 合 せ 品	2,576	2,576	100.0%	2,002	2,002	100.0%	574	574	100.0%
541 分類不能のもの	15,182	15,182	100.0%	10,464	10,464	100.0%	4,718	4,718	100.0%
999 フ ェ リ ー									

(18) 内国貿易コンテナ化率

(単位: プレート・トン)

品 類 ・ 品 種 別	合 計			内 国 貿 易					
	総貨物量	コンテナ貨物	コンテナ率	移 出			移 入		
				総貨物量	コンテナ貨物	コンテナ率	総貨物量	コンテナ貨物	コンテナ率
合 計	24,068,151	1,641,581	6.8%	11,204,752	897,589	8.0%	12,863,399	743,992	5.8%
(1) 農水産品	240,057	167,951	70.0%	77,215	71,346	92.4%	162,842	96,605	59.3%
011 麦	57,174	16,898	29.6%	787	260	33.0%	56,387	16,638	29.5%
021 米	12,375	683	5.5%	3,447	683	19.8%	8,928		
022 とうもろこし	5,642						5,642		
023 豆	1,714	974	56.8%	718	18	2.5%	996	956	96.0%
024 その他雑穀	2,879	171	5.9%				2,879	171	5.9%
031 野菜・果物	21,175	14,915	70.4%	418			20,757	14,915	71.9%
041 繭	1,419	1,419	100.0%				1,419	1,419	100.0%
051 その他農産品	3,241	2,281	70.4%	900			2,341	2,281	97.4%
061 羊									
071 その他畜産品	18,777	18,777	100.0%	4,346	4,346	100.0%	14,431	14,431	100.0%
081 水産品	115,661	111,833	96.7%	66,599	66,039	99.2%	49,062	45,794	93.3%
(2) 林産品	154,176	91,355	59.3%	1,631	71	4.4%	152,545	91,284	59.8%
091 原木	3,521	441	12.5%	980			2,541	441	17.4%
092 製材	123,455	63,854	51.7%	493	53	10.8%	122,962	63,801	51.9%
101 樹脂類	20,141	20,141	100.0%				20,141	20,141	100.0%
111 木材チップ	1,384	1,244	89.9%	140			1,244	1,244	100.0%
112 その他林産品	1,170	1,170	100.0%	18	18	100.0%	1,152	1,152	100.0%
121 薪炭	4,505	4,505	100.0%				4,505	4,505	100.0%
(3) 鉱産品	783,355	13,976	1.8%	13,018	3,981	30.6%	770,337	9,995	1.3%
131 石炭	270,617	146	0.1%	2,084			268,533	146	0.1%
141 鉄鉱石									
151 金属鉱物	66	66	100.0%	44	44	100.0%	22	22	100.0%
161 砂利・砂	34,100	26	0.1%	6,024			28,076	26	0.1%
162 石材	4,022	3,822	95.0%	335	135	40.3%	3,687	3,687	100.0%
171 原油	462,778						462,778		
181 りん鉱石	950						950		
191 石灰石	118	118	100.0%				118	118	100.0%
201 原塩									
211 非金属鉱物	10,704	9,798	91.5%	4,531	3,802	83.9%	6,173	5,996	97.1%
(4) 金属機械工業品	8,245,178	287,999	3.5%	4,157,913	142,082	3.4%	4,087,265	145,917	3.6%
221 鉄鋼	102,174	2,420	2.4%	1,136	35	3.1%	101,038	2,385	2.4%
222 鋼材	677,568	54,498	8.0%	80,005	41,227	51.5%	597,563	13,271	2.2%
231 非鉄金属	25,325	15,687	61.9%	5,023	765	15.2%	20,302	14,922	73.5%
241 金属製品	210,532	17,205	8.2%	170,934	10,859	6.4%	39,598	6,346	16.0%
251 鉄道車両	1,270	70	5.5%	85	35	41.2%	1,185	35	3.0%
252 完成自動車	6,123,845	3,195	0.1%	3,532,480	3,195	0.1%	2,591,365		
253 その他輸送車両	2,897	2,667	92.1%	73	53	72.6%	2,824	2,614	92.6%
254 二輪自動車	40						40		
255 自動車部品	398,048	65,240	16.4%	198,725	42,417	21.3%	199,323	22,823	11.5%
256 その他輸送用機械	561,435	399	0.1%	118,068	348	0.3%	443,367	51	0.0%
261 産業機械	51,054	42,797	83.8%	9,507	5,416	57.0%	41,547	37,381	90.0%
262 電気機械	88,132	80,963	91.9%	40,840	36,695	89.9%	47,292	44,268	93.6%
263 測量・光学・医療用器械	1,288	1,288	100.0%	118	118	100.0%	1,170	1,170	100.0%
264 事務用機器	19	19	100.0%	19	19	100.0%			
265 その他機械	1,551	1,551	100.0%	900	900	100.0%	651	651	100.0%
(5) 化学工業品	3,806,159	78,464	2.1%	1,562,038	16,558	1.1%	2,244,121	61,906	2.8%
271 陶磁器	216	216	100.0%				216	216	100.0%
281 セメント	873,446	453	0.1%	280			873,166	453	0.1%
291 ガラス類	7,244	577	8.0%	37	37	100.0%	7,207	540	7.5%
301 窯業品	13,314	4,166	31.3%	7,354	2,519	34.3%	5,960	1,647	27.6%
311 重油	1,020,220			894,990			125,230		
320 揮発油	594,383			167,080			427,303		
321 その他の石油	639,611			116,150			523,461		
322 LNG(液化天然ガス)	91,356						91,356		
323 LPG(液化石油ガス)	106,485			79,605			26,880		
324 その他石油製品	45,947	397	0.9%	26,770	20	0.1%	19,177	377	2.0%
331 コークス	5,891	5,771	98.0%	120			5,771	5,771	100.0%
341 石炭製品	2,295	2,295	100.0%				2,295	2,295	100.0%
351 化学薬品	340,851	18,506	5.4%	252,170	99	0.0%	88,681	18,407	20.8%
361 化学肥料	11,749	9,235	78.6%	10,290	8,962	87.1%	1,459	273	18.7%
371 染料・塗料・合成樹脂等	53,151	36,848	69.3%	7,192	4,921	68.4%	45,959	31,927	69.5%
(6) 軽工業品	363,588	92,570	25.5%	170,556	38,679	22.7%	193,032	53,891	27.9%
381 紙・パルプ	200,728	37,027	18.4%	140,347	32,886	23.4%	60,381	4,141	6.9%
391 糸及び紡績半製品	9,886	9,886	100.0%	294	294	100.0%	9,592	9,592	100.0%
401 その他繊維工業品	4,153	4,153	100.0%	193	193	100.0%	3,960	3,960	100.0%
411 砂糖	1,506	83	5.5%	20			1,486	83	5.6%
421 製造食品	53,118	33,282	62.7%	5,726	4,999	87.3%	47,392	28,283	59.7%
422 飲料	30,030	3,510	11.7%	13,067	167	1.3%	16,963	3,343	19.7%
423 水	32,332	4,243	13.1%	10,769			21,563	4,243	19.7%
424 たばこ									
425 その他食料工業品	31,835	386	1.2%	140	140	100.0%	31,695	246	0.8%
(7) 雑工業品	867,552	791,086	91.2%	638,009	591,386	92.7%	229,543	199,700	87.0%
431 がん具	1,940	1,940	100.0%	212	212	100.0%	1,728	1,728	100.0%
441 衣類・身用品・はきもの	24,574	23,874	97.2%	3,282	2,582	78.7%	21,292	21,292	100.0%
442 文房具・運動娯楽用品・楽器	3,856	3,336	86.5%	526	326	62.0%	3,330	3,010	90.4%
443 家具装備品	33,300	30,860	92.7%	3,799	2,239	58.9%	29,501	28,621	97.0%
444 その他日用品	48,674	39,708	81.6%	29,823	24,749	83.0%	18,851	14,959	79.4%
451 ゴム製品	612,398	582,312	95.1%	568,076	557,913	98.2%	44,322	24,399	55.0%
461 木製品	134,157	102,343	76.3%	28,689	323	1.1%	105,468	102,020	96.7%
471 その他製造工業品	8,653	6,713	77.6%	3,602	3,042	84.5%	5,051	3,671	72.7%
(8) 特殊品	536,557	110,796	20.6%	189,425	27,499	14.5%	347,132	83,297	24.0%
481 金属くず	203,812	5,067	2.5%	79,263	3,739	4.7%	124,549	1,328	1.1%
491 再利用資材	130,624	19,329	14.8%	67,715	12,400	18.3%	62,909	6,929	11.0%
501 動植物性製造飼肥料	157,833	63,930	40.5%	18,932	2,263	12.0%	138,901	61,667	44.4%
511 廃棄物	6,969	5,809	83.4%	120			6,849	5,809	84.8%
512 廃土	200			200					
521 輸送用容器	30,403	15,525	51.1%	19,248	8,030	41.7%	11,155	7,495	67.2%
531 取合せ	6,716	1,136	16.9%	3,947	1,067	27.0%	2,769	69	2.5%
541 分類不能のもの	7,384	7,384	100.0%	5,987	5,987	100.0%	1,397	1,397	100.0%
999 フェリー	9,064,145			4,388,960			4,675,185		

(19) コンテナ貨物仕出仕向国別品種別表(トン数)

(単位:フレート・トン)

国名	品 種 名	貨物数量						
		計	外貿計	輸 出	輸 入	国際フィーダー計	移 出	移 入
合 計		4,021,818	2,308,860	597,169	1,711,691	1,712,958	931,454	781,504
中国	計	1,067,879	1,000,841	91,828	909,013	67,038	7,985	59,053
	11 麦	565	283		283	282		282
	21 米	23	23		23			
	23 豆類	680	576		576	104	18	86
	24 その他雑穀	20	20		20			
	31 野菜・果物	20,375	12,809	159	12,650	7,566		7,566
	51 その他農産品	911	876		876	35		35
	71 その他畜産品	4,212	2,533	22	2,511	1,679		1,679
	81 水産品	19,904	18,186		18,186	1,718	2	1,716
	92 製材	14,806	13,825	537	13,288	981		981
	101 樹脂類	214	95		95	119		119
	111 木材チップ	1,906	1,906	589	1,317			
	112 その他林産品	1,363	1,203		1,203	160		160
	121 薪炭	1,529	1,529		1,529			
	131 石炭	100	100		100			
	141 鉄鉱石	22	22		22			
	151 金属鉱	1,849	1,849	836	1,013			
	162 石材	5,321	5,232		5,232	89		89
	171 原油	66	66		66			
	191 石灰石	25	25		25			
	211 非金属鉱物	1,336	1,316		1,316	20		20
	221 鉄鋼	5,367	5,328	71	5,257	39		39
	222 鋼材	49,184	45,475	4,948	40,527	3,709	989	2,720
	231 非鉄金属	23,041	16,062	4,934	11,128	6,979	26	6,953
	241 金属製品	33,706	33,169	9,977	23,192	537	78	459
	253 その他輸送用車両	23,483	21,420		21,420	2,063		2,063
	254 二輪自動車	13,778	13,778		13,778			
	255 自動車部品	28,291	24,570	1,636	22,934	3,721	679	3,042
	256 その他輸送機械	1,763	1,712		1,712	51		51
	261 産業機械	40,626	39,449	1,107	38,342	1,177	250	927
	262 電気機械	172,024	163,032	1,498	161,534	8,992		8,992
	263 測量・光学・医療用機械	1,301	679	362	317	622		622
	264 事務用機器	821	821	508	313			
	265 その他機械	1,606	1,349	597	752	257		257
	271 陶磁器	514	492		492	22		22
	291 ガラス類	1,237	1,211		1,211	26		26
	301 窯業品	6,659	6,170	335	5,835	489		489
	321 その他の石油	471	471	52	419			
	323 LPG(液化石油ガス)	22	22		22			
	324 その他石油製品	18	18		18			
	331 コークス	1,407	1,407		1,407			
	341 石炭製品	1,688	1,639		1,639	49		49
	351 化学薬品	24,523	24,444	237	24,207	79		79
	361 化学肥料	16,575	16,512	229	16,283	63		63
	371 染料・塗料・合成樹脂・その他化学工業品	45,226	44,697	855	43,842	529	47	482
	381 紙・パルプ	34,612	34,329	16,079	18,250	283		283
	391 糸及び紡績半製品	2,355	2,192		2,192	163		163
	401 その他繊維工業品	10,277	10,176	8,025	2,151	101		101
	411 砂糖	21	21		21			
	421 製造食品	28,592	26,659	466	26,193	1,933	20	1,913
	422 飲料	620	287		287	333		333
	423 水	73				73		73
	425 その他食料工業品	3,091	3,091		3,091			
	431 がん具	9,712	8,102		8,102	1,610		1,610
	441 衣服・身廻品・はきもの	69,920	67,054	485	66,569	2,866		2,866
	442 文房具・運動娯楽用品・楽器	8,187	6,901	66	6,835	1,286		1,286
	443 家具装備品	87,952	81,713	1,367	80,346	6,239		6,239
	444 その他日用品	48,598	45,714	1,380	44,334	2,884	1,549	1,335
	451 ゴム製品	42,754	40,618	8,832	31,786	2,136	1,880	256
	461 木製品	28,737	28,162	86	28,076	575		575
	471 その他製造工業品	11,925	11,618	4,581	7,037	307		307
	481 金属くず	5,141	5,093	4,670	423	48	48	
	491 再利用資材	1,639	1,187	1,033	154	452	27	425
	501 動植物性製造飼肥料	3,887	3,423	389	3,034	464		464
	521 輸送用容器	85,556	85,381	4,328	81,053	175		175
	531 取合せ品	1,205	1,205	1,147	58			
	541 分類不能のもの	14,467	11,514	9,405	2,109	2,953	2,372	581

（単位：フレート・トン）

国名	品名	貨物数量							
		計	外買計	輸出	輸入	国際フィーダー計	移出	移入	
アメリカ	計	437,969	78,718	75,926	2,792	359,251	301,105	58,146	
	11 麦	25				25		25	
	21 米	135	100		100	35	35		
	23 豆類	78	58		58	20		20	
	24 その他雑穀	51				51		51	
	31 野菜・果物	2,296				2,296		2,296	
	51 その他農産品	85				85		85	
	71 その他畜産品	779				779		779	
	81 水産品	3,615	1,010	985	25	2,605	282	2,323	
	92 製材	1,887				1,887		1,887	
	101 樹脂類	35				35		35	
	162 石材	135				135	135		
	211 非金属鉱物	140				140	140		
	222 鋼材	185	26		26	159		159	
	241 金属製品	562				562	177	385	
	251 鉄道車両	35				35	35		
	253 その他輸送用車両	35				35	35		
	255 自動車部品	15,603	3,694	3,694		11,909	11,909		
	256 その他輸送機械	70				70	70		
	261 産業機械	2,175				2,175	2,135	40	
	262 電気機械	18,306				18,306	17,449	857	
	263 測量・光学・医療用機械	82				82	82		
	265 その他機械	718				718	718		
	291 ガラス類	67	67	67					
	301 窯業品	35				35	35		
	341 石炭製品	783				783		783	
	351 化学薬品	1,126	300		300	826		826	
	361 化学肥料	210				210	210		
	371 染料・塗料・合成樹脂・その他化学工業品	1,241	33		33	1,208	778	430	
	381 紙・パルプ	1,857	710	710		1,147	1,147		
	391 糸及び紡績半製品	179	70		70	109	35	74	
	411 砂糖	22				22		22	
	421 製造食品	10,168	53		53	10,115	893	9,222	
	422 飲料	131				131	26	105	
	423 水	2,017				2,017		2,017	
	425 その他食料工業品	183	43		43	140	105	35	
	442 文房具・運動娯楽用品・楽器	131				131	131		
	443 家具装備品	141				141	35	106	
	444 その他日用品	22,536				22,536	22,536		
	451 ゴム製品	312,015	70,470	70,470		241,545	241,277	268	
	461 木製品	120				120		120	
	471 その他製造工業品	22				22		22	
	481 金属くず	1,145				1,145		1,145	
	491 再利用資材	4,167				4,167		4,167	
	501 動植物性製造飼肥料	26,936	1,777		1,777	25,159		25,159	
	511 廃棄物	2,430				2,430		2,430	
	521 輸送用容器	2,294				2,294	127	2,167	
	531 取合せ品	71				71	71		
	541 分類不能のもの	910	307		307	603	497	106	
	韓国	計	498,313	460,518	96,052	364,466	37,795	447	37,348
		11 麦	14,085	14,085		14,085			
		23 豆類	22				22		22
		24 その他雑穀	38	38		38			
		31 野菜・果物	2,347	2,277		2,277	70		70
41 綿花		1,059	493		493	566		566	
51 その他農産品		3,212	3,085		3,085	127		127	
71 その他畜産品		4,362	4,362		4,362				
81 水産品		65,689	55,775	1,413	54,362	9,914		9,914	
91 原木		878	711		711	167		167	
92 製材		39,572	36,679		36,679	2,893		2,893	
101 樹脂類		3,391	3,391		3,391				
111 木材チップ		629	589		589	40		40	
112 その他林産品		4,046	3,812		3,812	234		234	
121 薪炭		53				53		53	
131 石炭		79				79		79	
151 金属鉱		81	81	18	63				
161 砂利・砂		261	261		261				
162 石材		584				584		584	
191 石灰石		118				118		118	
201 原塩		44	44		44				

(単位:フレート・トン)

国名	品 種 名	貨物数量						
		計	外貿計	輸 出	輸 入	国際フィーダー計	移 出	移 入
	211 非金属鉱物	8,842	8,042	77	7,965	800		800
	221 鉄鋼	2,957	2,937	84	2,853	20		20
	222 鋼材	47,180	47,089	4,905	42,184	91		91
	231 非鉄金属	8,583	8,583		8,583			
	241 金属製品	7,905	6,817	703	6,114	1,088		1,088
	252 完成自動車	35	35	35				
	253 その他輸送用車両	107	107		107			
	255 自動車部品	6,215	5,427	2,519	2,908	788		788
	256 その他輸送機械	53	53	35	18			
	261 産業機械	6,432	5,030	384	4,646	1,402		1,402
	262 電気機械	5,458	4,457	50	4,407	1,001		1,001
	263 測量・光学・医療用機械	757	757	721	36			
	265 その他機械	70	70	20	50			
	281 セメント	114	114		114			
	291 ガラス類	286	286	17	269			
	301 窯業品	1,903	1,903		1,903			
	323 LPG(液化石油ガス)	1,037	1,037		1,037			
	324 その他石油製品	299	233	32	201	66		66
	331 コークス	558	558		558			
	341 石炭製品	1,450	350		350	1,100		1,100
	351 化学薬品	10,063	7,957	785	7,172	2,106		2,106
	361 化学肥料	1,001	1,001	105	896			
	371 染料・塗料・合成樹脂・その他化学工業品	45,385	43,602	9,219	34,383	1,783		1,783
	381 紙・パルプ	25,389	25,389	22,154	3,235			
	391 糸及び紡績半製品	3,686	3,211	669	2,542	475		475
	401 その他繊維工業品	348	292	158	134	56		56
	411 砂糖	54	54		54			
	421 製造食品	7,165	6,831	151	6,680	334		334
	422 飲料	14,125	14,125	18	14,107			
	423 水	2,531	2,394		2,394	137		137
	425 その他食料工業品	445	339		339	106		106
	431 がん具	53	53	53				
	441 衣服・身廻品・はきもの	4,867	4,613	1,678	2,935	254		254
	442 文房具・運動娯楽用品・楽器	778	778	604	174			
	443 家具装備品	7,113	2,569	262	2,307	4,544		4,544
	444 その他日用品	888	703	120	583	185		185
	451 ゴム製品	20,833	19,720	6,986	12,734	1,113	306	807
	461 木製品	21,743	18,100		18,100	3,643		3,643
	471 その他製造工業品	6,110	6,110	5,736	374			
	481 金属くず	7,019	7,019	6,697	322			
	491 再利用資材	28,861	28,861	27,652	1,209			
	501 動植物性製造飼肥料	42,962	42,096		42,096	866		866
	511 廃棄物	198	198	198				
	521 輸送用容器	2,526	1,656	487	1,169	870	141	729
	531 取合せ品	766	766	762	4			
	541 分類不能のもの	2,613	2,513	545	1,968	100		100
タイ	計	243,925	96,933	29,671	67,262	146,992	85,033	61,959
	22 とうもろこし	129	129		129			
	23 豆類	317				317		317
	31 野菜・果物	916	282		282	634		634
	51 その他農産品	114	22		22	92		92
	71 その他畜産品	17,497	5,910	486	5,424	11,587		11,587
	81 水産品	25,321	3,041	422	2,619	22,280	21,243	1,037
	101 樹脂類	1,849	1,548		1,548	301		301
	161 砂利・砂	287	287		287			
	211 非金属鉱物	2,070	2,070		2,070			
	221 鉄鋼	10	10	10				
	222 鋼材	32,692	1,207	874	333	31,485	31,138	347
	231 非鉄金属	454	270	35	235	184		184
	241 金属製品	7,343	497	158	339	6,846	6,846	
	252 完成自動車	8,229	8,229	8,229				
	253 その他輸送用車両	108	108		108			
	254 二輪自動車	203	203	203				
	255 自動車部品	5,597	420	195	225	5,177	569	4,608
	261 産業機械	2,991	1,019	392	627	1,972	169	1,803
	262 電気機械	15,538	4,612		4,612	10,926		10,926
	264 事務用機器	19				19	19	
	281 セメント	102	102		102			
	301 窯業品	2,428	66		66	2,362	2,308	54
	321 その他の石油	35	35	35				
	324 その他石油製品	43	43		43			

（単位：フレート・トン）

国名	品 種 名	貨物数量							
		計	外買計	輸 出	輸 入	国際フィーダー計	移 出	移 入	
ベトナム	331 コークス	132	132		132				
	351 化学薬品	26,639	16,579		16,579	10,060		10,060	
	361 化学肥料	54	19		19	35	35		
	371 染料・塗料・合成樹脂・その他化学工業品	25,530	19,801	5,708	14,093	5,729		5,729	
	381 紙・パルプ	406	364	296	68	42	42		
	391 糸及び紡績半製品	2,160	1,629		1,629	531		531	
	401 その他繊維工業品	366	291	106	185	75		75	
	411 砂糖	696	635		635	61		61	
	421 製造食品	11,551	6,662	72	6,590	4,889	1,175	3,714	
	422 飲料	321	299		299	22		22	
	425 その他食料工業品	169	169		169				
	441 衣服・身廻品・はきもの	1,794	1,047	106	941	747	105	642	
	442 文房具・運動娯楽用品・楽器	388	350	350		38		38	
	443 家具装備品	3,280	770	35	735	2,510	1,845	665	
	444 その他日用品	1,684	1,614	1,567	47	70	70		
	451 ゴム製品	33,694	7,621	6,056	1,565	26,073	17,894	8,179	
	461 木製品	128				128	128		
	471 その他製造工業品	332	35	35		297		297	
	481 金属くず	2,953	2,953	2,183	770				
	491 再利用資材	1,325	1,104	1,047	57	221	221		
	501 動植物性製造飼肥料	3,794	3,754	306	3,448	40	18	22	
	521 輸送用容器	1,673	818	588	230	855	855		
	541 分類不能のもの	564	177	177		387	353	34	
		計	228,483	131,861	56,000	75,861	96,622	39,636	56,986
		31 野菜・果物	839	148		148	691		691
		41 綿花	442	442		442			
		71 その他畜産品	178	178	178				
		81 水産品	23,207	4,204	2,980	1,224	19,003	16,010	2,993
		91 原木	66				66		66
		92 製材	1,823	1,114		1,114	709		709
		101 樹脂類	489	110		110	379		379
		112 その他林産品	2,214	2,214		2,214			
		121 薪炭	2,563	2,528		2,528	35		35
		161 砂利・砂	41	41		41			
		162 石材	6,391	5,797		5,797	594		594
		211 非金属鉱物	220	220	88	132			
		221 鉄鋼	213	213		213			
	222 鋼材	5,346	4,469	2,937	1,532	877		877	
	231 非鉄金属	9,903	2,678	112	2,566	7,225		7,225	
	241 金属製品	2,971	1,681	417	1,264	1,290		1,290	
	252 完成自動車	704	704	704					
	253 その他輸送用車両	1,047	1,047	1,047					
	255 自動車部品	3,527	1,377	691	686	2,150	466	1,684	
	256 その他輸送機械	528	528	528					
	261 産業機械	21,783	6,910	5,305	1,605	14,873	150	14,723	
	262 電気機械	2,243	1,258	35	1,223	985	122	863	
	263 測量・光学・医療用機械	124	124	124					
	265 その他機械	495	377	377		118	70	48	
	271 陶磁器	194				194		194	
	291 ガラス類	25	25		25				
	301 窯業品	231	231		231				
	331 コークス	268	268		268				
	341 石炭製品	268	268		268				
	351 化学薬品	3,956	3,902		3,902	54		54	
	361 化学肥料	9,850	1,329	1,079	250	8,521	8,521		
	371 染料・塗料・合成樹脂・その他化学工業品	7,003	6,354	159	6,195	649		649	
	381 紙・パルプ	9,388	9,317	9,317		71	71		
	391 糸及び紡績半製品	512	467		467	45		45	
	401 その他繊維工業品	180	119		119	61		61	
	411 砂糖	40	40		40				
	421 製造食品	4,604	2,569	242	2,327	2,035	1,466	569	
	422 飲料	289	13		13	276		276	
	425 その他食料工業品	128	128		128				
	431 がん具	221	139		139	82		82	
	441 衣服・身廻品・はきもの	16,023	8,247		8,247	7,776	79	7,697	
	442 文房具・運動娯楽用品・楽器	1,847	1,303	15	1,288	544	26	518	
	443 家具装備品	22,119	9,343	36	9,307	12,776		12,776	
	444 その他日用品	1,981	1,896	636	1,260	85		85	
	451 ゴム製品	3,138	381		381	2,757	1,474	1,283	
	461 木製品	2,147	2,147	212	1,935				
	471 その他製造工業品	3,172	915	35	880	2,257	2,159	98	

仙台塩釜港（仙台港区）

（単位：フレート・トン）

国名	品名	貨物数量							
		計	外買計	輸出	輸入	国際フィーダー計	移出	移入	
インドネシア	481 金属くず	1,724	1,249	1,249		475	475		
	491 再利用資材	27,450	25,520	25,116	404	1,930	1,930		
	501 動植物性製造飼肥料	5,599	3,630	302	3,328	1,969	1,874	95	
	511 廃棄物	106	106	106					
	512 廃土砂	92	92		92				
	521 輸送用容器	14,891	12,736	1,775	10,961	2,155	2,038	117	
	531 取合せ品	1,338	569	57	512	769	722	47	
	541 分類不能のもの	2,342	196	141	55	2,146	1,983	163	
		計	156,327	96,066	18,635	77,431	60,261	33,890	26,371
	71 その他畜産品	22	22		22				
	81 水産品	7,000	1,744	128	1,616	5,256	5,053	203	
	92 製材	2,750	2,486		2,486	264	18	246	
	101 樹脂類	15,074	8,445		8,445	6,629		6,629	
	111 木材チップ	388	388		388				
	112 その他林産品	137	137		137				
	121 薪炭	5,260	3,093		3,093	2,167		2,167	
	211 非金属鉱物	2,922	363	363		2,559	2,559		
	221 鉄鋼	35				35	35		
	222 鋼材	9,863	824	824		9,039	9,039		
	231 非鉄金属	133				133	133		
	241 金属製品	4,584	1,097	77	1,020	3,487	3,467	20	
	253 その他輸送用車両	352	93		93	259		259	
	255 自動車部品	4,006	584	354	230	3,422	3,062	360	
	256 その他輸送機械	41	41		41				
	261 産業機械	5,999	3,970	223	3,747	2,029	196	1,833	
	262 電気機械	1,773	695		695	1,078		1,078	
	291 ガラス類	67	67		67				
	341 石炭製品	635	582		582	53		53	
	351 化学薬品	483	483	18	465				
	361 化学肥料	60	60		60				
	371 染料・塗料・合成樹脂・その他化学工業品	3,917	3,030	177	2,853	887	427	460	
	381 紙・パルプ	30,260	27,916	702	27,214	2,344	318	2,026	
	391 糸及び紡績半製品	304	199	176	23	105	38	67	
	401 その他繊維工業品	76	76		76				
	411 砂糖	44	44		44				
	421 製造食品	2,049	2,003	20	1,983	46	46		
	425 その他食料工業品	855	855		855				
	441 衣服・身廻り品・はきもの	1,599	460		460	1,139		1,139	
	442 文房具・運動娯楽用品・楽器	636	530		530	106		106	
	443 家具装備品	1,027	317		317	710	252	458	
	444 その他日用品	11,802	9,082	725	8,357	2,720	49	2,671	
	451 ゴム製品	8,384	1,536		1,536	6,848	987	5,861	
	461 木製品	10,376	9,798		9,798	578		578	
	471 その他製造工業品	160	160	106	54				
	481 金属くず	1,714	1,614	1,574	40	100	40	60	
	491 再利用資材	20,982	13,168	13,168		7,814	7,766	48	
	501 動植物性製造飼肥料	20	20		20				
	521 輸送用容器	503	84		84	419	370	49	
	541 分類不能のもの	35				35	35		
		計	92,524	18,192	10,752	7,440	74,332	13,979	60,353
	11 麦	1,920				1,920		1,920	
	23 豆類	816	305		305	511		511	
	31 野菜・果物	49				49		49	
	51 その他農産品	44	44		44				
81 水産品	625				625		625		
91 原木	68	33		33	35		35		
92 製材	38,550	5,199		5,199	33,351		33,351		
112 その他林産品	300				300	18	282		
211 非金属鉱物	1,326				1,326		1,326		
231 非鉄金属	18				18		18		
255 自動車部品	140				140	140			
261 産業機械	18				18		18		
262 電気機械	140				140		140		
301 窯業品	98				98		98		
351 化学薬品	3,316	180		180	3,136		3,136		
371 染料・塗料・合成樹脂・その他化学工業品	369				369		369		
381 紙・パルプ	159	88		88	71		71		
391 糸及び紡績半製品	37				37		37		
421 製造食品	360				360		360		
425 その他食料工業品	35				35	35			
カナダ									

（単位：フレート・トン）

国名	品 種 名	貨物数量						
		計	外資計	輸 出	輸 入	国際フィーダー計	移 出	移 入
マレーシア	442 文房具・運動娯楽用品・楽器	35				35		35
	443 家具装備品	50				50		50
	451 ゴム製品	24,538	10,752	10,752		13,786	13,786	
	461 木製品	8,306	1,135		1,135	7,171		7,171
	491 再利用資材	636				636		636
	501 動植物性製造飼肥料	10,542	456		456	10,086		10,086
	541 分類不能のもの	29				29		29
	計	95,365	71,726	40,753	30,973	23,639	13,435	10,204
	71 その他畜産品	84	84		84			
	81 水産品	2,589	303	171	132	2,286	2,206	80
	92 製材	300	191		191	109		109
	101 樹脂類	7,672	5,224		5,224	2,448		2,448
	121 薪炭	275				275		275
	151 金属鉱	481	481	481				
	191 石灰石	102	102		102			
	211 非金属鉱物	2,357	2,357		2,357			
	221 鉄鋼	177	177	177				
	222 鋼材	101	40	40		61	61	
	231 非鉄金属	2,329	1,723	1,694	29	606	606	
	241 金属製品	2,655	2,617	2,479	138	38		38
	252 完成自動車	44	44	44				
	255 自動車部品	10,445	7,249	6,827	422	3,196	1,783	1,413
	261 産業機械	384	384	208	176			
	262 電気機械	2,155	1,261	927	334	894		894
	263 測量・光学・医療用機械	902	354	354		548		548
	265 その他機械	468	468		468			
	291 ガラス類	3,829	3,812	3,812		17	17	
	301 窯業品	123	41		41	82		82
	321 その他の石油	88	88		88			
	324 その他石油製品	38	38		38			
	341 石炭製品	915	623		623	292		292
	351 化学薬品	168	110		110	58		58
	361 化学肥料	101	101		101			
	371 染料・塗料・合成樹脂・その他化学工業品	18,658	16,007	1,354	14,653	2,651	441	2,210
	381 紙・パルプ	302	236	236		66		66
	411 砂糖	24	24		24			
	421 製造食品	248	248		248			
	431 がん具	490	490		490			
	441 衣服・身廻品・はきもの	1,243	586	130	456	657	487	170
	442 文房具・運動娯楽用品・楽器	536	302		302	234		234
	443 家具装備品	887	800	168	632	87		87
	444 その他日用品	992	847	847		145		145
	451 ゴム製品	9,713	2,405	1,997	408	7,308	6,714	594
	461 木製品	3,557	3,096		3,096	461		461
	471 その他製造工業品	765	412	406	6	353	353	
	481 金属くず	18,006	17,476	17,476		530	530	
	491 再利用資材	704	501	501		203	203	
511 廃棄物	149	149	149					
521 輸送用容器	240	240	240					
531 取合せ品	34				34	34		
541 分類不能のもの			35					
計	128,403	233		233	128,170	29,617	98,553	
11 麦	1,416				1,416		1,416	
21 米	36				36	36		
24 その他雑穀	120				120		120	
31 野菜・果物	216				216		216	
51 その他農産品	215				215		215	
81 水産品	6,214				6,214	1,642	4,572	
92 製材	1,059				1,059		1,059	
101 樹脂類	670				670		670	
121 薪炭	281				281		281	
162 石材	2,204				2,204		2,204	
211 非金属鉱物	3,221				3,221	1,103	2,118	
221 鉄鋼	461				461		461	
222 鋼材	587				587		587	
231 非鉄金属	380				380		380	
241 金属製品	1,783				1,783	22	1,761	
253 その他輸送用車両	57				57		57	
255 自動車部品	2,622	62		62	2,560	88	2,472	
261 産業機械	2,221				2,221	457	1,764	
台湾								

仙台塩釜港（仙台港区）

（単位：フレート・トン）

国名	品名	貨物数量							
		計	外買計	輸出	輸入	国際フィーダー計	移出	移入	
フィリピン	262 電気機械	4,757				4,757	23	4,734	
	265 その他機械	115				115		115	
	291 ガラス類	216				216		216	
	301 窯業品	22				22		22	
	324 その他石油製品	244				244		244	
	331 コークス	5,771				5,771		5,771	
	351 化学薬品	1,186				1,186	64	1,122	
	361 化学肥料	339				339	178	161	
	371 染料・塗料・合成樹脂・その他化学工業品	8,982	171		171	8,811	323	8,488	
	381 紙・パルプ	18,130				18,130	18,062	68	
	391 糸及び紡績半製品	275				275		275	
	401 その他繊維工業品	3,123				3,123	140	2,983	
	421 製造食品	1,760				1,760	777	983	
	422 飲料	72				72	35	37	
	423 水	212				212		212	
	441 衣服・身廻り品・はきもの	961				961		961	
	442 文房具・運動娯楽用品・楽器	363				363		363	
	443 家具装備品	711				711		711	
	444 その他日用品	472				472	175	297	
	451 ゴム製品	4,026				4,026	2,396	1,630	
	461 木製品	46,190				46,190		46,190	
	471 その他製造工業品	454				454	71	383	
	481 金属くず	2,068				2,068	2,046	22	
	491 再利用資材	3,395				3,395	1,742	1,653	
	501 動植物性製造飼肥料	467				467		467	
	521 輸送用容器	145				145	75	70	
	531 取合せ品	35				35	35		
	541 分類不能のもの	149				149	127	22	
		計	81,716	16,875	13,275	3,600	64,841	17,662	47,179
	51 その他農産品	177				177		177	
	81 水産品	3,605	193	193		3,412	3,357	55	
	121 薪炭	35				35		35	
	222 鋼材	1,623				1,623		1,623	
	231 非鉄金属	114				114		114	
	241 金属製品	95				95	35	60	
	253 その他輸送用車両	18				18	18		
	255 自動車部品	4,028	202	202		3,826	1,821	2,005	
	261 産業機械	4,635	247	247		4,388	85	4,303	
	262 電気機械	14,163	39		39	14,124		14,124	
	265 その他機械	260	232		232	28		28	
	371 染料・塗料・合成樹脂・その他化学工業品	97	97		97				
	391 糸及び紡績半製品	2,044				2,044	177	1,867	
	401 その他繊維工業品	177				177		177	
421 製造食品	386				386	335	51		
422 飲料	18				18	18			
441 衣服・身廻り品・はきもの	1,410	156		156	1,254	950	304		
443 家具装備品	1,058	467		467	591	35	556		
444 その他日用品	1,896	212	212		1,684	107	1,577		
451 ゴム製品	7,399				7,399	7,115	284		
461 木製品	23,494	5,352	4,979	373	18,142	177	17,965		
471 その他製造工業品	1,809	53	53		1,756		1,756		
481 金属くず	79				79	79			
491 再利用資材	53	53	53						
501 動植物性製造飼肥料	20	20		20					
521 輸送用容器	12,432	9,517	7,301	2,216	2,915	2,823	92		
541 分類不能のもの	591	35	35		556	530	26		
	計	44,424	32,814	11,592	21,222	11,610	9,716	1,894	
81 水産品	8,124	7,948		7,948	176		176		
91 原木	273	273		273					
92 製材	11,203	10,391		10,391	812		812		
111 木材チップ	1,679	1,527		1,527	152		152		
112 その他林産品	49	49		49					
241 金属製品	140	140	140						
252 完成自動車	35				35	35			
255 自動車部品	2,633	2,633	2,633						
351 化学薬品	18	18	18						
371 染料・塗料・合成樹脂・その他化学工業品	43	43	43						
451 ゴム製品	18,478	8,758	8,758		9,720	9,681	39		
461 木製品	1,089	952		952	137		137		
481 金属くず	543				543		543		
	計	44,424	32,814	11,592	21,222	11,610	9,716	1,894	

（単位：フレート・トン）

国名	品名	貨物数量						
		計	外買計	輸出	輸入	国際フィーダー計	移出	移入
オーストラリア	491 再利用資材	82	82		82			
	531 取合せ品	35				35		35
	計	59,409	21,075	21,031	44	38,334	22,425	15,909
	11 麦	1,378				1,378		1,378
	51 その他農産品	371				371		371
	81 水産品	141				141	141	
	222 鋼材	44	44		44			
	241 金属製品	476				476		476
	261 産業機械	1,040				1,040		1,040
	262 電気機械	177				177	177	
	381 紙・パルプ	1,088				1,088	1,088	
	422 飲料	69				69		69
	441 衣服・身廻り品・はきもの	212				212		212
	444 その他日用品	57	57	57				
451 ゴム製品	41,923	20,974	20,974		20,949	20,949		
481 金属くず	89				89	70	19	
501 動植物性製造飼肥料	12,344				12,344		12,344	
オランダ	計	92,149	10,511	3,006	7,505	81,638	67,511	14,127
11 麦	1,213				1,213		1,213	
31 野菜・果物	288	35			35	253	253	
51 その他農産品	44	44			44			
71 その他畜産品	24				24	24		
81 水産品	4,733	1,672		1,672	3,061		3,061	
92 製材	1,786				1,786		1,786	
111 木材チップ	812				812		812	
112 その他林産品	106				106		106	
162 石材	34				34		34	
201 原塩	70	70			70			
211 非金属鉱物	229	35			35	194	194	
221 鉄鋼	340				340		340	
222 鋼材	41				41		41	
241 金属製品	243	85			85	158	158	
253 その他輸送用車両	18				18		18	
255 自動車部品	9,134				9,134	9,134		
261 産業機械	12				12		12	
262 電気機械	18,264				18,264	18,255	9	
265 その他機械	82	53	53		29	29		
281 セメント	74	21			53		53	
291 ガラス類	76				76		76	
301 窯業品	111				111		111	
351 化学薬品	4,179	3,975			204		204	
371 染料・塗料・合成樹脂・その他化学工業品	1,119	574	106		468	158	387	
381 紙・パルプ	3,872	635	635		3,237	3,237		
401 その他繊維工業品	739	669			669	70	70	
421 製造食品	2,700	120			2,580	71	2,509	
422 飲料	203	8			195	88	107	
441 衣服・身廻り品・はきもの	33				33		33	
451 ゴム製品	39,022	2,495	2,212		283	36,527	36,492	
461 木製品	1,057				1,057		1,057	
471 その他製造工業品	142				142		142	
501 動植物性製造飼肥料	321	20			20	301	301	
521 輸送用容器	1,005				1,005		1,005	
531 取合せ品	23				23	23		
中国(ホンコン)	計	34,737	22,152	4,076	18,076	12,585	5,023	7,562
21 米	867	430	430		437	437		
71 その他畜産品	4,184	18	18		4,166	4,166		
81 水産品	765	175	151	24	590	90	500	
92 製材	92	92			92			
151 金属鉱	44				44	44		
211 非金属鉱物	281	20		20	261		261	
222 鋼材	160	26			26	134	134	
231 非鉄金属	533	533	44	489				
241 金属製品	151	139		139	12		12	
261 産業機械	1,079	1,054	228	826	25		25	
262 電気機械	4,760	4,404		4,404	356	14	342	
271 陶磁器	363	363		363				
301 窯業品	43	43		43				
351 化学薬品	172	154		154	18		18	
361 化学肥料	254	254		254				

仙台塩釜港（仙台港区）

（単位：フレート・トン）

国名	品 種 名	貨物数量							
		計	外買計	輸 出	輸 入	国際フィーダー計	移 出	移 入	
アラブ首長国	371 染料・塗料・合成樹脂・その他化学工業品	1,680	1,633	18	1,615	47	18	29	
	381 紙・パルプ	1,367	661		661	706		706	
	391 糸及び紡績半製品	147				147		147	
	401 その他繊維工業品	616	616	616					
	421 製造食品	30				30	30		
	441 衣服・身廻品・はきもの	1,558	327	71	256	1,231		1,231	
	443 家具装備品	3,655	1,516		1,516	2,139	5	2,134	
	444 その他日用品	8,411	6,247		6,247	2,164	141	2,023	
	451 ゴム製品	2,306	2,306	2,059	247				
	461 木製品	457	439	18	421	18	18		
	471 その他製造工業品	50	25	25		25	25		
	481 金属くず	398	398	398					
	491 再利用資材	59	41		41	18	18		
	531 取合せ品	17				17	17		
	541 分類不能のもの	238	238		238				
		計	28,969	23,050	22,520	530	5,919	3,694	2,225
	252 完成自動車	6,760	6,760	6,760					
	255 自動車部品	297	35	35		262	262		
	301 窯業品	35				35	35		
	371 染料・塗料・合成樹脂・その他化学工業品	2,898	673	161	512	2,225		2,225	
401 その他繊維工業品	18	18		18					
441 衣服・身廻品・はきもの	44				44	44			
451 ゴム製品	15,167	12,434	12,434		2,733	2,733			
481 金属くず	3,432	3,130	3,130		302	302			
491 再利用資材	318				318	318			
	計	85,804	740	158	582	85,064	1,544	83,520	
シンガポール	11 麦	2,340				2,340		2,340	
	21 米	175				175	175		
	31 野菜・果物	509				509		509	
	51 その他農産品	1,001				1,001		1,001	
	71 その他畜産品	35				35		35	
	81 水産品	5,841	90	18	72	5,751	822	4,929	
	91 原木	98				98		98	
	92 製材	2,945				2,945		2,945	
	101 樹脂類	9,519				9,519		9,519	
	111 木材チップ	43				43		43	
	121 薪炭	1,580				1,580		1,580	
	131 石炭	67				67		67	
	151 金属鉱	22				22		22	
	211 非金属鉱物	547				547		547	
	221 鉄鋼	894				894		894	
	222 鋼材	628				628		628	
	231 非鉄金属	18				18		18	
	241 金属製品	101				101		101	
	253 その他輸送用車両	141				141		141	
	255 自動車部品	6,215				6,215		6,215	
	261 産業機械	8,204				8,204		8,204	
	262 電気機械	154	27		27	127	20	107	
	265 その他機械	35				35		35	
	291 ガラス類	198				198		198	
	301 窯業品	645				645		645	
	324 その他石油製品	67				67		67	
	341 石炭製品	18				18		18	
	351 化学薬品	542	70	70		472		472	
	371 染料・塗料・合成樹脂・その他化学工業品	4,140	252	70	182	3,888		3,888	
	381 紙・パルプ	265				265		265	
	391 糸及び紡績半製品	5,341				5,341		5,341	
	401 その他繊維工業品	99				99		99	
	421 製造食品	6,217	36		36	6,181	18	6,163	
	422 飲料	446				446		446	
	423 水	955				955		955	
	425 その他食料工業品	105				105		105	
	431 がん具	18				18		18	
	441 衣服・身廻品・はきもの	2,879				2,879		2,879	
	442 文房具・運動娯楽用品・楽器	299				299	22	277	
	443 家具装備品	189				189		189	
	444 その他日用品	6,302				6,302		6,302	
	451 ゴム製品	5,112	265		265	4,847	398	4,449	
	461 木製品	5,031				5,031		5,031	
	471 その他製造工業品	605				605	53	552	

（単位：フレート・トン）

国名	品名	貨物数量						
		計	外貨計	輸出	輸入	国際フィーダー計	移出	移入
ドイツ	481 金属くず	82				82		82
	501 動植物性製造飼肥料	4,937				4,937		4,937
	521 輸送用容器	20				20	20	
	531 取合せ品	38				38	16	22
	541 分類不能のもの	142				142		142
	計	70,166	6,971	1,725	5,246	63,195	42,492	20,703
	11 麦	1,903	35		35	1,868		1,868
	71 その他畜産品	343	187		187	156	156	
	81 水産品	3,103	1,994		1,994	1,109		1,109
	91 原木	75				75		75
	92 製材	6,809	1,749		1,749	5,060	35	5,025
	101 樹脂類	41				41		41
	112 その他林産品	166				166		166
	161 砂利・砂	26				26		26
	162 石材	182				182		182
	211 非金属鉱物	483				483		483
	221 鉄鋼	234				234		234
	222 鋼材	5,526	274		274	5,252		5,252
	231 非鉄金属	30				30		30
	241 金属製品	206	188		188	18		18
	251 鉄道車両	35				35		35
	255 自動車部品	12,204	47		47	12,157	11,921	236
	256 その他輸送機械	278				278	278	
	261 産業機械	1,192	22		22	1,170	43	1,127
	262 電気機械	948	296	25	271	652	490	162
	265 その他機械	288	37		37	251	83	168
	291 ガラス類	24				24		24
	351 化学薬品	163				163		163
	371 染料・塗料・合成樹脂・その他化学工業品	3,220				3,220	2,368	852
	381 紙・パルプ	776	120		120	656		656
	421 製造食品	35				35		35
	422 飲料	678				678		678
	431 かん具	230				230	212	18
441 衣服・身廻品・はきもの	458				458		458	
442 文房具・運動娯楽用品・楽器	74				74	74		
443 家具装備品	106				106		106	
451 ゴム製品	28,570	1,673	1,673		26,897	26,762	135	
461 木製品	1,363	322		322	1,041		1,041	
471 その他製造工業品	107				107	28	79	
521 輸送用容器	176				176		176	
541 分類不能のもの	114	27	27		87	42	45	
計	32,236	1,423	74	1,349	30,813	27,150	3,663	
11 麦	3,716	71		71	3,645		3,645	
252 完成自動車	140				140	140		
261 産業機械	53	53		53				
351 化学薬品	74	56		56	18		18	
371 染料・塗料・合成樹脂・その他化学工業品	280	280		280				
443 家具装備品	88	88		88				
451 ゴム製品	26,936	74	74		26,862	26,862		
461 木製品	260	260		260				
471 その他製造工業品	170	170		170				
491 再利用資材	212	212		212				
512 廃土砂	159	159		159				
531 取合せ品	148				148	148		
計	196,324	123,870	40,682	83,188	72,454	44,799	27,655	
31 野菜・果物	35	35		35				
71 その他畜産品	22	22		22				
81 水産品	7,726	1,954	128	1,826	5,772	5,088	684	
92 製材	2,750	2,486		2,486	264	18	246	
101 樹脂類	15,074	8,445		8,445	6,629		6,629	
111 木材チップ	388	388		388				
112 その他林産品	137	137		137				
121 薪炭	5,339	3,093		3,093	2,246		2,246	
211 非金属鉱物	2,940	381	381		2,559	2,559		
221 鉄鋼	4,122	3,730		3,730	392	35	357	
222 鋼材	9,964	925	925		9,039	9,039		
231 非鉄金属	133				133	133		
241 金属製品	5,240	1,700	680	1,020	3,540	3,520	20	
253 その他輸送用車両	522	263		263	259		259	

国名	品 種 名	貨物数量						
		計	外買計	輸 出	輸 入	国際フィーダー計	移 出	移 入
	255 自動車部品	4,006	584	354	230	3,422	3,062	360
	256 その他輸送機械	41	41		41			
	261 産業機械	6,345	4,281	223	4,058	2,064	231	1,833
	262 電気機械	1,837	695		695	1,142	64	1,078
	291 ガラス類	67	67		67			
	301 窯業品	353	353		353			
	321 その他の石油	35	35	35				
	324 その他石油製品	18	18	18				
	341 石炭製品	635	582		582	53		53
	351 化学薬品	545	510	36	474	35	35	
	361 化学肥料	60	60		60			
	371 染料・塗料・合成樹脂・その他化学工業品	3,935	3,030	177	2,853	905	445	460
	381 紙・パルプ	60,209	48,979	21,765	27,214	11,230	9,204	2,026
	391 糸及び紡績半製品	348	199	176	23	149	82	67
	401 その他繊維工業品	207	140		140	67		67
	411 砂糖	44	44		44			
	421 製造食品	2,860	2,680	20	2,660	180	46	134
	425 その他食料工業品	855	855		855			
	441 衣服・身廻品・はきもの	2,117	565		565	1,552	352	1,200
	442 文房具・運動娯楽用品・楽器	636	530		530	106		106
	443 家具装備品	1,063	353		353	710	252	458
	444 その他日用品	11,802	9,082	725	8,357	2,720	49	2,671
	451 ゴム製品	8,626	1,672	79	1,593	6,954	1,093	5,861
	461 木製品	10,376	9,798		9,798	578		578
	471 その他製造工業品	160	160	106	54			
	481 金属くず	1,843	1,708	1,668	40	135	75	60
	491 再利用資材	21,017	13,168	13,168		7,849	7,801	48
	501 動植物性製造飼肥料	125	20		20	105		105
	521 輸送用容器	1,714	84		84	1,630	1,581	49
	541 分類不能のもの	53	18	18		35	35	
イタリア	計	50,280	5,764	2,597	3,167	44,516	38,958	5,558
	31 野菜・果物	212	212		212			
	51 その他農産品	22	22		22			
	92 製材	237				237		237
	222 鋼材	2,018	1,277	53	1,224	741		741
	241 金属製品	53	53	53				
	261 産業機械	864	175		175	689	689	
	262 電気機械	49	49		49			
	271 陶磁器	55	55		55			
	421 製造食品	1,144	1,108		1,108	36		36
	422 飲料	174	152		152	22		22
	423 水	112	112		112			
	443 家具装備品	58	58		58			
	451 ゴム製品	40,760	2,491	2,491		38,269	38,269	
	501 動植物性製造飼肥料	4,522				4,522		4,522
諸国	計	15,523	9,691	54	9,637	5,832	5,692	140
	92 製材	140				140		140
	451 ゴム製品	5,746	54	54		5,692	5,692	
	521 輸送用容器	9,637	9,637		9,637			
メキシコ	計	27,826	19,720	19,720		8,106	7,549	557
	222 鋼材	6				6		6
	262 電気機械	9				9	9	
	263 測量・光学・医療用機械	36				36	36	
	281 セメント	400				400		400
	301 窯業品	24				24		24
	421 製造食品	22				22		22
	422 飲料	35				35		35
	441 衣服・身廻品・はきもの	70				70		70
	442 文房具・運動娯楽用品・楽器	20				20	20	
	451 ゴム製品	27,191	19,720	19,720		7,471	7,471	
	541 分類不能のもの	13				13	13	
フィンランド	計	21,603	2,066		2,066	19,537	1,419	18,118
	92 製材	8,243	807		807	7,436		7,436
	111 木材チップ	126				126		126
	222 鋼材	106	53		53	53		53
	261 産業機械	102	102		102			
	451 ゴム製品	1,454				1,454	1,419	35
	461 木製品	11,572	1,104		1,104	10,468		10,468

（単位：フレート・トン）

国名	品名	貨物数量						
		計	外貿計	輸出	輸入	国際フェーダー計	移出	移入
チリ	計	20,287	1,812	749	1,063	18,475	1,331	17,144
	31 野菜・果物	517				517		517
	81 水産品	5,296	907	35	872	4,389		4,389
	221 鉄鋼	12,017	170		170	11,847		11,847
	421 製造食品	35				35		35
	422 飲料	356				356		356
	443 家具装備品	21	21		21			
	451 ゴム製品	1,974	714	714		1,260	1,260	
471 その他製造工業品	71				71	71		
フランス	計	16,504	820	369	451	15,684	10,000	5,684
	11 麦	2,046				2,046		2,046
	81 水産品	35	35	35				
	111 木材チップ	71				71		71
	261 産業機械	18				18		18
	291 ガラス類	35	35		35			
	371 染料・塗料・合成樹脂・その他化学工業品	270	20		20	250		250
	422 飲料	560	64		64	496		496
	423 水	328	328		328			
	443 家具装備品	36	4		4	32	32	
	451 ゴム製品	10,302	334	334		9,968	9,968	
	461 木製品	51				51		51
	521 輸送用容器	2,752				2,752		2,752
サウジアラビア	計	12,644	7,753	7,577	176	4,891	1,370	3,521
	241 金属製品	133	27	27		106		106
	351 化学薬品	267	176		176	91		91
	371 染料・塗料・合成樹脂・その他化学工業品	3,324				3,324		3,324
	421 製造食品	81	81	81				
	451 ゴム製品	8,758	7,388	7,388		1,370	1,370	
541 分類不能のもの	81	81	81					
スリランカ	計	1,937	668	35	633	1,269	32	1,237
	81 水産品	35	35	35				
	351 化学薬品	103	103		103			
	391 糸及び紡績半製品	18				18		18
	421 製造食品	1,749	530		530	1,219		1,219
451 ゴム製品	32				32	32		
クウェート	計	9,183	7,960	7,960		1,223	1,223	
	451 ゴム製品	9,183	7,960	7,960		1,223	1,223	
ルーマニア	計	3,935	3,010		3,010	925		925
	92 製材	730	516		516	214		214
	253 その他輸送用車両	70	70		70			
	461 木製品	3,135	2,424		2,424	711		711
日本(東京都)	計	56				56	56	
	451 ゴム製品	56				56	56	
ポーランド	計	15,519	1,311		1,311	14,208	10,164	4,044
	11 麦	371				371		371
	91 原木	77	77		77			
	92 製材	549	431		431	118		118
	255 自動車部品	115	115		115			
	261 産業機械	504	486		486	18		18
	262 電気機械	149	114		114	35		35
	381 紙・パルプ	44	44		44			
	441 衣服・身廻り品・はきもの	1,390				1,390		1,390
	451 ゴム製品	10,164				10,164	10,164	
	461 木製品	2,156	44		44	2,112		2,112
ニュージーランド	計	3,923	605	605		3,318	1,144	2,174
	81 水産品	556	35	35		521	140	381
	112 その他林産品	204				204		204
	381 紙・パルプ	93	93	93				
	421 製造食品	163				163		163
	451 ゴム製品	1,481	477	477		1,004	1,004	
461 木製品	1,426				1,426		1,426	
ギリシャ	計	7,284	1,338	1,229	109	5,946	5,946	

仙台塩釜港（仙台港区）

（単位：フレート・トン）

国名	品 種 名	貨物数量						
		計	外買計	輸 出	輸 入	国際フィーダー計	移 出	移 入
南アフリカ	231 非鉄金属	18	18		18			
	441 衣服・身廻品・はきもの	44	44		44			
	451 ゴム製品	7,175	1,229	1,229		5,946	5,946	
	501 動植物性製造飼肥料	47	47		47			
	計	1,766				1,766	1,766	
	81 水産品	140				140	140	
	252 完成自動車	1,327				1,327	1,327	
エジプト	421 製造食品	71				71	71	
	451 ゴム製品	228				228	228	
	計	9,499	2,541	2,541		6,958	6,852	106
	81 水産品	7,933	1,943	1,943		5,990	5,990	
	255 自動車部品	70	70	70				
	261 産業機械	211	105	105		106		106
	451 ゴム製品	1,215	423	423		792	792	
ガーナ	481 金属くず	70				70	70	
	計	529				529	529	
	81 水産品	495				495	495	
スウェーデン	451 ゴム製品	34				34	34	
	計	10,906	33		33	10,873	6,901	3,972
	92 製材	3,930				3,930		3,930
	261 産業機械	33	33		33			
	451 ゴム製品	6,901				6,901	6,901	
スペイン	461 木製品	42				42		42
	計	8,164	2,336	190	2,146	5,828	3,665	2,163
	253 その他輸送用車両	92	92		92			
	301 窯業品	76				76		76
	361 化学肥料	49				49		49
	371 染料・塗料・合成樹脂・その他化学工業品	377	331		331	46		46
	421 製造食品	230	139		139	91		91
	422 飲料	1,304	1,225		1,225	79		79
	423 水	90	90		90			
	451 ゴム製品	3,855	190	190		3,665	3,665	
	461 木製品	50	50		50			
ペルー	471 その他製造工業品	219	219		219			
	501 動植物性製造飼肥料							1,822
	計	3,191	546	408	138	2,645		2,645
	31 野菜・果物	22				22		22
タンザニア	81 水産品	2,761	138		138	2,623		2,623
	451 ゴム製品	408	408	408				
	計	3,198	35	35		3,163	3,163	
ウクライナ	81 水産品	2,193	35	35		2,158	2,158	
	252 完成自動車	952				952	952	
	441 衣服・身廻品・はきもの	53				53	53	
スロベニア	計	1,265				1,265	1,265	
	451 ゴム製品	1,265				1,265	1,265	
パキスタン	計	2,388	1,019		1,019	1,369	627	742
	91 原木	46	46		46			
	92 製材	1,491	833		833	658		658
	451 ゴム製品	627				627	627	
	461 木製品	224	140		140	84		84
トルコ	計	2,708	2,517	439	2,078	191	191	
	211 非金属鉱物	2,030	2,030		2,030			
	241 金属製品	61	61	61				
	255 自動車部品	35	35	35				
	371 染料・塗料・合成樹脂・その他化学工業品	139				139	139	
	443 家具装備品	100	100	52	48			
トルコ	444 その他日用品	343	291	291		52	52	
	計	5,793	2,108	1,383	725	3,685	3,341	344
	211 非金属鉱物	247				247		247
231 非鉄金属	53	53		53				
241 金属製品	51	51		51				

（単位：フレート・トン）

国名	品名	貨物数量						
		計	外買計	輸出	輸入	国際フィーダー計	移出	移入
日本(神奈川県)	253 その他輸送用車両	76				76		76
	255 自動車部品	58	58		58			
	371 染料・塗料・合成樹脂・その他化学工業品	477	477		477			
	421 製造食品	107	86		86	21		21
	451 ゴム製品	4,724	1,383	1,383		3,341	3,341	
	計	2,498				2,498	1,151	1,347
	41 綿花	853				853		853
	81 水産品	35				35		35
	241 金属製品	18				18	18	
	252 完成自動車	247				247	247	
	255 自動車部品	35				35	35	
	261 産業機械	18				18		18
	291 ガラス類	20				20	20	
	301 窯業品	141				141	141	
	324 その他石油製品	20				20	20	
	361 化学肥料	18				18	18	
	422 飲料	282				282		282
451 ゴム製品	141				141		141	
461 木製品	18				18		18	
471 その他製造工業品	282				282	282		
521 輸送用容器	370				370	370		
計	2,626				2,626	1,404	1,222	
エクアドル	31 野菜・果物	695				695		695
	81 水産品	141				141		141
	391 糸及び紡績半製品	386				386		386
	451 ゴム製品	1,404				1,404	1,404	
	計	4,592	424	424		4,168	4,168	
ナイジェリア	81 水産品	4,592	424	424		4,168	4,168	
	計	8,588	36		36	8,552	6,953	1,599
デンマーク	71 その他畜産品	264				264		264
	81 水産品	1,134				1,134		1,134
	222 鋼材	12				12		12
	261 産業機械	1,207				1,207	1,207	
	262 電気機械	4				4		4
	443 家具装備品	36	36		36			
	451 ゴム製品	5,746				5,746	5,746	
	471 その他製造工業品	35				35		35
	521 輸送用容器	125				125		125
	541 分類不能のもの	25				25		25
計	2,524	21		21	2,503	2,074	429	
ノルウェー	81 水産品	429				429		429
	351 化学薬品	21	21		21			
	371 染料・塗料・合成樹脂・その他化学工業品	22				22	22	
	451 ゴム製品	2,052				2,052	2,052	
計	3,942	1,576		1,576	2,366	1,421	945	
ラトビア	11 麦	134				134		134
	51 その他農産品	406	254		254	152		152
	92 製材	1,756	1,097		1,097	659		659
	451 ゴム製品	1,421				1,421	1,421	
	461 木製品	225	225		225			
	計	1,933	1,027	417	610	906	108	798
ブラジル	71 その他畜産品	638	551		551	87		87
	241 金属製品	280				280		280
	255 自動車部品	417	417	417				
	351 化学薬品	29	29		29			
	421 製造食品	431				431		431
	451 ゴム製品	108				108	108	
	461 木製品	30	30		30			
計	1,906	707	71	636	1,199		1,199	
ベルギー	51 その他農産品	44	44		44			
	241 金属製品	32	32		32			
	261 産業機械	328	328		328			
	301 窯業品	46				46		46
	371 染料・塗料・合成樹脂・その他化学工業品	107	107	18	89			
	計							

仙台塩釜港（仙台港区）

（単位：フレート・トン）

国名	品名	貨物数量						
		計	外買計	輸出	輸入	国際フィーダー計	移出	移入
	401 その他繊維工業品	32	32		32			
	422 飲料	63	63	53	10			
	423 水	849				849		849
	444 その他日用品	328	24		24	304		304
	461 木製品	77	77		77			
	ケニア	計	591				591	565
	51 その他農産品	26				26		26
	252 完成自動車	353				353	353	
	441 衣服・身廻品・はきもの	212				212	212	
コロンビア	計	4,085	3,980	3,955	25	105		105
	81 水産品	105				105		105
	361 化学肥料	25	25		25			
	451 ゴム製品	3,955	3,955	3,955				
バングラデシュ	計	782	7		7	775	97	678
	391 糸及び紡績半製品	166				166		166
	401 その他繊維工業品	7				7		7
	421 製造食品	97				97	97	
	441 衣服・身廻品・はきもの	512	7		7	505		505
イスラエル	計	912	109	109		803	803	
	451 ゴム製品	912	109	109		803	803	
コートジボアール	計	264				264	264	
	81 水産品	211				211	211	
	451 ゴム製品	53				53	53	
ミャンマー	計	725				725	490	235
	81 水産品	76				76		76
	441 衣服・身廻品・はきもの	124				124		124
	451 ゴム製品	446				446	446	
	461 木製品	35				35		35
	481 金属くず	44				44	44	
ナミビア	計	176	35	35		141	141	
	81 水産品	35	35	35				
	252 完成自動車	141				141	141	
パナマ	計	2,770	113	113		2,657	2,597	60
	81 水産品	60				60		60
	451 ゴム製品	2,710	113	113		2,597	2,597	
プエルトリコ	計	2,401	765	765		1,636	1,636	
	451 ゴム製品	2,401	765	765		1,636	1,636	
クロアチア	計	3,850				3,850	3,850	
	451 ゴム製品	3,850				3,850	3,850	
バーレーン	計	1,866	1,377	1,377		489	489	
	451 ゴム製品	1,866	1,377	1,377		489	489	
エストニア	計	4,650	539		539	4,111	755	3,356
	92 製材	1,258	494		494	764		764
	451 ゴム製品	755				755	755	
	461 木製品	2,637	45		45	2,592		2,592
カンボジア	計	1,556	717	665	52	839	300	539
	256 その他輸送機械	35	35	35				
	401 その他繊維工業品	369	87	35	52	282	53	229
	441 衣服・身廻品・はきもの	711	245	245		466	194	272
	442 文房具・運動娯楽用品・楽器	53				53	53	
	491 再利用資材	350	350	350				
	521 輸送用容器	38				38		38
ポルトガル	計	4,297				4,297	4,240	57
	31 野菜・果物	22				22		22
	401 その他繊維工業品	35				35		35
	451 ゴム製品	4,240				4,240	4,240	

（単位：フレート・トン）

国名	品名	貨物数量						
		計	外買計	輸出	輸入	国際フィーダー計	移出	移入
アルゼンチン	計	1,618	383		383	1,235	54	1,181
	81 水産品	1,399	383		383	1,016		1,016
	241 金属製品	94				94		94
	421 製造食品	71				71		71
	451 ゴム製品	54				54	54	
モントセラト	計	1,164				1,164	181	983
	81 水産品	48				48	4	44
	255 自動車部品	177				177	177	
	371 染料・塗料・合成樹脂・その他化学工業品	326				326		326
	441 衣服・身廻り品・はきもの	22				22		22
	442 文房具・運動娯楽用品・楽器	153				153		153
	444 その他日用品	35				35		35
	451 ゴム製品	403				403		403
トリニダード・トバゴ	計	838	176		176	662	662	
	255 自動車部品	132	44		44	88	88	
	262 電気機械	132	132		132			
	451 ゴム製品	574				574	574	
オマーン	計	695	695	695				
	451 ゴム製品	695	695	695				
エルサルバドル	計	388	388	388				
	451 ゴム製品	388	388	388				
アイスランド	計	1,224				1,224	1,224	
	451 ゴム製品	1,224				1,224	1,224	
ウルグアイ	計	1,078	55	55		1,023	1,023	
	451 ゴム製品	1,078	55	55		1,023	1,023	
ベネズエラ	計	1,574				1,574	1,574	
	451 ゴム製品	1,574				1,574	1,574	
モーリシャス	計	408				408	408	
	81 水産品	212				212	212	
	381 紙・パルプ	35				35	35	
	451 ゴム製品	161				161	161	
セネガル	計	100				100	100	
	451 ゴム製品	100				100	100	
ジョージア	計	1,856	70	70		1,786	1,786	
	451 ゴム製品	1,856	70	70		1,786	1,786	
リビア	計	141				141	141	
	451 ゴム製品	141				141	141	
パラグアイ	計	1,694				1,694	1,694	
	451 ゴム製品	1,694				1,694	1,694	
キプロス	計	1,286				1,286	1,286	
	451 ゴム製品	1,286				1,286	1,286	
日本(北海道)	計	560				560	560	
	11 麦	260				260	260	
	501 動植物性製造飼肥料	300				300	300	
スーダン	計	82				82	82	
	451 ゴム製品	82				82	82	
ギニア	計	1,206				1,206	1,206	
	255 自動車部品	175				175	175	
	421 製造食品	207				207	207	
	451 ゴム製品	684				684	684	
	491 再利用資材	140				140	140	
マルタ	計	425				425	425	
	451 ゴム製品	425				425	425	

仙台塩釜港（仙台港区）

（単位：フレート・トン）

国名	品名	貨物数量						
		計	外買計	輸出	輸入	国際フィーダー計	移出	移入
ドミニカ共和国	計	187	187	187				
	451 ゴム製品	187	187	187				
ヨルダン	計	1,087	829	829		258	258	
	451 ゴム製品	1,087	829	829		258	258	
レユニオン	計	620				620	620	
	451 ゴム製品	620				620	620	
グアテマラ	計	54				54	54	
	451 ゴム製品	54				54	54	
アイルランド	計	3,266				3,266	234	3,032
	31 野菜・果物	1,375				1,375		1,375
	81 水産品	1,587				1,587		1,587
	262 電気機械	72				72	72	
	371 染料・塗料・合成樹脂・その他化学工業品	162				162	162	
	501 動植物性製造飼肥料	70				70		70
グアドループ	計	294	53	53		241	241	
	451 ゴム製品	294	53	53		241	241	
マルチニーク	計	685	104	104		581	581	
	451 ゴム製品	685	104	104		581	581	
コスタリカ	計	328	328	328				
	451 ゴム製品	328	328	328				
ハイチ	計	22				22	22	
	451 ゴム製品	22				22	22	
カナリー諸島	計	268				268	268	
	451 ゴム製品	268				268	268	
アルバニア	計	1,107	22	22		1,085	1,085	
	241 金属製品	163				163	163	
	443 家具装備品	22	22	22				
	451 ゴム製品	922				922	922	
ホンジュラス	計	152	44	44		108	108	
	255 自動車部品	108				108	108	
	451 ゴム製品	44	44	44				
カタール	計	2,481	2,481	2,481				
	451 ゴム製品	2,481	2,481	2,481				
フィジー	計	1,457	106	106		1,351	1,351	
	81 水産品	1,457	106	106		1,351	1,351	
ブルネイ	計	75				75	75	
	81 水産品	75				75	75	
リトアニア	計	142	45		45	97		97
	92 製材	142	45		45	97		97
ルーマニア	計	3,935	3,010		3,010	925		925
	92 製材	730	516		516	214		214
	253 その他輸送用車両	70	70		70			
	461 木製品	3,135	2,424		2,424	711		711
ニューカレドニア	計	105	105	105				
	81 水産品	105	105	105				
日本(愛媛県)	計	35				35	35	
	541 分類不能のもの	35				35	35	
スリナム	計	71				71	71	
	81 水産品	71				71	71	
パプアニューギニア	計	207				207		207
	421 製造食品	207				207		207

（単位：フレート・トン）

国名	品 種 名	貨物数量						
		計	外買計	輸 出	輸 入	国際フィーダー計	移 出	移 入
トンガ	計	35					35	35
	81 水産品	35					35	35
米領サモア	計	71					71	71
	81 水産品	71					71	71
アンゴラ	計	18	18	18				
	441 衣服・身廻品・はきもの	18	18	18				
カメルーン	計	106					106	106
	81 水産品	35					35	35
	441 衣服・身廻品・はきもの	71					71	71
仏領ギアナ	計	106	106	106				
	451 ゴム製品	106	106	106				

(20) コンテナ貨物仕出仕向国別品種別表(個数)

(単位:TEU)

国名	品 種 名	貨物数量						
		計	外貨計	輸 出	輸 入	国際フィーダー計	移 出	移 入
合 計		180,829	103,534	29,483	74,051	77,295	39,897	37,398
中国	計	45,619	42,526	4,875	37,651	3,093	384	2,709
	11 麦	27	11		11	16		16
	21 米	1	1		1			
	23 豆類	32	27		27	5	1	4
	24 その他雑穀	1	1		1			
	31 野菜・果物	882	560	9	551	322		322
	51 その他農産品	39	37		37	2		2
	71 その他畜産品	199	119	1	118	80		80
	81 水産品	971	888		888	83	2	81
	92 製材	664	619	40	579	45		45
	101 樹脂類	9	4		4	5		5
	111 木材チップ	92	92	30	62			
	112 その他林産品	59	51		51	8		8
	121 薪炭	72	72		72			
	131 石炭	4	4		4			
	141 鉄鉱石	1	1		1			
	151 金属鉱	94	94	44	50			
	162 石材	108	106		106	2		2
	171 原油	4	4		4			
	191 石灰石	1	1		1			
	211 非金属鉱物	68	67		67	1		1
	221 鉄鋼	265	261	4	257	4		4
	222 鋼材	2,496	2,282	285	1,997	214	56	158
	231 非鉄金属	1,250	866	237	629	384	2	382
	241 金属製品	1,637	1,610	506	1,104	27	4	23
	253 その他輸送用車両	879	793		793	86		86
	254 二輪自動車	526	526		526			
	255 自動車部品	1,126	971	76	895	155	28	127
	256 その他輸送機械	78	76		76	2		2
	261 産業機械	1,744	1,681	66	1,615	63	15	48
	262 電気機械	6,849	6,474	77	6,397	375		375
	263 測量・光学・医療用機械	62	32	18	14	30		30
	264 事務用機器	36	36	25	11			
	265 その他機械	77	68	34	34	9		9
	271 陶磁器	22	21		21	1		1
	291 ガラス類	64	62		62	2		2
	301 窯業品	296	274	19	255	22		22
	321 その他の石油	26	26	3	23			
	323 LPG(液化石油ガス)	1	1		1			
	324 その他石油製品	1	1		1			
	331 コークス	70	70		70			
	341 石炭製品	70	68		68	2		2
	351 化学薬品	1,136	1,133	15	1,118	3		3
	361 化学肥料	950	948	11	937	2		2
	371 染料・塗料・合成樹脂・その他化学工業品	1,969	1,946	45	1,901	23	3	20
	381 紙・パルプ	1,790	1,779	1,030	749	11		11
	391 糸及び紡績半製品	100	93		93	7		7
	401 その他繊維工業品	550	546	454	92	4		4
	411 砂糖	1	1		1			
	421 製造食品	1,277	1,186	27	1,159	91	1	90
	422 飲料	33	14		14	19		19
	423 水	4				4		4
	425 その他食料工業品	157	157		157			
	431 がん具	366	299		299	67		67
	441 衣服・身廻品・はきもの	3,051	2,908	26	2,882	143		143
	442 文房具・運動娯楽用品・楽器	359	298	4	294	61		61
	443 家具装備品	3,444	3,180	69	3,111	264		264
	444 その他日用品	1,774	1,640	67	1,573	134	85	49
	451 ゴム製品	1,680	1,593	379	1,214	87	75	12
	461 木製品	1,399	1,370	6	1,364	29		29
	471 その他製造工業品	611	599	242	357	12		12
	481 金属くず	254	251	233	18	3	3	
	491 再利用資材	82	59	52	7	23	2	21
	501 動植物性製造飼肥料	159	141	20	121	18		18
	521 輸送用容器	2,827	2,820	204	2,616	7		7
	531 取合せ品	61	61	59	2			
	541 分類不能のもの	682	546	458	88	136	107	29

(単位:TEU)

国名	品 種 名	貨物数量							
		計	外買計	輸 出	輸 入	国際フィーダー計	移 出	移 入	
アメリカ	計	17,030	2,867	2,748	119	14,163	11,685	2,478	
	11 麦	2				2		2	
	21 米	7	5		5	2	2		
	23 豆類	3	2		2	1		1	
	24 その他雑穀	2				2		2	
	31 野菜・果物	105				105		105	
	51 その他農産品	4				4		4	
	71 その他畜産品	44				44		44	
	81 水産品	210	58	56	2	152	16	136	
	92 製材	96				96		96	
	101 樹脂類	2				2		2	
	162 石材	2				2	2		
	211 非金属鉱物	8				8	8		
	222 鋼材	11	2		2	9		9	
	241 金属製品	32				32	10	22	
	251 鉄道車両	2				2	2		
	253 その他輸送用車両	2				2	2		
	255 自動車部品	774	162	162		612	612		
	256 その他輸送機械	4				4	4		
	261 産業機械	90				90	88	2	
	262 電気機械	1,019				1,019	968	51	
	263 測量・光学・医療用機械	6				6	6		
	265 その他機械	30				30	30		
	291 ガラス類	2	2	2					
	301 窯業品	2				2	2		
	341 石炭製品	40				40		40	
	351 化学薬品	75	14		14	61		61	
	361 化学肥料	12				12	12		
	371 染料・塗料・合成樹脂・その他化学工業品	71	2		2	69	44	25	
	381 紙・パルプ	106	40	40		66	66		
	391 糸及び紡績半製品	10	4		4	6	2	4	
	411 砂糖	1				1		1	
	421 製造食品	421	2		2	419	51	368	
	422 飲料	9				9	2	7	
	423 水	123				123		123	
	425 その他食料工業品	10	2		2	8	6	2	
	442 文房具・運動娯楽用品・楽器	10				10	10		
	443 家具装備品	8				8	2	6	
	444 その他日用品	1,048				1,048	1,048		
	451 ゴム製品	11,150	2,488	2,488		8,662	8,650	12	
	461 木製品	6				6		6	
	471 その他製造工業品	2				2		2	
	481 金属くず	58				58		58	
	491 再利用資材	221				221		221	
	501 動植物性製造飼肥料	922	70		70	852		852	
	511 廃棄物	116				116		116	
	521 輸送用容器	98				98	6	92	
	531 取合せ品	4				4	4		
	541 分類不能のもの	50	14		14	36	30	6	
	韓国	計	23,303	21,592	5,443	16,149	1,711	18	1,693
		11 麦	605	605		605			
		23 豆類	1				1		1
		24 その他雑穀	2	2		2			
		31 野菜・果物	128	124		124	4		4
41 綿花		56	24		24	32		32	
51 その他農産品		72	68		68	4		4	
71 その他畜産品		241	241		241				
81 水産品		3,327	2,785	80	2,705	542		542	
91 原木		40	32		32	8		8	
92 製材		1,780	1,646		1,646	134		134	
101 樹脂類		161	161		161				
111 木材チップ		32	30		30	2		2	
112 その他林産品		148	136		136	12		12	
121 薪炭		3				3		3	
131 石炭		4				4		4	
151 金属鉱		4	4	1	3				
161 砂利・砂		20	20		20				
162 石材		6				6		6	
191 石灰石		6				6		6	
201 原塩	2	2		2					

仙台塩釜港（仙台港区）

(単位:TEU)

国名	品 種 名	貨物数量						
		計	外買計	輸 出	輸 入	国際フィーダー計	移 出	移 入
	211 非金属鉱物	513	452	5	447	61		61
	221 鉄鋼	145	144	7	137	1		1
	222 鋼材	733	729	270	459	4		4
	231 非鉄金属	464	464		464			
	241 金属製品	432	392	43	349	40		40
	252 完成自動車	2	2	2				
	253 その他輸送用車両	5	5		5			
	255 自動車部品	356	326	155	171	30		30
	256 その他輸送機械	3	3	2	1			
	261 産業機械	317	261	25	236	56		56
	262 電気機械	270	224	4	220	46		46
	263 測量・光学・医療用機械	65	65	61	4			
	265 その他機械	5	5	1	4			
	281 セメント	11	11		11			
	291 ガラス類	13	13	1	12			
	301 窯業品	94	94		94			
	323 LPG(液化石油ガス)	42	42		42			
	324 その他石油製品	13	10	2	8	3		3
	331 コークス	28	28		28			
	341 石炭製品	74	18		18	56		56
	351 化学薬品	515	440	58	382	75		75
	361 化学肥料	46	46	6	40			
	371 染料・塗料・合成樹脂・その他化学工業品	2,511	2,421	584	1,837	90		90
	381 紙・パルプ	1,597	1,597	1,411	186			
	391 糸及び紡績半製品	197	171	38	133	26		26
	401 その他繊維工業品	19	17	9	8	2		2
	411 砂糖	3	3		3			
	421 製造食品	355	338	11	327	17		17
	422 飲料	711	711	1	710			
	423 水	122	115		115	7		7
	425 その他食料工業品	20	14		14	6		6
	431 がん具	3	3	3				
	441 衣服・身廻品・はきもの	235	227	88	139	8		8
	442 文房具・運動娯楽用品・楽器	41	41	28	13			
	443 家具装備品	263	111	14	97	152		152
	444 その他日用品	46	38	6	32	8		8
	451 ゴム製品	884	843	277	566	41	10	31
	461 木製品	1,157	1,013		1,013	144		144
	471 その他製造工業品	388	388	370	18			
	481 金属くず	318	318	304	14			
	491 再利用資材	1,506	1,506	1,438	68			
	501 動植物性製造飼肥料	1,791	1,757		1,757	34		34
	511 廃棄物	10	10	10				
	521 輸送用容器	138	96	21	75	42	8	34
	531 取合せ品	74	74	73	1			
	541 分類不能のもの	130	126	34	92	4		4
	計	11,494	4,585	1,517	3,068	6,909	4,194	2,715
タイ	22 とうもろこし	6	6		6			
	23 豆類	14				14		14
	31 野菜・果物	41	13		13	28		28
	51 その他農産品	5	1		1	4		4
	71 その他畜産品	743	248	24	224	495		495
	81 水産品	1,401	155	22	133	1,246	1,194	52
	101 樹脂類	75	62		62	13		13
	161 砂利・砂	10	10		10			
	211 非金属鉱物	95	95		95			
	221 鉄鋼	1	1	1				
	222 鋼材	1,681	67	48	19	1,614	1,593	21
	231 非鉄金属	30	20	2	18	10		10
	241 金属製品	374	27	9	18	347	347	
	252 完成自動車	466	466	466				
	253 その他輸送用車両	4	4		4			
	254 二輪自動車	8	8	8				
	255 自動車部品	310	20	12	8	290	32	258
	261 産業機械	172	79	22	57	93	7	86
	262 電気機械	685	200		200	485		485
	264 事務用機器	2				2	2	
	281 セメント	5	5		5			
	301 窯業品	142	3		3	139	137	2
	321 その他の石油	2	2	2				
	324 その他石油製品	2	2		2			

(単位:TEU)

国名	品 種 名	貨物数量							
		計	外買計	輸 出	輸 入	国際フィーダー計	移 出	移 入	
ベトナム	331 コークス	6	6		6				
	351 化学薬品	1,023	646		646	377		377	
	361 化学肥料	3	1		1	2	2		
	371 染料・塗料・合成樹脂・その他化学工業品	1,290	1,008	323	685	282		282	
	381 紙・パルプ	26	23	20	3	3	3		
	391 糸及び紡績半製品	103	79		79	24		24	
	401 その他繊維工業品	19	15	5	10	4		4	
	411 砂糖	42	39		39	3		3	
	421 製造食品	550	315	4	311	235	62	173	
	422 飲料	17	16		16	1		1	
	425 その他食料工業品	10	10		10				
	441 衣服・身廻品・はきもの	103	56	4	52	47	6	41	
	442 文房具・運動娯楽用品・楽器	22	20	20		2		2	
	443 家具装備品	128	33	2	31	95	62	33	
	444 その他日用品	93	89	87	2	4	4		
	451 ゴム製品	1,256	296	230	66	960	674	286	
	461 木製品	6				6	6		
	471 その他製造工業品	20	2	2		18		18	
	481 金属くず	131	131	93	38				
	491 再利用資材	68	56	54	2	12	12		
	501 動植物性製造飼肥料	201	199	17	182	2	1	1	
	521 輸送用容器	71	41	30	11	30	30		
	541 分類不能のもの	32	10	10		22	20	2	
		計	10,554	6,126	3,025	3,101	4,428	2,009	2,419
		31 野菜・果物	44	7		7	37		37
		41 綿花	17	17		17			
		71 その他畜産品	10	10	10				
		81 水産品	1,292	233	171	62	1,059	905	154
		91 原木	4				4		4
		92 製材	74	48		48	26		26
		101 樹脂類	22	5		5	17		17
		112 その他林産品	141	141		141			
		121 薪炭	97	95		95	2		2
		161 砂利・砂	2	2		2			
		162 石材	88	77		77	11		11
		211 非金属鉱物	11	11	5	6			
		221 鉄鋼	10	10		10			
		222 鋼材	287	250	151	99	37		37
		231 非鉄金属	386	107	7	100	279		279
		241 金属製品	156	86	22	64	70		70
		252 完成自動車	32	32	32				
		253 その他輸送用車両	50	50	50				
		255 自動車部品	173	75	37	38	98	22	76
		256 その他輸送機械	24	24	24				
		261 産業機械	913	300	253	47	613	9	604
		262 電気機械	133	74	2	72	59	8	51
		263 測量・光学・医療用機械	10	10	10				
		265 その他機械	26	20	20		6	4	2
		271 陶磁器	9				9		9
		291 ガラス類	1	1		1			
		301 窯業品	11	11		11			
		331 コークス	12	12		12			
		341 石炭製品	10	10		10			
		351 化学薬品	184	182		182	2		2
	361 化学肥料	499	69	58	11	430	430		
	371 染料・塗料・合成樹脂・その他化学工業品	300	274	9	265	26		26	
	381 紙・パルプ	597	593	593		4	4		
	391 糸及び紡績半製品	21	19		19	2		2	
	401 その他繊維工業品	9	6		6	3		3	
	411 砂糖	2	2		2				
	421 製造食品	229	119	10	109	110	83	27	
	422 飲料	12	1		1	11		11	
	425 その他食料工業品	6	6		6				
	431 がん具	8	5		5	3		3	
	441 衣服・身廻品・はきもの	779	410		410	369	4	365	
	442 文房具・運動娯楽用品・楽器	76	53	1	52	23	1	22	
	443 家具装備品	861	366	2	364	495		495	
	444 その他日用品	89	84	33	51	5		5	
	451 ゴム製品	131	15		15	116	59	57	
	461 木製品	108	108	12	96				
	471 その他製造工業品	126	38	2	36	88	84	4	

仙台塩釜港（仙台港区）

(単位:TEU)

国名	品名	貨物数量						
		計	外買計	輸出	輸入	国際フィーダー計	移出	移入
インドネシア	481 金属くず	82	58	58		24	24	
	491 再利用資材	1,437	1,345	1,330	15	92	92	
	501 動植物性製造飼肥料	259	157	17	140	102	98	4
	511 廃棄物	6	6	6				
	512 廃土砂	4	4		4			
	521 輸送用容器	541	459	90	369	82	78	4
	531 取合せ品	50	18	2	16	32	28	4
	541 分類不能のもの	93	11	8	3	82	76	6
	計	7,756	4,750	1,030	3,720	3,006	1,835	1,171
	71 その他畜産品	1	1		1			
	81 水産品	381	84	7	77	297	286	11
	92 製材	137	123		123	14	2	12
	101 樹脂類	665	370		370	295		295
	111 木材チップ	24	24		24			
	112 その他林産品	8	8		8			
	121 薪炭	246	154		154	92		92
	211 非金属鉱物	145	18	18		127	127	
	221 鉄鋼	2				2	2	
	222 鋼材	512	43	43		469	469	
	231 非鉄金属	12				12	12	
241 金属製品	255	53	4	49	202	201	1	
253 その他輸送用車両	14	4		4	10		10	
255 自動車部品	224	34	20	14	190	172	18	
256 その他輸送機械	2	2		2				
261 産業機械	323	214	14	200	109	14	95	
262 電気機械	81	31		31	50		50	
291 ガラス類	4	4		4				
341 石炭製品	30	28		28	2		2	
351 化学薬品	23	23	1	22				
361 化学肥料	3	3		3				
371 染料・塗料・合成樹脂・その他化学工業品	174	129	10	119	45	24	21	
381 紙・パルプ	1,438	1,336	48	1,288	102	18	84	
391 糸及び紡績半製品	16	11	10	1	5	2	3	
401 その他繊維工業品	7	7		7				
411 砂糖	2	2		2				
421 製造食品	121	119	1	118	2	2		
425 その他食料工業品	39	39		39				
441 衣服・身廻り品・はきもの	97	30		30	67		67	
442 文房具・運動娯楽用品・楽器	28	24		24	4		4	
443 家具装備品	65	21		21	44	10	34	
444 その他日用品	485	365	41	324	120	2	118	
451 ゴム製品	313	58		58	255	40	215	
461 木製品	597	565		565	32		32	
471 その他製造工業品	9	9	6	3				
481 金属くず	84	79	77	2	5	2	3	
491 再利用資材	1,166	730	730		436	434	2	
501 動植物性製造飼肥料	1	1		1				
521 輸送用容器	20	4		4	16	14	2	
541 分類不能のもの	2				2	2		
計	4,222	778	426	352	3,444	532	2,912	
カナダ	11 麦	84				84		84
	23 豆類	37	13		13	24		24
	31 野菜・果物	2				2		2
	51 その他農産品	2	2		2			
	81 水産品	32				32		32
	91 原木	4	2		2	2		2
	92 製材	1,930	234		234	1,696		1,696
	112 その他林産品	17				17	1	16
	211 非金属鉱物	67				67		67
	231 非鉄金属	1				1		1
	255 自動車部品	8				8	8	
	261 産業機械	1				1		1
	262 電気機械	8				8		8
	301 窯業品	5				5		5
	351 化学薬品	166	9		9	157		157
	371 染料・塗料・合成樹脂・その他化学工業品	18				18		18
	381 紙・パルプ	8	4		4	4		4
	391 糸及び紡績半製品	2				2		2
	421 製造食品	16				16		16
	425 その他食料工業品	2				2	2	

(単位:TEU)

国名	品 種 名	貨物数量						
		計	外貿計	輸 出	輸 入	国際フェーダー計	移 出	移 入
マレーシア	442 文房具・運動娯楽用品・楽器	2				2		2
	443 家具装備品	3				3		3
	451 ゴム製品	947	426	426		521	521	
	461 木製品	470	62		62	408		408
	491 再利用資材	36				36		36
	501 動植物性製造飼肥料	352	26		26	326		326
	541 分類不能のもの	2				2		2
	計	4,649	3,551	2,128	1,423	1,098	605	493
	71 その他畜産品	5	5		5			
	81 水産品	143	16	10	6	127	123	4
	92 製材	24	18		18	6		6
	101 樹脂類	359	247		247	112		112
	121 薪炭	9				9		9
	151 金属鉱	18	18	18				
	191 石灰石	5	5		5			
	211 非金属鉱物	116	116		116			
	221 鉄鋼	10	10	10				
	222 鋼材	4	2	2		2	2	
	231 非鉄金属	129	98	96	2	31	31	
	241 金属製品	143	141	135	6	2		2
	252 完成自動車	2	2	2				
	255 自動車部品	573	398	384	14	175	101	74
	261 産業機械	20	20	10	10			
	262 電気機械	93	49	36	13	44		44
	263 測量・光学・医療用機械	45	18	18		27		27
	265 その他機械	25	25		25			
	291 ガラス類	217	216	216		1	1	
	301 窯業品	6	2		2	4		4
	321 その他の石油	4	4		4			
	324 その他石油製品	2	2		2			
	341 石炭製品	36	24		24	12		12
	351 化学薬品	7	5		5	2		2
	361 化学肥料	4	4		4			
	371 染料・塗料・合成樹脂・その他化学工業品	823	694	65	629	129	17	112
	381 紙・パルプ	26	23	23		3		3
	411 砂糖	1	1		1			
	421 製造食品	8	8		8			
	431 がん具	17	17		17			
	441 衣服・身廻品・はきもの	55	25	4	21	30	22	8
	442 文房具・運動娯楽用品・楽器	23	13		13	10		10
	443 家具装備品	40	34	9	25	6		6
	444 その他日用品	54	48	48		6		6
	451 ゴム製品	401	115	96	19	286	258	28
	461 木製品	205	181		181	24		24
	471 その他製造工業品	33	17	16	1	16	16	
	481 金属くず	912	888	888		24	24	
	491 再利用資材	26	18	18		8	8	
511 廃棄物	7	7	7					
521 輸送用容器	15	15	15					
531 取合せ品	2				2	2		
541 分類不能のもの			2					
計	7,716	8		8	7,708	1,781	5,927	
台湾	11 麦	63				63		63
	21 米	2				2	2	
	24 その他雑穀	5				5		5
	31 野菜・果物	10				10		10
	51 その他農産品	8				8		8
	81 水産品	351				351	93	258
	92 製材	47				47		47
	101 樹脂類	33				33		33
	121 薪炭	16				16		16
	162 石材	40				40		40
	211 非金属鉱物	177				177	57	120
	221 鉄鋼	22				22		22
	222 鋼材	27				27		27
	231 非鉄金属	19				19		19
	241 金属製品	87				87	1	86
	253 その他輸送用車両	2				2		2
	255 自動車部品	114	2		2	112	5	107
261 産業機械	104				104	22	82	

仙台塩釜港（仙台港区）

(単位:TEU)

国名	品名	貨物数量							
		計	外買計	輸出	輸入	国際フィーダー計	移出	移入	
フィリピン	262 電気機械	336				336	1	335	
	265 その他機械	4				4		4	
	291 ガラス類	8				8		8	
	301 窯業品	1				1		1	
	324 その他石油製品	12				12		12	
	331 コークス	264				264		264	
	351 化学薬品	58				58	3	55	
	361 化学肥料	16				16	9	7	
	371 染料・塗料・合成樹脂・その他化学工業品	409	6		6	403	17	386	
	381 紙・パルプ	1,188				1,188	1,185	3	
	391 糸及び紡績半製品	13				13		13	
	401 その他繊維工業品	121				121	8	113	
	421 製造食品	85				85	44	41	
	422 飲料	4				4	2	2	
	423 水	10				10		10	
	441 衣服・身廻り品・はきもの	41				41		41	
	442 文房具・運動娯楽用品・楽器	15				15		15	
	443 家具装備品	33				33		33	
	444 その他日用品	26				26	10	16	
	451 ゴム製品	165				165	101	64	
	461 木製品	3,457				3,457		3,457	
	471 その他製造工業品	20				20	4	16	
	481 金属くず	117				117	116	1	
	491 再利用資材	153				153	90	63	
	501 動植物性製造飼肥料	18				18		18	
	521 輸送用容器	6				6	3	3	
	531 取合せ品	2				2	2		
	541 分類不能のもの	7				7	6	1	
		計	5,107	914	743	171	4,193	892	3,301
	51 その他農産品	10				10		10	
	81 水産品	204	10		10	194	190	4	
	121 薪炭	2				2		2	
	222 鋼材	90				90		90	
	231 非鉄金属	4				4		4	
	241 金属製品	8				8	2	6	
	253 その他輸送用車両	1				1	1		
	255 自動車部品	287	10		10	277	109	168	
	261 産業機械	242	12		12	230	4	226	
	262 電気機械	1,020	2			1,018		1,018	
	265 その他機械	13	10		10	3		3	
	371 染料・塗料・合成樹脂・その他化学工業品	4	4			4			
	391 糸及び紡績半製品	114				114	10	104	
	401 その他繊維工業品	10				10		10	
421 製造食品	31				31	29	2		
422 飲料	1				1	1			
441 衣服・身廻り品・はきもの	72	6			66	54	12		
443 家具装備品	66	20		20	46	2	44		
444 その他日用品	121	9		9	112	12	100		
451 ゴム製品	284				284	274	10		
461 木製品	1,679	312		282	1,367	10	1,357		
471 その他製造工業品	129	3		3	126		126		
481 金属くず	4				4	4			
491 再利用資材	2	2		2					
501 動植物性製造飼肥料	1	1			1				
521 輸送用容器	675	511		413	98	164	160		
541 分類不能のもの	33	2		2	31	30	1		
	計	1,794	1,413	482	931	381	289	92	
81 水産品	325	317			317	8	8		
91 原木	14	14			14				
92 製材	504	468			468	36	36		
111 木材チップ	84	76			76	8	8		
112 その他林産品	2	2			2				
241 金属製品	8	8		8					
252 完成自動車	2					2			
255 自動車部品	131	131		131					
351 化学薬品	1	1		1					
371 染料・塗料・合成樹脂・その他化学工業品	2	2		2					
451 ゴム製品	629	340		340	289	287	2		
461 木製品	56	50			6		6		
481 金属くず	30				30		30		

(単位:TEU)

国名	品名	貨物数量						
		計	外貿計	輸出	輸入	国際フェーダー計	移出	移入
オーストラリア	491 再利用資材	4	4		4			
	531 取合せ品	2				2		2
	計	2,233	753	751	2	1,480	827	653
	11 麦	74				74		74
	51 その他農産品	14				14		14
	81 水産品	8				8	8	
	222 鋼材	2	2		2			
	241 金属製品	13				13		13
	261 産業機械	61				61		61
	262 電気機械	10				10	10	
	381 紙・パルプ	57				57	57	
	422 飲料	4				4		4
	441 衣服・身廻り品・はきもの	8				8		8
	444 その他日用品	3	3	3				
451 ゴム製品	1,496	748	748		748	748		
481 金属くず	5				5	4	1	
501 動植物性製造飼肥料	478				478		478	
オランダ	計	3,766	539	127	412	3,227	2,525	702
	11 麦	50				50		50
	31 野菜・果物	14	2		2	12		12
	51 その他農産品	2	2		2			
	71 その他畜産品	2				2	2	
	81 水産品	264	92		92	172		172
	92 製材	96				96		96
	111 木材チップ	38				38		38
	112 その他林産品	6				6		6
	162 石材	1				1		1
	201 原塩	4	4		4			
	211 非金属鉱物	12	2		2	10		10
	221 鉄鋼	17				17		17
	222 鋼材	2				2		2
	241 金属製品	10	4		4	6		6
	253 その他輸送用車両	1				1		1
	255 自動車部品	334				334	334	
	261 産業機械	1				1		1
	262 電気機械	637				637	636	1
	265 その他機械	5	3	3		2	2	
	281 セメント	5	2		2	3		3
	291 ガラス類	2				2		2
	301 窯業品	5				5		5
	351 化学薬品	223	214		214	9		9
	371 染料・塗料・合成樹脂・その他化学工業品	53	32	6	26	21	9	12
	381 紙・パルプ	220	36	36		184	184	
	401 その他繊維工業品	44	40		40	4		4
	421 製造食品	118	6		6	112	4	108
	422 飲料	13	1		1	12	5	7
	441 衣服・身廻り品・はきもの	2				2		2
	451 ゴム製品	1,447	98	82	16	1,349	1,347	2
	461 木製品	54				54		54
	471 その他製造工業品	8				8		8
	501 動植物性製造飼肥料	18	1		1	17		17
	521 輸送用容器	56				56		56
	531 取合せ品	2				2	2	
中国(ホンコン)	計	1,466	916	194	722	550	281	269
	21 米	50	25	25		25	25	
	71 その他畜産品	224	1	1		223	223	
	81 水産品	40	12	9	3	28	6	22
	92 製材	4	4		4			
	151 金属鉱	2				2	2	
	211 非金属鉱物	21	1		1	20		20
	222 鋼材	8	3		3	5		5
	231 非鉄金属	28	28	2	26			
	241 金属製品	7	6		6	1		1
	261 産業機械	51	49	14	35	2		2
	262 電気機械	200	186		186	14	1	13
	271 陶磁器	17	17		17			
	301 窯業品	2	2		2			
	351 化学薬品	8	7		7	1		1
	361 化学肥料	12	12		12			

国名	品 種 名	貨物数量						
		計	外買計	輸 出	輸 入	国際フィーダー計	移 出	移 入
アラブ首長国	371 染料・塗料・合成樹脂・その他化学工業品	63	61	1	60	2	1	1
	381 紙・パルプ	73	33		33	40		40
	391 糸及び紡績半製品	6				6		6
	401 その他繊維工業品	28	28	28				
	421 製造食品	2				2	2	
	441 衣服・身廻品・はきもの	91	26	4	22	65		65
	443 家具装備品	81	55		55	26	1	25
	444 その他日用品	286	210		210	76	8	68
	451 ゴム製品	97	97	87	10			
	461 木製品	22	21	1	20	1	1	
	471 その他製造工業品	4	2	2		2	2	
	481 金属くず	20	20	20				
	491 再利用資材	3	2		2	1	1	
	531 取合せ品	8				8	8	
	541 分類不能のもの	8	8		8			
	計	1,370	1,082	1,055	27	288	162	126
	252 完成自動車	382	382	382				
	255 自動車部品	14	2	2		12	12	
	301 窯業品	2				2	2	
	371 染料・塗料・合成樹脂・その他化学工業品	158	32	6	26	126		126
	401 その他繊維工業品	1	1		1			
	441 衣服・身廻品・はきもの	2				2	2	
	451 ゴム製品	610	496	496		114	114	
	481 金属くず	183	169	169		14	14	
	491 再利用資材	18				18	18	
	計	4,224	45	9	36	4,179	87	4,092
	シンガポール	11 麦	120				120	
21 米		12				12	12	
31 野菜・果物		26				26		26
51 その他農産品		36				36		36
71 その他畜産品		2				2		2
81 水産品		268	5	1	4	263	47	216
91 原木		4				4		4
92 製材		144				144		144
101 樹脂類		430				430		430
111 木材チップ		2				2		2
121 薪炭		48				48		48
131 石炭		2				2		2
151 金属鉱		1				1		1
211 非金属鉱物		28				28		28
221 鉄鋼		44				44		44
222 鋼材		24				24		24
231 非鉄金属		1				1		1
241 金属製品		8				8		8
253 その他輸送用車両		6				6		6
255 自動車部品		310				310		310
261 産業機械		417				417		417
262 電気機械		12	3		3	9	3	6
265 その他機械		2				2		2
291 ガラス類		6				6		6
301 窯業品		35				35		35
324 その他石油製品		3				3		3
341 石炭製品		1				1		1
351 化学薬品		30	4	4		26		26
371 染料・塗料・合成樹脂・その他化学工業品		270	21	4	17	249		249
381 紙・パルプ		15				15		15
391 糸及び紡績半製品		237				237		237
401 その他繊維工業品		9				9		9
421 製造食品		303	2		2	301	1	300
422 飲料		30				30		30
423 水		48				48		48
425 その他食料工業品		6				6		6
431 がん具		1				1		1
441 衣服・身廻品・はきもの		263				263		263
442 文房具・運動娯楽用品・楽器		13				13	3	10
443 家具装備品		12				12		12
444 その他日用品		286				286		286
451 ゴム製品		201	10		10	191	16	175
461 木製品		254				254		254
471 その他製造工業品		24				24	2	22

(単位:TEU)

国名	品名	貨物数量						
		計	外買計	輸出	輸入	国際フィーダー計	移出	移入
ドイツ	481 金属くず	4				4		4
	501 動植物性製造飼肥料	215				215		215
	521 輸送用容器	1				1	1	
	531 取合せ品	3				3	2	1
	541 分類不能のもの	7				7		7
	計	2,699	350	66	284	2,349	1,625	724
	11 麦	104	2		2	102		102
	71 その他畜産品	21	9		9	12	12	
	81 水産品	160	132		132	28		28
	91 原木	4				4		4
	92 製材	202	78		78	124	2	122
	101 樹脂類	3				3		3
	112 その他林産品	8				8		8
	161 砂利・砂	1				1		1
	162 石材	2				2		2
	211 非金属鉱物	20				20		20
	221 鉄鋼	9				9		9
	222 鋼材	93	11		11	82		82
	231 非鉄金属	2				2		2
	241 金属製品	11	10		10	1		1
	251 鉄道車両	2				2		2
	255 自動車部品	409	2		2	407	396	11
	256 その他輸送機械	16				16	16	
	261 産業機械	68	1		1	67	2	65
	262 電気機械	50	14	2	12	36	28	8
	265 その他機械	14	2		2	12	4	8
	291 ガラス類	2				2		2
	351 化学薬品	9				9		9
	371 染料・塗料・合成樹脂・その他化学工業品	177				177	134	43
	381 紙・パルプ	54	11		11	43		43
421 製造食品	2				2		2	
422 飲料	43				43		43	
431 がん具	13				13	12	1	
441 衣服・身廻品・はきもの	21				21		21	
442 文房具・運動娯楽用品・楽器	6				6	6		
443 家具装備品	6				6		6	
451 ゴム製品	1,078	62	62		1,016	1,007	9	
461 木製品	64	14		14	50		50	
471 その他製造工業品	6				6	2	4	
521 輸送用容器	10				10		10	
541 分類不能のもの	9	2	2		7	4	3	
計	1,219	75	3	72	1,144	1,017	127	
11 麦	130	4		4	126		126	
252 完成自動車	8				8	8		
261 産業機械	3	3		3				
351 化学薬品	5	4		4	1		1	
371 染料・塗料・合成樹脂・その他化学工業品	20	20		20				
443 家具装備品	5	5		5				
451 ゴム製品	1,006	3	3		1,003	1,003		
461 木製品	10	10		10				
471 その他製造工業品	12	12		12				
491 再利用資材	8	8		8				
512 廃土砂	6	6		6				
531 取合せ品	6				6	6		
計	10,416	6,590	2,576	4,014	3,826	2,585	1,241	
31 野菜・果物	2	2		2				
71 その他畜産品	1	1		1				
81 水産品	423	96	7	89	327	288	39	
92 製材	137	123		123	14	2	12	
101 樹脂類	665	370		370	295		295	
111 木材チップ	24	24		24				
112 その他林産品	8	8		8				
121 薪炭	249	154		154	95		95	
211 非金属鉱物	146	19	19		127	127		
221 鉄鋼	199	180		180	19	2	17	
222 鋼材	517	48	48		469	469		
231 非鉄金属	12				12	12		
241 金属製品	289	84	35	49	205	204	1	
253 その他輸送用車両	21	11		11	10		10	

仙台塩釜港（仙台港区）

(単位:TEU)

国名	品名	貨物数量						
		計	外買計	輸出	輸入	国際フィーダー計	移出	移入
	255 自動車部品	224	34	20	14	190	172	18
	256 その他輸送機械	2	2		2			
	261 産業機械	339	228	14	214	111	16	95
	262 電気機械	83	31		31	52	2	50
	291 ガラス類	4	4		4			
	301 窯業品	20	20		20			
	321 その他の石油	2	2	2				
	324 その他石油製品	1	1	1				
	341 石炭製品	30	28		28	2		2
	351 化学薬品	27	25	2	23	2	2	
	361 化学肥料	3	3		3			
	371 染料・塗料・合成樹脂・その他化学工業品	175	129	10	119	46	25	21
	381 紙・パルプ	3,604	2,828	1,540	1,288	776	692	84
	391 糸及び紡績半製品	18	11	10	1	7	4	3
	401 その他繊維工業品	14	10		10	4		4
	411 砂糖	2	2		2			
	421 製造食品	165	156	1	155	9	2	7
	425 その他食料工業品	39	39		39			
	441 衣服・身廻品・はきもの	132	44		44	88	16	72
	442 文房具・運動娯楽用品・楽器	28	24		24	4		4
	443 家具装備品	67	23		23	44	10	34
	444 その他日用品	485	365	41	324	120	2	118
	451 ゴム製品	323	64	4	60	259	44	215
	461 木製品	597	565		565	32		32
	471 その他製造工業品	9	9	6	3			
	481 金属くず	94	87	85	2	7	4	3
	491 再利用資材	1,168	730	730		438	436	2
	501 動植物性製造飼肥料	7	1		1	6		6
	521 輸送用容器	58	4		4	54	52	2
	541 分類不能のもの	3	1	1		2	2	
イタリア	計	1,927	231	104	127	1,696	1,477	219
	31 野菜・果物	8	8		8			
	51 その他農産品	1	1		1			
	92 製材	10				10		10
	222 鋼材	87	45	3	42	42		42
	241 金属製品	3	3	3				
	261 産業機械	44	6		6	38	38	
	262 電気機械	2	2		2			
	271 陶磁器	3	3		3			
	421 製造食品	51	49		49	2		2
	422 飲料	9	8		8	1		1
	423 水	6	6		6			
	443 家具装備品	2	2		2			
	451 ゴム製品	1,537	98	98		1,439	1,439	
	501 動植物性製造飼肥料	164				164		164
諸国	計	766	548	2	546	218	212	6
	92 製材	6				6		6
	451 ゴム製品	214	2	2		212	212	
	521 輸送用容器	546	546		546			
メキシコ	計	963	662	662		301	259	42
	222 鋼材	1				1		1
	262 電気機械	1				1	1	
	263 測量・光学・医療用機械	5				5	5	
	281 セメント	32				32		32
	301 窯業品	2				2		2
	421 製造食品	1				1		1
	422 飲料	2				2		2
	441 衣服・身廻品・はきもの	4				4		4
	442 文房具・運動娯楽用品・楽器	2				2	2	
	451 ゴム製品	912	662	662		250	250	
	541 分類不能のもの	1				1	1	
フィンランド	計	817	89		89	728	54	674
	92 製材	342	34		34	308		308
	111 木材チップ	6				6		6
	222 鋼材	4	2		2	2		2
	261 産業機械	4	4		4			
	451 ゴム製品	56				56	54	2
	461 木製品	405	49		49	356		356

(単位:TEU)

国名	品名	貨物数量						
		計	外貿計	輸出	輸入	国際フェーダー計	移出	移入
チリ	計	368	75	28	47	293	50	243
	31 野菜・果物	22				22		22
	81 水産品	236	42	2	40	194		194
	221 鉄鋼	7	5		5	2		2
	421 製造食品	2				2		2
	422 飲料	23				23		23
	443 家具装備品	2	2		2			
	451 ゴム製品	72	26	26		46	46	
471 その他製造工業品	4				4	4		
フランス	計	751	45	15	30	706	373	333
	11 麦	116				116		116
	81 水産品	2	2	2				
	111 木材チップ	4				4		4
	261 産業機械	1				1		1
	291 ガラス類	2	2		2			
	371 染料・塗料・合成樹脂・その他化学工業品	18	2		2	16		16
	422 飲料	43	6		6	37		37
	423 水	18	18		18			
	443 家具装備品	4	2		2	2	2	
	451 ゴム製品	384	13	13		371	371	
	461 木製品	3				3		3
	521 輸送用容器	156				156		156
サウジアラビア	計	535	306	298	8	229	54	175
	241 金属製品	7	1	1		6		6
	351 化学薬品	13	8		8	5		5
	371 染料・塗料・合成樹脂・その他化学工業品	164				164		164
	421 製造食品	3	3	3				
	451 ゴム製品	345	291	291		54	54	
541 分類不能のもの	3	3	3					
スリランカ	計	81	27	2	25	54	2	52
	81 水産品	2	2	2				
	351 化学薬品	5	5		5			
	391 糸及び紡績半製品	1				1		1
	421 製造食品	71	20		20	51		51
451 ゴム製品	2				2	2		
クウェート	計	344	298	298		46	46	
	451 ゴム製品	344	298	298		46	46	
ルーマニア	計	206	158		158	48		48
	92 製材	32	22		22	10		10
	253 その他輸送用車両	4	4		4			
	461 木製品	170	132		132	38		38
日本(東京都)	計	2				2	2	
	451 ゴム製品	2				2	2	
ポーランド	計	638	61		61	577	392	185
	11 麦	21				21		21
	91 原木	4	4		4			
	92 製材	28	22		22	6		6
	255 自動車部品	6	6		6			
	261 産業機械	21	19		19	2		2
	262 電気機械	8	6		6	2		2
	381 紙・パルプ	2	2		2			
	441 衣服・身廻り品・はきもの	54				54		54
	451 ゴム製品	392				392	392	
	461 木製品	102	2		2	100		100
ニュージーランド	計	196	25	25		171	46	125
	81 水産品	24	2	2		22	8	14
	112 その他林産品	14				14		14
	381 紙・パルプ	5	5	5				
	421 製造食品	5				5		5
	451 ゴム製品	56	18	18		38	38	
461 木製品	92				92		92	
ギリシャ	計	241	51	46	5	190	190	

仙台塩釜港（仙台港区）

(単位:TEU)

国名	品名	貨物数量						
		計	外買計	輸出	輸入	国際フィーダー計	移出	移入
南アフリカ	231 非鉄金属	1	1		1			
	441 衣服・身廻品・はきもの	2	2		2			
	451 ゴム製品	236	46	46		190	190	
	501 動植物性製造飼肥料	2	2		2			
	計	106				106	106	
	81 水産品	8				8	8	
	252 完成自動車	84				84	84	
エジプト	421 製造食品	4				4	4	
	451 ゴム製品	10				10	10	
	計	512	139	139		373	367	6
	81 水産品	444	110	110		334	334	
	255 自動車部品	4	4	4				
	261 産業機械	12	6	6		6		6
	451 ゴム製品	48	19	19		29	29	
ガーナ	481 金属くず	4				4	4	
	計	31				31	31	
	81 水産品	28				28	28	
スウェーデン	451 ゴム製品	3				3	3	
	計	422	2		2	420	236	184
	92 製材	182				182		182
	261 産業機械	2	2		2			
	451 ゴム製品	236				236	236	
スペイン	461 木製品	2				2		2
	計	401	167	8	159	234	138	96
	253 その他輸送用車両	4	4		4			
	301 窯業品	2				2		2
	361 化学肥料	2				2		2
	371 染料・塗料・合成樹脂・その他化学工業品	19	15		15	4		4
	421 製造食品	15	11		11	4		4
	422 飲料	113	109		109	4		4
	423 水	8	8		8			
	451 ゴム製品	146	8	8		138	138	
	461 木製品	2	2		2			
	471 その他製造工業品	10	10		10			
	501 動植物性製造飼肥料							80
ペルー	計	150	24	16	8	126		126
	31 野菜・果物	2				2		2
	81 水産品	132	8		8	124		124
451 ゴム製品	16	16	16					
タンザニア	計	181	2	2		179	179	
	81 水産品	124	2	2		122	122	
	252 完成自動車	54				54	54	
441 衣服・身廻品・はきもの	3				3	3		
ウクライナ	計	46				46	46	
	451 ゴム製品	46				46	46	
スロベニア	計	104	44		44	60	24	36
	91 原木	2	2		2			
	92 製材	66	36		36	30		30
	451 ゴム製品	24				24	24	
パキスタン	461 木製品	12	6		6	6		6
	計	119	111	19	92	8	8	
	211 非金属鉱物	90	90		90			
	241 金属製品	3	3	3				
	255 自動車部品	2	2	2				
	371 染料・塗料・合成樹脂・その他化学工業品	6				6	6	
443 家具装備品	4	4	2	2				
444 その他日用品	14	12	12		2	2		
トルコ	計	213	80	52	28	133	120	13
	211 非金属鉱物	10				10		10
	231 非鉄金属	2	2		2			
	241 金属製品	2	2		2			

(単位:TEU)

国名	品 種 名	貨物数量						
		計	外買計	輸 出	輸 入	国際フィーダー計	移 出	移 入
日本(神奈川県)	253 その他輸送用車両	2				2		2
	255 自動車部品	2	2		2			
	371 染料・塗料・合成樹脂・その他化学工業品	18	18		18			
	421 製造食品	5	4		4	1		1
	451 ゴム製品	172	52	52		120	120	
	計	143				143	63	80
	41 綿花	52				52		52
	81 水産品	2				2		2
	241 金属製品	1				1	1	
	252 完成自動車	14				14	14	
	255 自動車部品	2				2	2	
	261 産業機械	1				1		1
	291 ガラス類	1				1	1	
	301 窯業品	8				8	8	
	324 その他石油製品	1				1	1	
	361 化学肥料	1				1	1	
	422 飲料	16				16		16
451 ゴム製品	8				8		8	
461 木製品	1				1		1	
471 その他製造工業品	16				16	16		
521 輸送用容器	19				19	19		
エクアドル	計	112				112	54	58
31 野菜・果物	28				28		28	
81 水産品	8				8		8	
391 糸及び紡績半製品	22				22		22	
451 ゴム製品	54				54	54		
ナイジェリア	計	248	24	24		224	224	
81 水産品	248	24	24		224	224		
デンマーク	計	345	2		2	343	279	64
71 その他畜産品	12				12		12	
81 水産品	40				40		40	
222 鋼材	2				2		2	
261 産業機械	67				67	67		
262 電気機械	1				1		1	
443 家具装備品	2	2			2			
451 ゴム製品	212				212	212		
471 その他製造工業品	2				2		2	
521 輸送用容器	5				5		5	
541 分類不能のもの	2				2		2	
ノルウェー	計	105	1		1	104	82	22
81 水産品	22				22		22	
351 化学薬品	1	1			1			
371 染料・塗料・合成樹脂・その他化学工業品	2				2	2		
451 ゴム製品	80				80	80		
ラトビア	計	154	62		62	92	54	38
11 麦	4				4		4	
51 その他農産品	8	4			4		4	
92 製材	78	48			48		30	
451 ゴム製品	54				54	54		
461 木製品	10	10			10			
ブラジル	計	115	69	28	41	46	4	42
71 その他畜産品	44	38		38	6		6	
241 金属製品	12				12		12	
255 自動車部品	28	28	28					
351 化学薬品	1	1		1				
421 製造食品	24				24		24	
451 ゴム製品	4				4	4		
461 木製品	2	2		2				
ベルギー	計	92	44	4	40	48		48
51 その他農産品	2	2		2				
241 金属製品	3	3		3				
261 産業機械	21	21		21				
301 窯業品	2				2		2	
371 染料・塗料・合成樹脂・その他化学工業品	5	5	1	4				

仙台塩釜港（仙台港区）

(単位:TEU)

国名	品名	貨物数量						
		計	外買計	輸出	輸入	国際フィーダー計	移出	移入
	401 その他繊維工業品	2	2		2			
	422 飲料	4	4	3	1			
	423 水	40				40		40
	444 その他日用品	7	1		1	6		6
	461 木製品	6	6		6			
	ケニア	計	33				33	32
	51 その他農産品	1				1		1
	252 完成自動車	20				20	20	
	441 衣服・身廻品・はきもの	12				12	12	
コロンビア	計	162	156	155	1	6		6
	81 水産品	6				6		6
	361 化学肥料	1	1		1			
	451 ゴム製品	155	155	155				
バングラデシュ	計	61	1		1	60	2	58
	391 糸及び紡績半製品	9				9		9
	401 その他繊維工業品	1				1		1
	421 製造食品	2				2	2	
	441 衣服・身廻品・はきもの	49	1		1	48		48
イスラエル	計	36	4	4		32	32	
	451 ゴム製品	36	4	4		32	32	
コートジボアール	計	14				14	14	
	81 水産品	12				12	12	
	451 ゴム製品	2				2	2	
ミャンマー	計	32				32	20	12
	81 水産品	4				4		4
	441 衣服・身廻品・はきもの	6				6		6
	451 ゴム製品	18				18	18	
	461 木製品	2				2		2
	481 金属くず	2				2	2	
ナミビア	計	10	2	2		8	8	
	81 水産品	2	2	2				
	252 完成自動車	8				8	8	
パナマ	計	103	4	4		99	95	4
	81 水産品	4				4		4
	451 ゴム製品	99	4	4		95	95	
プエルトリコ	計	88	28	28		60	60	
	451 ゴム製品	88	28	28		60	60	
クロアチア	計	151				151	151	
	451 ゴム製品	151				151	151	
バーレーン	計	73	54	54		19	19	
	451 ゴム製品	73	54	54		19	19	
エストニア	計	222	24		24	198	30	168
	92 製材	56	22		22	34		34
	451 ゴム製品	30				30	30	
	461 木製品	136	2		2	134		134
カンボジア	計	81	40	38	2	41	12	29
	256 その他輸送機械	2	2	2				
	401 その他繊維工業品	16	4	2	2	12	2	10
	441 衣服・身廻品・はきもの	39	14	14		25	8	17
	442 文房具・運動娯楽用品・楽器	2				2	2	
	491 再利用資材	20	20	20				
	521 輸送用容器	2				2		2
ポルトガル	計	154				154	150	4
	31 野菜・果物	2				2		2
	401 その他繊維工業品	2				2		2
	451 ゴム製品	150				150	150	

(単位:TEU)

国名	品 種 名	貨物数量						
		計	外買計	輸 出	輸 入	国際フェイダー計	移 出	移 入
アルゼンチン	計	92	18		18	74	2	72
	81 水産品	82	18		18	64		64
	241 金属製品	4				4		4
	421 製造食品	4				4		4
	451 ゴム製品	2				2	2	
モントセラト	計	64				64	11	53
	81 水産品	3				3	1	2
	255 自動車部品	10				10	10	
	371 染料・塗料・合成樹脂・その他化学工業品	17				17		17
	441 衣服・身廻品・はきもの	1				1		1
	442 文房具・運動娯楽用品・楽器	8				8		8
	444 その他日用品	2				2		2
	451 ゴム製品	23				23		23
トリニダード・トバゴ	計	34	8		8	26	26	
	255 自動車部品	6	2		2	4	4	
	262 電気機械	6	6		6			
	451 ゴム製品	22				22	22	
オマーン	計	29	29	29				
	451 ゴム製品	29	29	29				
エルサルバドル	計	16	16	16				
	451 ゴム製品	16	16	16				
アイスランド	計	48				48	48	
	451 ゴム製品	48				48	48	
ウルグアイ	計	40	2	2		38	38	
	451 ゴム製品	40	2	2		38	38	
ベネズエラ	計	60				60	60	
	451 ゴム製品	60				60	60	
モーリシャス	計	21				21	21	
	81 水産品	12				12	12	
	381 紙・パルプ	2				2	2	
	451 ゴム製品	7				7	7	
セネガル	計	4				4	4	
	451 ゴム製品	4				4	4	
ジョージア	計	81	4	4		77	77	
	451 ゴム製品	81	4	4		77	77	
リビア	計	6				6	6	
	451 ゴム製品	6				6	6	
パラグアイ	計	68				68	68	
	451 ゴム製品	68				68	68	
キプロス	計	50				50	50	
	451 ゴム製品	50				50	50	
日本(北海道)	計	25				25	25	
	11 麦	13				13	13	
	501 動植物性製造飼肥料	12				12	12	
スーダン	計	4				4	4	
	451 ゴム製品	4				4	4	
ギニア	計	64				64	64	
	255 自動車部品	10				10	10	
	421 製造食品	8				8	8	
	451 ゴム製品	38				38	38	
	491 再利用資材	8				8	8	
マルタ	計	16				16	16	
	451 ゴム製品	16				16	16	

仙台塩釜港（仙台港区）

(単位:TEU)

国名	品名	貨物数量						
		計	外買計	輸出	輸入	国際フィーダー計	移出	移入
ドミニカ共和国	計	8	8	8				
	451 ゴム製品	8	8	8				
ヨルダン	計	43	33	33		10	10	
	451 ゴム製品	43	33	33		10	10	
レユニオン	計	24				24	24	
	451 ゴム製品	24				24	24	
グアテマラ	計	2				2	2	
	451 ゴム製品	2				2	2	
アイルランド	計	185				185	13	172
	31 野菜・果物	78				78		78
	81 水産品	90				90		90
	262 電気機械	4				4	4	
	371 塗料・塗料・合成樹脂・その他化学工業品	9				9	9	
	501 動植物性製造飼肥料	4				4		4
グアドループ	計	12	2	2		10	10	
	451 ゴム製品	12	2	2		10	10	
マルチニーク	計	26	4	4		22	22	
	451 ゴム製品	26	4	4		22	22	
コスタリカ	計	13	13	13				
	451 ゴム製品	13	13	13				
ハイチ	計	1				1	1	
	451 ゴム製品	1				1	1	
カナリー諸島	計	12				12	12	
	451 ゴム製品	12				12	12	
アルバニア	計	50	1	1		49	49	
	241 金属製品	8				8	8	
	443 家具装備品	1	1	1				
	451 ゴム製品	41				41	41	
ホンジュラス	計	8	2	2		6	6	
	255 自動車部品	6				6	6	
	451 ゴム製品	2	2	2				
カタール	計	97	97	97				
	451 ゴム製品	97	97	97				
フィジー	計	82	6	6		76	76	
	81 水産品	82	6	6		76	76	
ブルネイ	計	4				4	4	
	81 水産品	4				4	4	
リトアニア	計	6	2		2	4		4
	92 製材	6	2		2	4		4
ルーマニア	計	206	158		158	48		48
	92 製材	32	22		22	10		10
	253 その他輸送用車両	4	4		4			
	461 木製品	170	132		132	38		38
ニューカレドニア	計	6	6	6				
	81 水産品	6	6	6				
日本(愛媛県)	計	2				2	2	
	541 分類不能のもの	2				2	2	
スリナム	計	4				4	4	
	81 水産品	4				4	4	
パプアニューギニア	計	8				8		8
	421 製造食品	8				8		8

(単位:TEU)

国名	品 種 名	貨物数量						
		計	外貿計	輸 出	輸 入	国際フィーダー計	移 出	移 入
トンガ	計	2					2	2
	81 水産品	2					2	2
米領サモア	計	4					4	4
	81 水産品	4					4	4
アンゴラ	計	1	1	1				
	441 衣服・身廻品・はきもの	1	1	1				
カメルーン	計	6					6	6
	81 水産品	2					2	2
	441 衣服・身廻品・はきもの	4					4	4
仏領ギアナ	計	4	4	4				
	451 ゴム製品	4	4	4				

（８）上屋利用状況表

（単位：フレート・トン）

所在区域	上屋名称	床面積(m ²)	主な取扱品種	前年残高	当年取扱貨物量		当年残高
					出	入	
中野ふ頭1号	中野1号上屋	2,229	塩化カルシウム, 麦	2,881	3,723	3,581	2,738
高砂ふ頭1号	高砂CFS	2,060	混載貨物各種	0	578	578	0
高砂ふ頭1号	高砂くん蒸庫	446		0	0	0	0
合計		4,735		2,881	4,301	4,519	2,738

（９）荷役機械利用状況表

（単位：フレート・トン）

所在区域	荷役機械名	荷役能力	取扱貨物量	主な取扱品種	備考
中野ふ頭6号	ジブクレーン	36t吊×1基	52,360	鋼材	
高砂ふ頭1・2・3・4号	ガントリークレーン	47.0t吊×1基 48.1t吊×1基 55.0t吊×1基 40.5t吊×1基	3,820,619	コンテナ	
合計			3,872,979		

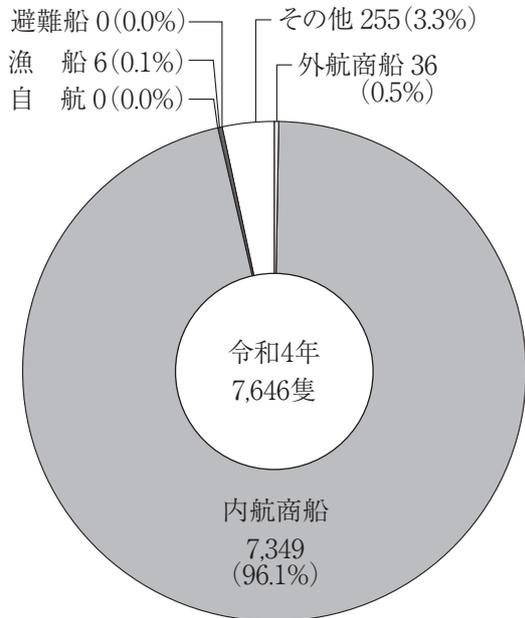
仙台塩釜港 (塩釜港区)

仙台塩釜港（塩釜港区）

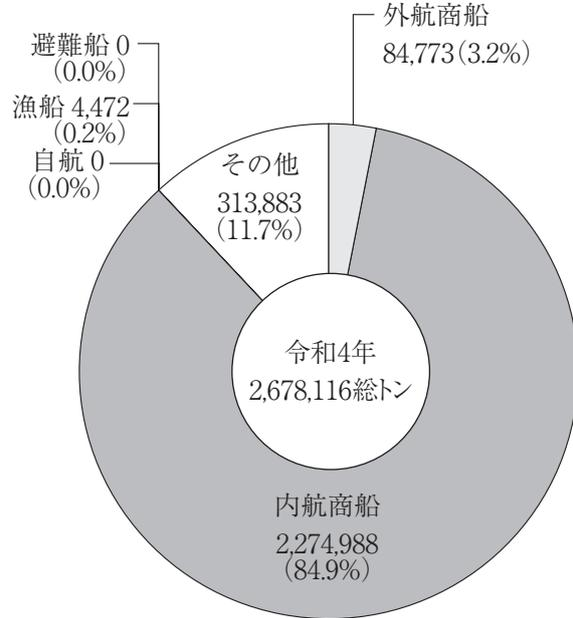
1. グラフで見る仙台塩釜港（塩釜港区）

入港船舶の部

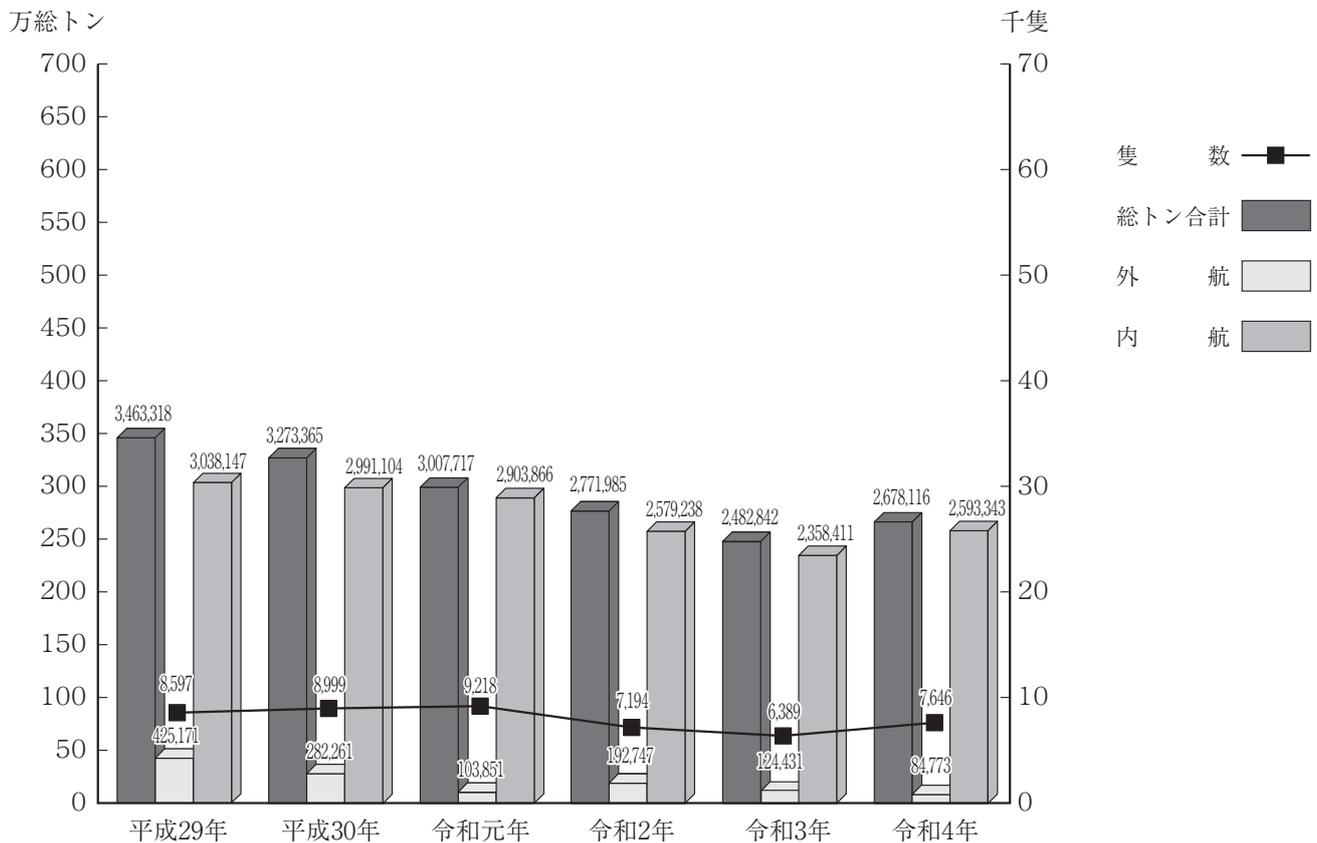
(1) 船種別隻数比較



(2) 船種別総トン数比較

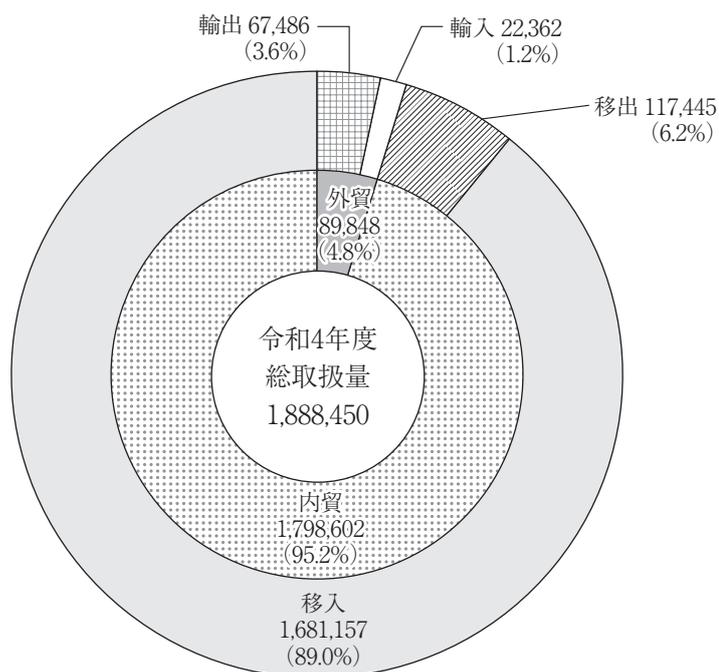


(3) 入港船舶年次比較

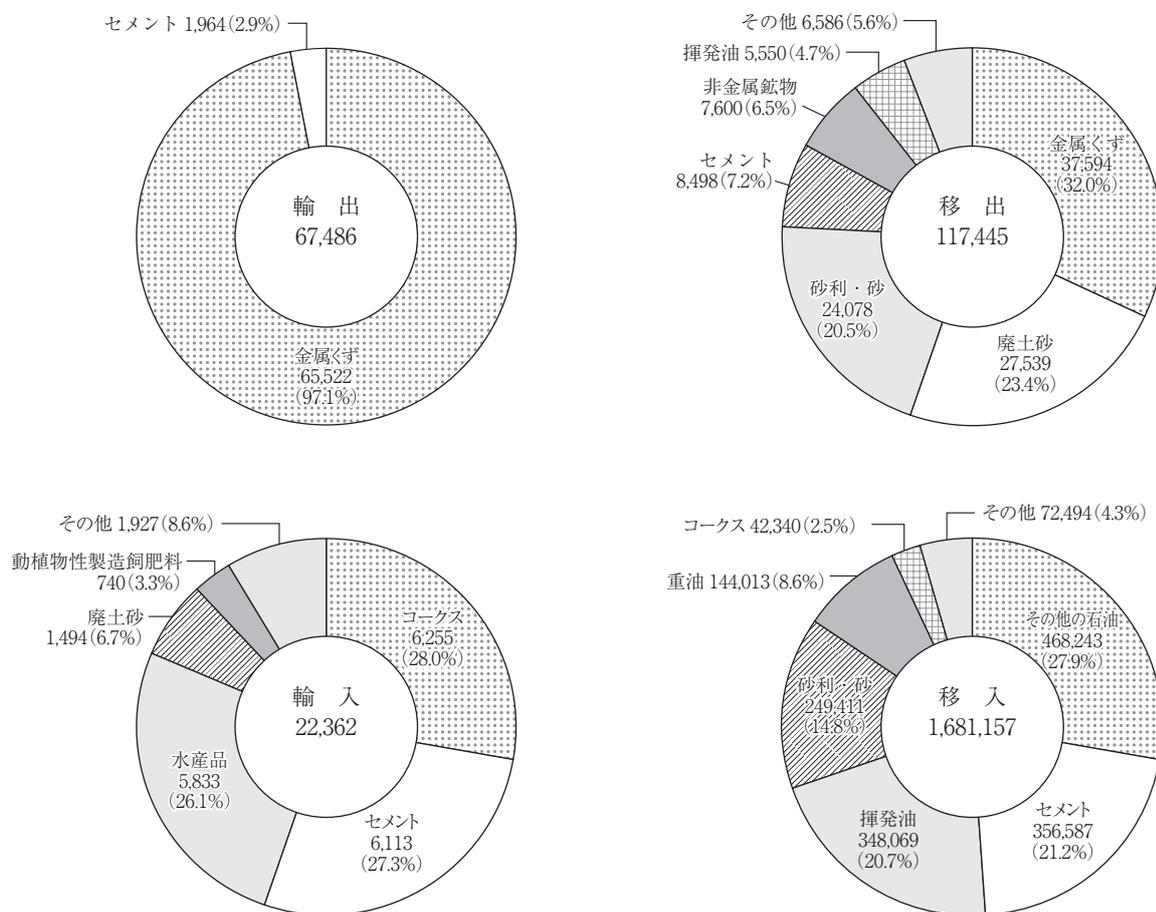


海上出入貨物の部

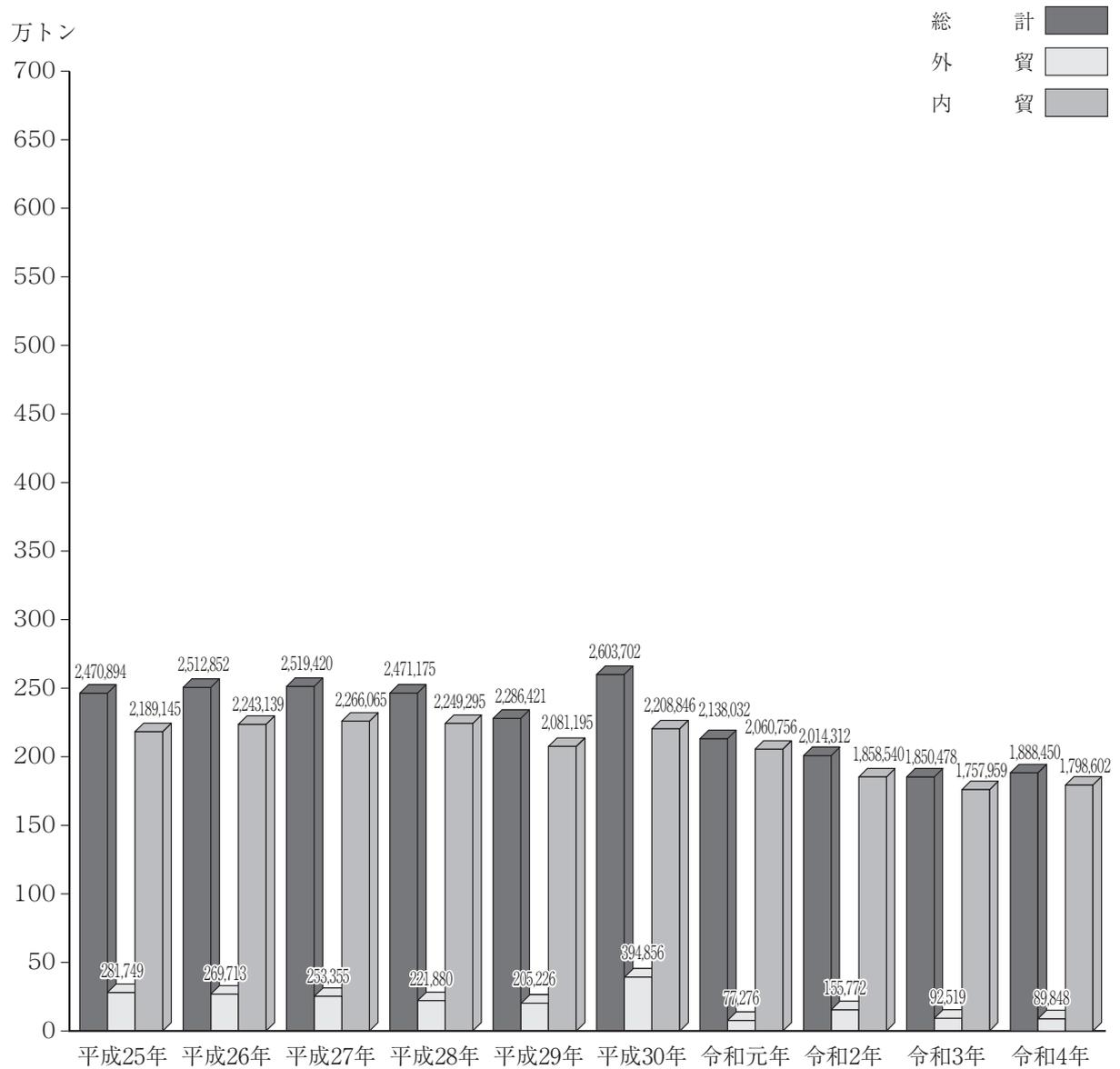
(1) 輸移出入別構成（単位：フレート・トン）



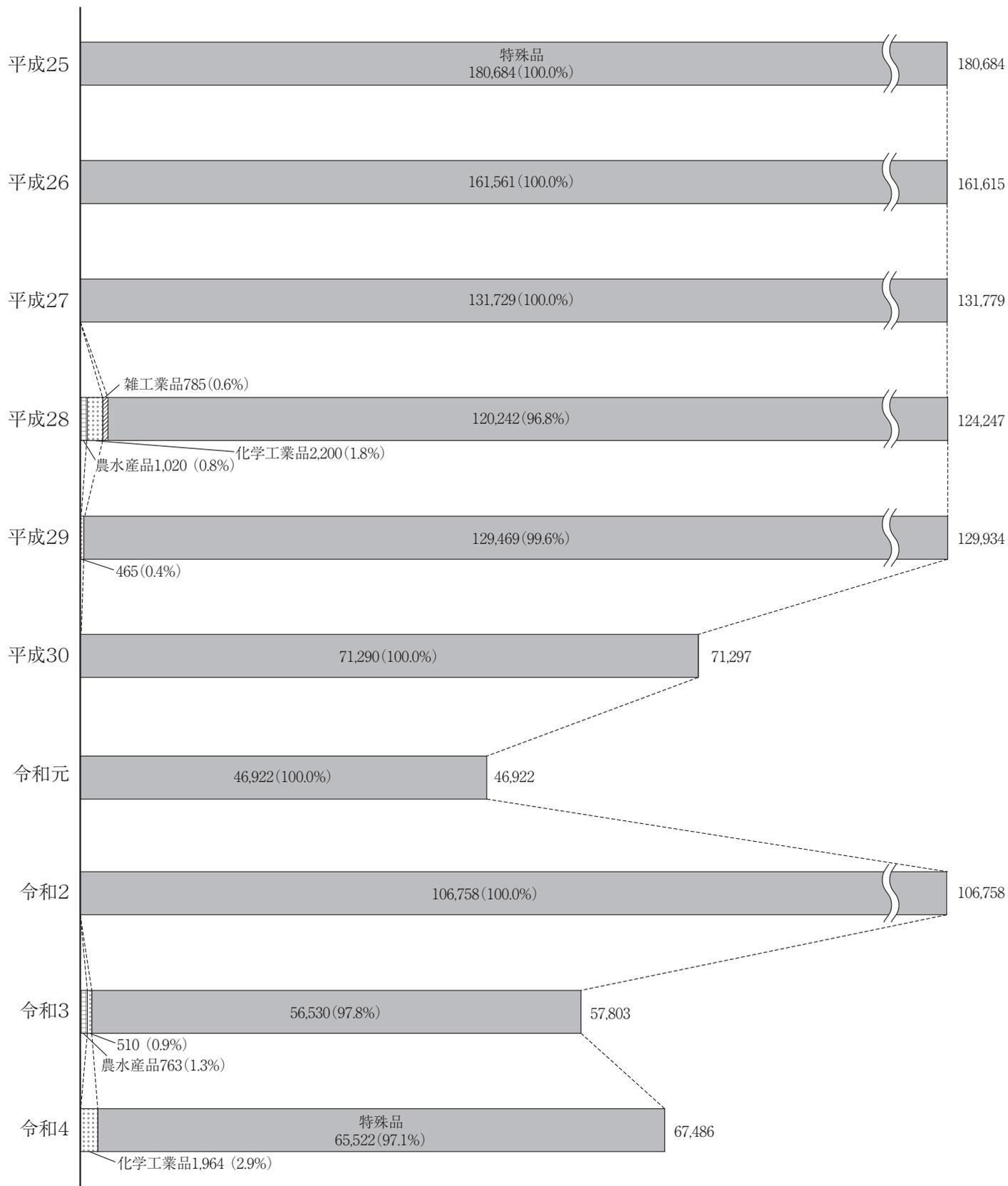
(2) 輸移出入毎の品種別構成（単位：フレート・トン）



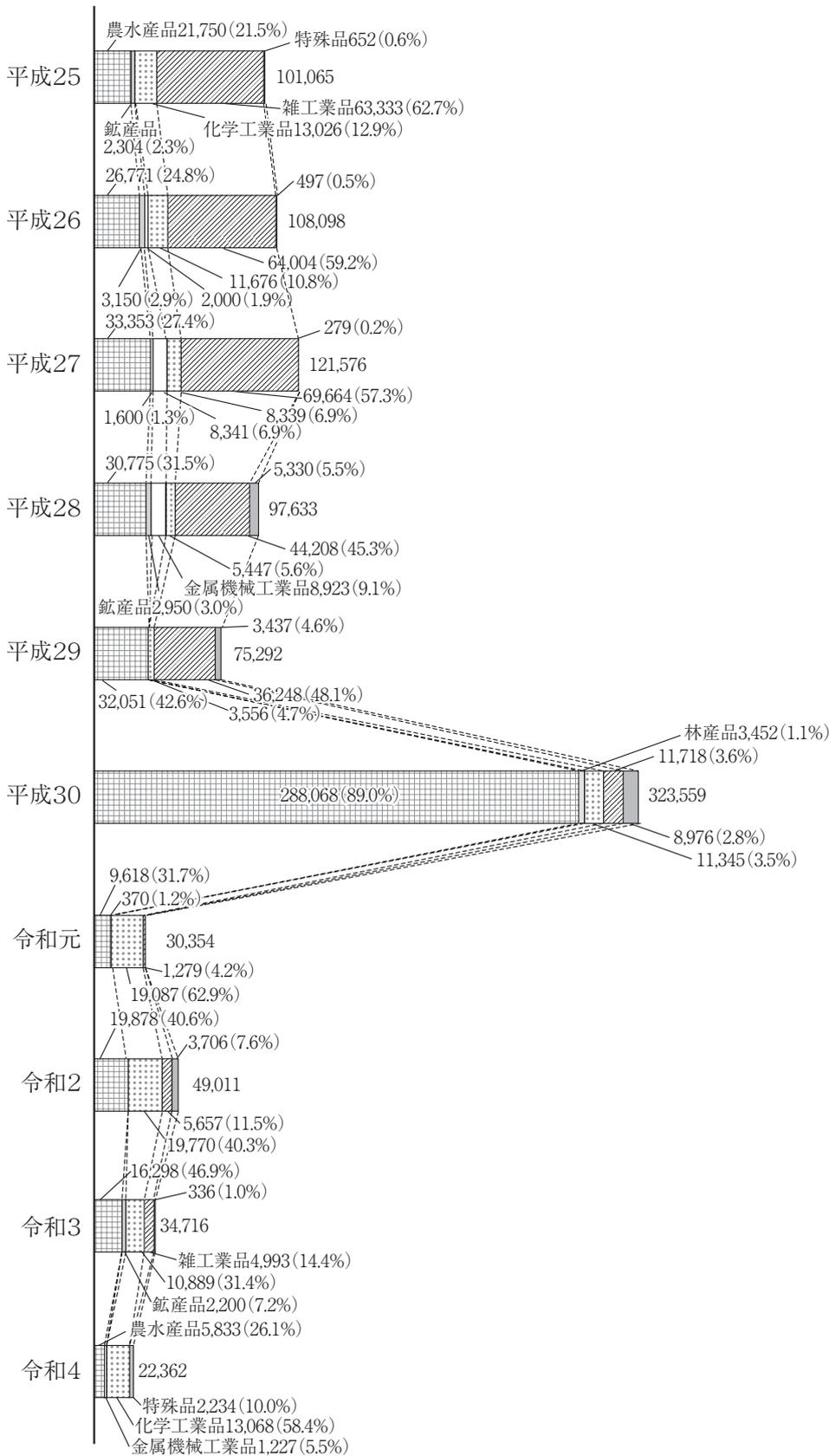
(3) 取扱貨物量年次別比較



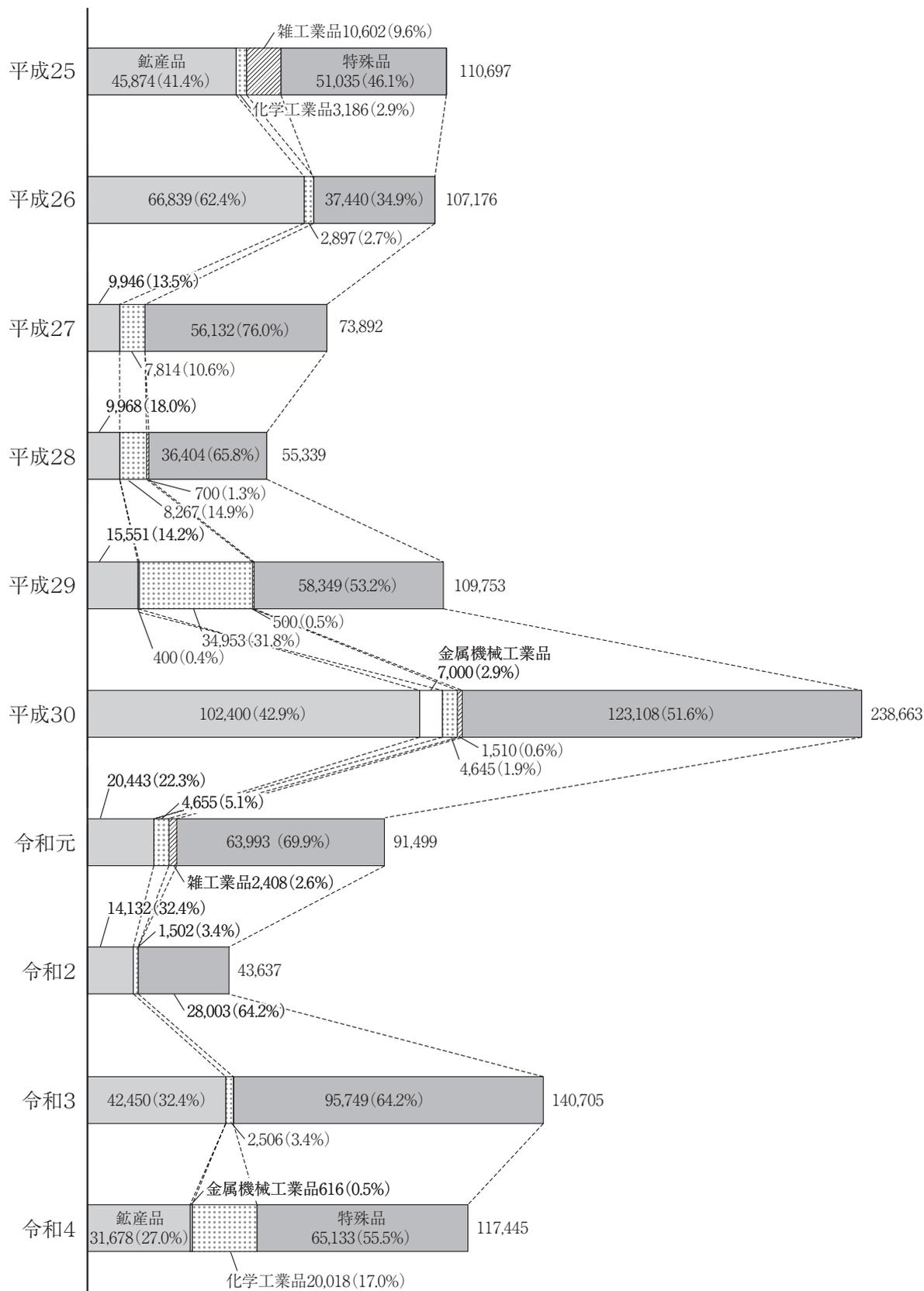
(4) 輸出貨物品種別構成年次比較（単位：フレート・トン）



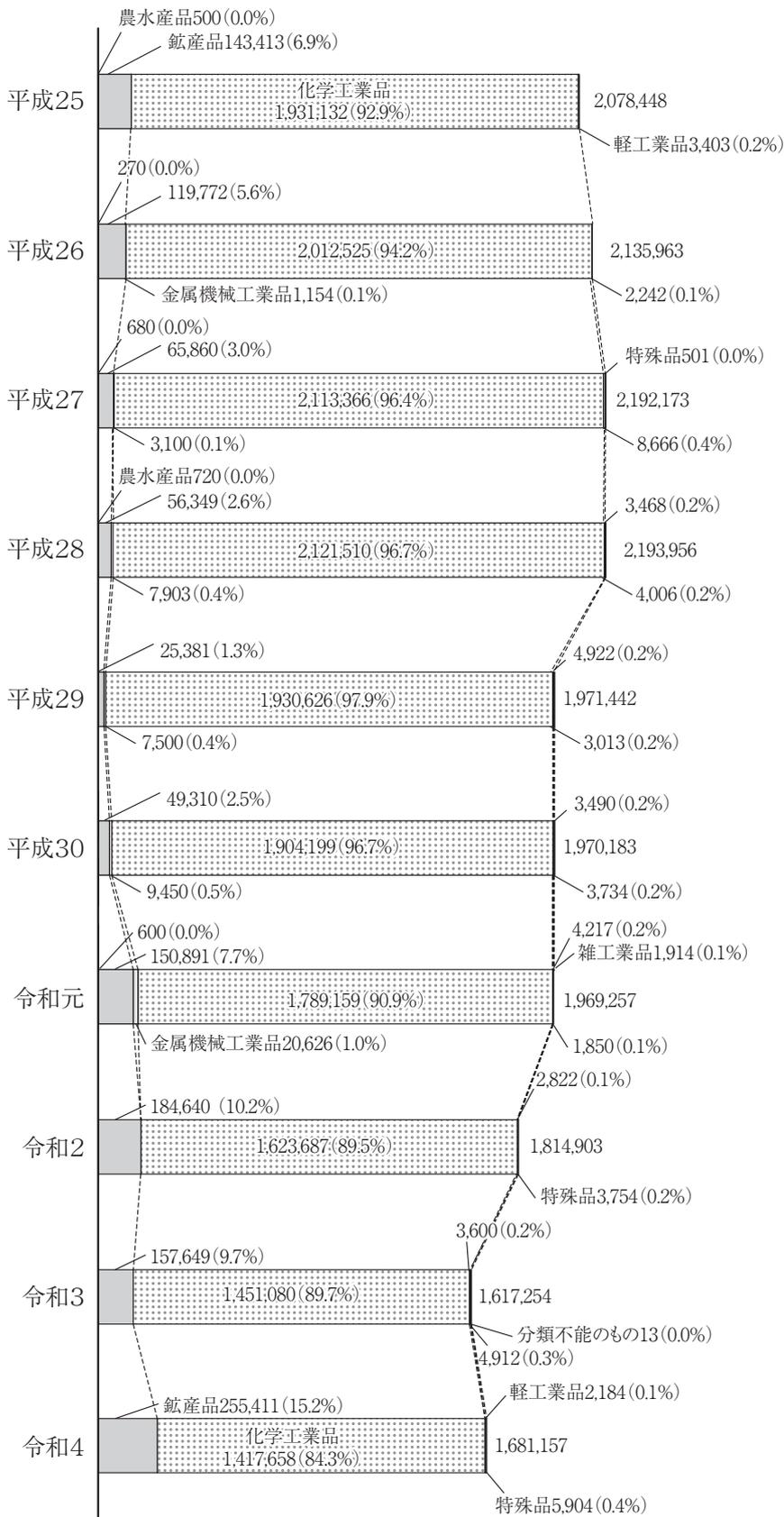
(5) 輸入貨物品種別構成年次比較（単位：フレート・トン）



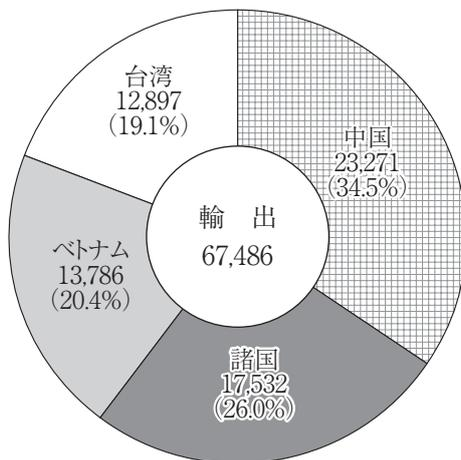
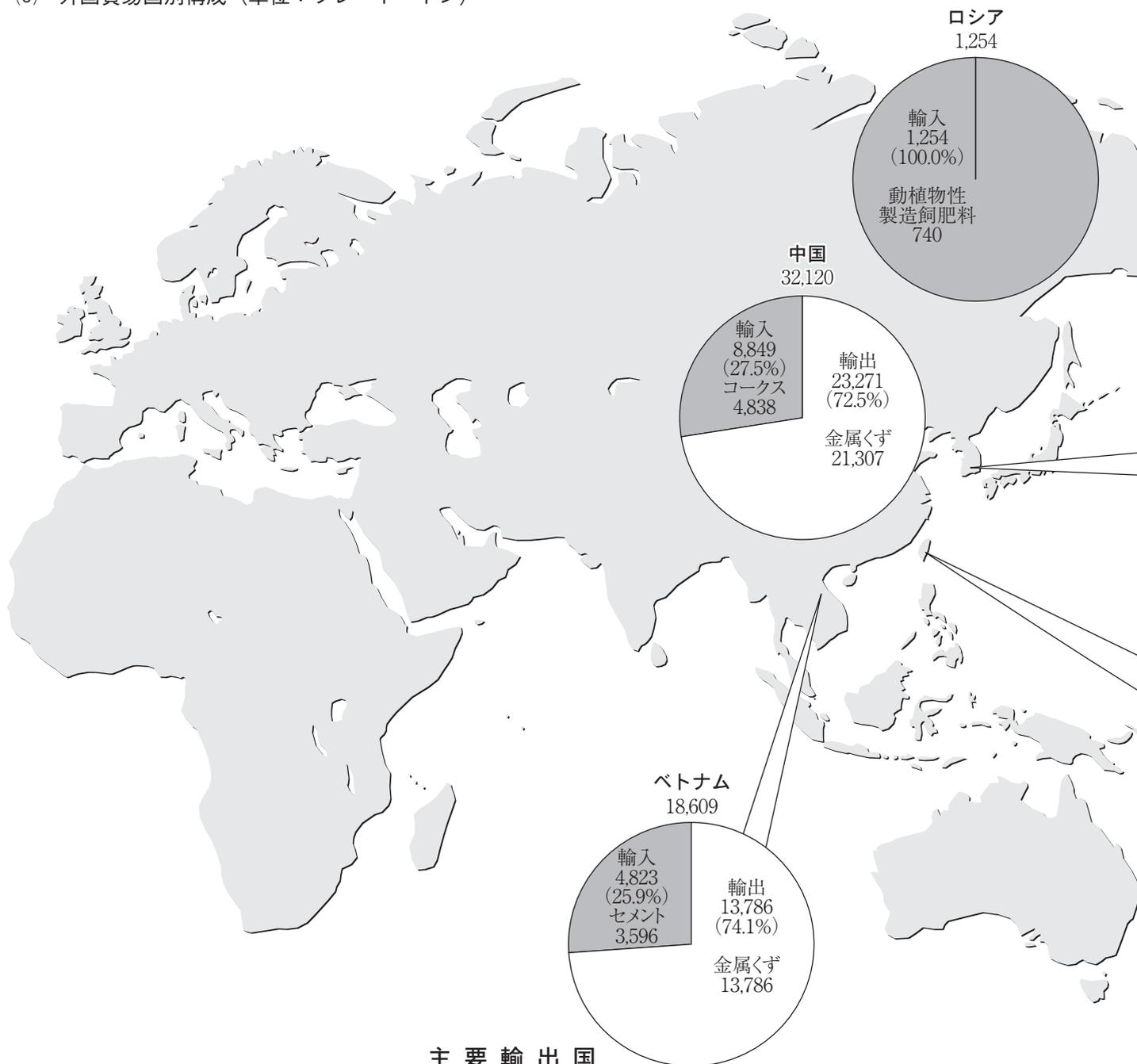
(6) 移出貨物品種別構成年次比較（単位：フレート・トン）

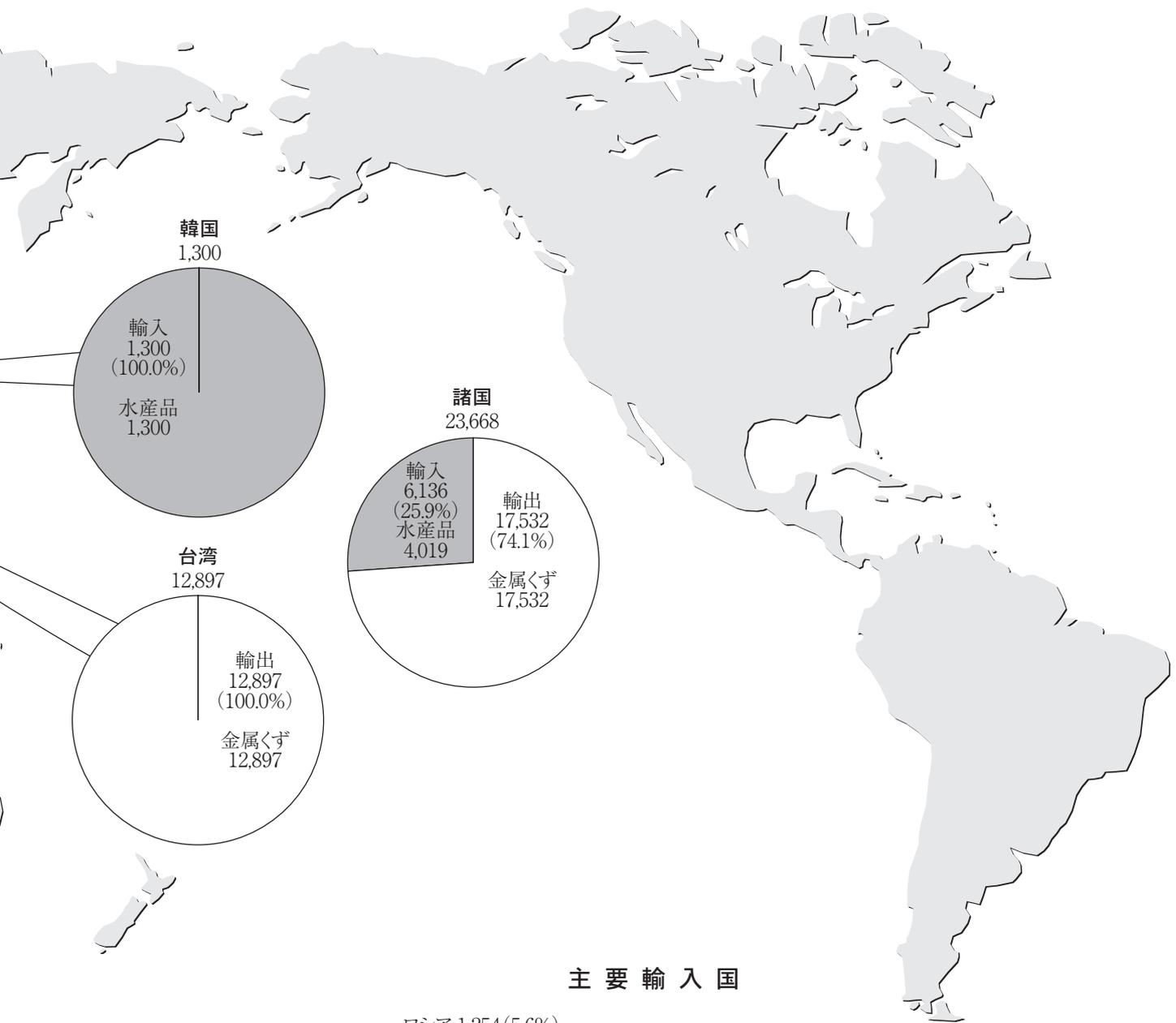


(7) 移入貨物品種別構成年次比較（単位：フレート・トン）

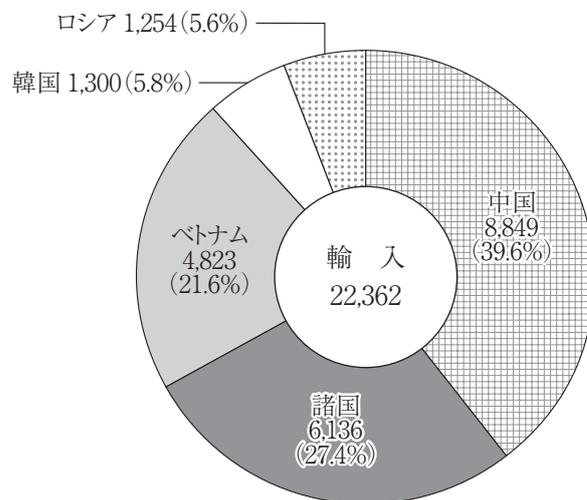


(8) 外国貿易国別構成（単位：フレート・トン）

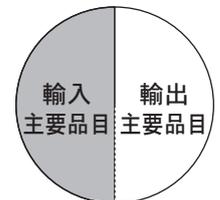




主要輸入国

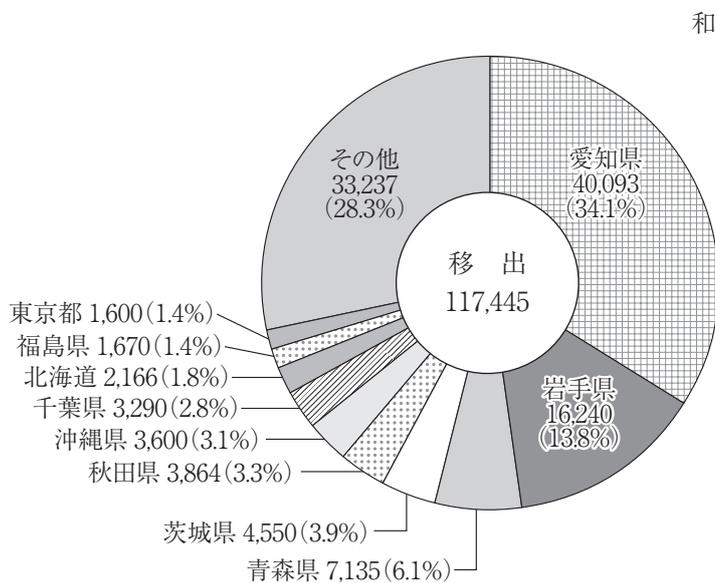


凡例

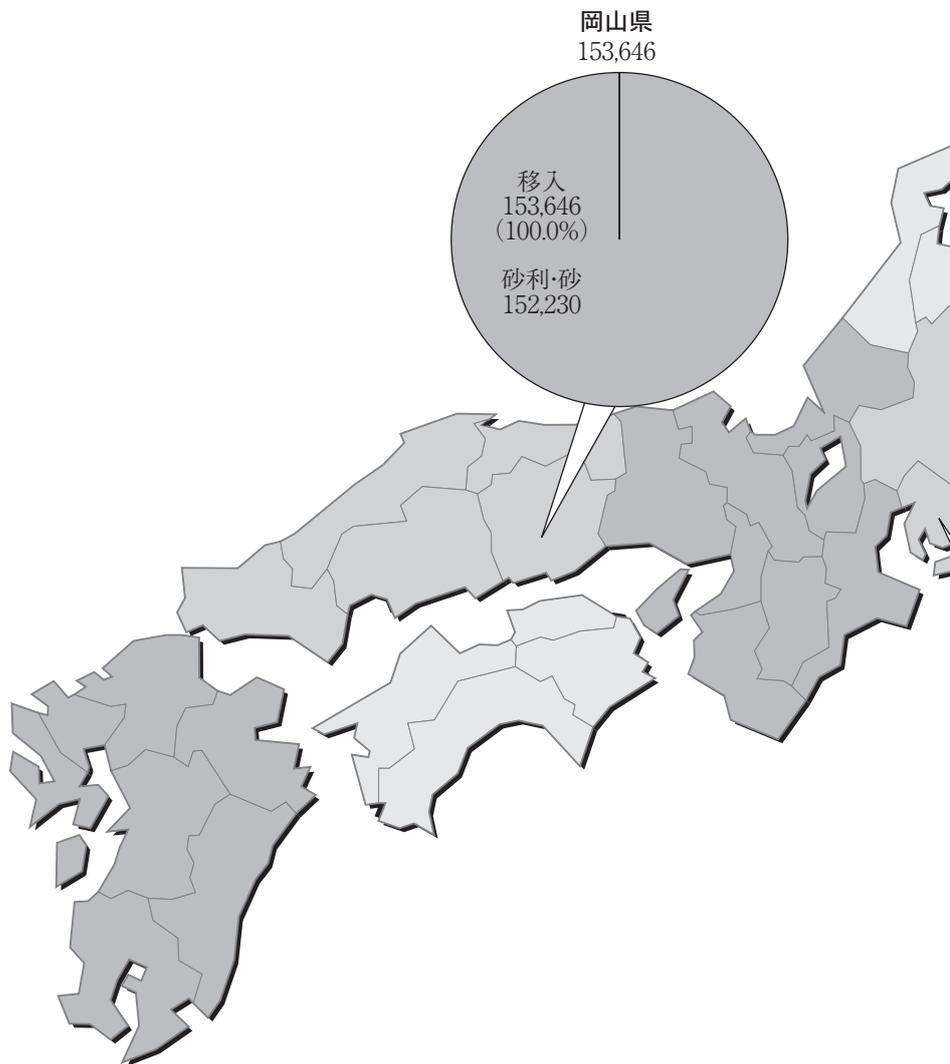
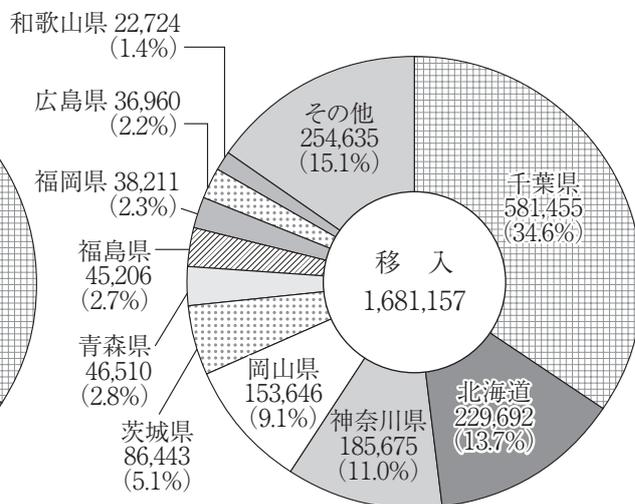


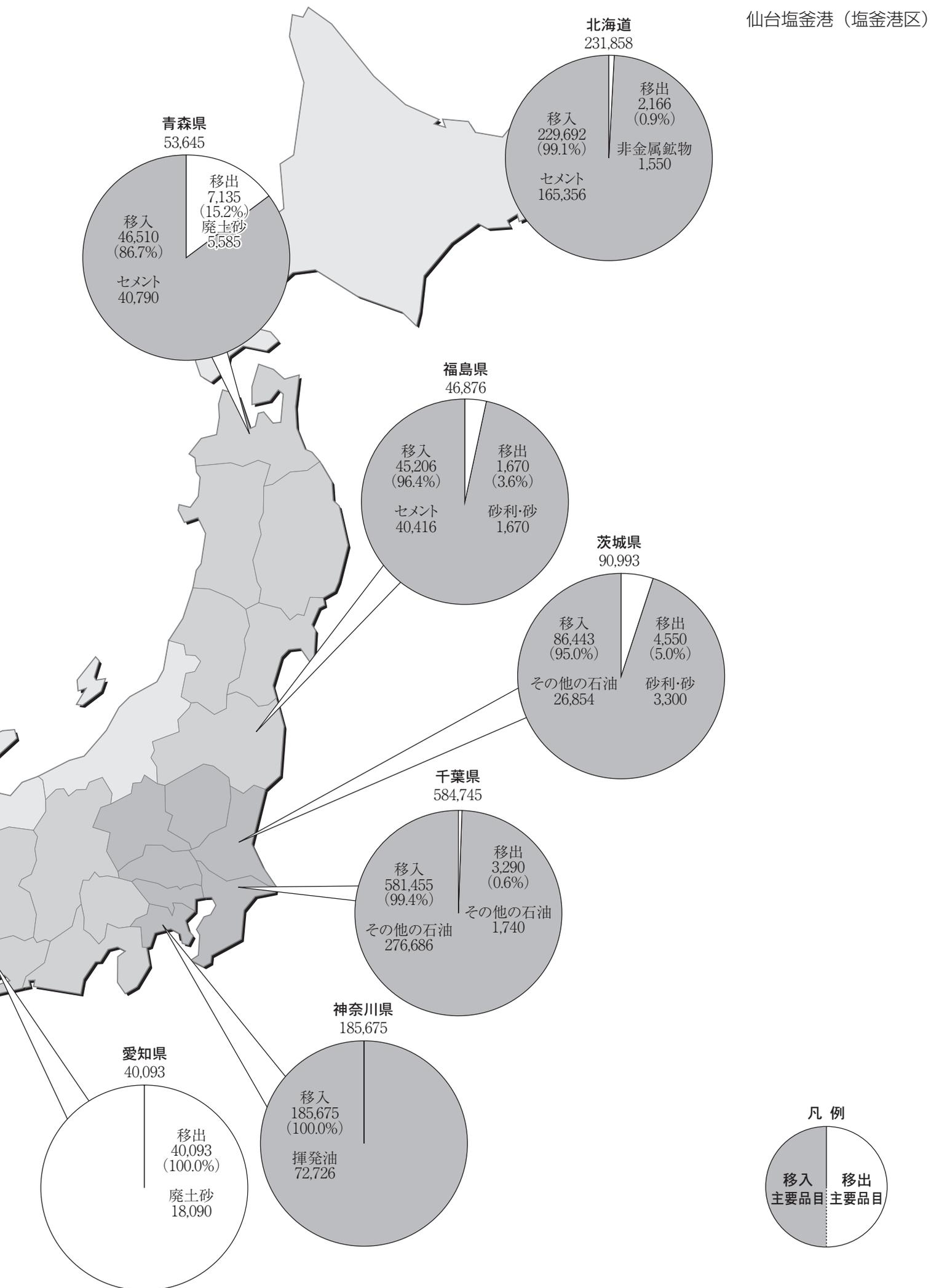
(9) 内国貿易都道府県別構成（単位：フレート・トン）

主要移出都道府県



主要移入都道府県





2. 概 要

2-1 入港船舶の概要

仙台塩釜港（塩釜港区）入港船舶前年比較表

内・外航船別		令和4年（A）	構成比（%）	令和3年（B）	増減（A）-（B）	前年比（%）
合 計	隻 数	7,646	100.0	6,389	1,257	119.7
	総トン数	2,678,116	100.0	2,482,842	195,274	107.9
外 航 船	隻 数	36	0.5	38	△ 2	94.7
	総トン数	84,773	3.2	124,431	△ 39,658	68.1
内 航 船	隻 数	7,610	99.5	6,351	1,259	119.8
	総トン数	2,593,343	96.8	2,358,411	234,932	110.0

令和4年における仙台塩釜港（塩釜港区）の入港船舶は、隻数が7,646隻、総トン数が2,678,116総トンであり、前年と比較して、隻数で1,257隻（19.7%）増加し、総トン数は195,274総トン（7.9%）増加している。

（1）外航船

外航船は、隻数で36隻と前年より2隻（5.3%）減少し、総トン数は84,773総トンと39,658総トン（31.9%）減少している。

（2）内航船

内航船は、隻数で7,610隻と前年より1,259隻（19.8%）増加し、総トン数は2,593,343総トンと234,932総トン（10.0%）増加している。

2-2 海上出入貨物の概要

仙台塩釜港（塩釜港区）海上出入貨物前年比較表

区 分		令和4年（A）	構成比（%）	令和3年（B）	増減（A）-（B）	前年比（%）
合 計		1,888,450	100.0	1,850,478	37,972	102.1
外貨貨物	輸 出	67,486	3.6	57,803	9,683	116.8
	輸 入	22,362	1.2	34,716	△ 12,354	64.4
	計	89,848	4.8	92,519	△ 2,671	97.1
内貨貨物	移 出	117,445	6.2	140,705	△ 23,260	83.5
	移 入	1,681,157	89.0	1,617,254	63,903	104.0
	計	1,798,602	95.2	1,757,959	40,643	102.3

令和4年における仙台塩釜港（塩釜港区）の取扱貨物量は、1,888,450トンであり、前年と比較して37,972トン（2.1%）増加している。

そのうち、外貨貨物は89,848トンで全体の4.8%、内貨貨物は1,798,602トンで全体の95.2%となっている。

仙台塩釜港（塩釜港区）主要取扱貨物前年比較表（82品目）

品 種		令和4年	構成比（%）	令和3年	増減（A）-（B）	前年比（%）
合 計		1,888,450	100.0	1,850,478	37,972	102.1
321	そ の 他 の 石 油	472,333	25.0	490,542	△ 18,209	96.3
281	セ メ ン ト	373,162	19.8	416,037	△ 42,875	89.7
320	揮 発 油	353,619	18.7	302,088	51,531	117.1
161	砂 利 ・ 砂	273,489	14.5	188,799	84,690	144.9
311	重 油	145,013	7.7	144,387	626	100.4
481	金 属 く ず	104,366	5.5	141,339	△ 36,973	73.8
	そ の 他	166,468	8.8	167,286	△ 818	99.5

取扱貨物については、その他の石油及び揮発油が取扱貨物量全体の43.7%を占めている。

主な品種は、その他の石油、セメント、揮発油であり、それらで取扱貨物量全体の63.5%を占めている。

仙台塩釜港（塩釜港区）

(1) 輸 出

仙台塩釜港（塩釜港区）主要輸出貨物前年比較表（82品目）

品 種	令和4年	構成比 (%)	令和3年	増減 (A)-(B)	前年比 (%)
合 計	67,486	100.0	57,803	9,683	116.8
481 金 属 く ず	65,522	97.1	56,530	8,992	115.9
281 セ メ ン ト	1,964	2.9	0	1,964	-
81 水 産 品	0	0.0	763	△ 763	-
361 化 学 肥 料	0	0.0	510	△ 510	-

輸出は 67,486 トンで、貨物量全体の 3.6%を占めており、前年と比較して 9,683 トン（16.8%）増加している

主な品種は金属くずである。

(2) 輸 入

仙台塩釜港（塩釜港区）主要輸入貨物前年比較表（82品目）

品 種	令和4年	構成比 (%)	令和3年	増減 (A)-(B)	前年比 (%)
合 計	22,362	100.0	34,716	△ 12,354	64.4
331 コ ー ク ス	6,255	28.0	10,099	△ 3,844	61.9
281 セ メ ン ト	6,113	27.3	0	6,113	-
81 水 産 品	5,833	26.1	16,298	△ 10,465	35.8
512 廃 土 砂	1,494	6.7	0	1,494	-
501 動植物性製造飼肥料	740	3.3	336	404	220.2
そ の 他	1,927	8.6	7,983	△ 6,056	24.1

輸入は 22,362 トンで、貨物量全体の 1.2%を占めており、前年と比較して 12,354 トン（35.6%）減少している。

主な品種はコークス、セメント、水産品であり、それらで輸入全体の 81.4%を占めている。

(3) 移 出

仙台塩釜港（塩釜港区）主要移出貨物前年比較表（82品目）

品 種	令和4年	構成比 (%)	令和3年	増減 (A)-(B)	前年比 (%)
合 計	117,445	100.0	140,705	△ 23,260	83.5
481 金 属 く ず	37,594	32.0	81,196	△ 43,602	46.3
512 廃 土 砂	27,539	23.4	12,493	15,046	220.4
161 砂 利 ・ 砂	24,078	20.5	39,450	△ 15,372	-
281 セ メ ン ト	8,498	7.2	2,506	5,992	339.1
211 非 金 属 鉱 物	7,600	6.5	3,000	4,600	253.3
320 揮 発 油	5,550	4.7	0	5,550	-
そ の 他	6,586	5.6	2,060	4,526	319.7

移出は 117,445 トンで、貨物量全体の 6.2%を占めており、前年と比較して 23,260 トン（16.5%）減少している。

主な品種は、金属くず、廃土砂、砂利・砂であり、それらで移出全体の 75.9%を占めている。

(4) 移 入

仙台塩釜港（塩釜港区）主要移入貨物前年比較表（82品目）

品 種	令和4年	構成比 (%)	令和3年	増減 (A)-(B)	前年比 (%)
合 計	1,681,157	100.0	1,617,254	63,903	104.0
321 そ の 他 の 石 油	468,243	27.9	490,542	△ 22,299	95.5
281 セ メ ン ト	356,587	21.2	413,531	△ 56,944	86.2
320 揮 発 油	348,069	20.7	302,088	45,981	115.2
161 砂 利 ・ 砂	249,411	14.8	149,349	100,062	167.0
311 重 油	144,013	8.6	144,387	△ 374	99.7
331 コ ー ク ス	42,340	2.5	42,491	△ 151	99.6
そ の 他	72,494	4.3	74,866	△ 2,372	96.8

移入は 1,681,157 トンで、貨物量全体の 89.0%を占めており、前年と比較して 63,903 トン（4.0%）増加している。

主な品種は、その他の石油、セメント、揮発油であり、それらで移入全体の 69.8%を占めている。

2-3 施設利用の概要

(1) 入港船舶（500 総トン以上の船舶）

仙台塩釜港（塩釜港区）入港船舶公専別前年比較表

区 分 年 別	公共埠頭		専用埠頭		公共埠頭の比率 (%)	
	隻 数	総トン数	隻 数	総トン数	隻 数	総トン数
令和4年 (A)	550	1,193,234	525	1,035,165	51.2	53.5
令和3年 (B)	475	1,114,727	458	940,469	50.9	54.2
増減 (A)-(B)	75	78,507	67	94,696	—	—
前年比 (%)	115.8	107.0	114.6	110.1	—	—

入港船舶（500 総トン以上）の係留状況について、公共・専用別にみると、公共埠頭が 550 隻の利用で全体の 51.2%を占めており、前年と比較して 75 隻（15.8%）増加している。また、専用埠頭は 525 隻で全体の 48.8%を占めており、前年と比較して 67 隻（14.6%）増加している。

総トン数については、公共埠頭が 1,193,234 総トンで全体の 53.5%を占めており、前年と比較して 78,507 総トン（7.0%）増加している。また、専用埠頭は 1,035,165 総トンで全体の 46.5%を占めており、前年と比較して 94,696 総トン（10.1%）増加している。

(2) 海上出入貨物

仙台塩釜港（塩釜港区）海上出入貨物公専別前年比較表

区 分 年 別	公共埠頭	専用埠頭	公共埠頭の比率
	(フレート・トン)	(フレート・トン)	(%)
令和4年 (A)	895,728	992,722	47.4
令和3年 (B)	887,963	962,050	48.0
増減 (A)-(B)	7,765	30,672	—
前年比 (%)	100.9	103.2	—

取扱貨物量について公共・専用別にみると、公共埠頭が 895,728 トンで全体の 47.4%を占めており、前年と比較して 7,765 トン（0.9%）増加している。

また、専用埠頭については、992,722 トンで全体の 52.6%を占めており、前年と比較して 30,672 トン（3.2%）増加している。

3. 入港船舶

(1) 入港船舶年次別表

種 別		平成30年		令和元年		令和2年		令和3年		令和4年	
		隻数	総トン数	隻数	総トン数	隻数	総トン数	隻数	総トン数	隻数	総トン数
商船	外航	90	282,261	30	103,851	59	192,747	38	124,431	36	84,773
	内航	8,663	2,623,709	9,021	2,688,085	6,928	2,274,423	6,168	2,144,448	7,349	2,274,988
自航	内航	—	—	—	—	—	—	—	—	—	—
漁船	内航	1	1,350	2	882	3	1,743	2	1,489	6	4,472
避難船	内航	—	—	—	—	—	—	—	—	—	—
その他	内航	245	366,045	165	214,899	204	303,072	181	212,474	255	313,883
外航船		90	282,261	30	103,851	59	192,747	38	124,431	36	84,773
内航船		8,909	2,991,104	9,188	2,903,866	7,135	2,579,238	6,351	2,358,411	7,610	2,593,343
合 計		8,999	3,273,365	9,218	3,007,717	7,194	2,771,985	6,389	2,482,842	7,646	2,678,116

(2) 入港最大船舶年次別表

年 次	船 名	総トン数	国 籍	船 種
平成30年	SHINLINE12	9,792	マレーシア	一般貨物船
令和元年	PRECIOUS CORAL	9,967	パナマ	一般貨物船
令和2年	THAILINE6	7,636	マレーシア	一般貨物船
令和3年	JINGANG MOUNTAIN	10,360	中国(ホンコン)	一般貨物船
令和4年	パシフィック ドリーム	7,918	日本	一般貨物船

(3) 入港船舶船種別月別表

		合 計		商 船		自 航	漁 船	避難船	その他
		外 航	内 航	外 航	内 航	内 航			
隻 数	合計	36	7,610	36	7,349	0	6	0	255
	1月	-	590	-	565	-	-	-	25
	2月	2	254	2	235	-	-	-	19
	3月	2	549	2	527	-	1	-	21
	4月	4	642	4	618	-	-	-	24
	5月	1	682	1	659	-	-	-	23
	6月	2	678	2	659	-	-	-	19
	7月	3	672	3	646	-	2	-	24
	8月	5	680	5	663	-	-	-	17
	9月	4	685	4	664	-	1	-	20
	10月	5	769	5	747	-	-	-	22
	11月	4	714	4	692	-	-	-	22
	12月	4	695	4	674	-	2	-	19
総 ト ン 数	合計	84,773	2,593,343	84,773	2,274,988	0	4,472	0	313,883
	1月	-	221,610	-	191,530	-	-	-	30,080
	2月	4,989	234,332	4,989	207,333	-	-	-	26,999
	3月	2,988	248,924	2,988	222,173	-	747	-	26,004
	4月	9,170	218,237	9,170	185,198	-	-	-	33,039
	5月	2,996	219,686	2,996	190,694	-	-	-	28,992
	6月	4,103	235,311	4,103	203,356	-	-	-	31,955
	7月	7,368	217,772	7,368	189,829	-	1,489	-	26,454
	8月	15,361	194,618	15,361	170,177	-	-	-	24,441
	9月	9,667	177,357	9,667	156,332	-	747	-	20,278
	10月	10,471	229,578	10,471	208,074	-	-	-	21,504
	11月	9,273	192,552	9,273	172,191	-	-	-	20,361
	12月	8,387	203,366	8,387	178,101	-	1,489	-	23,776

(4) 入港船舶総トン数階級別表

種 別	合 計		30,000総トン以上		10,000総トン以上 30,000総トン未満		6,000総トン以上 10,000総トン未満	
	隻数	総トン数	隻数	総トン数	隻数	総トン数	隻数	総トン数
合 計	7,646	2,678,116	0	0	0	0	9	63,846
外 航 船	36	84,773	-	-	-	-	-	-
内 航 船	7,610	2,593,343	-	-	-	-	9	63,846
外航商船	36	84,773	-	-	-	-	-	-
外航自航	-	-	-	-	-	-	-	-
内航商船	7,349	2,274,988	-	-	-	-	9	63,846
内航自航	-	-	-	-	-	-	-	-
漁 船	6	4,472	-	-	-	-	-	-
避 難 船	-	-	-	-	-	-	-	-
そ の 他	255	313,883	-	-	-	-	-	-

種 別	3,000総トン以上 6,000総トン未満		1,000総トン以上 3,000総トン未満		500総トン以上 1,000総トン未満		5総トン以上 500総トン未満	
	隻数	総トン数	隻数	総トン数	隻数	総トン数	隻数	総トン数
合 計	316	1,230,121	270	526,062	480	406,502	6,571	451,585
外 航 船	2	7,744	33	76,531	-	-	1	498
内 航 船	314	1,222,377	237	449,531	480	406,502	6,570	451,087
外航商船	2	7,744	33	76,531	-	-	1	498
外航自航	-	-	-	-	-	-	-	-
内航商船	260	1,055,463	146	310,658	474	402,030	6,460	442,991
内航自航	-	-	-	-	-	-	-	-
漁 船	-	-	-	-	6	4,472	-	-
避 難 船	-	-	-	-	-	-	-	-
そ の 他	54	166,914	91	138,873	-	-	110	8,096

(5) 船舶乗降人員年次別表

	平成30年	令和元年	令和2年	令和3年	令和4年
合 計	311,855	297,947	160,523	180,546	178,814
乗込人員	149,313	147,762	78,589	79,197	91,276
上陸人員	162,542	150,185	81,934	101,349	87,538

(6) 船舶乗降人員月別表

	合 計	外 国 航 路		内 国 航 路	
		乗込人員	上陸人員	乗込人員	上陸人員
合 計	178,814	0	0	91,276	87,538
1月	8,038	-	-	4,076	3,962
2月	664	-	-	328	336
3月	13,907	-	-	6,894	7,013
4月	25,521	-	-	12,936	12,585
5月	13,277	-	-	6,865	6,412
6月	11,815	-	-	5,762	6,053
7月	13,677	-	-	7,120	6,557
8月	15,089	-	-	7,864	7,225
9月	21,334	-	-	10,984	10,350
10月	30,692	-	-	15,466	15,226
11月	14,904	-	-	7,847	7,057
12月	9,896	-	-	5,134	4,762

4. 海上出入貨物

(1) 海上出入貨物の年次別表

(単位:フレート・トン)

年次	合 計			外 国 貿 易			内 国 貿 易		
	計	輸移出	輸移入	計	輸 出	輸 入	計	移 出	移 入
昭和28年	1,011,840	48,932	962,908	22,025	7,828	14,197	989,815	41,104	948,711
昭和29年	906,103	54,220	851,883	20,506	6,065	14,441	885,597	48,155	837,442
昭和30年	1,067,486	136,829	930,657	27,484	9,719	17,765	1,040,002	127,110	912,892
昭和31年	1,073,411	150,028	923,383	32,501	20,346	12,155	1,040,910	129,682	911,228
昭和32年	1,173,578	186,456	987,122	53,119	11,141	41,978	1,120,459	175,315	945,144
昭和33年	1,125,738	100,608	1,025,130	32,312	4,793	27,519	1,093,426	95,815	997,611
昭和34年	1,175,862	83,351	1,092,511	34,704	3,363	31,341	1,141,158	79,988	1,061,170
昭和35年	1,745,174	77,850	1,667,324	39,929	6,530	33,399	1,705,245	71,320	1,633,925
昭和36年	1,834,600	114,167	1,720,433	60,532	5,770	54,762	1,774,068	108,397	1,665,671
昭和37年	2,551,750	103,669	2,448,081	60,756	5,525	55,231	2,490,994	98,144	2,392,850
昭和38年	2,732,672	144,335	2,588,337	111,948	4,659	107,289	2,620,724	139,676	2,481,048
昭和39年	3,164,601	175,197	2,989,404	231,291	3,212	228,079	2,933,310	171,985	2,761,325
昭和40年	3,526,610	160,281	3,366,329	224,425	4,624	219,801	3,302,185	155,657	3,146,528
昭和41年	3,866,456	165,421	3,701,035	275,342	2,110	273,232	3,591,114	163,311	3,427,803
昭和42年	4,681,112	166,173	4,514,939	333,537	2,870	330,667	4,347,575	163,303	4,184,272
昭和43年	5,246,776	203,460	5,043,316	466,520	2,926	463,594	4,780,256	200,534	4,579,722
昭和44年	5,588,299	163,647	5,424,652	488,435	26,244	462,191	5,099,864	137,403	4,962,461
昭和45年	6,115,102	156,070	5,959,032	642,624	20,159	622,465	5,472,478	135,911	5,336,567
昭和46年	6,043,722	155,484	5,888,238	693,094	20,906	672,188	5,350,628	134,578	5,216,050
昭和47年	5,980,835	129,265	5,851,570	622,986	1,447	621,539	5,357,849	127,818	5,230,031
昭和48年	7,267,708	107,592	7,160,116	887,196	3,500	883,696	6,380,512	104,092	6,276,420
昭和49年	6,774,479	90,579	6,683,900	934,371	0	934,371	5,840,108	90,579	5,749,529
昭和50年	6,519,752	87,292	6,432,460	354,754	5,632	349,122	6,164,998	81,660	6,083,338
昭和51年	6,350,787	100,361	6,250,426	304,451	2,653	301,798	6,046,336	97,708	5,948,628
昭和52年	6,632,300	102,818	6,529,482	343,107	0	343,107	6,289,193	102,818	6,186,375
昭和53年	7,017,087	131,999	6,885,088	140,371	8,906	131,465	6,876,716	123,093	6,753,623
昭和54年	7,235,299	178,513	7,056,786	222,425	2,500	219,925	7,012,874	176,013	6,836,861
昭和55年	6,036,350	172,936	5,863,414	187,136	36,000	151,136	5,849,214	136,936	5,712,278
昭和56年	5,845,488	152,021	5,693,467	303,545	27,738	275,807	5,541,943	124,283	5,417,660
昭和57年	5,917,853	148,057	5,769,796	343,694	10,000	333,694	5,574,159	138,057	5,436,102
昭和58年	5,926,622	156,326	5,770,296	537,513	8,695	528,818	5,389,109	147,631	5,241,478
昭和59年	6,072,083	176,655	5,895,428	571,258	433	570,825	5,500,825	176,222	5,324,603
昭和60年	5,428,377	173,402	5,254,975	470,575	0	470,575	4,957,802	173,402	4,784,400
昭和61年	5,165,986	157,924	5,008,062	465,030	0	465,030	4,700,956	157,924	4,543,032
昭和62年	5,337,669	145,775	5,191,894	415,432	146	415,286	4,922,237	145,629	4,776,608
昭和63年	6,068,832	181,790	5,887,042	454,243	1,085	453,158	5,614,589	180,705	5,433,884
平成元年	6,247,973	171,800	6,076,173	311,902	1,500	310,402	5,936,071	170,300	5,765,771
平成2年	6,401,643	165,568	6,236,075	306,343	1	306,342	6,095,300	165,567	5,929,733
平成3年	6,496,596	193,273	6,303,323	280,332	127	280,205	6,216,264	193,146	6,023,118
平成4年	6,514,942	192,367	6,322,575	500,996	2,201	498,795	6,013,946	190,166	5,823,780
平成5年	6,310,222	299,942	6,010,280	501,026	1,793	499,233	5,809,196	298,149	5,511,047
平成6年	6,846,671	337,542	6,509,129	475,053	1,328	473,725	6,371,618	336,214	6,035,404
平成7年	6,586,020	304,586	6,281,434	440,380	33,568	406,812	6,145,640	271,018	5,874,622
平成8年	6,768,523	238,153	6,530,370	358,681	4,526	354,155	6,409,842	233,627	6,176,215
平成9年	6,358,026	236,915	6,121,111	461,501	4,262	457,239	5,896,525	232,653	5,663,872
平成10年	5,951,562	234,744	5,716,818	552,020	2,210	549,810	5,399,542	232,534	5,167,008
平成11年	5,579,024	277,925	5,301,099	706,279	8,646	697,633	4,872,745	269,279	4,603,466
平成12年	5,017,148	270,287	4,746,861	636,241	9,096	627,145	4,380,907	261,191	4,119,716
平成13年	4,433,522	222,169	4,211,353	730,414	16,929	713,485	3,703,108	205,240	3,497,868
平成14年	3,919,138	206,662	3,712,476	552,404	26,812	525,592	3,366,734	179,850	3,186,884
平成15年	3,748,557	238,567	3,509,990	585,312	58,188	527,124	3,163,245	180,379	2,982,866
平成16年	3,307,931	175,887	3,132,044	460,838	68,369	392,469	2,847,093	107,518	2,739,575
平成17年	2,836,206	171,495	2,664,711	199,555	101,435	98,120	2,636,651	70,060	2,566,591
平成18年	2,731,972	211,485	2,520,487	179,676	117,419	62,257	2,552,296	94,066	2,458,230
平成19年	2,493,830	202,867	2,290,963	193,233	123,950	69,283	2,300,597	78,917	2,221,680
平成20年	2,337,010	189,647	2,147,363	203,398	123,679	79,719	2,133,612	65,968	2,067,644
平成21年	2,106,516	157,533	1,948,983	180,541	124,613	55,928	1,925,975	32,920	1,893,055
平成22年	2,092,888	156,999	1,935,889	191,984	95,168	96,816	1,900,904	61,831	1,839,073
平成23年	3,095,339	131,412	2,963,927	78,336	48,946	29,390	3,017,003	82,466	2,934,537
平成24年	2,971,163	259,650	2,711,513	265,444	159,024	106,420	2,705,719	100,626	2,605,093
平成25年	2,470,894	291,381	2,179,513	281,749	180,684	101,065	2,189,145	110,697	2,078,448
平成26年	2,512,852	268,791	2,244,061	269,713	161,615	108,098	2,243,139	107,176	2,135,963
平成27年	2,519,420	205,671	2,313,749	253,355	131,779	121,576	2,266,065	73,892	2,192,173
平成28年	2,471,175	179,586	2,291,589	221,880	124,247	97,633	2,249,295	55,339	2,193,956
平成29年	2,286,421	239,687	2,046,734	205,226	129,934	75,292	2,081,195	109,753	1,971,442
平成30年	2,603,702	309,960	2,293,742	394,856	71,297	323,559	2,208,846	238,663	1,970,183
令和元年	2,138,032	138,421	1,999,611	77,276	46,922	30,354	2,060,756	91,499	1,969,257
令和2年	2,014,312	150,398	1,863,914	155,772	106,761	49,011	1,858,540	43,637	1,814,903
令和3年	1,850,478	198,508	1,651,970	92,519	57,803	34,716	1,757,959	140,705	1,617,254
令和4年	1,888,450	184,931	1,703,519	89,848	67,486	22,362	1,798,602	117,445	1,681,157

(2) 海上出入貨物の品種別公共・専用別表

(単位:フレート・トン)

総括表	区分	合計	外 貨			内 貨		
			計	輸出	輸入	計	移出	移入
公共 専用	フェリー貨物を除く	1,888,450	89,848	67,486	22,362	1,798,602	117,445	1,681,157
	〃を含む	1,888,450	89,848	67,486	22,362	1,798,602	117,445	1,681,157
	フェリー貨物を除く	895,728	89,848	67,486	22,362	805,880	106,805	699,075
	〃を含む	895,728	89,848	67,486	22,362	805,880	106,805	699,075
	フェリー貨物を除く	992,722				992,722	10,640	982,082
	〃を含む	992,722				992,722	10,640	982,082

(単位:フレート・トン)

品類・品種別	合計	公 共					専 用				
		計	輸出	輸入	移出	移入	計	輸出	輸入	移出	移入
合 計	1,888,450	895,728	67,486	22,362	106,805	699,075	992,722			10,640	982,082
011 麦											
021 米											
022 とうもろこし											
023 豆											
024 農水産品											
031 野 菜 ・ 果 物											
041 綿											
051 農産品											
061 羊											
071 畜産品											
081 水産品	5,833	5,833			5,833						
091 林産品											
092 木材											
101 脂											
111 木材チップ											
112 炭											
121 薪											
131 炭											
141 鉄 鉱 石											
151 金 属											
161 砂 利 ・ 砂	273,489	273,489				24,078		249,411			
162 石 材											
171 原 油											
181 石 灰	5,400	5,400						5,400			
191 石 灰											
201 原 塩	600	600						600			
211 非 金 属 鉱 物	7,600	7,600				7,600					
221 鋼 材	683	683		683							
222 鋼 材											
231 非 鉄 金 属	1,160	1,160		544	616						
241 金 属 製 品											
251 鉄 道 車 両											
252 完 成 自 動 車											
253 機 械 工 業 品											
254 二 輪 自 動 車											
255 自 動 車 部 品											
256 機 械 工 業 品											
261 産 業 機 械											
262 電 気 機 械											
263 測 量 ・ 光 学 ・ 医 療 用 器 械											
264 事 務 用 機 器											
265 機 械 工 業 品											
271 陶 磁 器											
281 セ メ ン ト	373,162	373,162	1,964	6,113	8,498	356,587					
291 ガ ラ ス 類											
301 窯 業 品	650	650				650					
311 重 油	145,013	4,250				4,250			1,000	139,763	
320 揮 発 油	353,619	1,500				1,500		352,119	5,550	346,569	
321 石 油 製 品	472,333	850				850		471,483	4,090	467,393	
322 LNG(液化天然ガス)											
323 LPG(液化石油ガス)											
324 石 油 製 品	20,570					20,570				20,570	
331 コ ー ク ス	48,595	48,595		6,255		42,340					
341 石 炭 製 品	7,787					7,787				7,787	
351 化 学 薬 品	27,013	27,013			880	26,133					
361 化 学 肥 料	3,966	3,966		700		3,266					
371 染 料 ・ 塗 料 ・ 合 成 樹 脂 等											
381 紙 ・ パ ル プ											
391 糸 及 び 紡 績 半 製 品											
401 機 械 工 業 品											
411 糖	232	232				232					
421 製 造 食 品											
422 飲 料											
423 水											
424 た ば こ											
425 機 械 工 業 品	1,952	1,952				1,952					
431 機 具											
441 衣 服 ・ 身 着 品 ・ は き も の											
442 文 房 具 ・ 運 動 機 械 用 品 ・ 楽 器											
443 家 具 装 備 品											
444 機 械 工 業 品											
451 ゴ ム 製 品											
461 木 製 品											
471 機 械 工 業 品											
481 金 属 製 品	104,366	104,366	65,522		37,594	1,250					
491 再 利 用 資 材											
501 機 械 工 業 品	740	740		740							
511 機 械 工 業 品											
512 機 械 工 業 品	33,687	33,687		1,494	27,539	4,654					
521 機 械 工 業 品											
531 機 械 工 業 品											
541 機 械 工 業 品											
999 フ ェ リ ー											

(3) 海上出入貨物の品種別外貿・内貿別表

(単位:フレート・トン)

品 類 ・ 品 種 別	合 計			外 国 貿 易			内 国 貿 易		
	計	輸移出	輸移入	計	輸 出	輸 入	計	移 出	移 入
合 計	1,888,450	184,931	1,703,519	89,848	67,486	22,362	1,798,602	117,445	1,681,157
(1)農水産品	5,833		5,833	5,833		5,833			
011 麦									
021 米									
022 とうもろこし									
023 豆 類									
024 その他雑穀									
031 野菜・果物									
041 綿 花									
051 その他農産品									
061 羊 毛									
071 その他畜産品									
081 水 産 品	5,833		5,833	5,833		5,833			
(2)林産品									
091 原 木									
092 製 材									
101 樹 脂 類									
111 木 材 チ ッ プ									
112 その他林産品									
121 薪 炭									
(3)鉱産品	287,089	31,678	255,411				287,089	31,678	255,411
131 石 炭									
141 鉄 鉱 石									
151 金 属 鉱 石									
161 砂 利 ・ 砂 材	273,489	24,078	249,411				273,489	24,078	249,411
162 石 材									
171 原 油									
181 りん 鉱 石	5,400		5,400				5,400		5,400
191 石 灰									
201 原 塩	600		600				600		600
211 非 金 属 鉱 物	7,600	7,600					7,600	7,600	
(4)金属機械工業品	1,843	616	1,227	1,227		1,227	616	616	
221 鉄 鋼									
222 鋼 材	683		683	683		683			
231 非 鉄 金 属									
241 金 属 製 品	1,160	616	544	544		544	616	616	
251 鉄 道 車 両									
252 完 成 自 動 車									
253 その他輸送用車両									
254 二 輪 自 動 車									
255 自 動 車 部 品									
256 その他輸送用機械									
261 産 業 機 械									
262 電 気 機 械									
263 測 量 ・ 光 学 ・ 医 療 用 器 械									
264 事 務 用 機 器									
265 その他機械									
(5)化学工業品	1,452,708	21,982	1,430,726	15,032	1,964	13,068	1,437,676	20,018	1,417,658
271 陶 磁 器									
281 セ メ ン ト	373,162	10,462	362,700	8,077	1,964	6,113	365,085	8,498	356,587
291 ガ ラ ス 類									
301 窯 業 品	650		650				650		650
311 重 油	145,013	1,000	144,013				145,013	1,000	144,013
320 揮 発 油	353,619	5,550	348,069				353,619	5,550	348,069
321 その他石油	472,333	4,090	468,243				472,333	4,090	468,243
322 LNG(液化天然ガス)									
323 LPG(液化石油ガス)									
324 その他石油製品	20,570		20,570				20,570		20,570
331 コ ー ク ス	48,595		48,595	6,255		6,255	42,340		42,340
341 石 炭 製 品									
351 化 学 薬 品	34,800	880	33,920				34,800	880	33,920
361 化 学 肥 料	3,966		3,966	700		700	3,266		3,266
371 染料・塗料・合成樹脂等									
(6)軽工業品	2,184		2,184				2,184		2,184
381 紙 ・ パ ル プ									
391 糸及び紡績半製品									
401 その他繊維工業品									
411 砂 糖	232		232				232		232
421 製 造 食 品									
422 飲 料									
423 水									
424 た ば こ									
425 その他食料工業品	1,952		1,952				1,952		1,952
(7)雑工業品									
431 が ん 具									
441 衣服・身用品・はきもの									
442 文房具・運動娯楽用品・楽器									
443 家 具 装 備 品									
444 その他日用品									
451 ゴ ム 製 品									
461 木 製 品									
471 その他製造工業品									
(8)特殊品	138,793	130,655	8,138	67,756	65,522	2,234	71,037	65,133	5,904
481 金 属 く す	104,366	103,116	1,250	65,522	65,522		38,844	37,594	1,250
491 再 利 用 資 材									
501 動植物性製造飼肥料	740		740	740		740			
511 廃 棄 物									
512 廃 土 砂	33,687	27,539	6,148	1,494		1,494	32,193	27,539	4,654
521 輸 送 用 容 器									
531 取 合 せ 品									
541 分 類 不 能 の も の									
999 フ ェ リ ー									

仙台塩釜港（塩釜港区）

(4) 海上出入貨物品種別月別表（輸出）

(単位:フレート・トン)

品 類・品 種 別	合 計	1月	2月	3月	4月	5月	6月	7月	8月	9月	10月	11月	12月
合 計	67,486		4,952	2,200	11,700	5,025	6,685	2,100	7,464	2,904	9,478	5,006	9,972
(1)農水産品													
011 麦													
021 米													
022 とうもろこし													
023 豆 類													
024 その他雑穀													
031 野菜・果物													
041 綿 花													
051 その他農産品													
061 羊 毛													
071 その他畜産品													
081 水 産 品													
(2)林産品													
091 原 木													
092 製 材													
101 樹 脂 類													
111 木 材 チ ッ プ													
112 その他林産品													
121 薪 炭													
(3)鉱産品													
131 石 炭													
141 鉄 鉱 石													
151 金 属 鉱 石													
161 砂 利 ・ 砂													
162 石 材													
171 原 油													
181 りん 鉱 石													
191 石 灰 石													
201 原 塩													
211 非 金 属 鉱 物													
(4)金属機械工業品													
221 鉄 鋼													
222 銅 材													
231 非 鉄 金 属													
241 金 属 製 品													
251 鉄 道 車 両													
252 完 成 自 動 車													
253 その他輸送用車両													
254 二 輪 自 動 車													
255 自 動 車 部 品													
256 その他輸送用機械													
261 産 業 機 械													
262 電 気 機 械													
263 測 量 ・ 光 学 ・ 医 療 用 器 械													
264 事 務 用 機 器													
265 その他機 械													
(5)化学工業品	1,964								1,964				
271 陶 磁 器													
281 セ メ ン ト	1,964								1,964				
291 ガ ラ ス 類													
301 窯 業 品													
311 重 油													
320 揮 発 油													
321 その他の石油													
322 LNG(液化天然ガス)													
323 LPG(液化石油ガス)													
324 その他石油製品													
331 コ ー ク ス													
341 石 炭 製 品													
351 化 学 薬 品													
361 化 学 肥 料													
371 染料・塗料・合成樹脂等													
(6)轻工業品													
381 紙 ・ パ ル プ													
391 糸及び紡績半製品													
401 その他繊維工業品													
411 砂 糖													
421 製 造 食 品													
422 飲 料													
423 水													
424 た ば こ													
425 その他食料工業品													
(7)雑工業品	65,522		4,952	2,200	11,700	5,025	6,685	2,100	5,500	2,904	9,478	5,006	9,972
431 が ん 具													
441 衣服・身用品・はきもの													
442 文房具・運動娯楽用品・楽器													
443 家 具 装 備 品													
444 その他日用品													
451 ゴ ム 製 品													
461 木 製 品													
471 その他製造工業品	65,522		4,952	2,200	11,700	5,025	6,685	2,100	5,500	2,904	9,478	5,006	9,972
(8)特殊品													
481 金 属 く ず													
491 再 利 用 資 材													
501 動植物性製造飼肥料													
511 廃 棄 物													
512 廃 土 砂													
521 輸 送 用 容 器													
531 取 合 せ 品													
541 分類不能のもの													
999 プ エ リ ー													

(5) 海上出入貨物品種別月別表（輸入）

（単位：フレート・トン）

品 類 ・ 品 種 別	合 計	1月	2月	3月	4月	5月	6月	7月	8月	9月	10月	11月	12月
合 計	22,362		1,554	1,174	370		650	1,483	4,904	8,632	420	2,661	514
(1)農水産品	5,833						650	800	1,300	2,519	50		514
011 麦													
021 米													
022 とうもろこし													
023 豆 類													
024 その他雑穀													
031 野菜・果物													
041 綿 花													
051 その他農産品													
061 羊 毛													
071 その他畜産品													
081 水 産 品	5,833						650	800	1,300	2,519	50		514
(2)林産品													
091 原 木													
092 製 材													
101 樹 脂 類													
111 木 材 チ ッ プ													
112 その他林産品													
121 薪 炭													
(3)鉱産品													
131 石 炭													
141 鉄 鉱 石													
151 金 属 鉱 石													
161 砂 利 ・ 砂													
162 石 材													
171 原 油													
181 りん 鉱 石													
191 石 灰 石													
201 原 塩													
211 非 金 属 鉱 物													
(4)金属機械工業品	1,227							683					544
221 鉄 鋼													
222 鋼 材	683							683					
231 非 鉄 金 属													
241 金 属 製 品	544												544
251 鉄 道 車 両													
252 完 成 自 動 車													
253 その他輸送用車両													
254 二 輪 自 動 車													
255 自 動 車 部 品													
256 その他輸送用機械													
261 産 業 機 械													
262 電 気 機 械													
263 測 量 ・ 光 学 ・ 医 療 用 器 械													
264 事 務 用 機 器													
265 その他機械													
(5)化学工業品	13,068		1,554	1,174					2,110	6,113			2,117
271 陶 磁 器													
281 セ メ ン ト	6,113									6,113			
291 ガ ラ ス 類													
301 窯 業 品													
311 重 油													
320 揮 発 油													
321 その他の石油													
322 LNG(液化天然ガス)													
323 LPG(液化石油ガス)													
324 その他石油製品													
331 コ ー ク ス	6,255		1,554	1,174					2,110				1,417
341 石 炭 製 品													
351 化 学 薬 品													
361 化 学 肥 料	700												700
371 染料・塗料・合成樹脂等													
(6)軽工業品													
381 紙 ・ パ ル プ													
391 糸及び紡績半製品													
401 その他繊維工業品													
411 砂 糖													
421 製 造 食 品													
422 飲 料													
423 水													
424 た ば こ													
425 その他食料工業品													
(7)雑工業品													
431 が ん 具													
441 衣服・身用品・はきもの													
442 文房具・運動娯楽用品・楽器													
443 家具装備品													
444 その他日用品													
451 ゴ ム 製 品													
461 木 製 品													
471 その他製造工業品													
(8)特殊品	2,234				370				1,494		370		
481 金 属 く ず													
491 再 利 用 資 材													
501 動植物性製造飼肥料	740				370								370
511 廃 棄 物													
512 廃 土 砂	1,494								1,494				
521 輸 送 用 容 器													
531 取 合 せ 品													
541 分類不能のもの													
999 プ エ リ ー													

(6) 海上出入貨物品種別月別表（移出）

(単位:フレート・トン)

品 類・品 種 別	合 計	1月	2月	3月	4月	5月	6月	7月	8月	9月	10月	11月	12月
合 計	117,445	2,798	14,788	4,377	10,330	11,306	22,769	8,376	10,436	4,888	5,186	9,017	13,174
(1)農水産品													
011 麦													
021 米													
022 とうもろこし													
023 豆 類													
024 その他雑穀													
031 野菜・果物													
041 綿 花													
051 その他農産品													
061 羊 毛													
071 その他畜産品													
081 水 産 品													
(2)林産品													
091 原 木													
092 製 材													
101 樹 脂 類													
111 木 材 チ ッ プ													
112 その他林産品													
121 薪 炭													
(3)鉱産品	31,678		9,010	2,030	4,800	1,800	7,791				1,527	1,550	3,170
131 石 炭													
141 鉄 鉱 石													
151 金 属 鉱													
161 砂 利 ・ 砂	24,078		7,460	2,030	3,300	1,800	6,291				1,527		1,670
162 石 材													
171 原 油													
181 りん 鉱 石													
191 石 灰 石													
201 原 塩													
211 非 金 属 鉱 物	7,600		1,550		1,500		1,500					1,550	1,500
(4)金属機械工業品	616									616			
221 鉄 鋼													
222 銅 材													
231 非 鉄 金 属													
241 金 属 製 品	616									616			
251 鉄 道 車 両													
252 完 成 自 動 車													
253 その他輸送用車両													
254 二 輪 自 動 車													
255 自 動 車 部 品													
256 その他輸送用機械													
261 産 業 機 械													
262 電 気 機 械													
263 測 量 ・ 光 学 ・ 医 療 用 器 械													
264 事 務 用 機 器													
265 その他機 械													
(5)化学工業品	20,018		2,290					1,000	6,328	550	2,500		7,350
271 陶 磁 器													
281 セ メ ン ト	8,498								5,998		2,500		
291 ガ ラ ス 類													
301 窯 業 品													
311 重 油	1,000							1,000					
320 揮 発 油	5,550		550										5,000
321 その他石油	4,090		1,740										2,350
322 LNG(液化天然ガス)													
323 LPG(液化石油ガス)													
324 その他石油製品													
331 コ ー ク ス													
341 石 炭 製 品													
351 化 学 薬 品	880								330	550			
361 化 学 肥 料													
371 染料・塗料・合成樹脂等													
(6)軽工業品													
381 紙 ・ バ ル プ													
391 糸及び紡績半製品													
401 その他繊維工業品													
411 砂 糖													
421 製 造 食 品													
422 飲 料													
423 水													
424 た ば こ													
425 その他食料工業品													
(7)雑工業品													
431 が ん 具													
441 衣服・身用品・はきもの													
442 文房具・運動娯楽用品・楽器													
443 家 具 装 備 品													
444 その他日用品													
451 ゴ ム 製 品													
461 木 製 品													
471 その他製造工業品													
(8)特殊品	65,133	2,798	3,488	2,347	5,530	9,506	14,978	7,376	4,108	3,722	1,159	7,467	2,654
481 金 属 く ず	37,594	1,250	2,349	2,347	2,769	5,047	5,039	2,651	2,573	2,289	1,159	7,467	2,654
491 再 利 用 資 材													
501 動植物性製造飼肥料													
511 廃 棄 物													
512 廃 土 砂	27,539	1,548	1,139		2,761	4,459	9,939	4,725	1,535	1,433			
521 輸 送 用 容 器													
531 取 合 せ 品													
541 分類不能のもの													
999 フ ェ リ ー													

(7) 海上出入貨物品種別月別表（移入）

(単位:フレート・トン)

品 類・品 種 別	合 計	1月	2月	3月	4月	5月	6月	7月	8月	9月	10月	11月	12月
合 計	1,681,157	175,101	155,764	161,108	140,167	146,240	130,798	129,783	120,078	121,280	136,442	125,944	138,452
(1)農水産品													
011 麦													
021 米													
022 とうもろこし													
023 豆 類													
024 その他雑穀													
031 野菜・果物													
041 綿 花													
051 その他農産品													
061 羊 毛													
071 その他畜産品													
081 水 産 品													
(2)林産品													
091 原 木													
092 製 材													
101 樹 脂 類													
111 木 材 チ ッ プ													
112 その他林産品													
121 薪 炭													
(3)鉱産品	255,411	22,857	28,580	22,490	15,680	18,960	16,860	20,274	17,490	26,910	20,940	19,620	24,750
131 石 炭													
141 鉄 鉱 石													
151 金 属 鉱													
161 砂 利 ・ 砂	249,411	22,307	28,080	22,090	15,030	18,960	16,860	19,624	16,790	26,460	20,390	19,120	23,700
162 石 材													
171 原 油													
181 りん 鉱 石	5,400	550	500	400	650			650	400	450	550	500	750
191 石 灰 石													
201 原 塩	600								300				300
211 非 金 属 鉱 物													
(4)金属機械工業品													
221 鉄 鋼													
222 銅 材													
231 非 鉄 金 属													
241 金 属 製 品													
251 鉄 道 車 両													
252 完 成 自 動 車													
253 その他輸送用車両													
254 二 輪 自 動 車													
255 自 動 車 部 品													
256 その他輸送用機械													
261 産 業 機 械													
262 電 気 機 械													
263 測 量 ・ 光 学 ・ 医 療 用 器 械													
264 事 務 用 機 器													
265 その他機械													
(5)化学工業品	1,417,658	151,594	127,184	138,618	123,836	127,280	113,938	109,509	99,586	91,468	115,270	106,324	113,051
271 陶 磁 器													
281 セ メ ン ト	356,587	31,357	36,734	36,527	25,463	36,784	32,075	31,293	22,765	20,544	30,632	26,194	26,219
291 ガ ラ ス 類													
301 薬 業 品	650					300				200	150		
311 重 油	144,013	14,170	14,324	15,245	17,995	11,725	7,905	8,210	9,093	10,514	12,772	6,880	15,180
320 揮 発 油	348,069	32,111	23,935	27,439	30,062	34,341	29,374	29,210	30,081	22,987	25,099	23,760	39,670
321 その他石油	468,243	59,566	47,135	49,350	43,268	34,670	34,564	33,959	32,022	31,404	37,463	41,905	22,937
322 LNG(液化天然ガス)													
323 LPG(液化石油ガス)													
324 その他石油製品	20,570	2,920	1,460	2,060	960	2,795	1,880	1,670	840	1,070	1,805	3,110	
331 コ ー ク ス	42,340	4,919	1,906	5,171	2,000	3,950	5,885	2,400	2,920	2,225	4,424	2,020	4,520
341 石 炭 製 品													
351 化 学 薬 品	33,920	5,135	1,690	2,826	3,538	2,715	2,255	2,767	1,865	1,924	2,925	2,455	3,825
361 化 学 肥 料	3,266	1,416			550					600			700
371 染料・塗料・合成樹脂等													
(6)軽工業品	2,184	650			651						232		651
381 紙 ・ パ ル プ													
391 糸及び紡績半製品													
401 その他繊維工業品													
411 砂 糖	232										232		
421 製 造 食 品													
422 飲 料													
423 水													
424 た ば こ													
425 その他食料工業品	1,952	650			651								651
(7)雑工業品													
431 が ん 具													
441 衣服・身用品・はきもの													
442 文房具・運動娯楽用品・楽器													
443 家 具 装 備 品													
444 その他日用品													
451 ゴ ム 製 品													
461 木 製 品													
471 その他製造工業品													
(8)特殊品	5,904								3,002	2,902			
481 金 属 く ず	1,250									1,250			
491 再 利 用 資 材													
501 動植物性製造飼肥料													
511 廃 棄 物													
512 廃 土 砂	4,654								3,002	1,652			
521 輸 送 用 容 器													
531 取 合 せ 品													
541 分類不能のもの													
999 フ ェ リ ー													

(8) 海上出入貨物の品種別国別表(外国貿易)

(単位:フレート・トン)

品 種 名	国 名	貨 物 数 量		
		計	輸 出	輸 入
合 計		89,848	67,486	22,362
081 水産品	計	5,833		5,833
	諸 国	4,019		4,019
	韓 国	1,300		1,300
	ロ シ ア	514		514
222 鋼材	計	683		683
	ベ ト ナ ム	683		683
241 金属製品	計	544		544
	ベ ト ナ ム	544		544
281 セメント	計	8,077	1,964	6,113
	中 国	4,481	1,964	2,517
	ベ ト ナ ム	3,596		3,596
331 コークス	計	6,255		6,255
	中 国	4,838		4,838
	諸 国	1,417		1,417
361 化学肥料	計	700		700
	諸 国	700		700
481 金属くず	計	65,522	65,522	
	中 国	21,307	21,307	
	諸 国	17,532	17,532	
	ベ ト ナ ム	13,786	13,786	
	台 湾	12,897	12,897	
501 動植物性製造飼肥料	計	740		740
	ロ シ ア	740		740
512 廃土砂	計	1,494		1,494
	中 国	1,494		1,494

(9) 海上出入貨物の品種別港別表(内国貿易)

(単位:フレート・トン)

品 種 名	都 道 府 県 名	貨 物 数 量		
		計	移 出	移 入
合 計		1,798,602	117,445	1,681,157
161 砂利・砂	計	273,489	24,078	249,411
	岡山県	152,230		152,230
	北海道	48,160		48,160
	広島県	36,960		36,960
	岩手県	10,190	10,190	
	茨城県	5,330	3,300	2,030
	神奈川	4,720		4,720
	その他	3,718	3,718	
	沖縄県	3,600	3,600	
	千葉県	3,281		3,281
	青森県	2,030		2,030
	福島県	1,670	1,670	
	東京都	1,600	1,600	
181 りん鉱石	計	5,400		5,400
	静岡県	4,550		4,550
	青森県	450		450
	茨城県	400		400
201 原塩	計	600		600
	長崎県	300		300
	静岡県	300		300
211 非金属鉱物	計	7,600	7,600	
	岩手県	6,050	6,050	
	北海道	1,550	1,550	
241 金属製品	計	616	616	
	北海道	616	616	
281 セメント	計	365,085	8,498	356,587
	北海道	165,356		165,356
	青森県	40,790		40,790
	福島県	40,416		40,416
	神奈川	40,275		40,275
	千葉県	28,838		28,838
	和歌山	22,724		22,724
	茨城県	9,019		9,019
	愛知県	8,498	8,498	
	静岡県	4,502		4,502
	その他	2,156		2,156
	福岡県	1,508		1,508
	山口県	1,003		1,003
301 窯業品	計	650		650
	山口県	650		650
311 重油	計	145,013	1,000	144,013
	千葉県	78,639	1,000	77,639
	その他	39,970		39,970
	茨城県	14,610		14,610
	神奈川	6,410		6,410

(単位:フレート・トン)

品 種 名	都 道 府 県 名	貨 物 数 量				
		計	移 出	移 入		
320 揮発油	北海道	2,000		2,000		
	福島県	1,800		1,800		
	静岡県	1,000		1,000		
	宮城県	300		300		
	山形県	284		284		
		計	353,619	5,550	348,069	
	千	葉	183,811	550	183,261	
	そ	の	74,679	5,000	69,679	
	神	奈 川	72,726		72,726	
	茨	城	19,003		19,003	
大	阪	1,950		1,950		
青	森	1,450		1,450		
321 その他の石油		計	4,090	468,243		
	千	葉	278,426	1,740	276,686	
	そ	の	90,043	2,350	87,693	
	神	奈 川	59,730		59,730	
	茨	城	26,854		26,854	
	北	海	10,014		10,014	
	三	重	4,000		4,000	
	青	森	1,790		1,790	
	山	口	743		743	
	大	阪	733		733	
324 その他石油製品		計	20,570	20,570		
	三	重	17,965		17,965	
331 コークス		葉	2,605	2,605		
	331 コークス		計	42,340	42,340	
		福	岡	36,003		36,003
		兵	庫	2,348		2,348
		そ	の	1,550		1,550
		千	葉	1,100		1,100
長		崎	819		819	
北	海	520		520		
351 化学薬品		計	880	33,920		
	茨	城	14,527		14,527	
	千	葉	8,045		8,045	
	山	口	7,454		7,454	
	福	島	2,390		2,390	
	北	海	640		640	
	愛	知	580	580	580	
	神	奈 川	564		564	
	長	崎	300		300	
	青	森	300	300	300	
361 化学肥料		計	3,266	3,266		
	岡	山	1,416		1,416	
	福	岡	700		700	
	福	島	600		600	
岩	手	550		550		
411 砂糖		計	232	232		

(単位:フレート・トン)

品 種 名	都 道 府 県 名	貨 物 数 量		
		計	移 出	移 入
	鹿 児 島 県	232		232
425 その他食料工業品	計	1,952		1,952
	徳 島 県	1,952		1,952
481 金属くず	計	38,844	37,594	1,250
	そ の 他 県	20,969	20,969	
	愛 知 県	12,925	12,925	
	神 奈 川 県	1,250		1,250
	青 森 県	1,250	1,250	
	茨 城 県	1,250	1,250	
	大 阪 府	1,200	1,200	
512 廃土砂	計	32,193	27,539	4,654
	愛 知 県	18,090	18,090	
	青 森 県	5,585	5,585	
	秋 田 県	3,864	3,864	
	北 海 道	3,002		3,002
	香 川 県	1,652		1,652

(10) 外国貿易相手国別品種別表

(単位:フレート・トン)

国名	品 種 名	貨 物 数 量		
		計	輸 出	輸 入
合 計		89,848	67,486	22,362
中国	計	32,120	23,271	8,849
	281 セメント	4,481	1,964	2,517
	331 コークス	4,838		4,838
	481 金属くず	21,307	21,307	
	512 廃土砂	1,494		1,494
諸国	計	23,668	17,532	6,136
	81 水産品	4,019		4,019
	331 コークス	1,417		1,417
	361 化学肥料	700		700
	481 金属くず	17,532	17,532	
ベトナム	計	18,609	13,786	4,823
	222 鋼材	683		683
	241 金属製品	544		544
	281 セメント	3,596		3,596
	481 金属くず	13,786	13,786	
台湾	計	12,897	12,897	
	481 金属くず	12,897	12,897	
韓国	計	1,300		1,300
	81 水産品	1,300		1,300
ロシア	計	1,254		1,254
	81 水産品	514		514
	501 動植物性製造飼肥料	740		740

(11) 内国貿易相手都道府県別品種別表

(単位:フレート・トン)

都道府県名	品 種 名	貨 物 数 量		
		計	移 出	移 入
合 計		1,798,602	117,445	1,681,157
千 葉 県	計	584,745	3,290	581,455
	161 砂利・砂	3,281		3,281
	281 セメント	28,838		28,838
	311 重油	78,639	1,000	77,639
	320 揮発油	183,811	550	183,261
	321 その他の石油	278,426	1,740	276,686
	324 その他石油製品	2,605		2,605
	331 コークス	1,100		1,100
	351 化学薬品	8,045		8,045
そ の 他	計	233,085	32,037	201,048
	161 砂利・砂	3,718	3,718	
	281 セメント	2,156		2,156
	311 重油	39,970		39,970
	320 揮発油	74,679	5,000	69,679
	321 その他の石油	90,043	2,350	87,693
	331 コークス	1,550		1,550
	481 金属くず	20,969	20,969	
北 海 道	計	231,858	2,166	229,692
	161 砂利・砂	48,160		48,160
	211 非金属鉱物	1,550	1,550	
	241 金属製品	616	616	
	281 セメント	165,356		165,356
	311 重油	2,000		2,000
	321 その他の石油	10,014		10,014
	331 コークス	520		520
	351 化学薬品	640		640
	512 廃土砂	3,002		3,002
神 奈 川 県	計	185,675		185,675
	161 砂利・砂	4,720		4,720
	281 セメント	40,275		40,275
	311 重油	6,410		6,410
	320 揮発油	72,726		72,726
	321 その他の石油	59,730		59,730
	351 化学薬品	564		564
	481 金属くず	1,250		1,250
岡 山 県	計	153,646		153,646
	161 砂利・砂	152,230		152,230
	361 化学肥料	1,416		1,416
茨 城 県	計	90,993	4,550	86,443
	161 砂利・砂	5,330	3,300	2,030
	181 りん鉱石	400		400
	281 セメント	9,019		9,019
	311 重油	14,610		14,610
	320 揮発油	19,003		19,003
	321 その他の石油	26,854		26,854
	351 化学薬品	14,527		14,527
	481 金属くず	1,250	1,250	

(単位:フレート・トン)

都道府県名	品 種 名	貨 物 数 量		
		計	移 出	移 入
青 森 県	計	53,645	7,135	46,510
	161 砂利・砂	2,030		2,030
	181 りん鉱石	450		450
	281 セメント	40,790		40,790
	320 揮発油	1,450		1,450
	321 その他の石油	1,790		1,790
	351 化学薬品	300	300	
	481 金属くず	1,250	1,250	
	512 廃土砂	5,585	5,585	
福 島 県	計	46,876	1,670	45,206
	161 砂利・砂	1,670	1,670	
	281 セメント	40,416		40,416
	311 重油	1,800		1,800
	351 化学薬品	2,390		2,390
	361 化学肥料			600
愛 知 県	計	40,093	40,093	
	281 セメント	8,498	8,498	
	351 化学薬品	580	580	
	481 金属くず	12,925	12,925	
	512 廃土砂	18,090	18,090	
福 岡 県	計	38,211		38,211
	281 セメント	1,508		1,508
	331 コークス	36,003		36,003
	361 化学肥料	700		700
広 島 県	計	36,960		36,960
	161 砂利・砂	36,960		36,960
和 歌 山 県	計	22,724		22,724
	281 セメント	22,724		22,724
三 重 県	計	21,965		21,965
	321 その他の石油	4,000		4,000
	324 その他石油製品	17,965		17,965
岩 手 県	計	16,790	16,240	550
	161 砂利・砂	10,190	10,190	
	211 非金属鉱物	6,050	6,050	
	361 化学肥料	550		550
静 岡 県	計	10,352		10,352
	181 りん鉱石	4,550		4,550
	201 原塩	300		300
	281 セメント	4,502		4,502
	311 重油	1,000		1,000
山 口 県	計	10,134		10,134
	281 セメント	1,003		1,003
	301 窯業品	650		650
	311 重油	284		284
	321 その他の石油	743		743
	351 化学薬品	7,454		7,454

（単位：フレート・トン）

都道府県名	品 種 名	貨 物 数 量		
		計	移 出	移 入
大 阪 府	計	3,883	1,200	2,683
	320 揮発油	1,950		1,950
	321 その他の石油	733		733
	481 金属くず	1,200	1,200	
秋 田 県	計	3,864	3,864	
	512 廃土砂	3,864	3,864	
沖 縄 県	計	3,600	3,600	
	161 砂利・砂	3,600	3,600	
兵 庫 県	計	2,348		2,348
	331 コークス	2,348		2,348
徳 島 県	計	1,952		1,952
	425 その他食料工業品	1,952		1,952
香 川 県	計	1,652		1,652
	512 廃土砂	1,652		1,652
東 京 都	計	1,600	1,600	
	161 砂利・砂	1,600	1,600	
長 崎 県	計	1,419		1,419
	201 原塩	300		300
	331 コークス	819		819
	351 化学薬品	300		300
宮 城 県	計	300		300
	311 重油	300		300
鹿 児 島 県	計	232		232
	411 砂糖	232		232

5. 港湾施設の利用状況

(1) 泊地係船岸及び本船荷役集計表

(500総トン以上の船舶)

係留施設名称	係留状況			荷役船			貨物		
	隻数	総トン数	延時間	隻数	総トン数	揚トン数	計	種トン数	揚トン数
合計	1,075	2,228,399	34,269	720	1,623,416	128,875	1,550,379	128,875	1,421,504
公共計	550	1,193,234	26,007	262	775,672	119,235	692,452	119,235	513,217
真山ふ頭1号岸壁									
真山ふ頭2号岸壁	42	73,201	1,928	10	22,992	13,784	13,784		13,784
真山ふ頭3号棧橋	34	67,956	1,883	23	49,158	61,975	61,975	59,501	2,474
真山ふ頭4号棧橋	33	45,690	1,365	1	1,997	1,550	1,550		1,550
東ふ頭岸壁	184	686,941	4,412	156	628,907	405,704	405,704	39,837	365,867
中ふ頭東側棧橋	68	97,968	3,166	14	21,903	15,838	15,838	2,116	13,722
中ふ頭西側棧橋	40	50,000	5,708						
中ふ頭西側棧橋									
西ふ頭棧橋	87	117,279	6,870						
東ふ頭棧橋	62	54,199	675	58	50,715	133,601	133,601	17,781	115,820
中ふ頭港前物揚場									
専用計	525	1,035,165	8,262	458	847,744	917,927	917,927	9,640	908,287
カメイ第1ドクフイン	25	22,909	87	24	21,911	43,820	43,820		43,820
カメイ第2ドクフイン	16	15,725	396	15	14,726	28,340	28,340		28,340
出光・エントンドクフイン	239	442,242	845	235	435,165	452,243	452,243	4,640	447,603
シェルトルフイン	115	326,476	555	112	318,028	319,916	319,916	5,000	314,916
コスモ第1ドクフイン	51	42,187	134	50	41,438	52,938	52,938		52,938
丸紅ドクフイン	22	16,476	115	22	16,476	20,570	20,570		20,570
コスモ第2ドクフイン									
巡視船専用ドクフイン	54	166,914	5,559						
魚市場岸壁									
東北ドック	3	2,236	571						

(2) 係留施設別貨物集計表

(単位:フレート・トン)

区分	合計	公共計	真山ふ頭				真山ふ頭 4号棧橋	東ふ頭 岸壁	中ふ頭 東側棧橋	中ふ頭 西側棧橋	西ふ頭 棧橋	東宮ふ頭 棧橋	中ふ頭港前 物揚場	専用計	カメイ第1 ドクフイン	カメイ第2 ドクフイン	出光・エント ンドクフイン	シェル トルフイン	コスモ第1 ドクフイン	丸紅 ドクフイン	コスモ第2 ドクフイン	仙台火力 発電所専用 ドクフイン	巡視船専用 ドクフイン	魚市場 岸壁
			1号岸壁	2号棧橋	3号棧橋	4号棧橋																		
合計	1,888,450	895,728	96,155	22,080	427,444	45,507	427,444	45,507	1,232	1,232	273,025	992,722	43,920	47,184	498,053	327,416	55,579	20,570	55,579	327,416	55,579	20,570	55,579	20,570
輸出	67,486	67,486	52,015		15,471		15,471																	
輸入	22,362	22,362	10,914	1,874	7,977	1,597	7,977	1,597																
小計	89,848	89,848	63,929	10,914	23,448	1,597	23,448	1,597																
移出	117,445	106,805	32,923	2,329	38,379	8,216	38,379	8,216			24,958	10,640				5,640	5,000							
移入	1,681,157	699,075	9,343	19,751	365,617	35,694	365,617	35,694	1,232	1,232	253,067	982,082	43,920	47,184	492,413	322,416	55,579	20,570	55,579	322,416	55,579	20,570	55,579	
小計	1,798,602	805,880	42,266	22,080	403,996	43,910	403,996	43,910	1,232	1,232	273,025	992,722	43,920	47,184	498,053	327,416	55,579	20,570	55,579	327,416	55,579	20,570	55,579	
輸出	184,931	174,291	84,938	2,329	53,850	8,216	53,850	8,216			24,958	10,640				5,640	5,000							
移入	1,703,519	721,437	11,217	19,751	373,594	37,291	373,594	37,291	1,232	1,232	253,067	982,082	43,920	47,184	492,413	322,416	55,579	20,570	55,579	322,416	55,579	20,570	55,579	

（8）上屋利用状況表

（単位：フレート・トン）

所在区域	上屋名称	床面積(m ²)	主な取扱品種	前年残高	当年取扱貨物量		当年残高
					出	入	
貞山埠頭	貞山1号上屋	4,697	肥料	2,596	14,505	14,716	2,807
	貞山2号上屋	2,025	肥料, 麦・米	3,175	5,879	5,537	2,832
中埠頭	中ふ頭1号上屋	974	コークス	312	786	847	373
	中ふ頭2号上屋	937	飼料	986	17,650	17,639	975
西埠頭	西埠頭上屋	821	肥料	743	1,629	1,512	626
合計		9,454		7,812	40,450	40,251	7,613

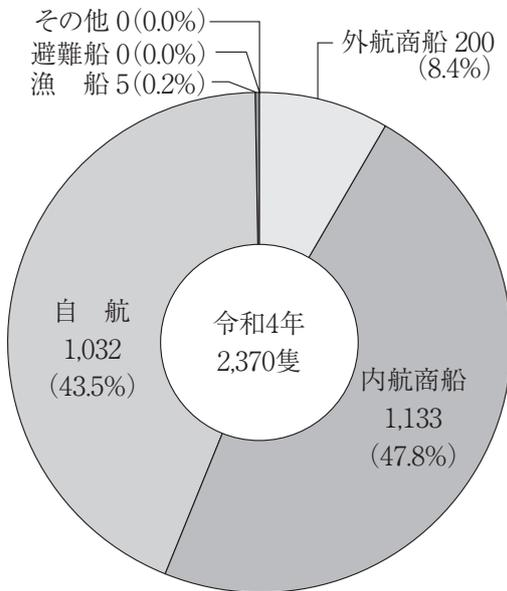
仙台塩釜港
(石巻港区)

仙台塩釜港（石巻港区）

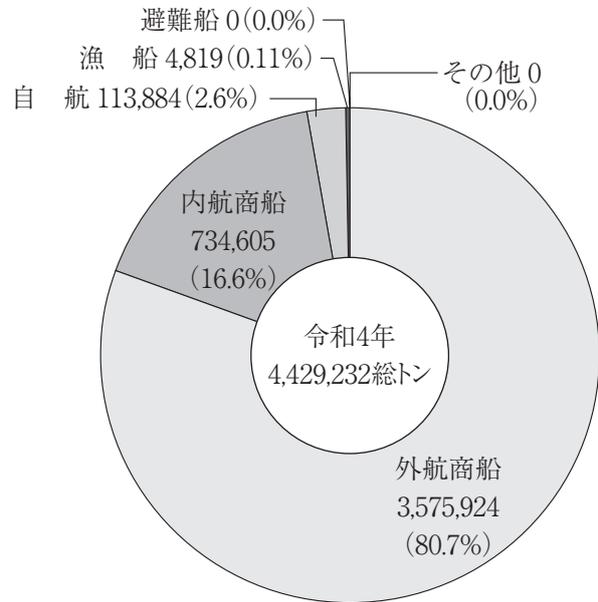
1. グラフで見る仙台塩釜港（石巻港区）

入港船舶の部

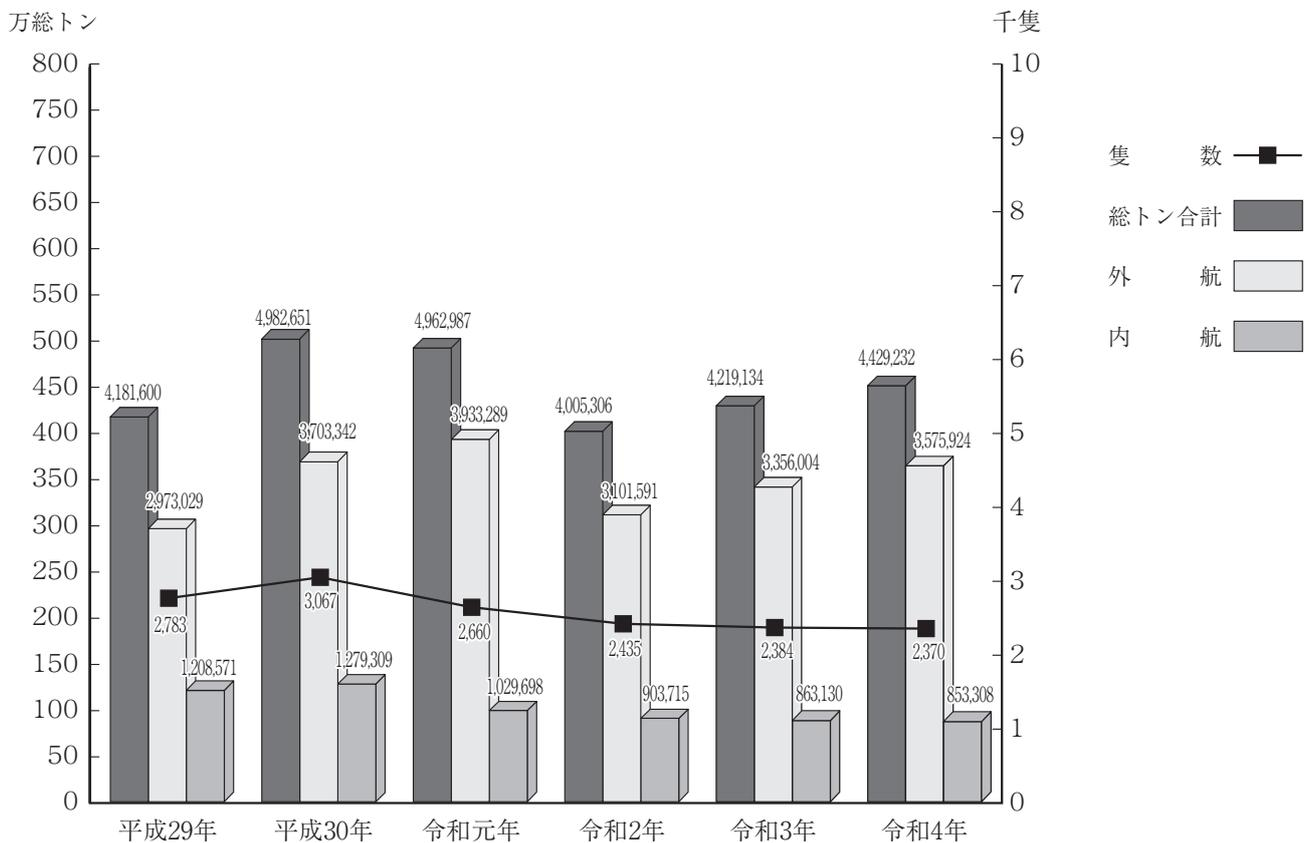
(1) 船種別隻数比較



(2) 船種別総トン数比較

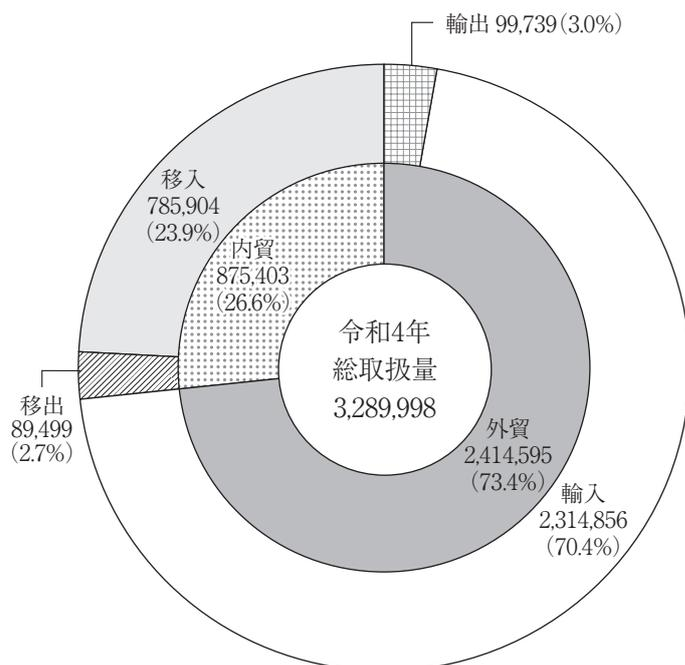


(3) 入港船舶年次比較

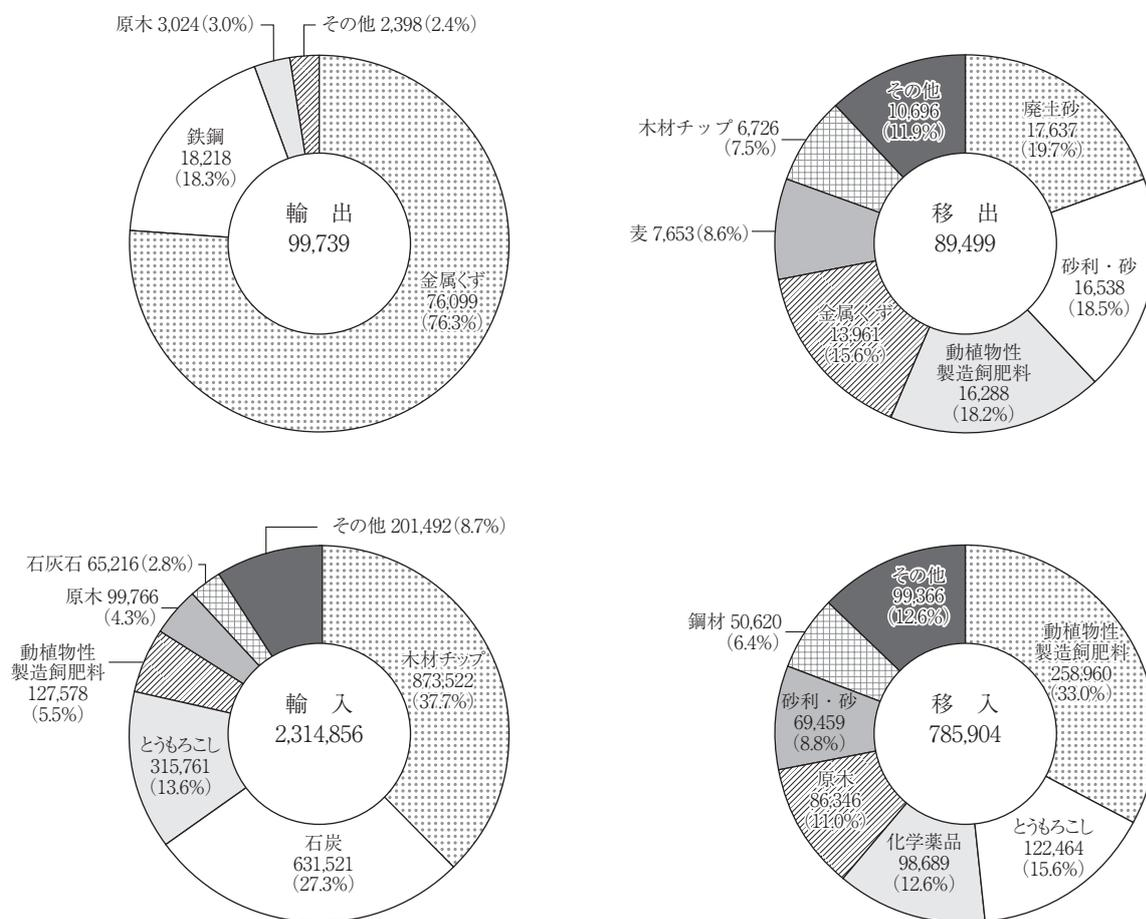


海上出入貨物の部

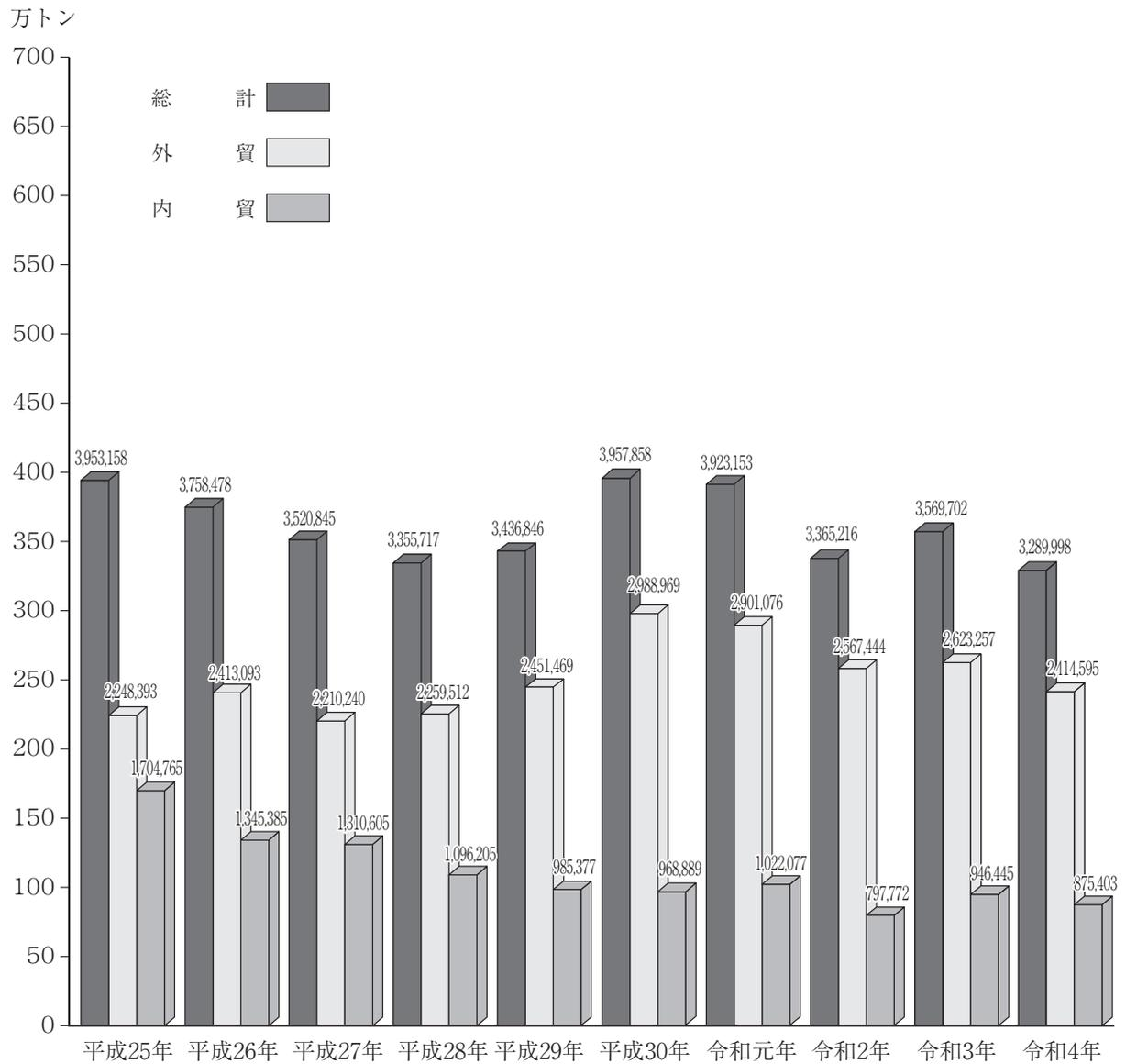
(1) 輸移出入別構成（単位：フレート・トン）



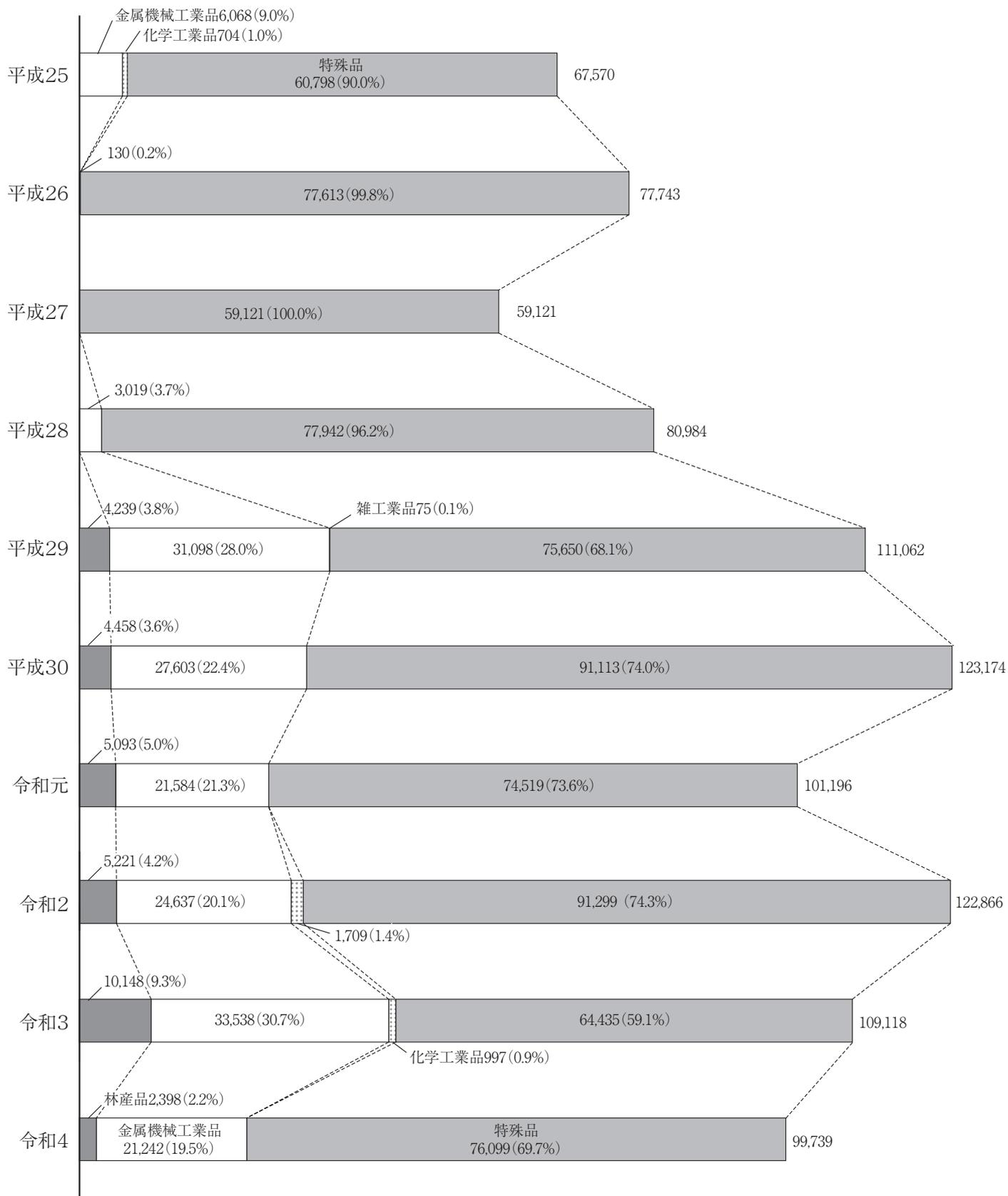
(2) 輸移出入毎の品種別構成（単位：フレート・トン）



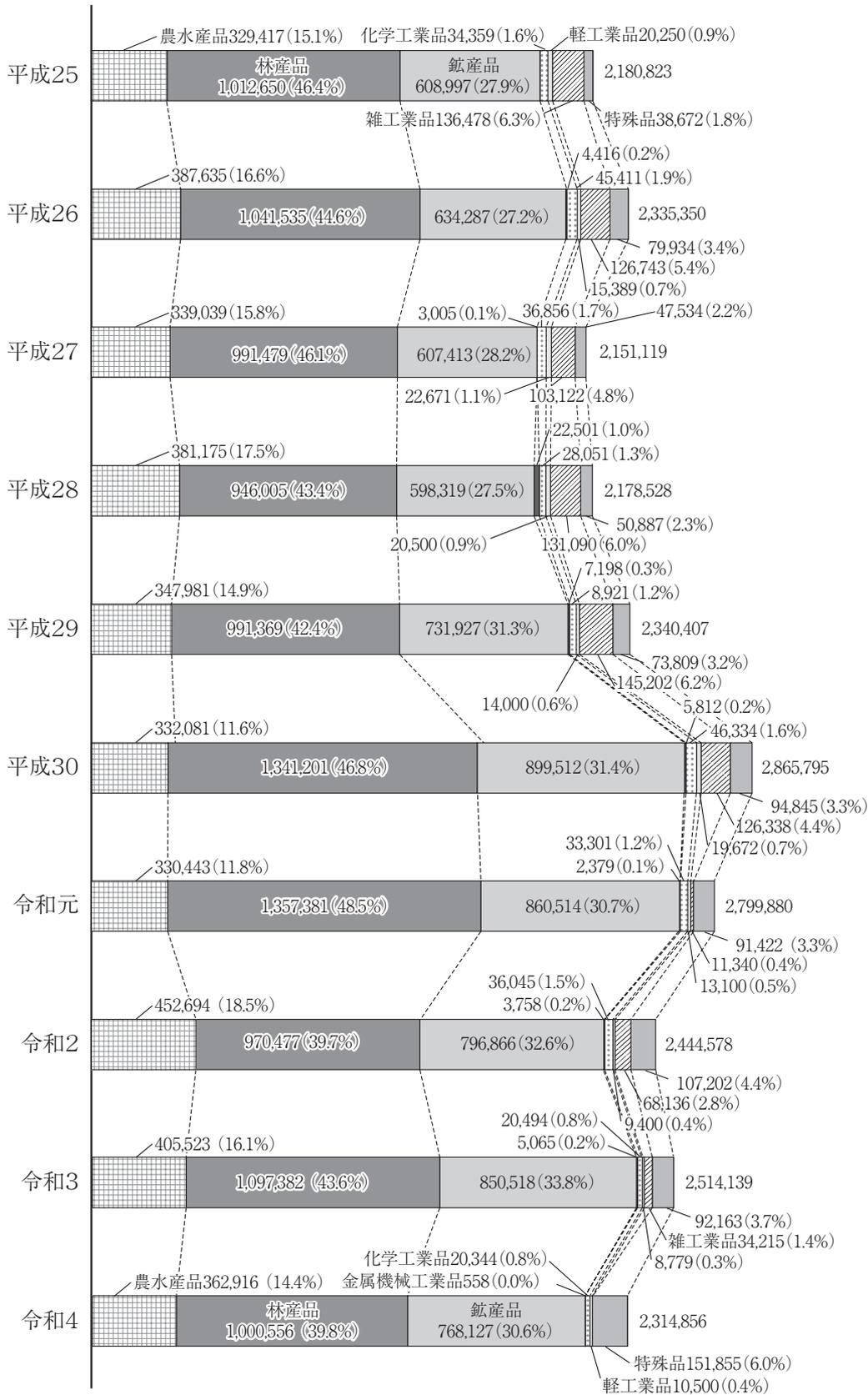
(3) 取扱貨物量年次別比較



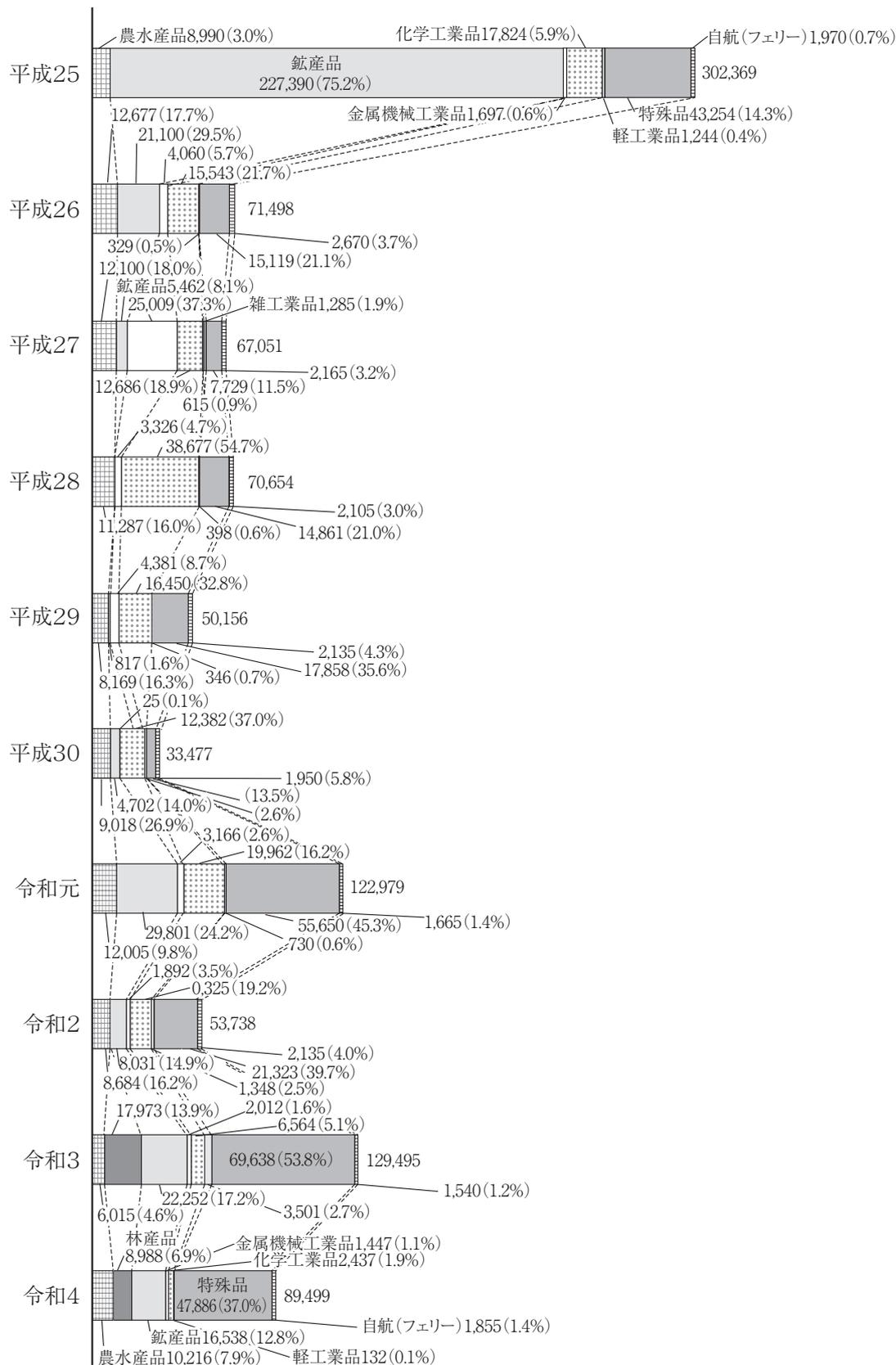
(4) 輸出貨物品種別構成年次比較（単位：フレート・トン）



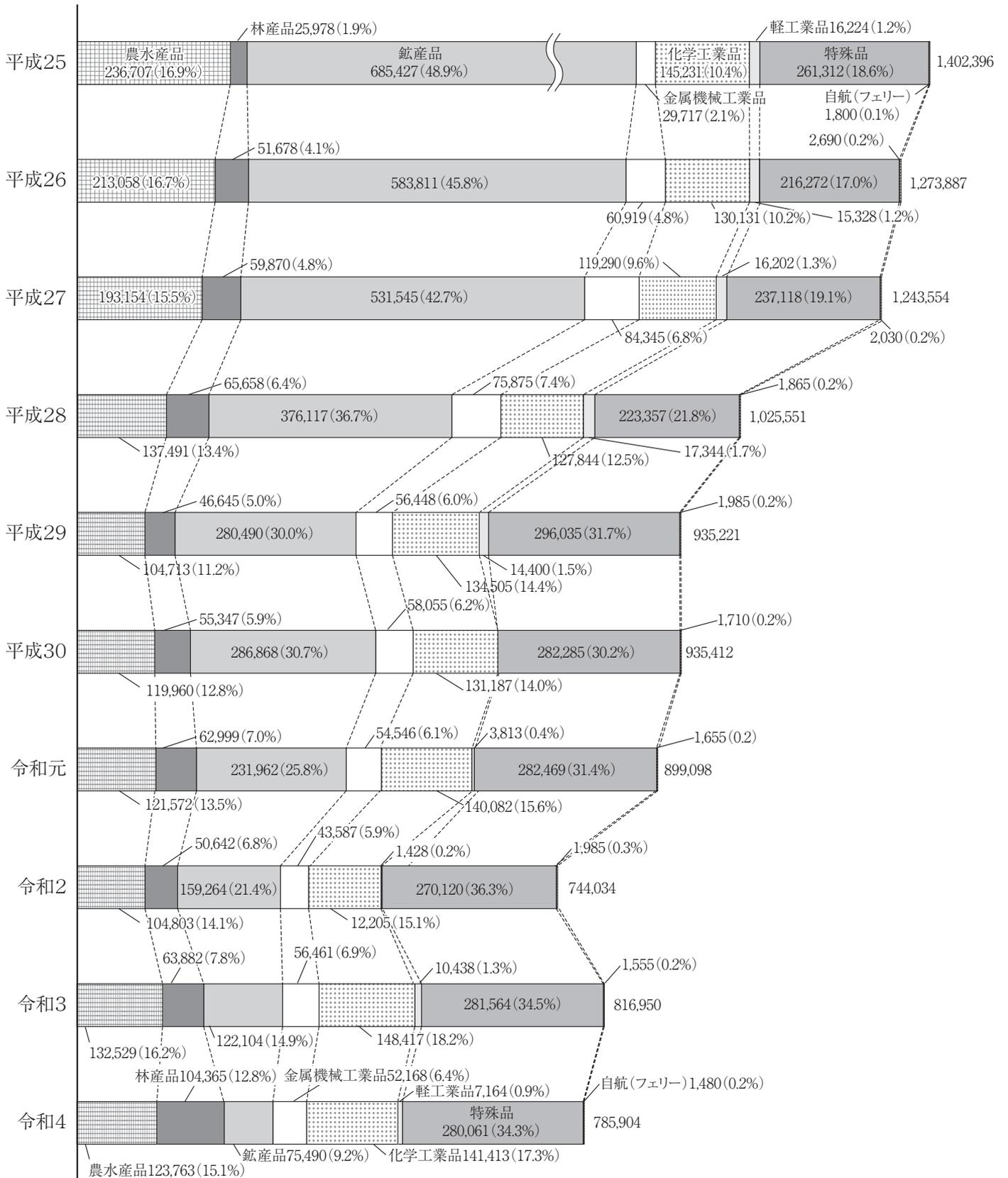
(5) 輸入貨物品種別構成年次比較（単位：フレート・トン）



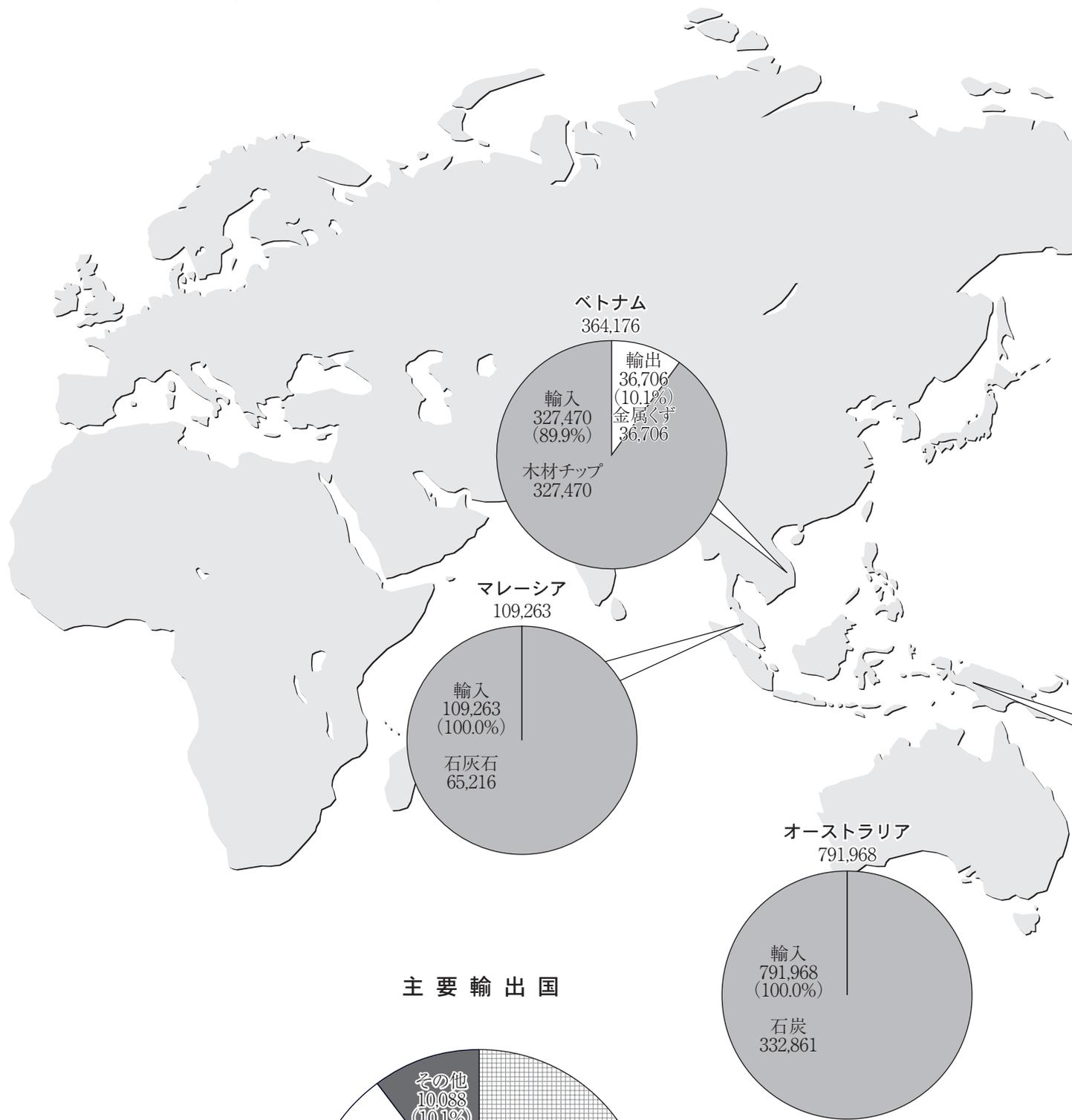
(6) 移出貨物品種別構成年次比較（単位：フレート・トン）



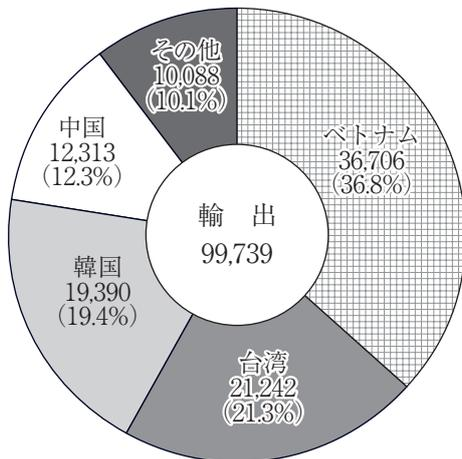
(7) 移入貨物品種別構成年次比較（単位：フレート・トン）

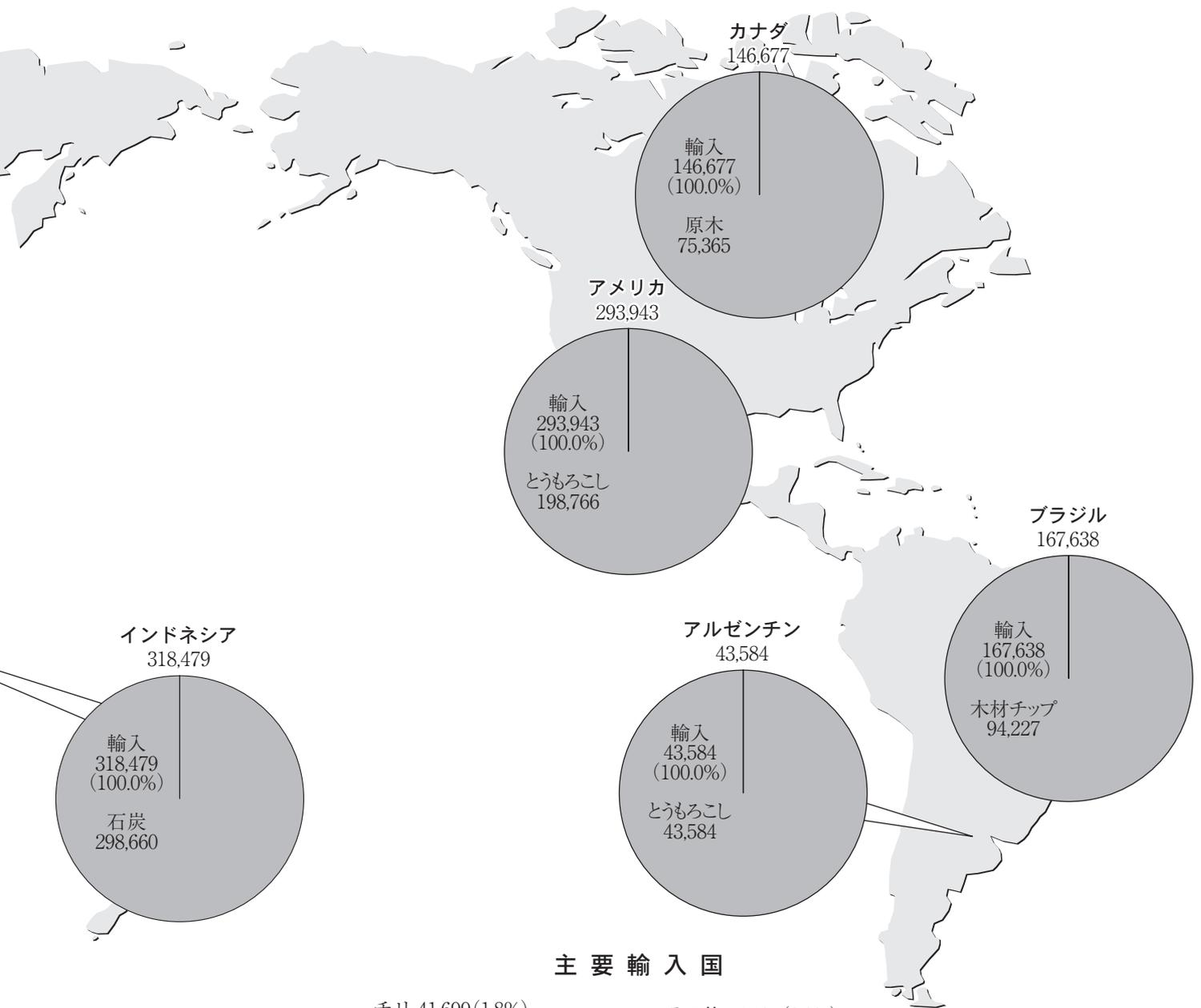


(8) 外国貿易国別構成（単位：フレート・トン）

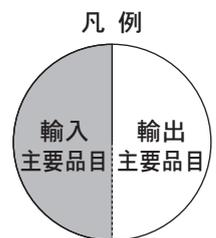
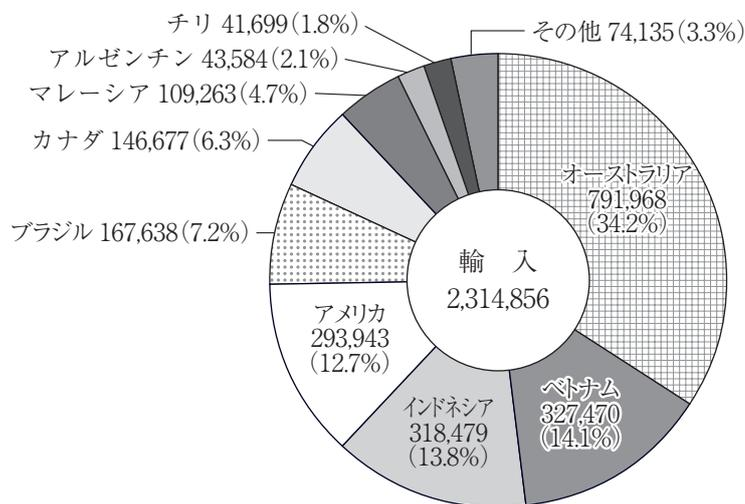


主要輸出国





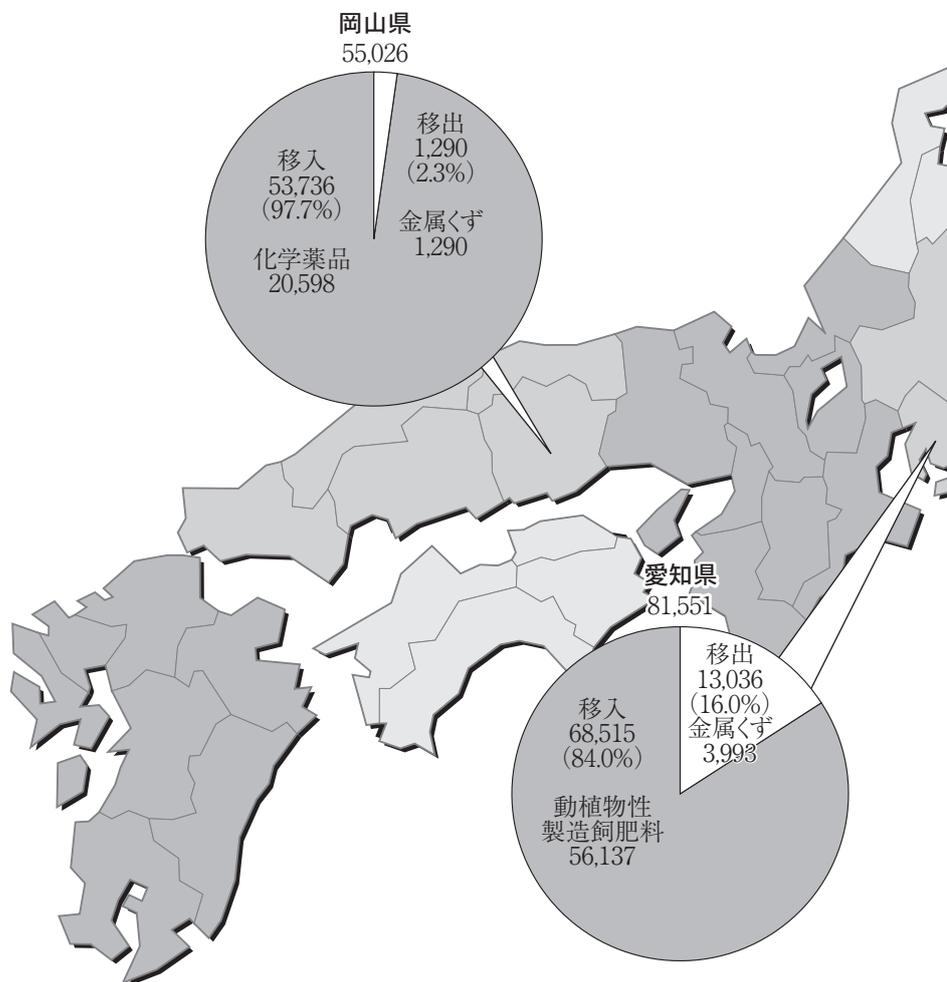
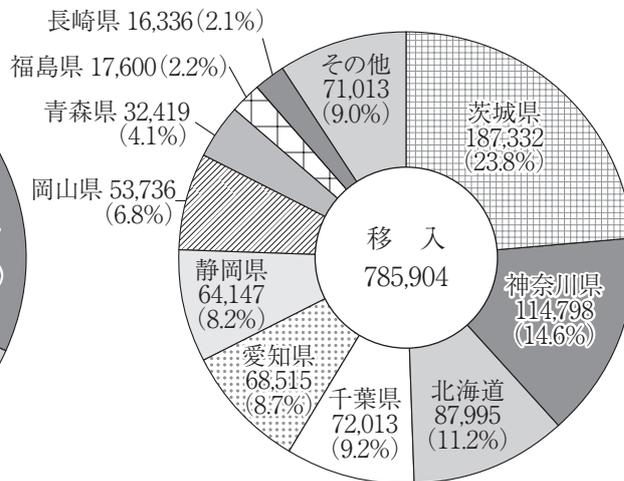
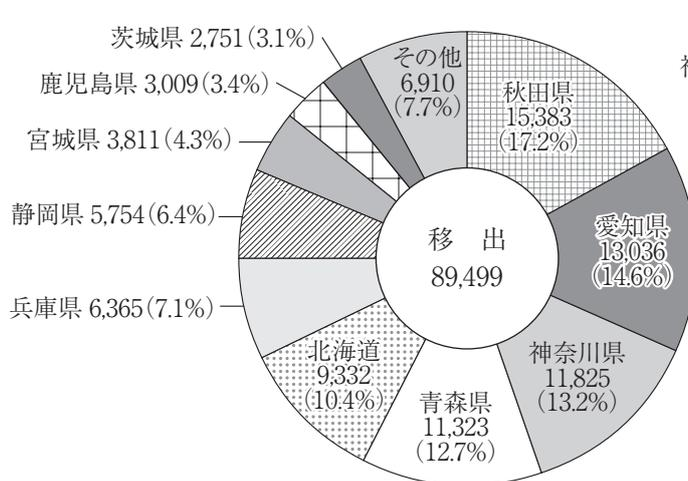
主要輸入国

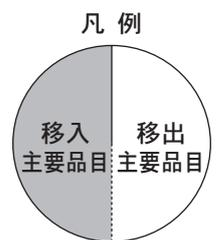
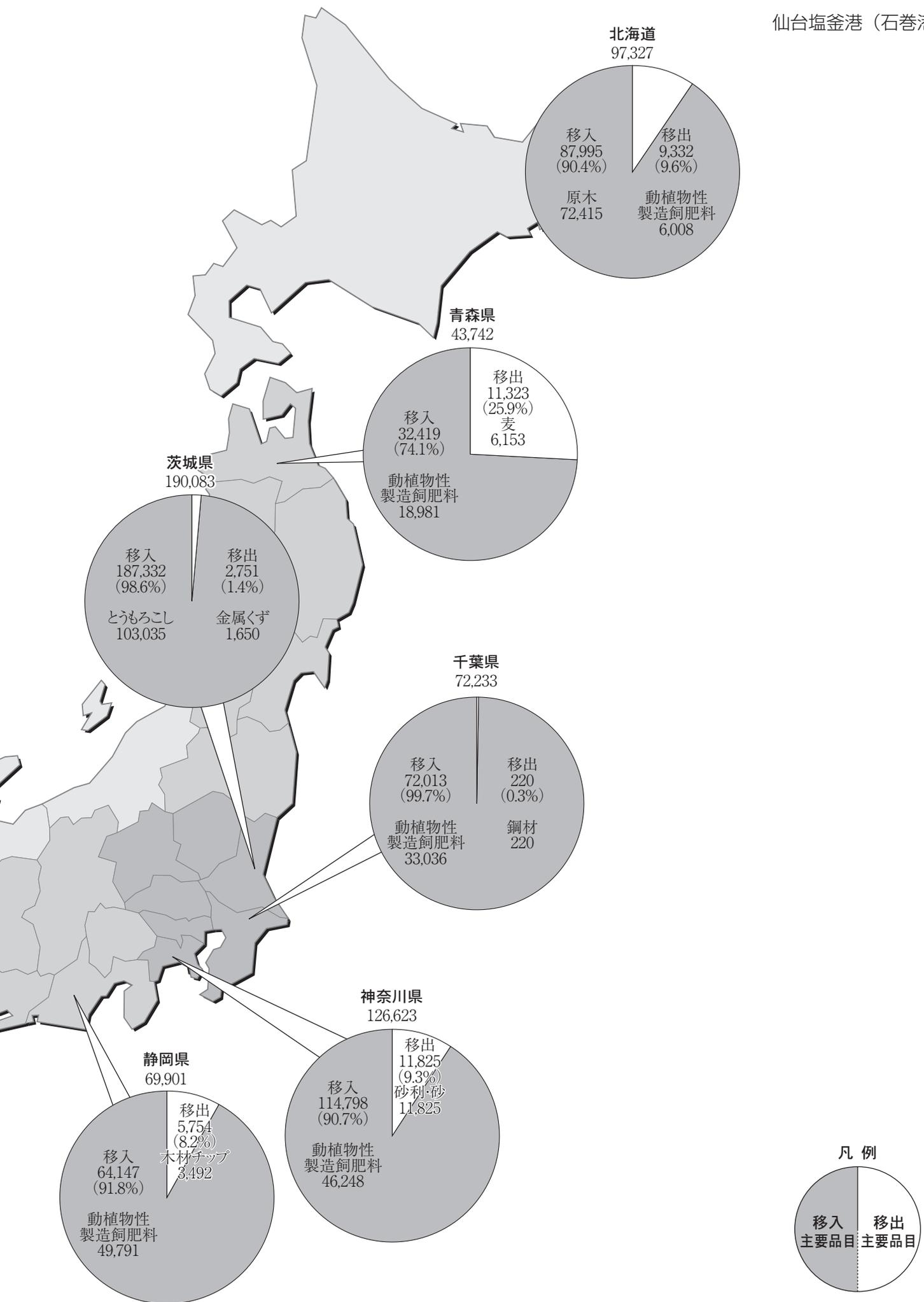


(9) 内国貿易都道府県別構成（単位：フレート・トン）

主要移出都道府県

主要移入都道府県





2. 概要

2-1 入港船舶の概要

仙台塩釜港(石巻港区)入港船舶前年比較表

内・外航船別		令和4年(A)	構成比(%)	令和3年(B)	増減(A)-(B)	前年比(%)
合 計	隻 数	2,370	100.0	2,384	△ 14	99.4
	総トン数	4,429,232	100.0	4,219,134	210,098	105.0
外 航 船	隻 数	200	8.4	255	△ 55	78.4
	総トン数	3,575,924	80.7	3,356,004	219,920	106.6
内 航 船	隻 数	2,170	91.6	2,129	41	101.9
	総トン数	853,308	19.3	863,130	△ 9,822	98.9

令和4年における仙台塩釜港(石巻港区)の入港船舶は、隻数が 2,370 隻、総トン数が 4,429,332 総トンであり、前年と比較して、隻数が 14 隻(0.6%)減少し、総トン数は 210,098 総トン(5.0%)増加している。

(1)外航船

外航船は、隻数で 200 隻と前年より 55 隻(21.6%)減少し、総トン数は 3,575,924 総トンと 219,920 総トン(6.6%)増加している。

(2)内航船

内航船は、隻数で 2,170 隻と前年より 41 隻(1.9%)増加し、総トン数は 853,308 総トンと 9,822 総トン(1.1%)減少している。

2-2 海上出入貨物の概要

仙台塩釜港(石巻港区)海上出入貨物前年比較表

区 分		令和4年(A)	構成比(%)	令和3年(B)	増減(A)-(B)	前年比(%)
合 計		3,289,998	100.0	3,569,702	△ 279,704	92.2
外貨貨物	輸 出	99,739	3.0	109,118	△ 9,379	91.4
	輸 入	2,314,856	70.4	2,514,139	△ 199,283	92.1
	計	2,414,595	73.4	2,623,257	△ 208,662	92.0
内貨貨物	移 出	89,499	2.7	129,495	△ 39,996	69.1
	移 入	785,904	23.9	816,950	△ 31,046	96.2
	計	875,403	26.6	946,445	△ 71,042	92.5

令和4年における仙台塩釜港(石巻港区)の取扱貨物量は、3,289,998トンであり、前年と比較して 279,704トン(7.8%)減少している。

そのうち、外貨貨物は 2,414,595トンで全体の 73.4%、内貨貨物は 875,403トンで全体の 26.6%となっている。

仙台塩釜港(石巻港区)主要取扱貨物前年比較表(82品目)

品 種	令和4年(A)	構成比(%)	令和3年(B)	増減(A)-(B)	前年比(%)
合 計	3,289,998	100.0	3,569,702	△ 279,704	92.2
111 木 材 チ ッ プ	897,049	27.3	906,735	△ 9,686	98.9
131 石 炭	631,521	19.1	716,296	△ 84,775	88.2
022 と う も ろ こ し	438,225	13.3	500,306	△ 62,081	87.6
501 動植物性製造飼肥料	402,826	12.2	377,023	25,803	106.8
091 原 木	190,772	5.8	216,336	△ 25,564	88.2
161 砂 利 ・ 砂	111,816	3.4	138,924	△ 27,108	80.5
そ の 他	617,789	18.8	714,082	△ 96,293	86.5

取扱貨物については、木材チップが取扱貨物量全体の 27.3%を占め、前年と比較して 9,686トン(1.1%)減少している。

主な品種は、木材チップ、石炭、とうもろこしであり、それらで取扱貨物量全体の 59.7%を占めている。

仙台塩釜港（石巻港区）

(1) 輸 出

仙台塩釜港(石巻港区)主要輸出貨物前年比較表(82品目)

品 種	令和4年(A)	構成比(%)	令和3年(B)	増減(A)-(B)	前年比(%)
合 計	99,739	100.0	109,118	△ 9,379	91.4
481 金 属 く ず	76,099	76.3	64,435	11,664	118.1
221 鉄 鋼	18,218	18.3	33,538	△ 15,320	54.3
222 鋼 材	3,024	3.0	0	3,024	-
そ の 他	2,398	2.4	11,145	△ 8,747	21.5

輸出は 99,739 トンで、貨物量全体の 3.0%を占めており、前年と比較して 9,379 トン(8.6%)減少している。
 主な品種は、金属くず、鉄鋼、鋼材であり、それらで輸出全体の 97.6%を占めている。

(2) 輸 入

仙台塩釜港(石巻港区)主要輸入貨物前年比較表(82品目)

品 種	令和4年(A)	構成比(%)	令和3年(B)	増減(A)-(B)	前年比(%)
合 計	2,314,856	100.0	2,514,139	△ 199,283	92.1
111 木 材 チ ッ プ	873,522	37.7	903,184	△ 29,662	96.7
131 石 炭	631,521	27.3	716,296	△ 84,775	88.2
022 と う も ろ こ し	315,761	13.6	380,910	△ 65,149	82.9
091 動植物性製造飼肥料	127,578	5.5	92,163	35,415	138.4
91 原 木	99,766	4.3	127,884	△ 28,118	78.0
191 石 灰 石	65,216	2.8	107,088	△ 41,872	60.9
そ の 他	201,492	8.7	186,614	14,878	108.0

輸入は 2,314,856 トンで、貨物量全体の 70.4%を占めており、前年と比較して 199,283 トン(7.9%)減少している。
 主な品種は、木材チップ、石炭、とうもろこしであり、それらで輸入全体の 78.6%を占めている。

(3) 移 出

仙台塩釜港(石巻港区)主要移出貨物前年比較表(82品目)

品 種	令和4年(A)	構成比(%)	令和3年(B)	増減(A)-(B)	前年比(%)
合 計	89,499	100.1	129,495	△ 39,996	69.1
512 廃 土 砂	17,637	19.7	26,058	△ 8,421	67.7
011 砂 利 ・ 砂	16,538	18.5	19,243	△ 2,705	85.9
501 動植物性製造飼肥料	16,288	18.2	17,769	△ 1,481	91.7
481 金 属 く ず	13,961	15.6	25,811	△ 11,850	54.1
11 麦	7,653	8.6	6,000	1,653	127.6
111 木 材 チ ッ プ	6,726	7.5	1,408	5,318	477.7
そ の 他	10,696	12.0	33,206	△ 22,510	32.2

移出 89,499トンで、貨物量全体の 2.7%を占めており、前年と比較して 39,996トン(30.9%)減少している。
 主な品種は、廃土砂、砂利・砂、動植物性製造飼肥料であり、それらで移出全体の 56.4%を占めている。

(4) 移 入

仙台塩釜港(石巻港区)主要移入貨物前年比較表(82品目)

品 種	令和4年(A)	構成比(%)	令和3年(B)	増減(A)-(B)	前年比(%)
合 計	785,904	100.0	816,950	△ 31,046	96.2
501 動植物性製造飼肥料	258,960	33.0	267,091	△ 8,131	97.0
22 と う も ろ こ し	122,464	15.6	119,396	3,068	102.6
351 化 学 薬 品	98,689	12.6	104,229	△ 5,540	94.7
91 原 木	86,346	11.0	61,739	24,607	139.9
161 砂 利 ・ 砂	69,459	8.8	119,681	△ 50,222	58.0
222 鋼 材	50,620	6.4	51,908	△ 1,288	97.5
そ の 他	99,366	13.0	92,906	6,460	107.0

移入は 785,904トンで、貨物量全体の 23.9%を占めており、前年と比較して 31,046トン(3.8%)減少している。
 主な品種は、動植物性製造飼肥料、とうもろこし、化学薬品であり、それらで移入全体の 61.2%を占めている。

2-3 施設利用の概要

(1) 入港船舶(500 総トン以上の船舶)

仙台塩釜港(石巻港区)入港船舶公専別前年比較表

区 分 年 別	公共埠頭		専用埠頭		公共埠頭の比率(%)	
	隻 数	総トン数	隻 数	総トン数	隻 数	総トン数
令和4年(A)	445	3,912,981	62	84,107	87.8	97.9
令和3年(B)	536	3,808,744	74	65,851	87.9	98.3
増減(A)-(B)	△ 91	104,237	△ 12	18,256	—	—
前年比(%)	83.0	102.7	83.8	127.7	—	—

※ 自航(フェリー)を含まない。

入港船舶(500 総トン以上)の係留状況について、公共・専用別にみると、公共埠頭が 445 隻の利用で全体の 87.8%を占めており、前年と比較して 91 隻(17.0%)減少している。また、専用埠頭は 62 隻で全体の 12.2%を占めており、前年と比較して 12 隻(16.2%)減少している。

総トン数については、公共埠頭が 3,912,981 総トンで全体の 97.9%を占めており、前年と比較して 104,237 総トン(2.7%)増加している。また、専用埠頭は 84,107 総トンで全体の 2.1%を占めており、前年と比較して 18,256 総トン(27.7%)増加している。

(2) 海上出入貨物

仙台塩釜港(石巻港区)海上出入貨物公専別前年比較表

区 分 年 別	公共埠頭	専用埠頭	公共埠頭の比率
	(フレート・トン)	(フレート・トン)	(%)
令和4年(A)	3,092,002	197,996	94.0
令和3年(B)	3,364,415	205,287	94.2
増減(A)-(B)	△ 272,413	△ 7,291	—
前年比(%)	91.9	96.4	—

※ 自航(フェリー)を含む。

取扱貨物量について公共・専用別にみると、公共埠頭が 3,092,002 トンで全体の 94.0%を占めており、前年と比較して 272,413 トン(8.1%)減少している。

また、専用埠頭については、197,996 トンで全体の 6.0%を占めており、前年と比較して 7,291 トン(3.6%)減少している。

3. 入港船舶

(1) 入港船舶年次別表

種 別		平成30年		令和元年		令和2年		令和3年		令和4年	
		隻数	総トン数	隻数	総トン数	隻数	総トン数	隻数	総トン数	隻数	総トン数
商船	外航	298	3,703,342	261	3,933,289	245	3,101,591	255	3,356,004	200	3,575,924
	内航	1,543	932,411	1,343	870,589	1,115	757,017	1,142	741,137	1,133	734,605
自航	内航	1,077	124,932	1,033	119,828	1,053	116,193	961	106,149	1,032	113,884
漁船	内航	—	—	1	760	9	10,749	7	6,215	5	4,819
避難船	内航	—	—	—	—	—	—	—	—	—	—
その他		149	221,966	22	38,521	13	19,756	19	9,629	—	—
外航船		298	3,703,342	261	3,933,289	245	3,101,591	255	3,356,004	200	3,575,924
内航船		2,769	1,279,309	2,399	1,029,698	2,190	903,715	2,129	863,130	2,170	853,308
合 計		3,067	4,982,651	2,660	4,962,987	2,435	4,005,306	2,384	4,219,134	2,370	4,429,232

(2) 入港最大船舶年次別表

年 次	船 名	総トン数	国 籍	船 種
平成30年	DIAMOND PRINCESS	115,906	英国	旅客船
令和元年	DIAMOND PRINCESS	115,906	英国	旅客船
令和2年	SHEARWATER	49,720	パナマ	チップ船
令和3年	SHEARWATER	49,720	パナマ	チップ船
令和4年	SHEARWATER	49,854	パナマ	チップ船

(3) 入港船舶船種別月別表

		合 計		商 船		自 航	漁 船	避難船	その他
		外 航	内 航	外 航	内 航	内 航			
隻 数	合計	200	2,170	200	1,133	1,032	5	0	0
	1月	18	175	18	90	85	-	-	-
	2月	20	135	20	75	60	-	-	-
	3月	23	174	23	97	76	1	-	-
	4月	18	194	18	102	92	-	-	-
	5月	13	197	13	100	97	-	-	-
	6月	17	174	17	88	86	-	-	-
	7月	14	206	14	110	96	-	-	-
	8月	12	188	12	91	96	1	-	-
	9月	17	176	17	95	80	1	-	-
	10月	18	184	18	93	91	-	-	-
	11月	13	175	13	91	83	1	-	-
	12月	17	192	17	101	90	1	-	-
総 ト ン 数	合計	3,575,924	853,308	3,575,924	734,605	113,884	4,819	0	0
	1月	241,830	63,571	241,830	54,194	9,377	-	-	-
	2月	391,783	53,420	391,783	46,740	6,680	-	-	-
	3月	418,142	64,492	418,142	55,292	8,440	760	-	-
	4月	333,809	76,105	333,809	65,953	10,152	-	-	-
	5月	227,672	76,510	227,672	65,805	10,705	-	-	-
	6月	295,195	66,447	295,195	56,957	9,490	-	-	-
	7月	241,149	80,355	241,149	69,751	10,604	-	-	-
	8月	239,447	66,703	239,447	55,335	10,608	760	-	-
	9月	307,021	69,050	307,021	58,487	8,784	1,779	-	-
	10月	256,119	66,120	256,119	56,177	9,943	-	-	-
	11月	307,990	99,228	307,990	89,309	9,159	760	-	-
	12月	315,767	71,307	315,767	60,605	9,942	760	-	-

(4) 入港船舶総トン数階級別表

種 別	合 計		30,000総トン以上		10,000総トン以上 30,000総トン未満		6,000総トン以上 10,000総トン未満	
	隻数	総トン数	隻数	総トン数	隻数	総トン数	隻数	総トン数
合 計	2,370	4,429,232	61	2,417,788	38	816,469	9	64,700
外 航 船	200	3,575,924	61	2,417,788	37	789,875	9	64,700
内 航 船	2,170	853,308	-	-	1	26,594	-	-
外航商船	200	3,575,924	61	2,417,788	37	789,875	9	64,700
外航自航	-	-	-	-	-	-	-	-
内航商船	1,133	734,605	-	-	1	26,594	-	-
内航自航	1,032	113,884	-	-	-	-	-	-
漁 船	5	4,819	-	-	-	-	-	-
避 難 船	-	-	-	-	-	-	-	-
そ の 他	-	-	-	-	-	-	-	-

種 別	3,000総トン以上 6,000総トン未満		1,000総トン以上 3,000総トン未満		500総トン以上 1,000総トン未満		5総トン以上 500総トン未満	
	隻数	総トン数	隻数	総トン数	隻数	総トン数	隻数	総トン数
合 計	60	267,342	78	154,390	200	161,637	1,924	546,906
外 航 船	37	182,321	56	121,240	-	-	-	-
内 航 船	23	85,021	22	33,150	200	161,637	1,924	546,906
外航商船	37	182,321	56	121,240	-	-	-	-
外航自航	-	-	-	-	-	-	-	-
内航商船	23	85,021	21	31,371	196	158,597	892	433,022
内航自航	-	-	-	-	-	-	1,032	113,884
漁 船	-	-	1	1,779	4	3,040	-	-
避 難 船	-	-	-	-	-	-	-	-
そ の 他	-	-	-	-	-	-	-	-

(5) 船舶乗降人員年次別表

	平成30年	令和元年	令和2年	令和3年	令和4年
合 計	66,289	71,598	40,262	38,416	66,560
乗込人員	33,340	35,932	20,014	19,151	33,028
上陸人員	32,949	35,666	20,248	19,265	33,532

(6) 船舶乗降人員月別表

	合 計	外 国 航 路		内 国 航 路	
		乗込人員	上陸人員	乗込人員	上陸人員
合 計	66,560	0	0	33,028	33,532
1月	3,063	-	-	1,457	1,606
2月	2,325	-	-	1,150	1,175
3月	3,316	-	-	1,635	1,681
4月	4,941	-	-	2,467	2,474
5月	7,859	-	-	3,919	3,940
6月	5,405	-	-	2,702	2,703
7月	7,747	-	-	3,846	3,901
8月	11,322	-	-	5,623	5,699
9月	5,295	-	-	2,627	2,668
10月	6,860	-	-	3,408	3,452
11月	4,778	-	-	2,369	2,409
12月	3,649	-	-	1,825	1,824

4. 海上出入貨物

(1) 海上出入貨物の年次別表

(単位：フレート・トン)

年次	合 計			外 国 貿 易			内 国 貿 易		
	計	輸移出	輸移入	計	輸 出	輸 入	計	移 出	移 入
昭和28年	277,207	99,802	177,405	0	0	0	277,207	99,802	177,405
昭和29年	253,608	104,117	149,491	0	0	0	253,608	104,117	149,491
昭和30年	294,940	119,125	175,815	0	0	0	294,940	119,125	175,815
昭和31年	285,307	122,972	162,335	0	0	0	285,307	122,972	162,335
昭和32年	332,066	92,317	239,749	0	0	0	332,066	92,317	239,749
昭和33年	342,660	88,964	253,696	0	0	0	342,660	88,964	253,696
昭和34年	345,458	98,136	247,322	0	0	0	345,458	98,136	247,322
昭和35年	294,965	89,506	205,459	0	0	0	294,965	89,506	205,459
昭和36年	368,972	114,709	254,263	0	0	0	368,972	114,709	254,263
昭和37年	449,766	124,050	325,716	0	0	0	449,766	124,050	325,716
昭和38年	452,558	161,918	290,640	0	0	0	452,558	161,918	290,640
昭和39年	494,551	207,235	287,316	0	0	0	494,551	207,235	287,316
昭和40年	499,120	216,531	282,589	0	0	0	499,120	216,531	282,589
昭和41年	508,699	214,333	294,366	0	0	0	508,699	214,333	294,366
昭和42年	702,472	215,568	486,904	141,465	36	141,429	561,007	215,532	345,475
昭和43年	1,014,624	216,906	797,718	360,371	0	360,371	654,253	216,906	437,347
昭和44年	1,232,010	260,966	971,044	532,147	0	532,147	699,863	260,966	438,897
昭和45年	1,613,571	266,292	1,347,279	665,868	75	665,793	947,703	266,217	681,486
昭和46年	1,748,932	287,254	1,461,678	711,716	600	711,116	1,037,216	286,654	750,562
昭和47年	2,424,020	362,585	2,061,435	1,144,566	11,406	1,133,160	1,279,454	351,179	928,275
昭和48年	3,051,034	354,116	2,696,918	1,515,422	4,407	1,511,015	1,535,612	349,709	1,185,903
昭和49年	3,079,103	360,207	2,718,896	1,475,914	18,874	1,457,040	1,603,189	341,333	1,261,856
昭和50年	2,672,755	359,717	2,313,038	1,429,100	23,781	1,405,319	1,243,655	335,936	907,719
昭和51年	3,411,241	420,044	2,991,197	1,968,724	18,267	1,950,457	1,442,517	401,777	1,040,740
昭和52年	3,439,996	365,762	3,074,234	1,625,528	16,911	1,608,617	1,814,468	348,851	1,465,617
昭和53年	3,656,870	389,690	3,267,180	1,667,434	23,738	1,643,696	1,989,436	365,952	1,623,484
昭和54年	3,921,151	346,828	3,574,323	1,820,254	18,572	1,801,682	2,100,897	328,256	1,772,641
昭和55年	3,903,482	337,398	3,566,084	1,810,956	20,945	1,790,011	2,092,526	316,453	1,776,073
昭和56年	3,657,815	319,090	3,338,725	1,963,589	32,905	1,930,684	1,694,226	286,185	1,408,041
昭和57年	3,813,494	368,165	3,445,329	2,147,755	29,559	2,118,196	1,665,739	338,606	1,327,133
昭和58年	3,817,962	227,485	3,590,477	2,387,296	8,010	2,379,286	1,430,666	219,475	1,211,191
昭和59年	4,371,941	386,602	3,985,339	2,881,017	28,574	2,852,443	1,490,924	358,028	1,132,896
昭和60年	4,196,407	285,698	3,910,709	2,797,895	42,602	2,755,293	1,398,512	243,096	1,155,416
昭和61年	4,459,749	325,946	4,133,803	3,057,644	34,515	3,023,129	1,402,105	291,431	1,110,674
昭和62年	4,896,514	423,205	4,473,309	3,467,005	7,640	3,459,365	1,429,509	415,565	1,013,944
昭和63年	5,066,714	411,089	4,655,625	3,771,268	30,929	3,740,339	1,295,446	380,160	915,286
平成元年	5,700,503	467,438	5,233,065	4,285,595	27,752	4,257,843	1,414,908	439,686	975,222
平成2年	5,570,573	472,346	5,098,227	4,169,092	19,998	4,149,094	1,401,481	452,348	949,133
平成3年	5,419,097	406,256	5,012,841	4,202,569	52,037	4,150,532	1,216,528	354,219	862,309
平成4年	5,235,776	393,329	4,842,447	3,989,757	41,581	3,948,176	1,246,019	351,748	894,271
平成5年	5,205,983	546,351	4,659,632	3,799,572	42,486	3,757,086	1,406,411	503,865	902,546
平成6年	5,308,835	468,127	4,840,708	3,844,142	34,694	3,809,448	1,464,693	433,433	1,031,260
平成7年	5,441,980	450,475	4,991,505	4,004,692	35,738	3,968,954	1,437,288	414,737	1,022,551
平成8年	5,408,175	403,516	5,004,659	3,856,752	41,146	3,815,606	1,551,423	362,370	1,189,053
平成9年	5,428,925	408,922	5,020,003	3,885,485	67,612	3,817,873	1,543,440	341,310	1,202,130
平成10年	4,763,662	371,123	4,392,539	3,234,318	91,905	3,142,413	1,529,344	279,218	1,250,126
平成11年	5,006,202	319,444	4,686,758	3,535,402	80,803	3,454,599	1,470,800	238,641	1,232,159
平成12年	4,836,409	247,230	4,589,179	3,454,338	42,276	3,412,062	1,382,071	204,954	1,177,117
平成13年	4,621,020	254,807	4,366,213	3,327,187	60,616	3,266,571	1,293,833	194,191	1,099,642
平成14年	4,954,939	250,562	4,704,377	3,489,491	69,854	3,419,637	1,465,448	180,708	1,284,740
平成15年	5,238,567	275,176	4,963,391	3,657,864	88,737	3,569,127	1,580,703	186,439	1,394,264
平成16年	5,170,434	233,623	4,936,811	3,722,271	76,057	3,646,214	1,448,163	157,566	1,290,597
平成17年	4,789,430	293,104	4,496,326	3,512,599	132,175	3,380,424	1,276,831	160,929	1,115,902
平成18年	5,106,036	359,657	4,746,379	3,803,151	215,140	3,588,011	1,302,885	144,517	1,158,368
平成19年	4,926,231	373,539	4,552,692	3,558,218	196,066	3,362,152	1,368,013	177,473	1,190,540
平成20年	4,417,196	372,099	4,045,097	3,047,127	165,856	2,881,271	1,370,069	206,243	1,163,826
平成21年	3,683,169	290,725	3,392,444	2,510,596	116,192	2,394,404	1,172,573	174,533	998,040
平成22年	4,044,218	301,968	3,742,250	2,738,864	94,921	2,643,943	1,305,354	207,047	1,098,307
平成23年	1,685,604	187,575	1,498,029	1,028,717	27,473	1,001,244	656,887	160,102	496,785
平成24年	2,763,092	191,046	2,572,046	1,922,002	89,442	1,832,560	841,090	101,604	739,486
平成25年	3,953,158	369,939	3,583,219	2,248,393	67,570	2,180,823	1,704,765	302,369	1,402,396
平成26年	3,758,478	149,241	3,609,237	2,413,093	77,743	2,335,350	1,345,385	71,498	1,273,887
平成27年	3,520,845	126,172	3,394,673	2,210,240	59,121	2,151,119	1,310,605	67,051	1,243,554
平成28年	3,355,717	151,638	3,204,079	2,259,512	80,984	2,178,528	1,096,205	70,654	1,025,551
平成29年	3,436,846	161,218	3,275,628	2,451,469	111,062	2,340,407	985,377	50,156	935,221
平成30年	3,957,858	156,651	3,801,207	2,988,969	123,174	2,865,795	968,889	33,477	935,412
令和元年	3,923,153	224,175	3,698,978	2,901,076	101,196	2,799,880	1,022,077	122,979	899,098
令和2年	3,365,216	176,604	3,188,612	2,567,444	122,866	2,444,578	797,772	53,738	744,034
令和3年	3,569,702	238,613	3,331,089	2,623,257	109,118	2,514,139	946,445	129,495	816,950
令和4年	3,289,998	189,238	3,100,760	2,414,595	99,739	2,314,856	875,403	89,499	785,904

(2) 海上出入貨物の品種別公共・専用別表

(単位:フレート・トン)

総括表	区分	合計	外 資			内 資		
			計	輸出	輸入	計	移出	移入
			フェリー貨物を除く	3,288,663	2,414,595	99,739	2,314,856	872,068
〃を含む	3,289,998	2,414,595	99,739	2,314,856	875,403	89,499	785,904	
公共	フェリー貨物を除く	3,088,667	2,409,616	99,739	2,309,877	679,051	87,644	591,407
〃を含む	3,092,002	2,409,616	99,739	2,309,877	682,386	89,499	592,887	
専用	フェリー貨物を除く	197,996	4,979		4,979	193,017		193,017
〃を含む	197,996	4,979		4,979	193,017		193,017	

(単位:フレート・トン)

品類・品種別	合計	公 共					専 用				
		計	輸出	輸入	移出	移入	計	輸出	輸入	移出	移入
合 計	3,289,998	3,092,002	99,739	2,309,877	89,499	592,887	197,996		4,979		193,017
11 麦	55,204	54,940		47,155	7,653	132	264				264
21 米											
22 とうもろこし	438,225	360,733		315,761		44,972	77,492				77,492
23 豆											
24 その他雑穀	861						861				861
31 野菜・果物											
41 綿											
51 その他農産品											
61 羊											
71 その他畜産品											
81 水産	2,605	2,605				2,563	42				
91 原木	190,772	190,772	2,398	99,766		2,262	86,346				
92 製材	28,486	28,486		27,268		1,218					
101 樹脂											
111 木材チップ	897,049	897,049		873,522		6,726	16,801				
112 その他林産品											
121 薪											
131 炭	631,521	631,521		631,521							
141 鉄鉱石											
151 鉄											
161 砂利	111,816	111,816		25,819		16,538	69,459				
162 石											
171 原油											
181 石油											
191 石灰	65,216	65,216		65,216							
201 原塩	42,711	42,711		36,680			6,031				
211 非金属鉱物	8,891	8,891		8,891							
221 鉄鋼	18,218	18,218	18,218								
222 鋼材	55,075	52,085	3,024			1,431	47,630	2,990			2,990
231 非鉄金属											
241 金属製品	1,398	1,398					1,398				
251 鉄道車両											
252 完成自動車											
253 その他輸送車両											
254 二輪自動車											
255 自動車部品											
256 その他輸送用機械	558	558		558							
261 産業機械	150	150					150				
262 電気機械	16	16									
263 測量・光学・医療用器械							16				
264 事務用機器											
265 その他機械											
271 陶磁器											
281 セメント											
291 ガラス											
301 窯業	19,076	2,254					2,254	16,822		4,979	11,843
311 重油	2,707						2,707				2,707
320 揮発油											
321 その他の石油	237	237					237				
322 LNG(液化天然ガス)											
323 LPG(液化石油ガス)	613							613			613
324 その他石油製品											
331 コークス											
341 石炭製品											
351 化学薬品	98,689	43,440					43,440	55,249			55,249
361 化学肥料	36,746	36,746		15,365		2,200	19,181				
371 染料・塗料・合成樹脂等	6,126	5,321					5,321	805			805
381 紙・パルプ	7,164	7,164					7,164				
391 糸及び紡績半製品											
401 その他繊維工業品											
411 砂糖	7,300	7,300		7,300							
421 製造食品	3,332	3,332		3,200		132					
422 飲料											
423 水											
424 たばこ											
425 その他食料工業品											
431 がん具											
441 衣服・身用品・はきもの											
442 文房具・運動娯楽用品・楽器											
443 家具装備品											
444 その他日用品											
451 ゴム製品											
461 木製品											
471 その他製造工業品											
481 金属くず	99,520	99,520	76,099	4,458		13,961	5,002				
491 再利用資材	26,601	26,601		19,819			6,782				
501 動植物性製造飼肥料	402,826	362,633		127,578		16,288	218,767	40,193			40,193
511 廃薬											
512 廃土	26,954	26,954					17,637	9,317			
521 輸送用容器											
531 取合せ品											
541 分類不能のもの											
999 フェリー	3,335	3,335					1,855	1,480			

(3) 海上出入貨物の品種別外貿・内貿別表

(単位:フレート・トン)

品 類 ・ 品 種 別	合 計			外 国 貿 易			内 国 貿 易		
	計	輸移出	輸移入	計	輸 出	輸 入	計	移 出	移 入
合 計	3,289,998	189,238	3,100,760	2,414,595	99,739	2,314,856	875,403	89,499	785,904
(1)農水産品	496,895	10,216	486,679	362,916		362,916	133,979	10,216	123,763
11 麦	55,204	7,653	47,551	47,155		47,155	8,049	7,653	396
21 米									
22 とうもろこし	438,225		438,225	315,761		315,761	122,464		122,464
23 豆									
24 その他雑穀	861		861				861		861
31 野菜・果物									
41 綿									
51 その他農産品									
61 羊毛									
71 その他畜産品									
81 水産	2,605	2,563	42				2,605	2,563	42
(2)林産品	1,116,307	11,386	1,104,921	1,002,954	2,398	1,000,556	113,353	8,988	104,365
91 原木	190,772	4,660	186,112	102,164	2,398	99,766	88,608	2,262	86,346
92 製材	28,486		28,486	27,268		27,268	1,218		1,218
101 樹脂類									
111 木材チップ	897,049	6,726	890,323	873,522		873,522	23,527	6,726	16,801
112 その他林産品									
121 薪炭									
(3)鉱産品	860,155	16,538	843,617	768,127		768,127	92,028	16,538	75,490
131 石炭	631,521		631,521	631,521		631,521			
141 鉄鉱石									
151 金 属 鉱 石									
161 砂利・砂	111,816	16,538	95,278	25,819		25,819	85,997	16,538	69,459
162 石材									
171 原油									
181 リン鉱石									
191 石灰	65,216		65,216	65,216		65,216			
201 原 塩	42,711		42,711	36,680		36,680	6,031		6,031
211 非金属鉱物	8,891		8,891	8,891		8,891			
(4)金属機械工業品	75,415	22,689	52,726	21,800	21,242	558	53,615	1,447	52,168
221 鉄 鋼	18,218	18,218		18,218	18,218				
222 銅 材	55,075	4,455	50,620	3,024	3,024		52,051	1,431	50,620
231 非鉄金属									
241 金属製品	1,398		1,398				1,398		1,398
251 鉄道車両									
252 完成自動車									
253 その他輸送用車両									
254 二輪自動車									
255 自動車部品									
256 その他輸送用機械	558		558	558		558			
261 産業機械	150		150				150		150
262 電気機械	16	16					16	16	
263 測量・光学・医療用器械									
264 事務用機器									
265 その他機械									
(5)化学工業品	164,194	2,437	161,757	20,344		20,344	143,850	2,437	141,413
271 陶 磁 器									
281 セメント									
291 ガラス類									
301 薬 業 品	19,076		19,076	4,979		4,979	14,097		14,097
311 重 油	2,707		2,707				2,707		2,707
320 揮 発 油									
321 その他の石油	237	237					237	237	
322 LNG(液化天然ガス)									
323 LPG(液化石油ガス)	613		613				613		613
324 その他石油製品									
331 コ ー ク ス									
341 石 炭 製 品									
351 化 学 薬 品	98,689		98,689				98,689		98,689
361 化 学 肥 料	36,746	2,200	34,546	15,365		15,365	21,381	2,200	19,181
371 染料・塗料・合成樹脂等	6,126		6,126				6,126		6,126
(6)軽工業品	17,796	132	17,664	10,500		10,500	7,296	132	7,164
381 紙 ・ パ ル プ	7,164		7,164				7,164		7,164
391 糸及び紡績半製品									
401 その他繊維工業品									
411 砂 糖	7,300		7,300	7,300		7,300			
421 製 造 食 品	3,332	132	3,200	3,200		3,200	132	132	
422 飲 料									
423 水									
424 た ば こ									
425 その他食料工業品									
(7)雑工業品									
431 が ん 具									
441 衣服・身用品・はきもの									
442 文房具・運動娯楽用品・楽器									
443 家具・装備品									
444 その他日用品									
451 ゴ ム 製 品									
461 木 製 品									
471 その他製造工業品									
(8)特殊品	555,901	123,985	431,916	227,954	76,099	151,855	327,947	47,886	280,061
481 金 属 く ザ	99,520	90,060	9,460	80,557	76,099	4,458	18,963	13,961	5,002
491 再 利 用 資 材	26,601		26,601	19,819		19,819	6,782		6,782
501 動植物性製造飼肥料	402,826	16,288	386,538	127,578		127,578	275,248	16,288	258,960
511 廃 棄 物									
512 廃 土 砂	26,954	17,637	9,317				26,954	17,637	9,317
521 輸 送 用 容 器									
531 取 合 せ の 品									
541 分類不能のもの									
999 フ ェ リ ー	3,335	1,855	1,480				3,335	1,855	1,480

(4) 海上出入貨物品種別月別表（輸出）

(単位:フレート・トン)

品 類・品 種 別	合 計	1月	2月	3月	4月	5月	6月	7月	8月	9月	10月	11月	12月
合 計	99,739	16,822	3,030	14,916		10,700	9,311	8,800	3,076	8,834	10,146	4,999	9,105
(1)農水産品													
011 麦													
021 米													
022 とうもろこし													
023 豆 類													
024 その他雑穀													
031 野菜・果物													
041 綿 花													
051 その他農産品													
061 羊 毛													
071 その他畜産品													
081 水 産 品													
(2)林産品	2,398			2,398									
091 原 木	2,398			2,398									
092 製 材													
101 樹 脂 類													
111 木 材 チ ッ プ													
112 その他林産品													
121 薪 炭													
(3)鉱産品													
131 石 炭													
141 鉄 鉱 石													
151 金 属 鉱													
161 砂 利 ・ 砂													
162 石 材													
171 原 油													
181 りん 鉱 石													
191 石 灰 石													
201 原 塩													
211 非 金 属 鉱 物													
(4)金属機械工業品	21,242	6,002	3,030				3,111		3,076	3,024		2,999	
221 鉄 鋼	18,218	6,002	3,030				3,111		3,076			2,999	
222 鋼 材	3,024									3,024			
231 非 鉄 金 属													
241 金 属 製 品													
251 鉄 道 車 両													
252 完 成 自 動 車													
253 その他輸送用車両													
254 二 輪 自 動 車													
255 自 動 車 部 品													
256 その他輸送用機械													
261 産 業 機 械													
262 電 気 機 械													
263 測 量 ・ 光 学 ・ 医 療 用 器 械													
264 事 務 用 機 器													
265 その他機 械													
(5)化学工業品													
271 陶 磁 器													
281 セ メ ン ト													
291 ガ ラ ス 類													
301 窯 業 品													
311 重 油													
320 揮 発 油													
321 その他の石油													
322 LNG(液化天然ガス)													
323 LPG(液化石油ガス)													
324 その他石油製品													
331 コ ー ク ス													
341 石 炭 製 品													
351 化 学 薬 品													
361 化 学 肥 料													
371 染料・塗料・合成樹脂等													
(6)軽工業品													
381 紙 ・ バ ル プ													
391 糸及び紡績半製品													
401 その他繊維工業品													
411 砂 糖													
421 製 造 食 品													
422 飲 料													
423 水													
424 た ば こ													
425 その他食料工業品													
(7)雑工業品													
431 が ん 具													
441 衣服・身用品・はきもの													
442 文房具・運動娯楽用品・楽器													
443 家 具 装 備 品													
444 その他日用品													
451 ゴ ム 製 品													
461 木 製 品													
471 その他製造工業品													
(8)特殊品	76,099	10,820		12,518		10,700	6,200	8,800		5,810	10,146	2,000	9,105
481 金 属 く ず	76,099	10,820		12,518		10,700	6,200	8,800		5,810	10,146	2,000	9,105
491 再 利 用 資 材													
501 動植物性製造飼肥料													
511 廃 棄 物													
512 廃 土 砂													
521 輸 送 用 容 器													
531 取 合 せ 品													
541 分類不能のもの													
999 フ ェ リ ー													

(5) 海上出入貨物品種別月別表（輸入）

(単位:フレート・トン)

品 類・品 種 別	合 計	1月	2月	3月	4月	5月	6月	7月	8月	9月	10月	11月	12月
合 計	2,314,856	276,402	245,173	223,852	154,657	182,774	168,434	182,912	153,683	193,276	174,869	180,646	178,178
(1) 農水産品	362,916	21,905	32,697	53,957	28,476		68,086		50,634		62,322	14,839	30,000
011 麦	47,155						6,355		7,050		18,911	14,839	
021 米													
022 とうもろこし	315,761	21,905	32,697	53,957	28,476		61,731		43,584		43,411		30,000
023 豆 類													
024 その他雑穀													
031 野菜・果物													
041 綿 花													
051 その他農産品													
061 羊 毛													
071 その他畜産品													
081 水 産 品													
(2) 林産品	1,000,556	109,744	88,095	93,356	48,619	119,865	91,805	58,464	39,078	128,665	57,124	123,482	42,259
091 原 木	99,766		6,484	10,617	16,145		17,395	17,305	2,286	7,260	5,569	9,633	7,072
092 製 材	27,268	6,306	3,763	5,768	2,652		2,704			2,564	1,088	1,402	1,021
101 樹 脂 類													
111 木 材 チ ッ プ	873,522	103,438	77,848	76,971	29,822	119,865	71,706	41,159	36,792	118,841	50,467	112,447	34,166
112 その他林産品													
121 薪 炭													
(3) 鉱産品	768,127	63,332	119,232	59,000	66,720	48,200	3,499	112,414	61,427	58,928	49,000	42,325	84,050
131 石 炭	631,521	50,415	94,380	42,000	53,690	48,200		98,003	49,950	46,016	49,000	29,367	70,500
141 鉄 鉱 石													
151 金 属 鉱 石													
161 砂 利 ・ 砂	25,819							12,907		12,912			
162 石 材													
171 原 油													
181 りん 鉱 石													
191 石 灰 石	65,216	12,917	13,199	13,112	13,030							12,958	
201 原 塩	36,680		11,653						11,477				13,550
211 非 金 属 鉱 物	8,891			3,888			3,499	1,504					
(4) 金属機械工業品	558								558				
221 鉄 鋼													
222 銅 材													
231 非 鉄 金 属													
241 金 属 製 品													
251 鉄 道 車 両													
252 完 成 自 動 車													
253 その他輸送用車両													
254 二 輪 自 動 車													
255 自 動 車 部 品													
256 その他輸送用機械	558								558				
261 産 業 機 械													
262 電 気 機 械													
263 測 量 ・ 光 学 ・ 医 療 用 器 械													
264 事 務 用 機 器													
265 その他機械													
(5) 化学工業品	20,344	1,495	3,900			1,742	4,443		1,986	983	3,745		2,050
271 陶 磁 器													
281 セ メ ン ト													
291 ガ ラ ス 類													
301 薬 業 品	4,979	1,495				1,742	1,742						
311 重 油													
320 揮 発 油													
321 その他の石油													
322 LNG(液化天然ガス)													
323 LPG(液化石油ガス)													
324 その他石油製品													
331 コ ー ク ス													
341 石 炭 製 品													
351 化 学 薬 品													
361 化 学 肥 料	15,365		3,900				2,701		1,986	983	3,745		2,050
371 染料・塗料・合成樹脂等													
(6) 軽工業品	10,500			2,500		2,300		1,000		4,700			
381 紙 ・ パ ル プ													
391 糸及び紡績半製品													
401 その他繊維工業品													
411 砂 糖	7,300			2,500		2,300				2,500			
421 製 造 食 品	3,200							1,000		2,200			
422 飲 料													
423 水													
424 た ば こ													
425 その他食料工業品													
(7) 雑工業品													
431 が ん 具													
441 衣服・身用品・はきもの													
442 文房具・運動娯楽用品・楽器													
443 家 具 装 備 品													
444 その他日用品													
451 ゴ ム 製 品													
461 木 製 品													
471 その他製造工業品													
(8) 特殊品	151,855	79,926	1,249	15,039	10,842	10,667	601	11,034			2,678		19,819
481 金 属 く ず	4,458				4,458								
491 再 利 用 資 材	19,819												19,819
501 動植物性製造飼肥料	127,578	79,926	1,249	15,039	6,384	10,667	601	11,034			2,678		
511 廃 棄 物													
512 廃 土 砂													
521 輸 送 用 容 器													
531 取 合 せ 品													
541 分類不能のもの													
999 プ ェ リ ー													

(6) 海上出入貨物品種別月別表（移出）

(単位:フレート・トン)

品 類・品 種 別	合 計	1月	2月	3月	4月	5月	6月	7月	8月	9月	10月	11月	12月
合 計	89,499	11,308	6,864	16,497	13,882	4,351	1,767	8,205	9,336	1,137	5,516	8,283	2,353
(1)農水産品	10,216	1	742	1,502	2,415	2	2	3	4,268	3	2	1,274	2
11 麦	7,653		740	1,500	2,413				3,000				
21 米													
22 とうもろこし													
23 豆 類													
24 その他雑穀													
31 野菜・果物													
41 綿 花													
51 その他農産品													
61 羊 毛													
71 その他畜産品													
81 水 産 品	2,563	1	2	2	2	2	2	3	1,268	3	2	1,274	2
(2)林産品	8,988	1,189			1,073			1,319	1,410		1,367	1,439	1,191
91 原 木	2,262	1,189			1,073								
92 製 材													
101 樹 脂 類													
111 木 材 チ ッ プ	6,726							1,319	1,410		1,367	1,439	1,191
112 その他林産品													
121 薪 炭													
(3)鉱産品	16,538		3,236	8,613	1,125			3,564					
131 石 炭													
141 鉄 鉱 石													
151 金 属 鉱 石													
161 砂 利 ・ 砂 材	16,538		3,236	8,613	1,125			3,564					
162 石 材													
171 原 油													
181 りん 鉱 石													
191 石 灰													
201 原 塩													
211 非 金 属 鉱 物													
(4)金属機械工業品	1,447	1	1	1	1	1	1	2	2	222	1	1,212	2
221 鉄 鋼													
222 鋼 材	1,431									220		1,211	
231 非 鉄 金 属													
241 金 属 製 品													
251 鉄 道 車 両													
252 完 成 自 動 車													
253 その他輸送用車両													
254 二 輪 自 動 車													
255 自 動 車 部 品													
256 その他輸送用機械													
261 産 業 機 械													
262 電 気 機 械	16	1	1	1	1	1	1	2	2	2	1	1	2
263 測 量 ・ 光 学 ・ 医 療 用 器 械													
264 事 務 用 機 器													
265 その他機械													
(5)化学工業品	2,437	20	27	1,128	20	19	19	23	24	11	5	1,119	22
271 陶 磁 器													
281 セ メ ン ト													
291 ガ ラ ス 類													
301 窯 業 品													
311 重 油													
320 揮 発 油													
321 その他の石油	237	20	27	28	20	19	19	23	24	11	5	19	22
322 LNG(液化天然ガス)													
323 LPG(液化石油ガス)													
324 その他石油製品													
331 コ ー ク ス													
341 石 炭 製 品													
351 化 学 薬 品													
361 化 学 肥 料	2,200			1,100								1,100	
371 染料・塗料・合成樹脂等													
(6)軽工業品	132	5	12	13	8	8	10	16	16	17	7	9	11
381 紙 ・ パ ル プ													
391 糸及び紡績半製品													
401 その他繊維工業品													
411 砂 糖													
421 製 造 食 品	132	5	12	13	8	8	10	16	16	17	7	9	11
422 飲 料													
423 水													
424 た ば こ													
425 その他食料工業品													
(7)雑工業品													
431 が ん 具													
441 衣服・身用品・はきもの													
442 文房具・運動娯楽用品・楽器													
443 家具装備品													
444 その他日用品													
451 ゴ ム 製 品													
461 木 製 品													
471 その他製造工業品													
(8)特殊品	47,886	9,957	2,751	4,890	9,045	4,246	1,545	3,083	3,526	704	4,074	3,065	1,000
481 金 属 く ず	13,961	5,323	1,650	888	800	1,200			2,023		1,077		1,000
491 再 利 用 資 材													
501 動植物性製造飼肥料	16,288		1,101	4,002	3,623	1,500					2,997	3,065	
511 廃 棄 物													
512 廃 土 砂	17,637	4,634			4,622	1,546	1,545	3,083	1,503	704			
521 輸 送 用 容 器													
531 取 合 せ 品													
541 分類不能のもの													
999 フ ェ リ ー	1,855	135	95	350	195	75	190	195	90	180	60	165	125

(7) 海上出入貨物品種別月別表（移入）

(単位:フレート・トン)

品 類・品 種 別	合 計	1月	2月	3月	4月	5月	6月	7月	8月	9月	10月	11月	12月
合 計	785,904	63,668	53,502	71,096	71,485	68,054	72,273	68,813	56,336	64,444	59,065	65,005	72,163
(1)農水産品	123,763	9,012	4,499	5,758	10,489	5,997	5,755	13,505	7,481	18,404	7,561	13,621	21,681
11 麦	396			264								132	
21 米													
22 とうもろこし	122,464	9,009	4,496	5,491	10,486	5,993	5,752	13,502	7,477	18,402	7,559	13,484	20,813
23 豆 類													
24 その他雑穀	861												861
31 野菜・果物													
41 綿													
51 その他農産品													
61 羊													
71 その他畜産品													
81 水産品	42	3	3	3	3	4	3	3	4	2	2	5	7
(2)林産品	104,365	8,474	8,802	8,409	12,742	8,510	9,038	9,998	8,686	7,393	8,203	6,317	7,793
91 原木	86,346	7,256	5,858	8,409	12,006	8,510	8,394	8,442	7,131	4,612	6,106	4,817	4,805
92 製材	1,218	1,218											
101 樹脂類													
111 木材チップ	16,801		2,944		736		644	1,556	1,555	2,781	2,097	1,500	2,988
112 その他林産品													
121 薪炭													
(3)鉱産品	75,490	3,000	10,750	12,828	3,900	4,850	11,182	6,710	1,550	1,550	8,800	8,200	2,170
131 石炭													
141 鉄鉱石													
151 金 属 鉱 石													
161 砂利・砂	69,459	2,400	10,750	11,579	3,900	4,850	10,500	6,710	1,550	1,550	8,800	5,200	1,670
162 石 材													
171 原油													
181 りん鉱石													
191 石 灰													
201 原 塩	6,031	600		1,249			682					3,000	500
211 非金属鉱物													
(4)金属機械工業品	52,168	3,496	1,097	3,316	6,115	10,117	3,379	3,213	2,861	5,355	3,718	3,574	5,927
221 鉄 鋼													
222 鋼 材	50,620	3,496	1,097	3,316	4,717	10,117	3,379	3,063	2,861	5,355	3,718	3,574	5,927
231 非鉄金属													
241 金属製品	1,398				1,398								
251 鉄道車両													
252 完成自動車													
253 その他輸送用車両													
254 二輪自動車													
255 自動車部品													
256 その他輸送用機械													
261 産業機械	150							150					
262 電気機械													
263 測量・光学・医療用器械													
264 事務用機器													
265 その他機械													
(5)化学工業品	141,413	14,277	9,159	16,278	6,747	9,298	8,733	17,464	11,346	12,596	12,683	12,989	9,843
271 陶 磁 器													
281 セメント													
291 ガラス類													
301 窯業品	14,097	3,254	1,000	3,970		704		1,014	1,154	2,000	1,001		
311 重 油	2,707											2,707	
320 揮 発 油													
321 その他の石油													
322 LNG(液化天然ガス)													
323 LPG(液化石油ガス)	613							613					
324 その他石油製品													
331 コ ー ク ス													
341 石炭製品													
351 化学薬品	98,689	8,668	6,784	10,998	6,187	8,174	7,253	10,651	8,208	7,822	9,217	7,171	7,556
361 化学肥料	19,181	1,100	984	840	560		1,050	4,756	1,564	1,924	2,025	2,621	1,757
371 染料・塗料・合成樹脂等	6,126	1,255	391	470		420	430	430	420	850	440	490	530
(6)軽工業品	7,164	2,804		2,415	1,945								
381 紙・パルプ	7,164	2,804		2,415	1,945								
391 糸及び紡績半製品													
401 その他繊維工業品													
411 砂 糖													
421 製 造 食 品													
422 飲 料													
423 水													
424 たばこ													
425 その他食料工業品													
(7)雑工業品													
431 が ん 具													
441 衣服・身用品・はきもの													
442 文房具・運動娯楽用品・楽器													
443 家具装備品													
444 その他日用品													
451 ゴム製品													
461 木 製 品													
471 その他製造工業品													
(8)特殊品	280,061	22,440	19,070	21,937	29,442	29,197	34,046	17,773	24,307	18,986	18,055	20,159	24,649
481 金 属 く ず	5,002	1,362				1,208		1,230				1,202	
491 再利用資材	6,782		944			1,798		1,085	1,106	736	1,113		
501 動植物性製造飼肥料	258,960	21,078	18,126	21,937	29,442	23,604	27,316	15,458	23,201	18,250	16,942	18,957	24,649
511 廃 棄 物													
512 廃 土 砂	9,317					2,587	6,730						
521 輸 送 用 容 器													
531 取 合 せ 品													
541 分類不能のもの													
999 フ ェ リ ー	1,480	165	125	155	105	85	140	150	105	160	45	145	100

(8) 海上出入貨物の品種別国別表(外国貿易)

(単位:フレート・トン)

品 種 名	国 名	貨 物 数 量		
		計	輸 出	輸 入
合 計		2,414,595	99,739	2,314,856
011 麦	計	47,155		47,155
	オーストラリア	47,155		47,155
022 とうもろこし	計	315,761		315,761
	アメリカ	198,766		198,766
	ブラジル	73,411		73,411
	アルゼンチン	43,584		43,584
091 原木	計	102,164	2,398	99,766
	カナダ	75,365		75,365
	アメリカ	22,115		22,115
	中国	2,398	2,398	
	韓国	2,286		2,286
092 製材	計	27,268		27,268
	マレーシア	16,119		16,119
	ロシア	11,149		11,149
111 木材チップ	計	873,522		873,522
	ベトナム	327,470		327,470
	オーストラリア	316,931		316,931
	ブラジル	94,227		94,227
	カナダ	71,312		71,312
	チリ	41,699		41,699
	アメリカ	8,990		8,990
	ロシア	7,865		7,865
	タイ	5,028		5,028
131 石炭	計	631,521		631,521
	オーストラリア	332,861		332,861
	インドネシア	298,660		298,660
161 砂利・砂	計	25,819		25,819
	マレーシア	25,819		25,819
191 石灰石	計	65,216		65,216
	マレーシア	65,216		65,216
201 原塩	計	36,680		36,680
	オーストラリア	36,680		36,680
211 非金属鉱物	計	8,891		8,891
	中国	5,003		5,003
	アメリカ	3,888		3,888
221 鉄鋼	計	18,218	18,218	
	台湾	18,218	18,218	
222 鋼材	計	3,024	3,024	
	台湾	3,024	3,024	
256 その他輸送機械	計	558		558
	中国	558		558
301 窯業品	計	4,979		4,979
	韓国	4,979		4,979
361 化学肥料	計	15,365		15,365
	中国	15,365		15,365
411 砂糖	計	7,300		7,300
	タイ	7,300		7,300

(単位:フレート・トン)

品 種 名	国 名	貨 物 数 量		
		計	輸 出	輸 入
421 製 造 食 品	中 計 国	3,200		3,200
		3,200		3,200
481 金 属 く ず	ベ ト ナ ム 計 国	80,557	76,099	4,458
	韓 国	36,706	36,706	
	中 国	23,848	19,390	4,458
	ロ シ ア	9,915	9,915	
	バ ン グ ラ デ シ ュ	5,100	5,100	
		4,988	4,988	
491 再 利 用 資 材	イ ン ド ネ シ ア 計	19,819		19,819
		19,819		19,819
501 動植物性製造飼肥料	ア メ リ カ 計	127,578		127,578
	オ ー ス ト ラ リ ア	60,184		60,184
	中 国	58,341		58,341
	マ レ ー シ ア	5,282		5,282
	韓 国	2,109		2,109
		1,662		1,662

(9) 海上出入貨物の品種別港別表(内国貿易)

(単位:フレート・トン)

品 種 名	都道府県名	貨 物 数 量		
		計	移 出	移 入
合 計		872,068	87,644	784,424
011 麦	計	8,049	7,653	396
	青森 県	6,153	6,153	
	北海道	1,500	1,500	
	茨城 県	264		264
	愛知 県	132		132
022 とうもろこし	計	122,464		122,464
	茨城 県	103,035		103,035
	青森 県	13,438		13,438
	千葉 県	1,499		1,499
	愛知 県	1,499		1,499
	静岡 県	1,497		1,497
	岡山 県	1,496		1,496
024 その他雑穀	計	861		861
	茨城 県	861		861
081 水産品	計	2,605	2,563	42
	福岡 県	2,537	2,537	
	宮城 県	68	26	42
091 原木	計	88,608	2,262	86,346
	北海道	72,415		72,415
	熊本 県	4,634		4,634
	岩手 県	3,598		3,598
	静岡 県	3,335	2,262	1,073
	宮崎 県	2,419		2,419
	鹿児島 県	1,191		1,191
	高知 県	1,016		1,016
092 製材	計	1,218		1,218
	北海道	1,218		1,218
111 木材チップ	計	23,527	6,726	16,801
	千葉 県	5,636		5,636
	神奈川県	5,018		5,018
	茨城 県	4,285		4,285
	静岡 県	4,136	3,492	644
	北海道	3,042	1,824	1,218
	愛知 県	1,410	1,410	
161 砂利・砂	計	85,997	16,538	69,459
	神奈川県	39,007	11,825	27,182
	千葉 県	17,240		17,240
	茨城 県	14,150		14,150
	岡山 県	6,680		6,680
	東京都	4,207		4,207
	愛知 県	3,185	3,185	
	秋田 県	1,528	1,528	
201 原塩	計	6,031		6,031

(単位:フレート・トン)

品 種 名	都道府県名	貨 物 数 量		
		計	移 出	移 入
222 鋼材	徳島県	3,031		3,031
	茨城県	3,000		3,000
	計	52,051	1,431	50,620
	長崎県	16,336		16,336
	岡山県	12,569		12,569
	大阪府	10,416		10,416
	愛知県	7,188	1,211	5,977
	茨城県	2,990		2,990
	千葉県	1,535	220	1,315
	福岡県	1,017		1,017
241 金属製品	計	1,398		1,398
	愛媛県	1,398		1,398
261 産業機械	計	150		150
	広島県	150		150
262 電気機械	計	16	16	
	宮城県	16	16	
301 窯業品	計	14,097		14,097
	岡山県	5,829		5,829
	神奈川県	5,014		5,014
	東京都	2,254		2,254
	茨城県	1,000		1,000
311 重油	計	2,707		2,707
	神奈川県	2,707		2,707
321 その他の石油	計	237	237	
	宮城県	237	237	
323 LPG(液化石油ガス)	計	613		613
	神奈川県	613		613
351 化学薬品	計	98,689		98,689
	岡山県	20,598		20,598
	茨城県	18,731		18,731
	神奈川県	17,411		17,411
	福岡県	17,180		17,180
	千葉県	10,144		10,144
	三重県	5,058		5,058
	北海道	4,070		4,070
	愛媛県	2,020		2,020
	山口県	1,750		1,750
	香川県	1,027		1,027
	秋田県	700		700
361 化学肥料	計	21,381	2,200	19,181
	山口県	4,822		4,822
	広島県	4,309		4,309
	千葉県	3,143		3,143
	兵庫県	2,200	2,200	
	茨城県	2,049		2,049

(単位:フレート・トン)

品 種 名	都道府県名	貨 物 数 量		
		計	移 出	移 入
	北海道	1,495		1,495
	愛媛県	1,373		1,373
	新潟県	840		840
	愛知県	660		660
	大分県	490		490
371 染料・塗料・合成樹脂・その他化学工業品	計	6,126		6,126
	茨城県	2,140		2,140
	神奈川県	1,900		1,900
	香川県	805		805
	愛知県	470		470
	福島県	420		420
	北海道	391		391
381 紙・パルプ	計	7,164		7,164
	静岡県	6,209		6,209
	神奈川県	955		955
421 製造食品	計	132	132	
	宮城県	132	132	
481 金属くず	計	18,963	13,961	5,002
	愛知県	7,633	3,993	3,640
	兵庫県	4,165	4,165	
	長崎県	1,650	1,650	
	茨城県	1,650	1,650	
	北海道	1,362		1,362
	岡山県	1,290	1,290	
	大阪府	1,213	1,213	
491 再利用資材	計	6,782		6,782
	静岡県	4,933		4,933
	兵庫県	1,113		1,113
	大阪府	736		736
501 動植物性製造飼肥料	計	275,248	16,288	258,960
	愛知県	57,137	1,000	56,137
	静岡県	49,791		49,791
	神奈川県	46,248		46,248
	茨城県	35,928	1,101	34,827
	千葉県	33,036		33,036
	青森県	24,151	5,170	18,981
	北海道	11,834	6,008	5,826
	岡山県	6,564		6,564
	鹿児島県	6,050	3,009	3,041
	兵庫県	1,798		1,798
	大分県	1,340		1,340
	山口県	1,111		1,111
	三重県	260		260
512 廃土砂	計	26,954	17,637	9,317
	秋田県	15,422	13,855	1,567
	神奈川県	7,750		7,750
	愛知県	2,237	2,237	
	宮城県	1,545	1,545	

(10) 海上出入貨物の品種別港別表(自航)

(単位:台、フレート・トン)

品種名	都道府県名	港名	貨物数量(台数)			貨物数量(トン数)		
			計	移出	移入	計	移出	移入
合計			485	267	218	3,335	1,855	1,480
トラック(小型)	宮 城	計	91	53	38	910	530	380
		県内諸港	91	53	38	910	530	380
乗用車(普通・小型)	宮 城	計	91	51	40	910	510	400
		県内諸港	91	51	40	910	510	400
乗用車(軽四輪)	宮 城	計	100	57	43	500	285	215
		県内諸港	100	57	43	500	285	215
その他(軽トラック)	宮 城	計	203	106	97	1,015	530	485
		県内諸港	203	106	97	1,015	530	485

(11) 外国貿易相手国別品種別表

(単位:フレート・トン)

国名	品 種 名	貨 物 数 量		
		計	輸 出	輸 入
合 計		2,414,595	99,739	2,314,856
オーストラリア	計	791,968		791,968
	11 麦	47,155		47,155
	111 木材チップ	316,931		316,931
	131 石炭	332,861		332,861
	201 原塩	36,680		36,680
	501 動植物性製造飼肥料	58,341		58,341
ベトナム	計	364,176	36,706	327,470
	111 木材チップ	327,470		327,470
	481 金属くず	36,706	36,706	
インドネシア	計	318,479		318,479
	131 石炭	298,660		298,660
	491 再利用資材	19,819		19,819
アメリカ	計	293,943		293,943
	22 とうもろこし	198,766		198,766
	91 原木	22,115		22,115
	111 木材チップ	8,990		8,990
	211 非金属鉱物	3,888		3,888
	501 動植物性製造飼肥料	60,184		60,184
ブラジル	計	167,638		167,638
	22 とうもろこし	73,411		73,411
	111 木材チップ	94,227		94,227
		0		
カナダ	計	146,677		146,677
	91 原木	75,365		75,365
	111 木材チップ	71,312		71,312
マレーシア	計	109,263		109,263
	92 製材	16,119		16,119
	161 砂利・砂	25,819		25,819
	191 石灰石	65,216		65,216
	501 動植物性製造飼肥料	2,109		2,109
アルゼンチン	計	43,584		43,584
	22 とうもろこし	43,584		43,584
中 国	計	41,721	12,313	29,408
	91 原木	2,398	2,398	
	211 非金属鉱物	5,003		5,003
	256 その他輸送機械	558		558
	361 化学肥料	15,365		15,365
	421 製造食品	3,200		3,200
	481 金属くず	9,915	9,915	
	501 動植物性製造飼肥料	5,282		5,282
チ リ	計	41,699		41,699
	111 木材チップ	41,699		41,699

(単位:フレート・トン)

国名	品 種 名	貨 物 数 量		
		計	輸 出	輸 入
韓 国	計	32,775	19,390	13,385
	91 原木	2,286		2,286
	301 窯業品	4,979		4,979
	481 金属くず	23,848	19,390	4,458
	501 動植物性製造飼肥料	1,662		1,662
ロ シ ア	計	24,114	5,100	19,014
	92 製材	11,149		11,149
	111 木材チップ	7,865		7,865
	481 金属くず	5,100	5,100	
台 湾	計	21,242	21,242	
	221 鉄鋼	18,218	18,218	
	222 鋼材	3,024	3,024	
タ イ	計	12,328		12,328
	111 木材チップ	5,028		5,028
	411 砂糖	7,300		7,300
バングラデシュ	計	4,988	4,988	
	481 金属くず	4,988	4,988	

(12) 内国貿易相手都道府県別品種別表

(単位:フレート・トン)

都道府県名	品 種 名	貨 物 数 量		
		計	移 出	移 入
合 計		875,403	89,499	785,904
茨 城 県	計	190,083	2,751	187,332
	11 麦	264		264
	22 とうもろこし	103,035		103,035
	24 その他雑穀	861		861
	111 木材チップ	4,285		4,285
	161 砂利・砂	14,150		14,150
	201 原塩	3,000		3,000
	222 鋼材	2,990		2,990
	301 窯業品	1,000		1,000
	351 化学薬品	18,731		18,731
	361 化学肥料	2,049		2,049
	371 染料・塗料・合成樹脂	2,140		2,140
	481 金属くず	1,650	1,650	
	501 動植物性製造飼肥料	35,928	1,101	34,827
	神 奈 川 県	計	126,623	11,825
111 木材チップ		5,018		5,018
161 砂利・砂		39,007	11,825	27,182
301 窯業品		5,014		5,014
311 重油		2,707		2,707
323 L P G (液化石油ガス)		613		613
351 化学薬品		17,411		17,411
371 染料・塗料・合成樹脂・その他化学工業品		1,900		1,900
381 紙・パルプ		955		955
501 動植物性製造飼肥料				46,248
512 廃土砂				7,750
北 海 道	計	97,327	9,332	87,995
	11 麦	1,500	1,500	
	91 原木	72,415		72,415
	92 製材	1,218		1,218
	111 木材チップ	3,042	1,824	1,218
	351 化学薬品	4,070		4,070
	361 化学肥料	1,495		1,495
	371 染料・塗料・合成樹脂・その他化学工業品	391		391
	481 金属くず	1,362		1,362
	501 動植物性製造飼肥料	11,834	6,008	5,826
愛 知 県	計	81,551	13,036	68,515
	11 麦	132		132
	22 とうもろこし	1,499		1,499
	111 木材チップ	1,410	1,410	
	161 砂利・砂	3,185	3,185	
	222 鋼材	7,188	1,211	5,977
	361 化学肥料	660		660
	371 染料・塗料・合成樹脂・その他化学工業品	470		470
	481 金属くず	7,633	3,993	3,640
	501 動植物性製造飼肥料	57,137	1,000	56,137
	512 廃土砂	2,237	2,237	
	千 葉 県	計	72,233	220
22 とうもろこし		1,499		1,499

(単位:フレート・トン)

都道府県名	品 種 名	貨 物 数 量		
		計	移 出	移 入
静 岡 県	111 木材チップ	5,636		5,636
	161 砂利・砂	17,240		17,240
	222 鋼材	1,535	220	1,315
	351 化学薬品	10,144		10,144
	361 化学肥料	3,143		3,143
	501 動植物性製造飼肥料	33,036		33,036
	計	69,901	5,754	64,147
岡 山 県	22 とうもろこし	1,497		1,497
	91 原木	3,335	2,262	1,073
	111 木材チップ	4,136	3,492	644
	381 紙・パルプ	6,209		6,209
	491 再利用資材	4,933		4,933
	501 動植物性製造飼肥料	49,791		49,791
	計	55,026	1,290	53,736
	22 とうもろこし	1,496		1,496
青 森 県	161 砂利・砂	6,680		6,680
	222 鋼材	12,569		12,569
	301 窯業品	5,829		5,829
	351 化学薬品	20,598		20,598
	481 金属くず	1,290	1,290	
	501 動植物性製造飼肥料	6,564		6,564
	計	43,742	11,323	32,419
	11 麦	6,153	6,153	
長 崎 県	22 とうもろこし	13,438		13,438
	501 動植物性製造飼肥料	24,151	5,170	18,981
	計	17,986	1,650	16,336
秋 田 県	222 鋼材	16,336		16,336
	481 金属くず	1,650	1,650	
福 島 県	計	17,600		17,600
	351 化学薬品	17,180		17,180
	371 染料・塗料・合成樹脂・その他化学工業品	420		420
大 阪 府	計	12,365	1,213	11,152
	222 鋼材	10,416		10,416
	481 金属くず	1,213	1,213	
	491 再利用資材	736		736
兵 庫 県	計	9,276	6,365	2,911
	361 化学肥料	2,200	2,200	
	481 金属くず	4,165	4,165	
	491 再利用資材	1,113		1,113
	501 動植物性製造飼肥料	1,798		1,798
山 口 県	計	7,683		7,683
	351 化学薬品	1,750		1,750
	361 化学肥料	4,822		4,822

(単位:フレート・トン)

都道府県名	品 種 名	貨 物 数 量		
		計	移 出	移 入
	501 動植物性製造飼肥料	1,111		1,111
鹿 児 島 県	計	7,241	3,009	4,232
	91 原木	1,191		1,191
	501 動植物性製造飼肥料	6,050	3,009	3,041
東 京 都	計	6,461		6,461
	161 砂利・砂	4,207		4,207
	301 窯業品	2,254		2,254
宮 城 県	計	5,333	3,811	1,522
	81 水産品	68	26	42
	262 電気機械	16	16	
	321 その他の石油	237	237	
	421 製造食品	132	132	
	512 廃土砂	1,545	1,545	
	624 トラック(小型)	910	530	380
	631 乗用車(普通・小型)	910	510	400
	632 乗用車(軽四輪)	500	285	215
	641 その他(軽トラック)	1,015	530	485
三 重 県	計	5,318		5,318
	351 化学薬品	5,058		5,058
	501 動植物性製造飼肥料	260		260
愛 媛 県	計	4,791		4,791
	241 金属製品	1,398		1,398
	351 化学薬品	2,020		2,020
	361 化学肥料	1,373		1,373
熊 本 県	計	4,634		4,634
	91 原木	4,634		4,634
広 島 県	計	4,459		4,459
	261 産業機械	150		150
	361 化学肥料	4,309		4,309
岩 手 県	計	3,598		3,598
	91 原木	3,598		3,598
福 岡 県	計	3,554	2,537	1,017
	81 水産品	2,537	2,537	
	222 鋼材	1,017		1,017
徳 島 県	計	3,031		3,031
	201 原塩	3,031		3,031
宮 崎 県	計	2,419		2,419
	91 原木	2,419		2,419
香 川 県	計	1,832		1,832
	351 化学薬品	1,027		1,027
	371 染料・塗料・合成樹脂・その他化学工業品	805		805
大 分 県	計	1,830		1,830
	361 化学肥料	490		490

(単位:フレート・トン)

都道府県名	品 種 名	貨 物 数 量		
		計	移 出	移 入
高 知 県	501 動植物性製造飼肥料	1,340		1,340
	計	1,016		1,016
	91 原木	1,016		1,016
新 潟 県	計	840		840
	361 化学肥料	840		840

(8) 上屋利用状況表

(単位:フレート・トン)

所在区域	上屋名称	床面積(m ²)	主な取扱品種	前年残高	当年取扱貨物量		当年残高
					出	入	
大手埠頭	大手上屋	5,998	飼肥料	5,998	22,922	24,655	6,857
中島埠頭	中島1号上屋	2,860	飼肥料	2,860	14,709	15,198	2,732
合計		8,858		8,858	37,631	39,853	9,589

※ 大手上屋は平成23年3月11日に発生した東北地方太平洋沖地震に伴う津波により3箇所あった上屋が全て被災した。その後1箇所に統合し、県営大手上屋として復旧後、平成26年4月より運用を再開した。

(9) 陸上貯木場利用状況表

(単位:フレート・トン)

所在区域	箇所数	床面積(m ²)	主な取扱品種	前年残高	当年取扱貨物量		当年残高
					出	入	
南浜貯木場、雲雀野貯木場	2	25,080	原木	10,153	133,861	154,442	30,734

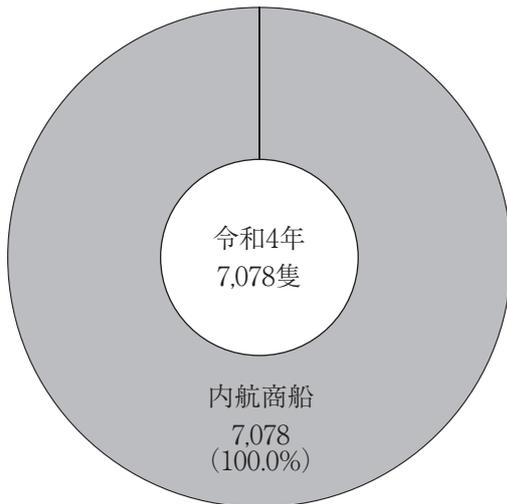
仙台塩釜港
(松島港区)

仙台塩釜港（松島港区）

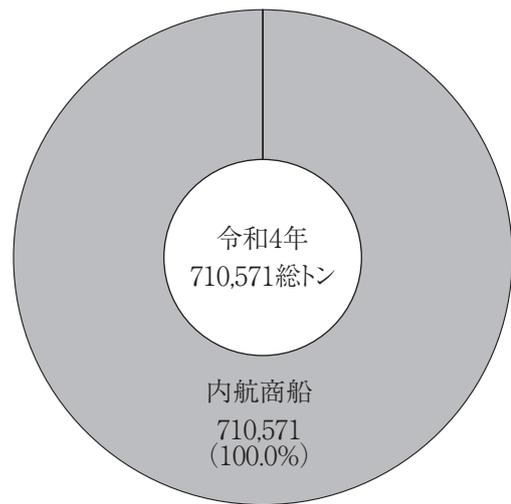
1. グラフで見る仙台塩釜港（松島港区）

入港船舶の部

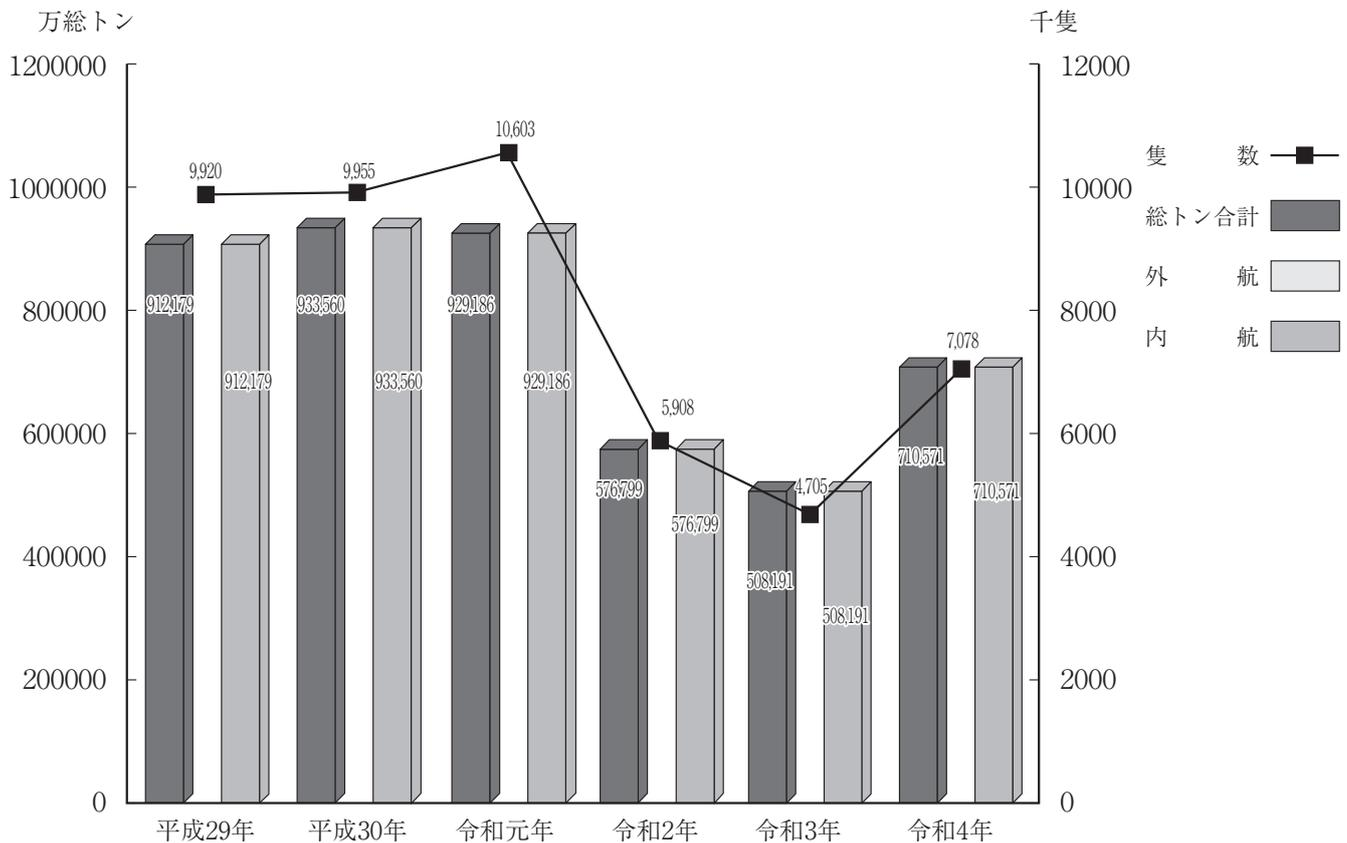
(1) 船種別隻数比較



(2) 船種別総トン数比較



(3) 入港船舶年次比較



2. 概要

2-1 入港船舶の概要

仙台塩釜港（松島港区）入港船舶前年比較表

内・外航船別		令和4年（A）	構成比（%）	令和3年（B）	増減（A）-（B）	前年比（%）
合 計	隻 数	7,078	100.0	4,705	2,373	150.4
	総トン数	710,571	100.0	508,191	202,380	139.8
外 航 船	隻 数	0	0.0	0	0	—
	総トン数	0	0.0	0	0	—
内 航 船	隻 数	7,078	100.0	4,705	2,373	150.4
	総トン数	710,571	100.0	508,191	202,380	139.8

令和4年における仙台塩釜港(松島港区)の入港船舶は、隻数が7,078隻、総トン数が710,571総トンであり、前年と比較して、隻数が2,373隻(50.4%)増加し、総トン数は202,380総トン(39.8%)増加している。

3. 入港船舶

(1) 入港船舶年次別表

種 別		平成30年		令和元年		令和2年		令和3年		令和4年	
		隻数	総トン数	隻数	総トン数	隻数	総トン数	隻数	総トン数	隻数	総トン数
商船	外航	—	—	—	—	—	—	—	—	—	—
	内航	9,955	933,560	10,603	929,186	5,908	576,799	4,705	508,191	7,078	710,571
自航	内航	—	—	—	—	—	—	—	—	—	—
漁船	内航	—	—	—	—	—	—	—	—	—	—
避難船	内航	—	—	—	—	—	—	—	—	—	—
その他	内航	—	—	—	—	—	—	—	—	—	—
外航船		0	0	0	0	0	0	0	0	0	0
内航船		9,955	933,560	10,603	929,186	5,908	576,799	4,705	508,191	7,078	710,571
合 計		9,955	933,560	10,603	929,186	5,908	576,799	4,705	508,191	7,078	710,571

(2) 入港最大船舶年次別表

年 次	船 名	総トン数	国 籍	船 種
平成30年	あおば	227	日本	客船
令和元年	あおば	227	日本	客船
令和2年	あおば	227	日本	客船
令和3年	あおば	227	日本	客船
令和4年	あおば	227	日本	客船

(3) 入港船舶船種別月別表

		合 計		商 船		自 航	漁 船	避難船	その他
		外 航	内 航	外 航	内 航	内 航			
隻 数	合計	0	7,078	0	7,078	0	0	0	0
	1月	-	432	-	432	-	-	-	-
	2月	-	256	-	256	-	-	-	-
	3月	-	348	-	348	-	-	-	-
	4月	-	494	-	494	-	-	-	-
	5月	-	688	-	688	-	-	-	-
	6月	-	597	-	597	-	-	-	-
	7月	-	621	-	621	-	-	-	-
	8月	-	760	-	760	-	-	-	-
	9月	-	693	-	693	-	-	-	-
	10月	-	828	-	828	-	-	-	-
	11月	-	766	-	766	-	-	-	-
	12月	-	595	-	595	-	-	-	-
総 ト ン 数	合計	0	710,571	0	710,571	0	0	0	0
	1月	-	44,392	-	44,392	-	-	-	-
	2月	-	29,663	-	29,663	-	-	-	-
	3月	-	38,734	-	38,734	-	-	-	-
	4月	-	48,760	-	48,760	-	-	-	-
	5月	-	66,717	-	66,717	-	-	-	-
	6月	-	54,328	-	54,328	-	-	-	-
	7月	-	64,413	-	64,413	-	-	-	-
	8月	-	82,599	-	82,599	-	-	-	-
	9月	-	68,061	-	68,061	-	-	-	-
	10月	-	84,178	-	84,178	-	-	-	-
	11月	-	75,275	-	75,275	-	-	-	-
	12月	-	53,451	-	53,451	-	-	-	-

(4) 入港船舶総トン数階級別表

種 別	合 計		30,000総トン以上		10,000総トン以上 30,000総トン未満		6,000総トン以上 10,000総トン未満	
	隻数	総トン数	隻数	総トン数	隻数	総トン数	隻数	総トン数
合 計	7,078	710,571	0	0	0	0	0	0
外 航 船	-	-	-	-	-	-	-	-
内 航 船	7,078	710,571	-	-	-	-	-	-
外航商船	-	-	-	-	-	-	-	-
外航自航	-	-	-	-	-	-	-	-
内航商船	7,078	710,571	-	-	-	-	-	-
内航自航	-	-	-	-	-	-	-	-
漁 船	-	-	-	-	-	-	-	-
避 難 船	-	-	-	-	-	-	-	-
そ の 他	-	-	-	-	-	-	-	-

種 別	3,000総トン以上 6,000総トン未満		1,000総トン以上 3,000総トン未満		500総トン以上 1,000総トン未満		5総トン以上 500総トン未満	
	隻数	総トン数	隻数	総トン数	隻数	総トン数	隻数	総トン数
合 計	0	0	0	0	0	0	7,078	710,571
外 航 船	-	-	-	-	-	-	-	-
内 航 船	-	-	-	-	-	-	7,078	710,571
外航商船	-	-	-	-	-	-	-	-
外航自航	-	-	-	-	-	-	-	-
内航商船	-	-	-	-	-	-	7,078	710,571
内航自航	-	-	-	-	-	-	-	-
漁 船	-	-	-	-	-	-	-	-
避 難 船	-	-	-	-	-	-	-	-
そ の 他	-	-	-	-	-	-	-	-

(5) 船舶乗降人員年次別表

	平成30年	令和元年	令和2年	令和3年	令和4年
合 計	1,000,879	1,011,218	454,046	354,068	681,043
乗込人員	506,340	504,734	241,885	197,308	338,597
上陸人員	494,539	506,484	212,161	156,760	342,446

(6) 船舶乗降人員月別表

	合 計	外 国 航 路		内 国 航 路	
		乗込人員	上陸人員	乗込人員	上陸人員
合 計	681,043	0	0	338,597	342,446
1月	23,413	-	-	11,679	11,734
2月	14,664	-	-	7,336	7,328
3月	29,741	-	-	14,904	14,837
4月	32,761	-	-	16,269	16,492
5月	66,044	-	-	32,740	33,304
6月	44,198	-	-	22,227	21,971
7月	53,641	-	-	26,559	27,082
8月	109,483	-	-	54,493	54,990
9月	74,789	-	-	37,074	37,715
10月	98,537	-	-	49,083	49,454
11月	88,497	-	-	43,803	44,694
12月	45,275	-	-	22,430	22,845

乙種港湾

気仙沼港

雄勝港

荻浜港

女川港

金華山港

気仙沼港

1. 入港船舶年次別表

種 別		平成30年		令和元年		令和2年		令和3年		令和4年	
		隻数	総トン数	隻数	総トン数	隻数	総トン数	隻数	総トン数	隻数	総トン数
商船	外航	—	—	4	2,600	6	3,900	7	4,550	—	—
	内航	218	245,611	114	102,172	69	59,505	41	32,166	37	28,337
自航	内航	—	—	—	—	—	—	—	—	—	—
漁船	内航	49	17,554	26	8,446	31	9,022	81	26,723	177	59,488
避難船	内航	11	5,461	6	3,469	2	2,049	20	10,426	17	6,255
その他	内航	139	32,828	44	15,974	56	8,393	75	8,067	28	12,896
外航船		0	0	4	2,600	6	3,900	7	4,550	0	0
内航船		417	301,454	190	130,061	158	78,969	217	77,382	259	106,976
合 計		417	301,454	194	132,661	164	82,869	224	81,932	259	106,976

2. 船舶乗降人員年次別表

	平成30年	令和元年	令和2年	令和3年	令和4年
合 計	0	0	0	0	0
乗込人員	—	—	—	—	—
上陸人員	—	—	—	—	—

3. 海上出入貨物の年次別表

(単位:フレート・トン)

年次	合 計			外 国 貿 易			内 国 貿 易		
	計	輸移出	輸移入	計	輸 出	輸 入	計	移 出	移 入
昭和28年	179,952	80,976	98,976	0	0	0	179,952	80,976	98,976
昭和29年	209,463	97,314	112,149	0	0	0	209,463	97,314	112,149
昭和30年	238,516	111,315	127,201	0	0	0	238,516	111,315	127,201
昭和31年	241,432	121,918	119,514	0	0	0	241,432	121,918	119,514
昭和32年	293,669	173,185	120,484	0	0	0	293,669	173,185	120,484
昭和33年	276,906	128,821	148,085	0	0	0	276,906	128,821	148,085
昭和34年	246,994	106,743	140,251	240	240	0	246,754	106,503	140,251
昭和35年	181,424	84,017	97,407	0	0	0	181,424	84,017	97,407
昭和36年	260,437	92,914	167,523	0	0	0	260,437	92,914	167,523
昭和37年	256,109	93,128	162,981	0	0	0	256,109	93,128	162,981
昭和38年	203,647	50,189	153,458	0	0	0	203,647	50,189	153,458
昭和39年	236,942	52,968	183,974	0	0	0	236,942	52,968	183,974
昭和40年	231,292	36,861	194,431	0	0	0	231,292	36,861	194,431
昭和41年	262,763	47,211	215,552	0	0	0	262,763	47,211	215,552
昭和42年	302,772	84,139	218,633	0	0	0	302,772	84,139	218,633
昭和43年	344,942	97,232	247,710	0	0	0	344,942	97,232	247,710
昭和44年	547,247	126,928	420,319	0	0	0	547,247	126,928	420,319
昭和45年	817,964	163,247	654,717	0	0	0	817,964	163,247	654,717
昭和46年	1,006,981	370,619	636,362	0	0	0	1,006,981	370,619	636,362
昭和47年	1,286,851	464,758	822,093	0	0	0	1,286,851	464,758	822,093
昭和48年	1,585,160	554,608	1,030,552	3,725	3,725	0	1,581,435	550,883	1,030,552
昭和49年	1,621,048	571,848	1,049,200	2,303	2,303	0	1,618,745	569,545	1,049,200
昭和50年	1,756,927	623,247	1,133,680	7,558	7,558	0	1,749,369	615,689	1,133,680
昭和51年	2,073,748	845,918	1,227,830	0	0	0	2,073,748	845,918	1,227,830
昭和52年	2,099,265	777,913	1,321,352	0	0	0	2,099,265	777,913	1,321,352
昭和53年	2,459,487	947,092	1,512,395	3,899	3,699	200	2,455,588	943,393	1,512,195
昭和54年	2,205,771	746,376	1,459,395	14,533	6,269	8,264	2,191,238	740,107	1,451,131
昭和55年	2,132,152	715,292	1,416,860	19,870	300	19,570	2,112,282	714,992	1,397,290
昭和56年	2,563,738	1,068,464	1,495,274	15,981	0	15,981	2,547,757	1,068,464	1,479,293
昭和57年	2,120,633	777,649	1,342,984	18,594	0	18,594	2,102,039	777,649	1,324,390
昭和58年	1,902,368	644,623	1,257,745	17,188	0	17,188	1,885,180	644,623	1,240,557
昭和59年	1,969,036	699,763	1,269,273	34,505	1,445	33,060	1,934,531	698,318	1,236,213
昭和60年	1,398,086	422,352	975,734	12,847	0	12,847	1,385,239	422,352	962,887
昭和61年	1,404,733	375,221	1,029,512	28,613	306	28,307	1,376,120	374,915	1,001,205
昭和62年	1,292,905	353,629	939,276	57,341	360	56,981	1,235,564	353,269	882,295
昭和63年	1,339,322	404,868	934,454	50,149	7,250	42,899	1,289,173	397,618	891,555
平成元年	1,365,876	425,448	940,428	38,566	3,610	34,956	1,327,310	421,838	905,472
平成2年	1,381,103	424,175	956,928	64,339	7,252	57,087	1,316,764	416,923	899,841
平成3年	1,455,746	468,460	987,286	61,181	8,217	52,964	1,394,565	460,243	934,322
平成4年	1,414,839	459,829	955,010	62,468	8,688	53,780	1,352,371	451,141	901,230
平成5年	1,457,123	492,113	965,010	33,461	8,859	24,602	1,423,662	483,254	940,408
平成6年	1,461,419	493,314	968,105	24,086	12,280	11,806	1,437,333	481,034	956,299
平成7年	1,627,085	572,645	1,054,440	44,744	18,196	26,548	1,582,341	554,449	1,027,892
平成8年	1,453,151	592,181	860,970	41,274	24,980	16,294	1,411,877	567,201	844,676
平成9年	1,631,522	653,808	977,714	52,127	27,012	25,115	1,579,395	626,796	952,599
平成10年	1,346,945	531,292	815,653	32,650	16,251	16,399	1,314,295	515,041	799,254
平成11年	1,351,382	510,752	840,630	47,779	12,607	35,172	1,303,603	498,145	805,458
平成12年	1,389,563	527,028	862,535	49,832	10,759	39,073	1,339,731	516,269	823,462
平成13年	1,436,660	582,680	853,980	26,587	17,221	9,366	1,410,073	565,459	844,614
平成14年	1,279,661	487,189	792,472	16,734	14,875	1,859	1,262,927	472,314	790,613
平成15年	1,099,460	357,638	741,822	7,190	6,570	620	1,092,270	351,068	741,202
平成16年	1,048,834	342,440	706,394	8,045	6,360	1,685	1,040,789	336,080	704,709
平成17年	1,017,345	316,839	700,506	4,030	3,149	881	1,013,315	313,690	699,625
平成18年	873,437	271,541	601,896	3,051	2,321	730	870,386	269,220	601,166
平成19年	858,603	274,712	583,891	585	585	0	858,018	274,127	583,891
平成20年	821,336	260,436	560,900	0	0	0	821,336	260,436	560,900
平成21年	817,431	288,144	529,287	2,500	2,500	0	814,931	285,644	529,287
平成22年	849,237	299,049	550,188	3,484	3,484	0	845,753	295,565	550,188
平成23年	294,465	49,390	245,075	0	0	0	294,465	49,390	245,075
平成24年	137,495	5,250	132,245	0	0	0	137,495	5,250	132,245
平成25年	222,946	0	222,946	0	0	0	222,946	0	222,946
平成26年	532,002	149,720	382,282	0	0	0	532,002	149,720	382,282
平成27年	500,048	8,500	491,548	0	0	0	500,048	8,500	491,548
平成28年	340,890	0	340,890	0	0	0	340,890	0	340,890
平成29年	363,157	0	363,157	0	0	0	363,157	0	363,157
平成30年	464,046	0	464,046	0	0	0	464,046	0	464,046
令和元年	235,189	0	235,189	0	0	0	235,189	0	235,189
令和2年	142,880	0	142,880	0	0	0	142,880	0	142,880
令和3年	79,285	0	79,285	0	0	0	79,285	0	79,285
令和4年	49,073	9,585	39,488	0	0	0	49,073	9,585	39,488

4. 海上出入貨物の品種別外貿・内貿別表

(単位:プレート・トン)

品 類 ・ 品 種 別	合 計			外 国 貿 易			内 国 貿 易		
	計	輸移出	輸移入	計	輸出	輸入	計	移出	移入
合 計	49,073	9,585	39,488				49,073	9,585	39,488
(1) 農水産品									
011 麦									
021 米									
022 とうもろこし									
023 豆 類									
024 その他雑穀									
031 野菜・果物									
041 綿 花									
051 その他農産品									
061 羊 毛									
071 その他畜産品									
081 水 産 品									
(2) 林産品									
091 原 木									
092 製 材									
101 樹 脂 類									
111 木 材 チ ッ プ									
112 その他林産品									
121 薪 炭									
(3) 鉱産品	46,120	9,450	36,670				46,120	9,450	36,670
131 石 炭									
141 鉄 鉱 石									
151 金 属 鉱									
161 砂 利 ・ 砂	4,320		4,320				4,320		4,320
162 石 材	9,450	9,450					9,450	9,450	
171 原 油									
181 りん 鉱 石									
191 石 灰 石									
201 原 塩									
211 非 金 属 鉱 物	32,350		32,350				32,350		32,350
(4) 金属機械工業品	403	135	268				403	135	268
221 鉄 鋼									
222 鋼 材	268		268				268		268
231 非 鉄 金 属									
241 金 属 製 品									
251 鉄 道 車 両									
252 完 成 自 動 車									
253 その他輸送用車両									
254 二 輪 自 動 車									
255 自 動 車 部 品									
256 その他輸送用機械									
261 産 業 機 械	135	135					135	135	
262 電 気 機 械									
263 測 量 ・ 光 学 ・ 医 療 用 器 械									
264 事 務 用 機 器									
265 その他機 械									
(5) 化学工業品	2,550		2,550				2,550		2,550
271 陶 磁 器									
281 セ メ ン ト									
291 ガ ラ ス 類									
301 薬 業 品									
311 重 油	2,550		2,550				2,550		2,550
320 揮 発 油									
321 その他石油									
322 LNG(液化天然ガス)									
323 LPG(液化石油ガス)									
324 その他石油製品									
331 コ ー ク ス									
341 石 炭 製 品									
351 化 学 薬 品									
361 化 学 肥 料									
371 染料・塗料・合成樹脂等									
(6) 軽工業品									
381 紙 ・ パ ル プ									
391 糸及び紡績半製品									
401 その他繊維工業品									
411 砂 糖									
421 製 造 食 品									
422 飲 料									
423 水									
424 た ば こ									
425 その他食料工業品									
(7) 雑工業品									
431 が ん 具									
441 衣服・身用品・はきもの									
442 文房具・運動娯楽用品・楽器									
443 家 具 装 備 品									
444 その他日用品									
451 ゴ ム 製 品									
461 木 製 品									
471 その他製造工業品									
(8) 特殊品									
481 金 属 く ず									
491 再 利 用 資 材									
501 動植物性製造飼肥料									
511 廃 棄 物									
512 廃 土 砂									
521 輸 送 用 容 器									
531 取 合 せ 品									
541 分類不能のもの									
999 フ ェ リ ー									

雄勝港

1. 入港船舶年次別表

種 別		平成30年		令和元年		令和2年		令和3年		令和4年	
		隻数	総トン数	隻数	総トン数	隻数	総トン数	隻数	総トン数	隻数	総トン数
商船	外航	—	—	—	—	—	—	—	—	—	—
	内航	—	—	—	—	—	—	—	—	—	—
自航	内航	—	—	—	—	—	—	—	—	—	—
漁船	内航	1,460	12,191	1,460	12,191	994	7,727	1,040	7,967	282	1,823
避難船	内航	8	112	8	112	30	420	30	420		
その他	内航	—	—	—	—	—	—	—	—	—	—
外航船		0	0	0	0	0	0	0	0	0	0
内航船		1,468	12,303	1,468	12,303	1,024	8,147	1,070	8,387	282	1,823
合 計		1,468	12,303	1,468	12,303	1,024	8,147	1,070	8,387	282	1,823

萩 浜 港

1. 入港船舶年次別表

種 別		平成30年		令和元年		令和2年		令和3年		令和4年	
		隻数	総トン数	隻数	総トン数	隻数	総トン数	隻数	総トン数	隻数	総トン数
商船	外航	—	—	—	—	—	—	—	—	—	—
	内航	—	—	11	144	—	—	—	—	—	—
自航	内航	—	—	—	—	—	—	—	—	—	—
漁船	内航	13	177	—	—	13	177	13	177	33	98
避難船	内航	28	416	—	—	23	396	28	397	28	397
その他	内航	—	—	—	—	—	—	—	—	—	—
外航船		0	0	0	0	0	0	0	0	0	0
内航船		41	593	11	144	36	573	41	574	61	495
合 計		41	593	11	144	36	573	41	574	61	495

2. 海上出入貨物の年次別表

(単位:フレート・トン)

年次	合 計			外 国 貿 易			内 国 貿 易		
	計	輸移出	輸移入	計	輸 出	輸 入	計	移 出	移 入
昭和28年	3,179	2,800	379	0	0	0	3,179	2,800	379
昭和29年	3,279	2,866	413	0	0	0	3,279	2,866	413
昭和30年	2,971	2,398	573	0	0	0	2,971	2,398	573
昭和31年	3,083	2,042	1,041	0	0	0	3,083	2,042	1,041
昭和32年	3,751	2,729	1,022	0	0	0	3,751	2,729	1,022
昭和33年	5,216	3,833	1,383	0	0	0	5,216	3,833	1,383
昭和34年	4,932	2,945	1,987	0	0	0	4,932	2,945	1,987
昭和35年	3,574	2,112	1,462	0	0	0	3,574	2,112	1,462
昭和36年	4,135	2,915	1,220	0	0	0	4,135	2,915	1,220
昭和37年	6,526	4,694	1,832	0	0	0	6,526	4,694	1,832
昭和38年	6,089	4,516	1,573	0	0	0	6,089	4,516	1,573
昭和39年	5,869	4,178	1,691	0	0	0	5,869	4,178	1,691
昭和40年	6,912	2,710	4,202	0	0	0	6,912	2,710	4,202
昭和41年	7,026	2,377	4,649	0	0	0	7,026	2,377	4,649
昭和42年	6,539	2,630	3,909	0	0	0	6,539	2,630	3,909
昭和43年	5,546	1,733	3,813	0	0	0	5,546	1,733	3,813
昭和44年	5,752	1,763	3,989	0	0	0	5,752	1,763	3,989
昭和45年	8,082	2,574	5,508	0	0	0	8,082	2,574	5,508
昭和46年	9,750	3,950	5,800	0	0	0	9,750	3,950	5,800
昭和47年	10,400	2,800	7,600	0	0	0	10,400	2,800	7,600
昭和48年	11,482	3,058	8,424	0	0	0	11,482	3,058	8,424
昭和49年	12,285	3,333	8,952	0	0	0	12,285	3,333	8,952
昭和50年	11,305	2,808	8,497	0	0	0	11,305	2,808	8,497
昭和51年	16,473	4,536	11,937	0	0	0	16,473	4,536	11,937
昭和52年	15,971	4,563	11,408	0	0	0	15,971	4,563	11,408
昭和53年	15,702	4,154	11,548	0	0	0	15,702	4,154	11,548
昭和54年	15,347	3,884	11,463	0	0	0	15,347	3,884	11,463
昭和55年	14,764	3,717	11,047	0	0	0	14,764	3,717	11,047
昭和56年	10,760	2,607	8,153	0	0	0	10,760	2,607	8,153
昭和57年	10,005	2,424	7,581	0	0	0	10,005	2,424	7,581
昭和58年	8,870	1,872	6,998	0	0	0	8,870	1,872	6,998
昭和59年	9,595	1,891	7,704	0	0	0	9,595	1,891	7,704
昭和60年	9,531	1,902	7,629	0	0	0	9,531	1,902	7,629
昭和61年	9,601	1,921	7,680	0	0	0	9,601	1,921	7,680
昭和62年	9,684	1,940	7,744	0	0	0	9,684	1,940	7,744
昭和63年	9,755	1,959	7,796	0	0	0	9,755	1,959	7,796
平成元年	9,827	1,978	7,849	0	0	0	9,827	1,978	7,849
平成2年	9,910	2,001	7,909	0	0	0	9,910	2,001	7,909
平成3年	8,578	1,861	6,717	0	0	0	8,578	1,861	6,717
平成4年	4,594	465	4,129	0	0	0	4,594	465	4,129
平成5年	7,657	1,665	5,992	0	0	0	7,657	1,665	5,992
平成6年	6,906	1,565	5,341	0	0	0	6,906	1,565	5,341
平成7年	6,169	1,362	4,807	0	0	0	6,169	1,362	4,807
平成8年	5,934	1,607	4,327	0	0	0	5,934	1,607	4,327
平成9年	5,390	1,495	3,895	0	0	0	5,390	1,495	3,895
平成10年	4,986	1,480	3,506	0	0	0	4,986	1,480	3,506
平成11年	4,546	1,391	3,155	0	0	0	4,546	1,391	3,155
平成12年	4,134	1,294	2,840	0	0	0	4,134	1,294	2,840
平成13年	3,966	1,410	2,556	0	0	0	3,966	1,410	2,556
平成14年	3,611	1,311	2,300	0	0	0	3,611	1,311	2,300
平成15年	3,381	1,311	2,070	0	0	0	3,381	1,311	2,070
平成16年	3,174	1,311	1,863	0	0	0	3,174	1,311	1,863
平成17年	2,660	983	1,677	0	0	0	2,660	983	1,677
平成18年	2,295	786	1,509	0	0	0	2,295	786	1,509
平成19年	2,231	872	1,359	0	0	0	2,231	872	1,359
平成20年	2,051	828	1,223	0	0	0	2,051	828	1,223
平成21年	1,970	869	1,101	0	0	0	1,970	869	1,101
平成22年	1,817	826	991	0	0	0	1,817	826	991
平成23年	0	0	0	0	0	0	0	0	0
平成24年	1,582	591	991	0	0	0	1,582	591	991
平成25年	1,637	745	892	0	0	0	1,637	745	892
平成26年	0	0	0	0	0	0	0	0	0
平成27年	0	0	0	0	0	0	0	0	0
平成28年	0	0	0	0	0	0	0	0	0
平成29年	0	0	0	0	0	0	0	0	0
平成30年	0	0	0	0	0	0	0	0	0
令和元年	0	0	0	0	0	0	0	0	0
令和2年	0	0	0	0	0	0	0	0	0
令和3年	0	0	0	0	0	0	0	0	0
令和4年	0	0	0	0	0	0	0	0	0

女川港

1. 入港船舶年次別表

種別		平成30年		令和元年		令和2年		令和3年		令和4年	
		隻数	総トン数	隻数	総トン数	隻数	総トン数	隻数	総トン数	隻数	総トン数
商船	外航	—	—	—	—	—	—	—	—	—	—
	内航	1,161	104,198	1,155	104,969	1,145	100,123	1,139	93,005	1,136	100,242
自航	内航	—	—	—	—	—	—	—	—	—	—
漁船	内航	2,493	74,612	2,343	69,921	1,502	66,552	1,567	44,522	1,491	38,277
避難船	内航	—	—	—	—	—	—	—	—	—	—
その他	内航	12	11,528	13	13,513	31	21,451	36	30,826	27	18,399
外航船		0	0	0	0	0	0	0	0	0	0
内航船		3,666	190,338	3,511	188,403	2,678	188,126	2,742	168,353	2,654	156,918
合計		3,666	190,338	3,511	188,403	2,678	188,126	2,742	168,353	2,654	156,918

2. 船舶乗降人員年次別表

	平成30年	令和元年	令和2年	令和3年	令和4年
合計	26,550	17,639	14,231	12,169	13,090
乗込人員	13,327	8,819	7,102	6,038	6,490
上陸人員	13,223	8,820	7,129	6,131	6,600

3. 海上出入貨物の年次別表

(単位:フレート・トン)

年次	合 計			外 国 貿 易			内 国 貿 易		
	計	輸移出	輸移入	計	輸 出	輸 入	計	移 出	移 入
昭和28年	242,290	117,457	124,833	0	0	0	242,290	117,457	124,833
昭和29年	264,705	126,658	138,047	0	0	0	264,705	126,658	138,047
昭和30年	269,724	137,528	132,196	0	0	0	269,724	137,528	132,196
昭和31年	250,514	116,089	134,425	1,896	0	1,896	248,618	116,089	132,529
昭和32年	261,828	113,934	147,894	1,700	1,700	0	260,128	112,234	147,894
昭和33年	266,388	122,798	143,590	8,147	0	8,147	258,241	122,798	135,443
昭和34年	296,121	125,332	170,789	0	0	0	296,121	125,332	170,789
昭和35年	240,354	113,021	127,333	4,537	0	4,537	235,817	113,021	122,796
昭和36年	321,431	147,149	174,282	6,700	0	6,700	314,731	147,149	167,582
昭和37年	274,604	128,450	146,154	9,407	0	9,407	265,197	128,450	136,747
昭和38年	270,845	125,618	145,227	8,894	0	8,894	261,951	125,618	136,333
昭和39年	298,950	140,010	158,940	7,446	0	7,446	291,504	140,010	151,494
昭和40年	263,627	110,889	152,738	10,540	0	10,540	253,087	110,889	142,198
昭和41年	323,505	136,570	186,935	19,189	0	19,189	304,316	136,570	167,746
昭和42年	331,521	171,049	160,472	26,318	0	26,318	305,203	171,049	134,154
昭和43年	356,705	174,034	182,671	0	0	0	356,705	174,034	182,671
昭和44年	355,139	182,497	172,642	0	0	0	355,139	182,497	172,642
昭和45年	412,824	260,661	152,163	0	0	0	412,824	260,661	152,163
昭和46年	372,288	191,612	180,676	0	0	0	372,288	191,612	180,676
昭和47年	388,411	202,364	186,047	0	0	0	388,411	202,364	186,047
昭和48年	354,548	166,514	188,034	0	0	0	354,548	166,514	188,034
昭和49年	283,463	129,927	153,536	0	0	0	283,463	129,927	153,536
昭和50年	303,276	135,354	167,922	0	0	0	303,276	135,354	167,922
昭和51年	256,981	109,857	147,124	0	0	0	256,981	109,857	147,124
昭和52年	293,954	120,409	173,545	0	0	0	293,954	120,409	173,545
昭和53年	341,694	129,985	211,709	0	0	0	341,694	129,985	211,709
昭和54年	330,433	155,038	175,395	0	0	0	330,433	155,038	175,395
昭和55年	338,264	116,274	221,990	0	0	0	338,264	116,274	221,990
昭和56年	421,977	212,824	209,153	15,981	0	15,981	405,996	212,824	193,172
昭和57年	432,018	203,417	228,601	18,594	0	18,594	413,424	203,417	210,007
昭和58年	379,423	144,371	235,052	0	0	0	379,423	144,371	235,052
昭和59年	458,868	195,772	263,096	0	0	0	458,868	195,772	263,096
昭和60年	407,303	167,377	239,926	0	0	0	407,303	167,377	239,926
昭和61年	623,515	220,314	403,201	0	0	0	623,515	220,314	403,201
昭和62年	520,733	208,405	312,328	0	0	0	520,733	208,405	312,328
昭和63年	554,775	233,212	321,563	0	0	0	554,775	233,212	321,563
平成元年	500,390	186,045	314,345	0	0	0	500,390	186,045	314,345
平成2年	443,118	145,045	298,073	0	0	0	443,118	145,045	298,073
平成3年	396,321	135,004	261,317	0	0	0	396,321	135,004	261,317
平成4年	334,217	126,970	207,247	1,998	1,998	0	332,219	124,972	207,247
平成5年	297,049	102,070	194,979	392	0	392	296,657	102,070	194,587
平成6年	371,472	165,844	205,628	2,964	0	2,964	368,508	165,844	202,664
平成7年	503,066	328,913	174,153	0	0	0	503,066	328,913	174,153
平成8年	570,335	416,654	153,681	0	0	0	570,335	416,654	153,681
平成9年	729,617	564,943	164,674	4,960	0	4,960	724,657	564,943	159,714
平成10年	377,915	284,552	93,363	715	0	715	377,200	284,552	92,648
平成11年	371,569	274,551	97,018	0	0	0	371,569	274,551	97,018
平成12年	321,948	206,345	115,603	0	0	0	321,948	206,345	115,603
平成13年	404,072	260,298	143,774	0	0	0	404,072	260,298	143,774
平成14年	486,138	382,148	103,990	0	0	0	486,138	382,148	103,990
平成15年	380,714	260,668	120,046	0	0	0	380,714	260,668	120,046
平成16年	394,983	298,345	96,638	0	0	0	394,983	298,345	96,638
平成17年	363,696	263,943	99,753	0	0	0	363,696	263,943	99,753
平成18年	300,829	202,114	98,715	0	0	0	300,829	202,114	98,715
平成19年	311,882	211,864	100,018	0	0	0	311,882	211,864	100,018
平成20年	377,583	264,697	112,886	0	0	0	377,583	264,697	112,886
平成21年	274,773	181,254	93,519	0	0	0	274,773	181,254	93,519
平成22年	304,681	231,533	73,148	0	0	0	304,681	231,533	73,148
平成23年	204,601	188,441	16,160	0	0	0	204,601	188,441	16,160
平成24年	188,838	144,855	43,983	0	0	0	188,838	144,855	43,983
平成25年	177,661	134,288	43,373	0	0	0	177,661	134,288	43,373
平成26年	159,812	114,757	45,055	0	0	0	159,812	114,757	45,055
平成27年	190,990	148,823	42,167	0	0	0	190,990	148,823	42,167
平成28年	178,774	134,784	43,990	0	0	0	178,774	134,784	43,990
平成29年	147,117	111,265	35,852	0	0	0	147,117	111,265	35,852
平成30年	163,569	120,084	43,485	0	0	0	163,569	120,084	43,485
令和元年	143,937	108,579	35,358	0	0	0	143,937	108,579	35,358
令和2年	137,494	93,721	43,773	0	0	0	137,494	93,721	43,773
令和3年	117,715	70,840	46,875	0	0	0	117,715	70,840	46,875
令和4年	131,610	101,684	29,926	0	0	0	131,610	101,684	29,926

4. 海上出入貨物の品種別外貿・内貿別表

(単位:フレート・トン)

品 類 ・ 品 種 別	合 計			外 国 貿 易			内 国 貿 易		
	計	輸移出	輸移入	計	輸出	輸入	計	移出	移入
合 計	131,610	101,684	29,926	0	0	0	131,610	101,684	29,926
(1)農水産品	29,142	0	29,142	0	0	0	29,142	0	29,142
011 麦	0	0	0	0	0	0	0	0	0
021 米	0	0	0	0	0	0	0	0	0
022 とうもろこし	0	0	0	0	0	0	0	0	0
023 豆 類	0	0	0	0	0	0	0	0	0
024 その他雑穀	0	0	0	0	0	0	0	0	0
031 野菜・果物	0	0	0	0	0	0	0	0	0
041 綿 花	0	0	0	0	0	0	0	0	0
051 その他農産品	0	0	0	0	0	0	0	0	0
061 羊 毛	0	0	0	0	0	0	0	0	0
071 その他畜産品	0	0	0	0	0	0	0	0	0
081 水 産 品	29,142	0	29,142	0	0	0	29,142	0	29,142
(2)林産品	0	0	0	0	0	0	0	0	0
091 原 木	0	0	0	0	0	0	0	0	0
092 製 材	0	0	0	0	0	0	0	0	0
101 樹 脂 類	0	0	0	0	0	0	0	0	0
111 木 材 チ ッ プ	0	0	0	0	0	0	0	0	0
112 その他林産品	0	0	0	0	0	0	0	0	0
121 薪 炭	0	0	0	0	0	0	0	0	0
(3)鉱産品	97,320	97,320	0	0	0	0	97,320	97,320	0
131 石 炭	0	0	0	0	0	0	0	0	0
141 鉄 鉱 石	0	0	0	0	0	0	0	0	0
151 金 属 鉱	0	0	0	0	0	0	0	0	0
161 砂 利 ・ 砂	0	0	0	0	0	0	0	0	0
162 石 材	97,320	97,320	0	0	0	0	97,320	97,320	0
171 原 油	0	0	0	0	0	0	0	0	0
181 りん 鉱 石	0	0	0	0	0	0	0	0	0
191 石 灰	0	0	0	0	0	0	0	0	0
201 原 塩	0	0	0	0	0	0	0	0	0
211 非 金 属 鉱 物	0	0	0	0	0	0	0	0	0
(4)金属機械工業品	1,440	760	680	0	0	0	1,440	760	680
221 鉄 鋼	0	0	0	0	0	0	0	0	0
222 鋼 材	0	0	0	0	0	0	0	0	0
231 非 鉄 金 属	0	0	0	0	0	0	0	0	0
241 金 属 製 品	0	0	0	0	0	0	0	0	0
251 鉄 道 車 両	0	0	0	0	0	0	0	0	0
252 完 成 自 動 車	1,440	760	680	0	0	0	1,440	760	680
253 その他輸送用車両	0	0	0	0	0	0	0	0	0
254 二 輪 自 動 車	0	0	0	0	0	0	0	0	0
255 自 動 車 部 品	0	0	0	0	0	0	0	0	0
256 その他輸送用機械	0	0	0	0	0	0	0	0	0
261 産 業 機 械	0	0	0	0	0	0	0	0	0
262 電 気 機 械	0	0	0	0	0	0	0	0	0
263 測 量 ・ 光 学 ・ 医 療 用 器 械	0	0	0	0	0	0	0	0	0
264 事 務 用 機 器	0	0	0	0	0	0	0	0	0
265 その他機械	0	0	0	0	0	0	0	0	0
(5)化学工業品	0	0	0	0	0	0	0	0	0
271 陶 磁 器	0	0	0	0	0	0	0	0	0
281 セ メ ン ト	0	0	0	0	0	0	0	0	0
291 ガ ラ ス 類	0	0	0	0	0	0	0	0	0
301 窯 業 品	0	0	0	0	0	0	0	0	0
311 重 油	0	0	0	0	0	0	0	0	0
320 揮 発 油	0	0	0	0	0	0	0	0	0
321 その他石油	0	0	0	0	0	0	0	0	0
322 LNG(液化天然ガス)	0	0	0	0	0	0	0	0	0
323 LPG(液化石油ガス)	0	0	0	0	0	0	0	0	0
324 その他石油製品	0	0	0	0	0	0	0	0	0
331 コ ー ク ス	0	0	0	0	0	0	0	0	0
341 石 炭 製 品	0	0	0	0	0	0	0	0	0
351 化 学 薬 品	0	0	0	0	0	0	0	0	0
361 化 学 肥 料	0	0	0	0	0	0	0	0	0
371 染料・塗料・合成樹脂等	0	0	0	0	0	0	0	0	0
(6)軽工業品	3,434	3,434	0	0	0	0	3,434	3,434	0
381 紙 ・ パ ル プ	0	0	0	0	0	0	0	0	0
391 糸及び紡績半製品	0	0	0	0	0	0	0	0	0
401 その他繊維工業品	0	0	0	0	0	0	0	0	0
411 砂 糖	0	0	0	0	0	0	0	0	0
421 製 造 食 品	0	0	0	0	0	0	0	0	0
422 飲 料	0	0	0	0	0	0	0	0	0
423 水	0	0	0	0	0	0	0	0	0
424 た ば こ	0	0	0	0	0	0	0	0	0
425 その他食料工業品	3,434	3,434	0	0	0	0	3,434	3,434	0
(7)雑工業品	274	170	104	0	0	0	274	170	104
431 が ん 具	0	0	0	0	0	0	0	0	0
441 衣服・身用品・はきもの	0	0	0	0	0	0	0	0	0
442 文房具・運動娯楽用品・楽器	0	0	0	0	0	0	0	0	0
443 家 具 装 備 品	0	0	0	0	0	0	0	0	0
444 その他日用品	274	170	104	0	0	0	274	170	104
451 ゴ ム 製 品	0	0	0	0	0	0	0	0	0
461 木 製 品	0	0	0	0	0	0	0	0	0
471 その他製造工業品	0	0	0	0	0	0	0	0	0
(8)特殊品	0	0	0	0	0	0	0	0	0
481 金 属 く ず	0	0	0	0	0	0	0	0	0
491 再 利 用 資 材	0	0	0	0	0	0	0	0	0
501 動植物性製造飼肥料	0	0	0	0	0	0	0	0	0
511 廃 棄 物	0	0	0	0	0	0	0	0	0
512 廃 土 砂	0	0	0	0	0	0	0	0	0
521 輸 送 用 容 器	0	0	0	0	0	0	0	0	0
531 取 合 せ 品	0	0	0	0	0	0	0	0	0
541 分類不能のもの	0	0	0	0	0	0	0	0	0
999 プ ェ リ ー	0	0	0	0	0	0	0	0	0

金華山港

1. 入港船舶年次別表

種 別		平成30年		令和元年		令和2年		令和3年		令和4年	
		隻数	総トン数	隻数	総トン数	隻数	総トン数	隻数	総トン数	隻数	総トン数
商船	外航	—	—	—	—	—	—	—	—	—	—
	内航	398	11,401	502	13,756	334	9,878	294	5,586	338	10,241
自航	内航	—	—	—	—	—	—	—	—	—	—
漁船	内航	—	—	—	—	—	—	—	—	—	—
避難船	内航	—	—	—	—	—	—	—	—	—	—
その他	内航	2	2,472	—	—	—	—	—	—	1	280
外航船		0	0	0	0	0	0	0	0	0	0
内航船		400	13,873	502	13,756	334	9,878	294	5,586	339	10,521
合 計		400	13,873	502	13,756	334	9,878	294	5,586	339	10,521

2. 船舶乗降人員年次別表

	平成30年	令和元年	令和2年	令和3年	令和4年
合 計	25,980	36,946	22,734	15,414	24,538
乗込人員	12,990	18,473	11,367	7,707	12,269
上陸人員	12,990	18,473	11,367	7,707	12,269

3. 海上出入貨物の年次別表

(単位:フレート・トン)

年次	合 計			外 国 貿 易			内 国 貿 易		
	計	輸移出	輸移入	計	輸 出	輸 入	計	移 出	移 入
昭和28年									
昭和29年									
昭和30年	24	0	24	0	0	0	24	0	24
昭和31年	32	0	32	0	0	0	32	0	32
昭和32年	42	0	42	0	0	0	42	0	42
昭和33年	71	0	71	0	0	0	71	0	71
昭和34年	2,314	453	1,861	0	0	0	2,314	453	1,861
昭和35年	2,216	408	1,808	0	0	0	2,216	408	1,808
昭和36年	944	862	82	0	0	0	944	862	82
昭和37年	200	130	70	0	0	0	200	130	70
昭和38年	1,310	3	1,307	0	0	0	1,310	3	1,307
昭和39年	982	319	663	0	0	0	982	319	663
昭和40年	1,203	868	335	0	0	0	1,203	868	335
昭和41年	708	425	283	0	0	0	708	425	283
昭和42年	240	45	195	0	0	0	240	45	195
昭和43年	339	57	282	0	0	0	339	57	282
昭和44年	341	14	327	0	0	0	341	14	327
昭和45年	384	18	366	0	0	0	384	18	366
昭和46年	2,763	21	2,742	0	0	0	2,763	21	2,742
昭和47年	1,522	25	1,497	0	0	0	1,522	25	1,497
昭和48年	1,169	27	1,142	0	0	0	1,169	27	1,142
昭和49年	3,649	25	3,624	0	0	0	3,649	25	3,624
昭和50年	5,793	25	5,768	0	0	0	5,793	25	5,768
昭和51年	5,097	117	4,980	0	0	0	5,097	117	4,980
昭和52年	6,032	121	5,911	0	0	0	6,032	121	5,911
昭和53年	516	64	452	0	0	0	516	64	452
昭和54年	926	70	856	0	0	0	926	70	856
昭和55年	794	61	733	0	0	0	794	61	733
昭和56年	505	52	453	0	0	0	505	52	453
昭和57年	4,622	229	4,393	0	0	0	4,622	229	4,393
昭和58年	853	180	673	0	0	0	853	180	673
昭和59年	628	61	567	0	0	0	628	61	567
昭和60年	532	62	470	0	0	0	532	62	470
昭和61年	1,390	929	461	0	0	0	1,390	929	461
昭和62年	1,673	1,310	363	0	0	0	1,673	1,310	363
昭和63年	1,468	578	890	0	0	0	1,468	578	890
平成元年	1,836	1,090	746	0	0	0	1,836	1,090	746
平成2年	4,583	729	3,854	0	0	0	4,583	729	3,854
平成3年	1,194	812	382	0	0	0	1,194	812	382
平成4年	24,409	628	23,781	0	0	0	24,409	628	23,781
平成5年	19,552	44	19,508	0	0	0	19,552	44	19,508
平成6年	23,469	14	23,455	0	0	0	23,469	14	23,455
平成7年	8,781	93	8,688	0	0	0	8,781	93	8,688
平成8年	3,381	22	3,359	0	0	0	3,381	22	3,359
平成9年	2,155	0	2,155	0	0	0	2,155	0	2,155
平成10年	393	110	283	0	0	0	393	110	283
平成11年	24,457	129	24,328	0	0	0	24,457	129	24,328
平成12年	6,678	199	6,479	0	0	0	6,678	199	6,479
平成13年	10,547	477	10,070	0	0	0	10,547	477	10,070
平成14年	25,659	522	25,137	0	0	0	25,659	522	25,137
平成15年	13,405	772	12,633	0	0	0	13,405	772	12,633
平成16年	17,001	96	16,905	0	0	0	17,001	96	16,905
平成17年	14,705	8,231	6,474	0	0	0	14,705	8,231	6,474
平成18年	20,633	10,132	10,501	0	0	0	20,633	10,132	10,501
平成19年	20,192	517	19,675	0	0	0	20,192	517	19,675
平成20年	6,044	2,208	3,836	0	0	0	6,044	2,208	3,836
平成21年	5,500	583	4,917	0	0	0	5,500	583	4,917
平成22年	4,163	1,352	2,811	0	0	0	4,163	1,352	2,811
平成23年	2,356	2,203	153	0	0	0	2,356	2,203	153
平成24年	2,356	2,203	153	0	0	0	2,356	2,203	153
平成25年	6,840	820	6,020	0	0	0	6,840	820	6,020
平成26年	5,060	120	4,940	0	0	0	5,060	120	4,940
平成27年	6,600	3,340	3,260	0	0	0	6,600	3,340	3,260
平成28年	22,110	10,376	11,734	0	0	0	22,110	10,376	11,734
平成29年	20,914	8,219	12,695	0	0	0	20,914	8,219	12,695
平成30年	9,439	4,670	4,769	0	0	0	9,439	4,670	4,769
令和元年	1,080	540	540	0	0	0	1,080	540	540
令和2年	53,867	21,867	32,000	0	0	0	53,867	21,867	32,000
令和3年	2,950	1,475	1,475	0	0	0	2,950	1,475	1,475
令和4年	930	460	470	0	0	0	930	460	470

4. 海上出入貨物の品種別外貿・内貿別表

(単位:フレート・トン)

品 類 ・ 品 種 別	合 計			外 国 貿 易			内 国 貿 易		
	計	輸移出	輸移入	計	輸出	輸入	計	移出	移入
合 計	930	460	470				930	460	470
(1)農水産品									
011 麦									
021 米									
022 とうもろこし									
023 豆									
024 その他雑穀									
031 野菜・果物									
041 綿									
051 その他農産品									
061 羊									
071 その他畜産品									
081 水産品									
(2)林産品									
091 原木									
092 製材									
101 樹脂類									
111 木材チップ									
112 その他林産品									
121 薪炭									
(3)鉱産品									
131 石炭									
141 鉄鉱石									
151 金属鉱									
161 砂利・砂									
162 石材									
171 原油									
181 りん鉱石									
191 石灰石									
201 原塩									
211 非金属鉱物									
(4)金属機械工業品									
221 鉄鋼									
222 鋼材									
231 非鉄金属									
241 金属製品									
251 鉄道車両									
252 完成自動車									
253 その他輸送車両									
254 二輪自動車									
255 自動車部品									
256 その他輸送用機械									
261 産業機械									
262 電気機械									
263 測量・光学・医療用器械									
264 事務用機器									
265 その他機械									
(5)化学工業品									
271 陶磁器									
281 セメント									
291 ガラス類									
301 窯業品									
311 重油									
320 揮発油									
321 その他の石油									
322 LNG(液化天然ガス)									
323 LPG(液化石油ガス)									
324 その他石油製品									
331 コークス									
341 石炭製品									
351 化学薬品									
361 化学肥料									
371 染料・塗料・合成樹脂等									
(6)軽工業品									
381 紙・パルプ									
391 糸及び紡績半製品									
401 その他繊維工業品									
411 砂糖									
421 製造食品									
422 飲料									
423 水									
424 たばこ									
425 その他食料工業品									
(7)雑工業品									
431 がん具									
441 衣服・身用品・はきもの									
442 文房具・運動娯楽用品・楽器									
443 家具装備品									
444 その他日用品									
451 ゴム製品									
461 木製品									
471 その他製造工業品									
(8)特殊品									
481 金属くず									
491 再利用資材									
501 動植物性製造飼肥料									
511 廃棄物									
512 廃土砂									
521 輸送用容器									
531 取合せ品									
541 分類不能のもの									
999 フ ェ リ ー	930	460	470				930	460	470

資 料

- 1 港湾調査に用いる品種分類表
- 2 貨物数量の単位

1. 港湾調査に用いる品種分類表

大分類名	中分類名	内容例示(一部)	備考	
(1) 農水産品	011	麦	大麦, 小麦, えん麦, ライ麦	
	021	米	もみ, 玄米, 精米	
	022	とうもろこし	とうもろこし	
	023	豆類	大豆(白大豆, 黄大豆) 豆(えんどう, そらまめ, いんげん)	豆類の未成熟ものは、 031野菜・果物に分類。
	024	その他の雑穀	雑穀(あわ, ひえ, もろこし)	
	031	野菜・果物	いも類(甘しょ, 馬鈴しょ) 野菜類(根菜—大根, 人参, たけのこ) (果菜—きゅうり, トマト) (豆科野菜—さやいんげん, えだまめ) (香辛野菜—わさび, しょうが) (山菜—わらび, ぜんまい) (葉菜—白菜, 小松菜) (その他—生しいたけ, まつたけ) 果物類(栗, 胡桃等も含む)	豆科野菜の成熟ものは、 023豆類に分類。
	041	綿花	綿花	
	051	その他農産品	繊維用作物(大麻, 黄麻, 亜麻) 原糖原料作物(砂糖きび, てんさい) 油脂用作物(菜種, ごま, えごま) 嗜好料作物(葉たばこ, 葉の茶, コーヒー豆) その他の工芸作物(製紙原料作物, 薬用作物) 農産加工品(わら工品, その他農産加工品) 他に分類されない農産品(種子, 種苗, 花き)	製茶は421製造食品に 分類。
	061	羊毛	羊毛	
	071	その他畜産品	鳥獣類(馬, 牛, 豚, 羊) 鳥獣肉(牛肉, 豚肉, 馬肉) 食用のくず肉 未加工乳(生牛乳, 牛乳) 天然はちみつ 鳥卵(鶏卵, うずらの卵) 動物性粗繊維, 原皮, 原毛皮 (羊毛類似の毛, 牛皮, うさぎ, 鳥羽毛) 他に分類されない畜産品(毛皮獣, 犬, 猫)	市乳(市販牛乳)滅菌 工程を経たものは、 421製造食品に分類。 仕上げしている皮、羊 皮は、441衣服・身廻品 ・はきもの、443家具装 備品、471その他製造工 業品にそれぞれ分類。
081	水産品	魚介類(生鮮, 冷凍もの, 塩蔵) 魚卵(かずの子, たら子) 貝柱, 乾燥あわび その他の水産品(海草類, 寒天原草類, 鑑賞魚 類, 水産動物生産品)	缶詰、瓶詰ものは、 421製造食品に分類。	

大分類名	中分類名		内容例示(一部)	備考
(2) 林産品	091	原木	製材用原木(製材用丸太, チップ用, 繊維板用材, 銘木原木)	
	092	製材	板類, ひき割り類, 床板, きりげた材	
	101	樹脂類	天然ゴム(生ゴム, 天然樹脂, 生漆)	
	111	木材チップ	木材チップ(広葉・針葉樹チップ, 木くず)	
	112	その他林産品	果樹, その他樹木, 花木, 竹材, 竹基礎材	
	121	薪炭	薪炭(しばまき, そだ) 木炭(木炭, 黒炭, 加工木炭)	燃料用木材くず廃材は、491再利用資材に分類。 豆炭、練炭は、341石炭製品に分類。
(3) 鉱産品	131	石炭	石炭(無煙炭, せん石, 有煙炭)	
	141	鉄鉱石	鉄鉱(鉄鉱石, 砂鉄鉱, 硫酸焼鉱) 硫化鉄鉱(硫化鉄粗鉱, 硫化鉄精鉱)	
	151	金属鉱	その他の金属(鉄マンガン鉱, クロム鉱) 非鉄鉱(銅鉱, 鉛鉱, 亜鉛鉱, 金鉱)	工業原料としてのジルコンサンドは、211非金属鉱物に分類。
	161	砂利・砂	砂利(砂利, 砕石, スラグ, 軽量骨材) 砂(河砂, 砕砂, 洗砂)	建設工事現場から出た土砂、がれき、残土等は、512廃土砂に分類。
	162	石材	建設用岩石(花こう岩, 玄武岩, 安山岩) 基礎石材(関知岩, 玉石, 割ぐり) 石材製品(灯ろう, 石碑, 庭石)	セメント原料として使用されるスラグは、211非金属鉱物に分類。
	171	原油	原油, 瀝青油, 廃原油, 天然ガス	液化天然ガスは、322LNG、アスファルト製品は、324その他石油製品に分類。
	181	りん鉱石	りん鉱石(グアノ, 石灰石, りん酸カリウム)	
	191	石灰石	石灰石(大理石を除く)＝セメント用石灰石, 鉄鉱用石灰石	・生石灰、消石灰は、301窯業品に分類。 ・そのうち石灰質肥料となるものは、361化学肥料に分類。
	201	原塩	岩塩, 天日塩, にがり, かん水	
	211	非金属鉱物	肥料原料用鉱物(蛇紋岩, チリ硝石) 陶磁器原料用鉱物(長石, けい灰石, カオリン) 工業原料となる鉱物及び岩石(硫黄, 石こう) 耐火原料となる鉱物及び岩石(マグネサイト) 物理的特性を利用する鉱物(石綿, 雲母) 工芸用鉱物(ざくろ石, ダイヤモンド) 粘土鉱物(粘土, 酸性白土) その他の非金属鉱物及び岩石(重晶石)	・ジルコンサンド、クロム鉄鉱等の金属抽出用は151金属鉱物に分類。 ・研削、研磨材としての鉱物は、301窯業品に分類。 ・指輪等に加工したものは、443家具装備品に分類。

大分類名	中分類名	内容例示(一部)	備考
(4) 金属機械 工業品	221	鉄鋼 鉄(銑鉄, 鋳鉄品, フェロニッケル) 銅(粗鋼, 普通鋼半製品)	
	222	鋼材 普通鋼熱間圧延鋼材(形鋼, 棒鋼) 普通鋼鋼管(一般配管用鋼管, 電線管) 特殊鋼熱間圧延鋼材(工具鋼, 構造用鋼) 特殊鋼鋼管, 合せ鋼管 冷間仕上鋼材(みがき形鋼, 冷延鋼板) めっき鋼材(めっき鉄鋼線, めっき帯鋼) 表面処理鋼板(塩化ビニール被覆鋼板) 冷間ロール成形鋼材, 溶接形鋼	
	231	非鉄金属 地金, 合金(銅, 鉛, ずず) 伸銅品(上記以外の非鉄金属インゴット) 板, 帯, 管, 箔(鍛造品及び鋳物ダイカスト) 電線ケーブル(銅線, アルミニウム線) その他非鉄金属(放射線非鉄金属, その他非鉄金属)	
	241	金属製品 建設用金属製品(鉄骨, 鉄塔, 鋼橋) 建築用金属製品(金属とびら, サッシ) 線材製品(ねじ, くぎ, 線製品) 刃物金具(利器, 工匠具, 切削工具, 作業工具, 機械用工具, 空気動工具) その他金属製品(ばね, 鍵, 金庫)	針金は、222鋼材に分類 電線、ケーブルは、231 非鉄金属に分類。
	251	鉄道車両 車両(機関車, 旅客車, 貨物車, 特殊車両, 車両部品)	エンジン、計器等で機械 本体と別送される場合
	252	完成自動車 完成自動車(乗用自動車, 貨物自動車, けん引 自動車) シャーシ(フルトレーラー, セミトレーラー)	に、その使用目的が明確 でないものはそれぞれ 261産業機械、262電気機 械、265その他機械に分 類。
	253	その他輸送用車両 産業用運搬車(フォークリフトトラック) 構内作業車(構内清掃車, 地上電源車) その他車両(その他装甲車両)	
	254	二輪自動車 二輪自動車(オートバイ, モータ・スクータ)	タイヤ、チューブは、 451ゴム製品に分類。
	255	自動車部品 自動車用機関(ガソリン機関, 電動機関) 車体(二輪・四輪・六輪自動車車体) 部品及び付属品(機械部品, 車体部品)	
	256	その他輸送機械 自転車及びその他の車両(自転車, 蓄力車) 船舶(船舶, 漁船, 艦艇, 船用機関, 航空機)	カヤック、カヌー、ハン グライダーは、442文 房具・運動娯楽用品・楽 器に分類。

大分類名	中分類名	内容例示(一部)	備考
(4) 金属機械 工業品	261	産業機械 ボイラー機関及びタービン 原子炉 金属加工機械(金属工作機械, 金属加工機械) 運搬, 昇降及び貨物取扱装置 化学機械(ろ過器, 分離器, 圧縮機) 冷凍機, 空気調節装置 繊維機械及び機械(化学繊維機械, 織機) 鉱山, 土木建設及び農業機械	農業用道具は、471その他製造工業品に分類。
	262	電気機械 回転電気機械(発電機, 電動機) 配電及び制御装置(配電盤, 変圧器) 照明器具(屋内・外用, アーク灯) 電気機器(電気アイロン, レンジ, 電熱器) 電動工具(電気ドリル, 電気のかぎり) 通信及び関連装置(有線・無線通信装置) コンピューター(パソコン, サーバー) 電子応用装置(X線装置, 放射線用機器) 電子管, 半導体, 素子(X線管, 光電管) その他の電気機械(プラグ, 点火用コイル)	
	263	測量・光学・ 医療用機械 計量測定及び測量機械(計量器, 精密測定器) 製図機器 時計及び付属品(機械時計, 電気時計) 光学器械(望遠鏡, 顕微鏡, カメラ) 医療用機械器具及び装置(ガスマスク)	
	264	事務用機器 複写機, タイムレコーダー	コンピューターは、262電気機械に分類。
	265	その他機械 商業及びサービス業用装置(自動販売機) 保安及び衛生装置, 警報及び信号装置 料理用, 暖房用装置(料理用レンジ) 特殊な機械(兵器, 銃)	
(5) 化学工業品	271	陶磁器 電気用品(碇子, 碇管, ブッシング) 台所・食卓用品(食器, 流し) 衛生用品(浴槽, 洗面器, 便器) 工業用品(理化学用品, タイル)	
	281	セメント ポルトランドセメント, 高炉セメント	
	291	ガラス類 板ガラス(普通板ガラス, 安全ガラス) ガラス製品(ガラス基礎製品, 建築用製品)	
	301	窯業品 れんが(普通れんが, 耐火れんが) セメント製品(コンクリート製品) 石灰(生石灰, 消石灰, 黒石灰) 他に分類されない窯業品(炭素製品, 研磨材)	
	311	重油 1種(A重油), 2種(B重油)	

大分類名	中分類名	内容例示(一部)	備考	
(5) 化学工業品	320	揮発油	ガソリン、ナフサ	
	321	その他の石油	灯油、軽油、航空タービン燃料油、潤滑油	
	322	LNG (液化天然ガス)	液化天然ガス	気体の天然ガスは、171原油に分類。
	323	LPG (液化石油ガス)	液化プロパンガス、液化ブタン	
	324	その他石油製品	液化ガス(液化メタンガス、液化製造ガス) その他石油製品(絶縁油、流動パラフィン)	
	331	コークス	コークス、半成コークス	
	341	石炭製品	練炭、豆炭、鉍物性タール	木製品によるものは、121薪炭に分類。
	351	化学薬品	硫酸(薄硫酸、濃硫酸、発煙硫酸) その他の化学薬品(基礎無機薬品、高圧ガス) その他の鎖式有機工業薬品(エチレン)	アンモニウム化合物、カリ化合物、りん酸化合物のうち肥料用のものは361化学肥料に分類。
	361	化学肥料	窒素原肥料(尿素、塩化アンモニウム) りん酸原肥料(過りん酸石灰、重焼りん) カリ原肥料(塩化カリウム、硫酸カリウム) その他の化学肥料(複合肥料、石灰質肥料)	肥料用以外の生石灰、消石灰は、301窯業品に分類。
371	染料・塗料・合成樹脂・その他化学工業品	染料・顔料・塗料 合成樹脂(縮合樹脂、重合樹脂) 動植物性油脂(精製ラード、魚油) 加工油脂(吸込油、マーガリン) 化粧品(香料、頭髪用化粧品) 歯みがき、石けん 他に分類されない化学工業品	イースト、こうじ、種こうじは、425その他食料工業品に分類。 研磨剤としてのコンパウンドは、301窯業品に分類。	
(6) 軽工業品	381	紙・パルプ	パルプ(溶融パルプ) 紙(新聞紙、段ボール、壁紙)	
	391	糸及び紡績半製品	紡績半製品(亜麻紡績半製品、絹紡) 糸(長繊維糸、紡績糸) 糸製品(分繊糸、縫糸)	セロファンは、371染料・塗料・合成樹脂・その他化学工業品に分類
	401	その他繊維工業品	織物(綿織物、亜麻織物)	
	411	砂糖	粗糖、糖みつ、水あめ	
	421	製造食品	肉製品(ハム、ソーセージ、牛肉缶) 酪農製品(加工乳、ヨーグルト、チーズ) 加工卵製品、精製はちみつ かん詰魚介類、水産物冷凍食品 海藻類冷凍食品 植物性製造食品(粉類、野菜加工品、茶) こんにゃく(でん粉)	冷凍魚介類は081水産品、野菜ジュース・トマトジュースは422飲料、食塩・化学調味料は425その他食料工業品に分類。
	422	飲料	清涼飲料(炭酸水、サイダー) アルコールを含む飲料(果実酒、ビール)	

大分類名	中分類名		内容例示(一部)	備考
(6) 軽工業品	423	水	飲料水(清水, ミネラルウォーター, 水道水) 氷, 雪	
	424	たばこ	紙巻たばこ, かみたばこ, パイプたばこ	葉たばこは051その他農産品に分類。
	425	その他食料工業品	食卓用塩, 食塩, 化学調味料, 麦芽	
(7) 雑工業品	431	がん具	がん具及び人形(金属・木製がん具)	
	441	衣服・身廻品 ・はきもの	衣服(下着, 寝具, 外衣) 家庭用品(敷物, 寝具, 毛布) 身廻品(かばん, ハンカチ, ネクタイ) 履物(皮靴, げた, スリッパ)	
	442	文房具・運動娯楽用品・楽器	書籍・印刷物(新聞, 雑誌, 書籍) 文具, 紙製品, 事務用具及び絵画用品 印刷業サービス製品(写真製版, 紙型) 楽器(けん盤楽器, 管楽器, 打楽器)	
	443	家具装備品	家具(たんす, 戸棚, 机) 衛生暖房用具(石油ストーブ, 熱調理器) 台所用品及び食卓用品(調理用具, 食卓器具) 美術品, 収集品及び骨とう品	業務用衛生暖房器具等は265その他機械に分類。
	444	その他日用品	他に分類されない日用品 (マッチ, ろうそく, 線香, ボタン)	
	451	ゴム製品	ゴムタイヤ及びチューブ ゴム製品基礎資材(再生ゴム, ゴムベルト)	生ゴムは101樹脂類、合成ゴムは371染料・塗料・合成樹脂・その他化学工業品、靴は441衣服・身廻品・はきものに分類。
	461	木製品	単板, 合板(普通合板, 特殊合板, 圧縮木材, 木製建具, たる, おけ) 工業生産建築物及び建築部材	輸送用・分配用の容器は521輸送容器に分類。
471	その他製造工業品	牛革製品(製革, 調整・選別毛, 革ベルト) 他に分類されない製造工業品(農林用器具) 救命・防災用器具(保護衣, 救命器具) その他分類されない製造工業用品(マネキン)	農林業用機械は261産業機械、保安・警報装置等は265その他機械に分類。	
(8) 特殊品	481	金属くず	鉄くず(鉄くず, 鋼くず, 廃自動車) 非鉄金属くず(動, すず, ニッケル) 核燃料スクラップ	
	491	再利用資材	古紙(さい落紙, 反古紙) 紡績ウェイスト, 雲母スクラップ, 綿くず	
	501	動植物性製造飼肥料	動物性製造飼肥料(製糸・屠場副産物) 植物性製造飼肥料(でんぶん製造副産物) 微生物たん白飼料(酵母類, バクテリア類) 動物性製造飼料(乳質飼料)	鉱物性天然肥料は211非金属鉱物、飼・肥料用生鮮魚介類は081水産品に分類。

大分類名	中分類名		内容例示(一部)	備考
(8) 特殊品	501	動植物性製造 飼肥料	配合及び混合飼料(配合飼料, 混合飼料) 製造有機質飼料(灰類)	
	511	廃棄物	じんかい, ふん尿, 廃電池, 廃油	ふん尿は港湾統計では 除外。
	512	廃土砂	建設工事にともなう廃土砂, 瓦れき, 残土	
	521	輸送用容器	金属製容器(貯蔵タンク, ドラム缶, 食かん) その他の輸送用容器(ガラス容器, 竹製容器)	貨物輸送のために反復し て使用されるコンテナを 除く。
	531	取合せ品	引越荷物(引越荷物, 小屋掛材料) 郵便物, 鉄道便荷物, 貨物(郵便物, 小荷物) 自動車便路線貨物 内外航船舶の小口混載貨物	郵便物、鉄道便荷物、貨 物は港湾統計では除く。
(9) 分類不能 のもの	541	分類不能のもの	分類不能のもの(工業用水)	

2. 貨物数量の単位

(1) 港湾統計における貨物トン数の算出方法

原則としてフレート・トンによる。すなわち、容積は 1.133m^3 (40立方フィート)、重量は1,000kgをもって1トンとし、トン数は重量又は容積においていずれか大なる方をもって計算することを原則としている。(小数点以下は1位を四捨五入。)

但し、慣習上、上記の原則によらない貨物は、その慣習に従ってトン数を算出する。

(2) 商慣習による換算率

品 種	換 算 率
・ 油類及びその他の液体(飲料水を含む。ばら積みのものであって、容器入りを除く。)	$1\text{m}^3=1,000\ell=1\text{トン}$
・ 米穀類、セメント、肥料(ばら積み、袋入りどちらも)	$1,000\text{kg}=1\text{トン}$
・ 木材類 原木	$0.835\text{m}^3(3\text{石})=1\text{トン}$
製材	$1.133\text{m}^3(4\text{石})=1\text{トン}$
・ 漁獲物(ばら積み、漁箱入りとも)	$1,000\text{kg}=1\text{トン}$
・ 容器入りのもの(空のものを含む。)	
ドラム缶	4本=1トン
石油缶	40個=1トン
18ℓ(1升)入りびん10箱入り	20個=1トン
・ 砂, 砂利(重量を実測しない場合)	
砂	$6\text{m}^3(1\text{立方坪})=10\text{トン}$
碎石	$6\text{m}^3(1\text{立方坪})=9.6\text{トン}$
砂利	$6\text{m}^3(1\text{立方坪})=13\text{トン}$
・ 動物(ばら積みの場合)	
牛馬 大	1頭=1トン
牛馬 小	3頭=1トン
・ 石材	$1\text{m}^3=2.7\text{トン}$
軽石	$1\text{m}^3=0.9\text{トン}$

(3) 車両(自動車・自転車)の換算率

船舶により輸送される商品としての車両(自動車・自転車)のトン数については、次の換算率により算出する。

車 種 区 分	内 容(車 輛 長)	換 算 率(トン/台)	
バ ス	特 大	9m ~	75
	大 型	7m ~ 9m	50
	普 通	5m ~ 7m	30
	小 型	~ 5m	20
ト ラ ッ ク	特 大	9m ~	70
	大 型	7m ~ 9m	50
	普 通	5m ~ 7m	30
	小 型	4m ~ 5m	10
乗 用 車	普通・小型	4m ~	10
	軽四輪	~ 4m	5
そ の 他	軽トラック トラック・トレーラー	~ 4m 12m ~	5 110

(注)キャタピラを有する自動車、ロードローラー等は、その形状に応じてトラックの車種区分で計上する。

(4) LNG並びにLPGのトン数換算

LNG並びにLPGのトン数は、容積トン($1,000\ell=1\text{m}^3=1\text{トン}$)により算出する。

(注)重量トン(K/T)から容積トン(M/T)への換算方法

- ① LNG(液化天然ガス) $M/T=K/T \times 2.41$
- ② LPG(液化プロパンガス) $M/T=K/T \times 1.80$



この冊子は200部作成し1部当たりの印刷単価は2,049円です。